
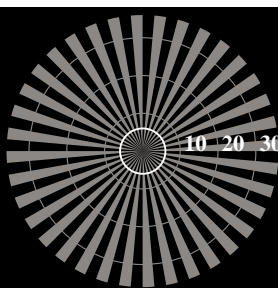


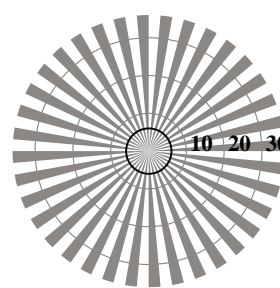
Radialgitter (Siemensstern) N-W



Radialgitter (Siemensstern) W-N



Radialgitter (Siemensstern) N-Z



Radialgitter (Siemensstern) W-Z

Bild C1: Radialgitter (Siemenssterne) N-W, W-N, N-Z und W-Z; Benutzung des PS-Operators *LAB\* setcolor*

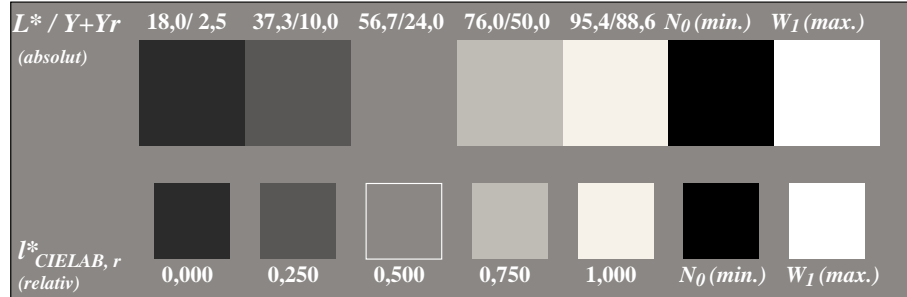


Bild C2: 5 visuell gleichabständige  $L^*$ -Graustufen +  $N_0$  +  $W_I$ ; Benutzung des PS-Operators *LAB\* setcolor*

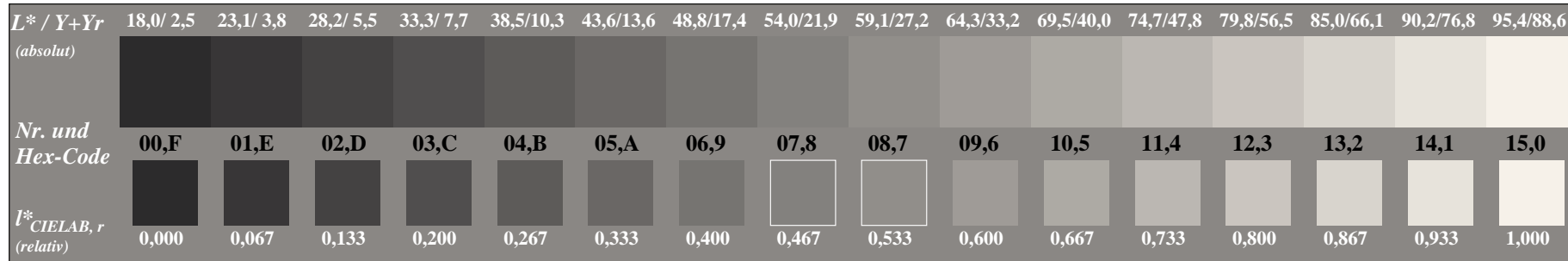


Bild C3: 16 visuell gleichabständige  $L^*$ -Graustufen; Benutzung des PS-Operators *LAB\* setcolor*

Umfeldstufe Hex-Code	0	1	Ringstufe Hex-Code	0-1
			8	7-8
			F	E-F
			0	2-0
			6	8-6
			D	F-D

Landoltringe W-N

Code: Umfeld-Ring

Bild C4: Landoltringe W-N; Benutzung des PS-Operators *LAB\* setcolor*

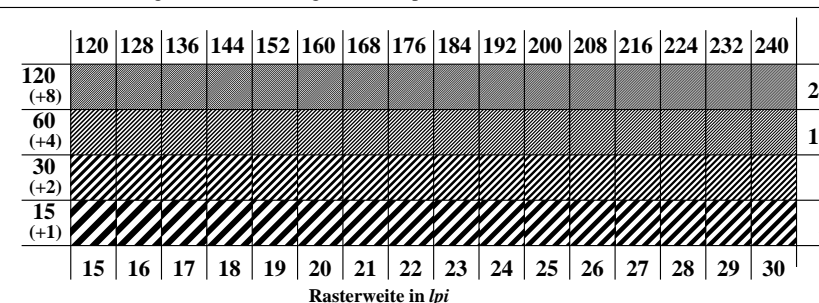


Bild C5: Linienraster unter 45° (oder 135°); Benutzung des PS-Operators *LAB\* setcolor*

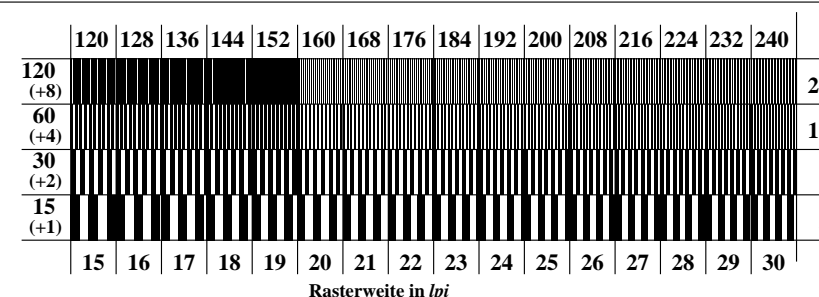


Bild C6: Linienraster unter 90° (oder 0°); Benutzung des PS-Operators *LAB\* setcolor*