

Bild C2: 5 visuell gleichabständige  $L^*$ -Graustufen +  $N_0$  +  $W_I$ ; Benutzung des PS-Operators  $000n^* setcmykcolor$

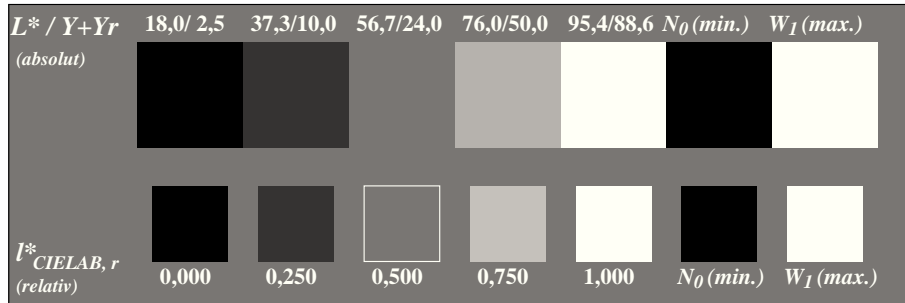


Bild C2: 5 visuell gleichabständige  $L^*$ -Graustufen +  $N_0$  +  $W_I$ ; Benutzung des PS-Operators  $w^* setgray$

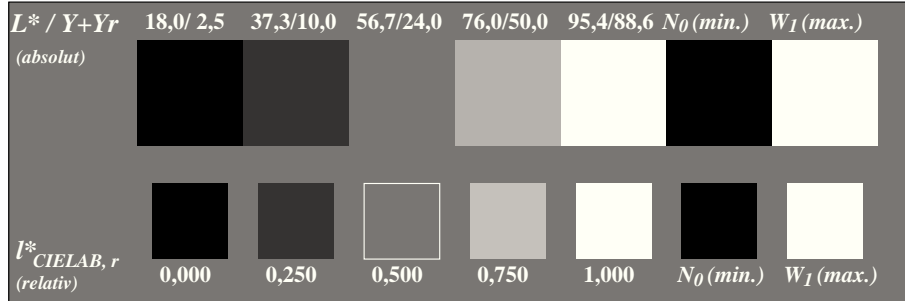


Bild C2: 5 visuell gleichabständige  $L^*$ -Graustufen +  $N_0$  +  $W_I$ ; Benutzung des PS-Operators  $nnn0^* setcmykcolor$

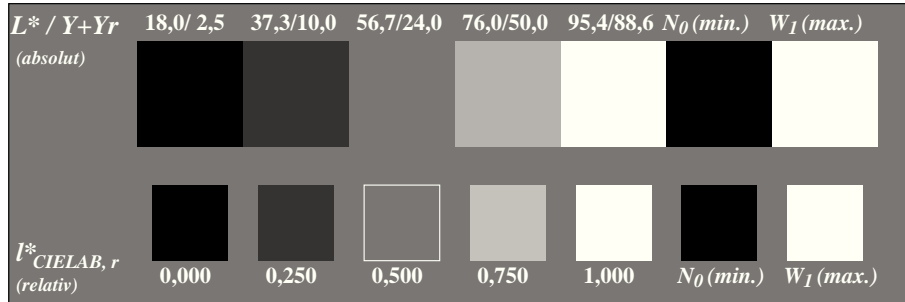


Bild C2: 5 visuell gleichabständige  $L^*$ -Graustufen +  $N_0$  +  $W_I$ ; Benutzung des PS-Operators  $www^* setrgbcolor$

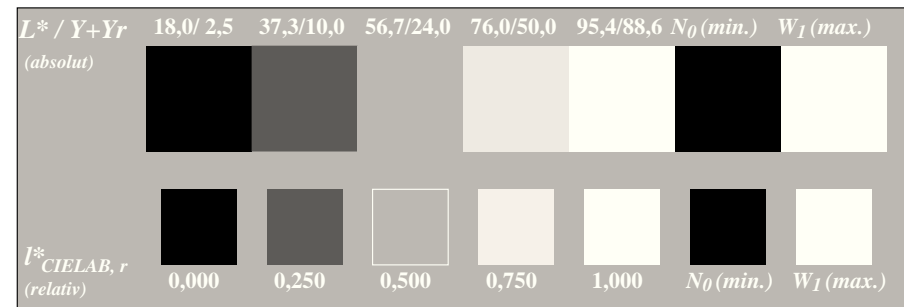


Bild C2: 5 visuell hellere  $L^*$ -Graustufen +  $N_0$  +  $W_I$ ; Benutzung des PS-Operators  $000n^* setcmykcolor$

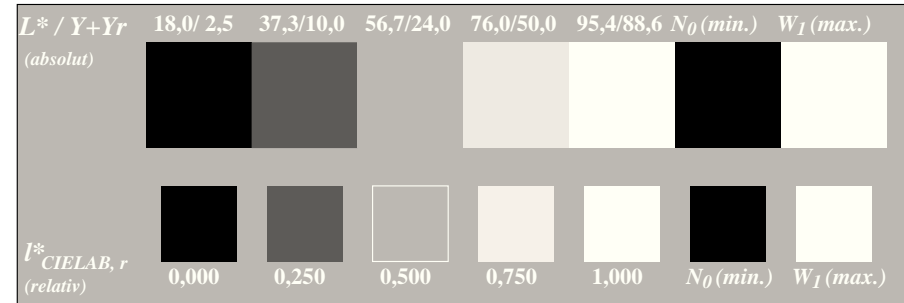


Bild C2: 5 visuell hellere  $L^*$ -Graustufen +  $N_0$  +  $W_I$ ; Benutzung des PS-Operators  $w^* setgray$

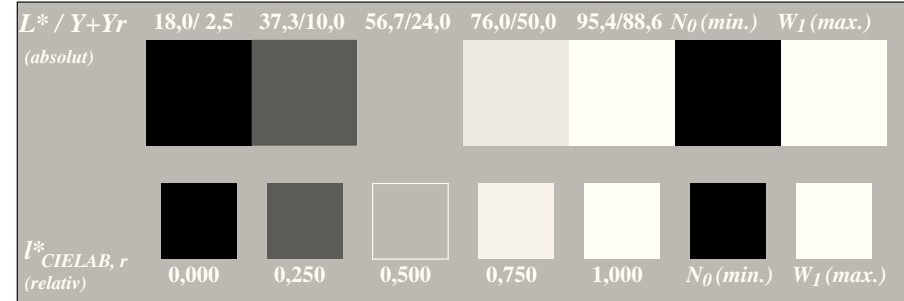


Bild C2: 5 visuell hellere  $L^*$ -Graustufen +  $N_0$  +  $W_I$ ; Benutzung des PS-Operators  $nnn0^* setcmykcolor$

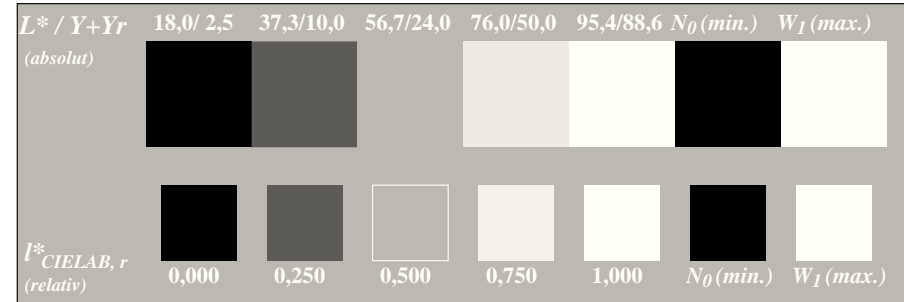


Bild C2: 5 visuell hellere  $L^*$ -Graustufen +  $N_0$  +  $W_I$ ; Benutzung des PS-Operators  $www^* setrgbcolor$