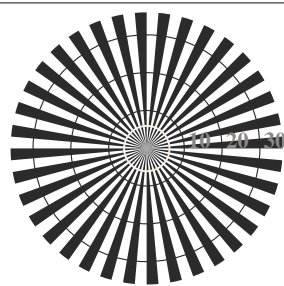
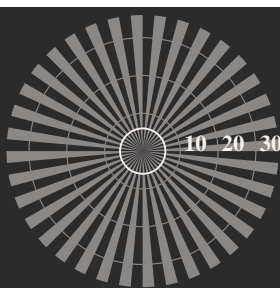


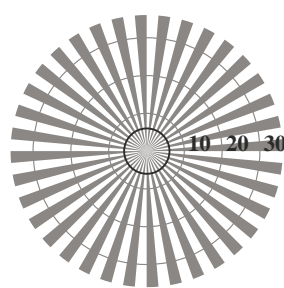
Radialgitter (Siemensstern) N-W



Radialgitter (Siemensstern) W-N



Radialgitter (Siemensstern) N-Z



Radialgitter (Siemensstern) W-Z

Bild C1: Radialgitter (Siemenssterne) N-W, W-N, N-Z und W-Z; Benutzung des PS-Operators *LAB* setcolor*

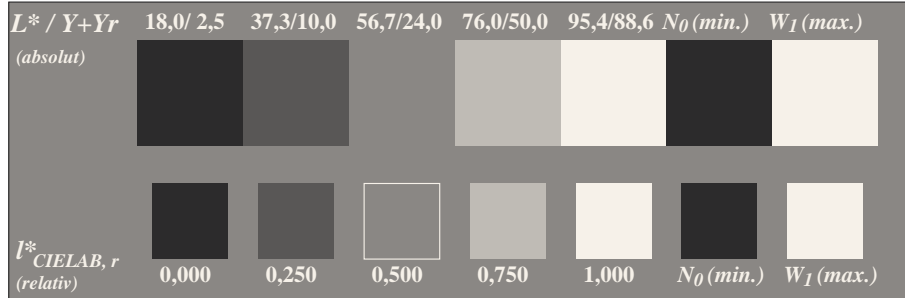


Bild C2: 5 visuell gleichabständige *L**-Graustufen + *N₀* + *W_I*; Benutzung des PS-Operators *LAB* setcolor*

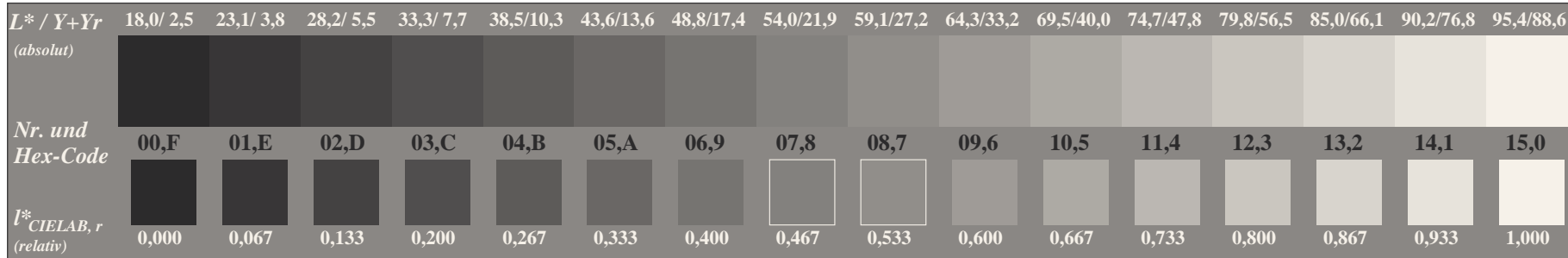


Bild C3: 16 visuell gleichabständige *L**-Graustufen; Benutzung des PS-Operators *LAB* setcolor*

Fig. A1 bis A6; ISO/IEC-Prüfvorlage 1; ISO/IEC 15775 und input: *LAB* setcolor*
DIS ISO/IEC 19839-X; output: *LAB* setcolor*

Umfeldstufe Hex-Code	0	1	Ringstufe Hex-Code	0-1
7			8	7-8
E			F	E-F
2			0	2-0
8			6	8-6
F			D	F-D

Landoltringe W-N Code: Umfeld-Ring

Bild C4: Landoltringe W-N; Benutzung des PS-Operators *LAB* setcolor*

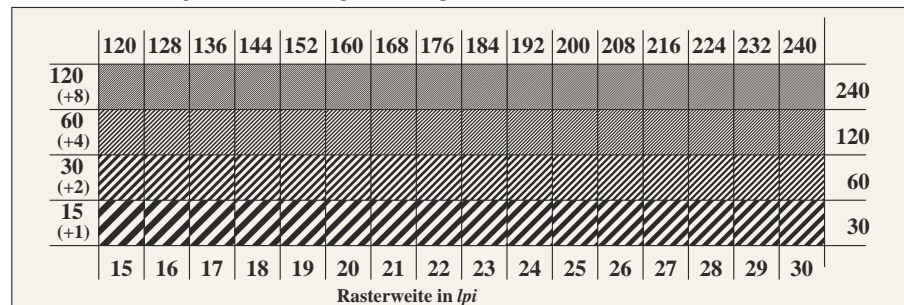


Bild C5: Linienraster unter 45° (oder 135°); Benutzung des PS-Operators *LAB* setcolor*

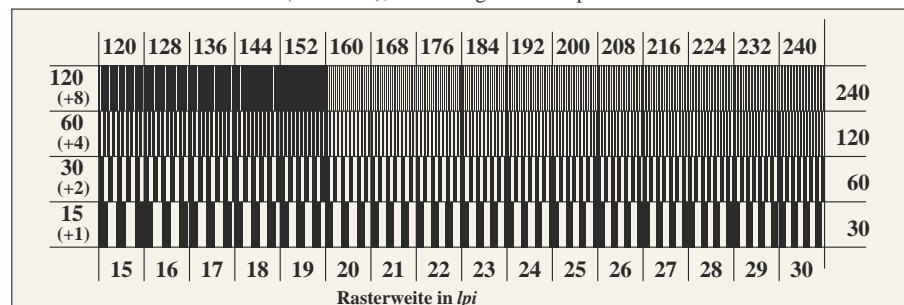


Bild C6: Linienraster unter 90° (oder 0°); Benutzung des PS-Operators *LAB* setcolor*