

Ein und Ausgabe: Farbmatisches Fernseh-Lichtfarben-System TLS70a für relativen CIELAB-Buntton $h^* = lab^*h^* = h_{ab}/360 = 0.071$

Daten für jede Farbe:

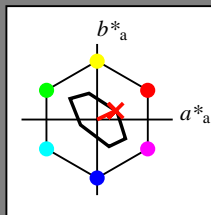
lab^*tch^* und lab^*ncu^*

Elementar- und Geräte-

Bunttontext:

$u^* = r00j$ $d^* = o04y$

Dreiecks-Helligkeit t^*



TLS70a; adaptierte CIELAB-Daten					
Name	$L^*=L_a^*$	a^*_a	b^*_a	$C^*_{ab,a}$	$h^*_{ab,a}$
O _{Ma}	76.43	26.27	10.57	28.32	22
Y _{Ma}	93.93	-10.77	34.63	36.27	107
L _{Ma}	89.32	-35.81	27.64	45.24	142
C _{Ma}	90.93	-21.96	-7.08	23.07	198
V _{Ma}	72.1	15.76	-35.64	38.97	294
M _{Ma}	78.5	37.52	-25.24	45.22	326
N _{Ma}	69.7	0.0	0.0	0.0	0
W _{Ma}	95.41	0.0	0.0	0.0	0
R _{Ma}	39.92	58.74	27.99	65.07	25
J _{Ma}	81.26	-2.89	71.56	71.62	92
G _{Ma}	52.23	-42.42	13.6	44.55	162
B _{Ma}	30.57	1.41	-46.47	46.49	272

Daten für Maximalfarbe (Ma):

$LAB^*LAB^*_{Ma}$: 77 25 12

$LAB^*LCH^*_{Ma}$: 77 27 25

$lab^*rgb^*_{Ma}$: 1.0 0.0 0.0

$lab^*olv^*_{Ma}$: 1.0 0.04 0.0

Dreiecks-Helligkeit t^*

%Umfang

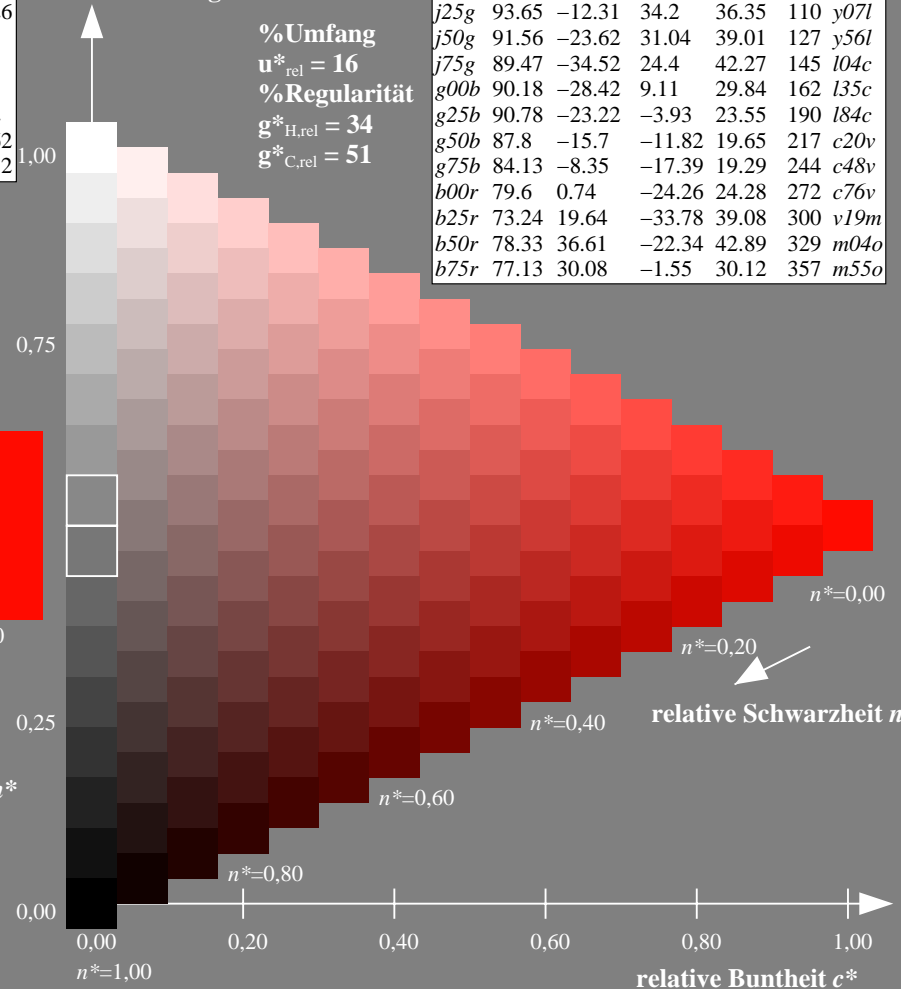
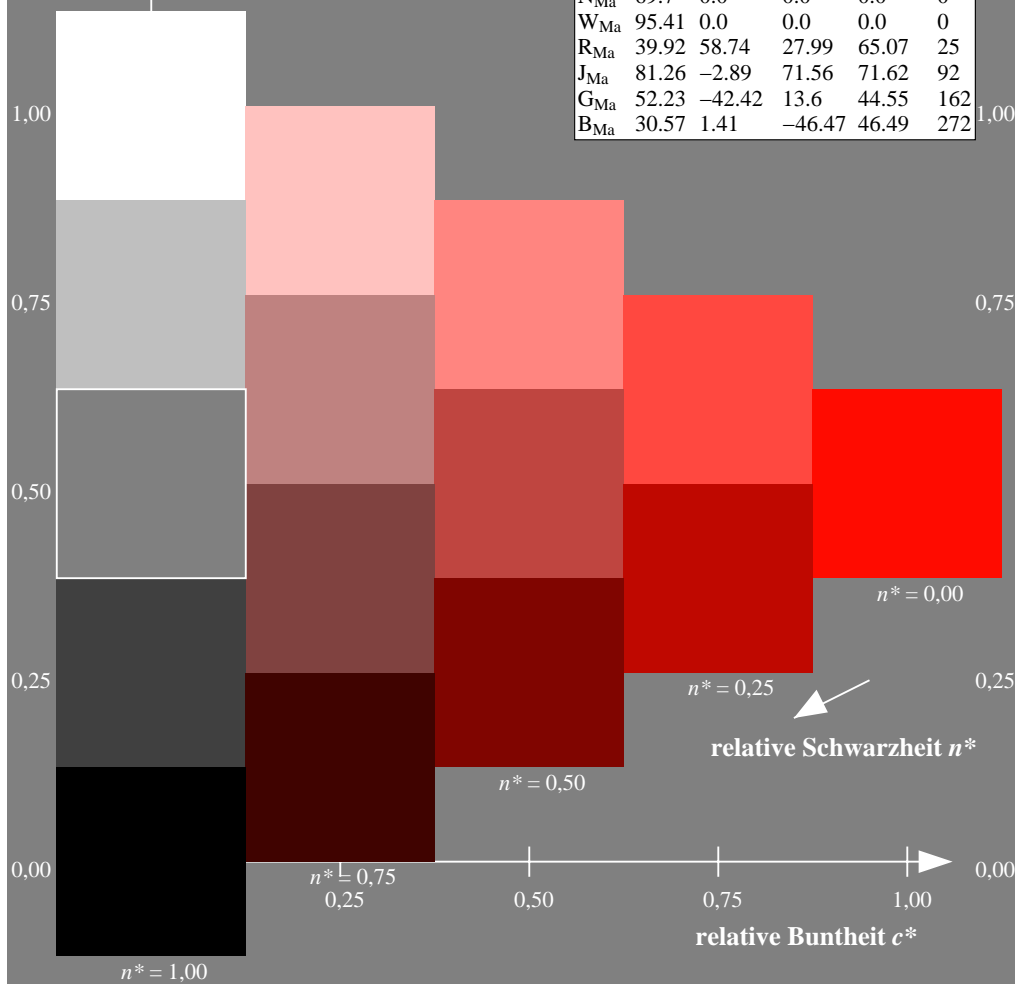
$u^*_{rel} = 16$

%Regularität

$g^*_{H,rel} = 34$

$g^*_{C,rel} = 51$

TLS70a; adaptierte CIELAB-Daten							
u^*	$L^*=L_a^*$	a^*_a	b^*_a	$C^*_{ab,a}$	$h^*_{ab,a}$	d^*	
r00j	77.25	24.54	11.69	27.18	25	o04y	
r25j	80.45	17.76	16.1	23.97	42	o23y	
r50j	83.18	11.98	19.85	23.19	59	o43y	
r75j	85.97	6.08	23.69	24.45	76	o62y	
j00g	89.38	-1.15	28.38	28.4	92	o82y	
j25g	93.65	-12.31	34.2	36.35	110	y07l	
j50g	91.56	-23.62	31.04	39.01	127	y56l	
j75g	89.47	-34.52	24.4	42.27	145	y04c	
g00b	90.18	-28.42	9.11	29.84	162	l35c	
g25b	90.78	-23.22	-3.93	23.55	190	l84c	
g50b	87.8	-15.7	-11.82	19.65	217	c20v	
g75b	84.13	-8.35	-17.39	19.29	244	c48v	
b00r	79.6	0.74	-24.26	24.28	272	c76v	
b25r	73.24	19.64	-33.78	39.08	300	v19m	
b50r	78.33	36.61	-22.34	42.89	329	m04o	
b75r	77.13	30.08	-1.55	30.12	357	m55o	



Ein und Ausgabe: Farbmatisches Fernseh-Lichtfarben-System TLS70a für relativen CIELAB-Buntton $h^* = lab^*h^* = h_{ab}/360 = 0.117$

Daten für jede Farbe:

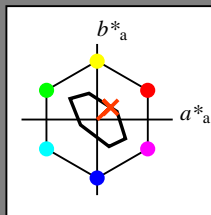
$lab^*_{tch^*}$ und $lab^*_{ncu^*}$

Elementar- und Geräte-

Bunttontext:

$u^* = r25j$ $d^* = o23y$

Dreiecks-Helligkeit t^*



TLS70a; adaptierte CIELAB-Daten					
Name	$L^*=L^*_a$	a^*_a	b^*_a	$C^*_{ab,a}$	$h^*_{ab,a}$
O _{Ma}	76.43	26.27	10.57	28.32	22
Y _{Ma}	93.93	-10.77	34.63	36.27	107
L _{Ma}	89.32	-35.81	27.64	45.24	142
C _{Ma}	90.93	-21.96	-7.08	23.07	198
V _{Ma}	72.1	15.76	-35.64	38.97	294
M _{Ma}	78.5	37.52	-25.24	45.22	326
N _{Ma}	69.7	0.0	0.0	0.0	0
W _{Ma}	95.41	0.0	0.0	0.0	0
R _{Ma}	39.92	58.74	27.99	65.07	25
J _{Ma}	81.26	-2.89	71.56	71.62	92
G _{Ma}	52.23	-42.42	13.6	44.55	162
B _{Ma}	30.57	1.41	-46.47	46.49	272

Daten für Maximalfarbe (Ma):

$LAB^*_{LAB^*Ma}$: 80 18 16

$LAB^*_{LCH^*Ma}$: 80 24 42

$lab^*_{rgb^*Ma}$: 1.0 0.25 0.0

$lab^*_{olv^*Ma}$: 1.0 0.24 0.0

Dreiecks-Helligkeit t^*

%Umfang

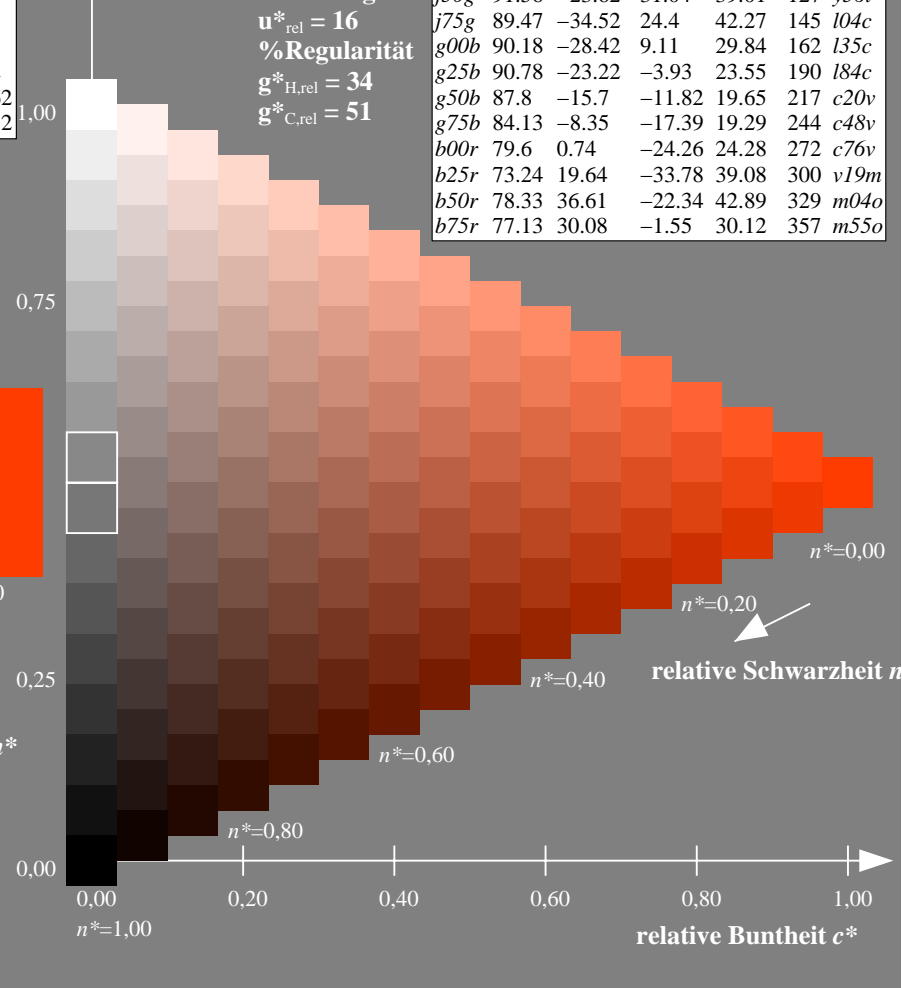
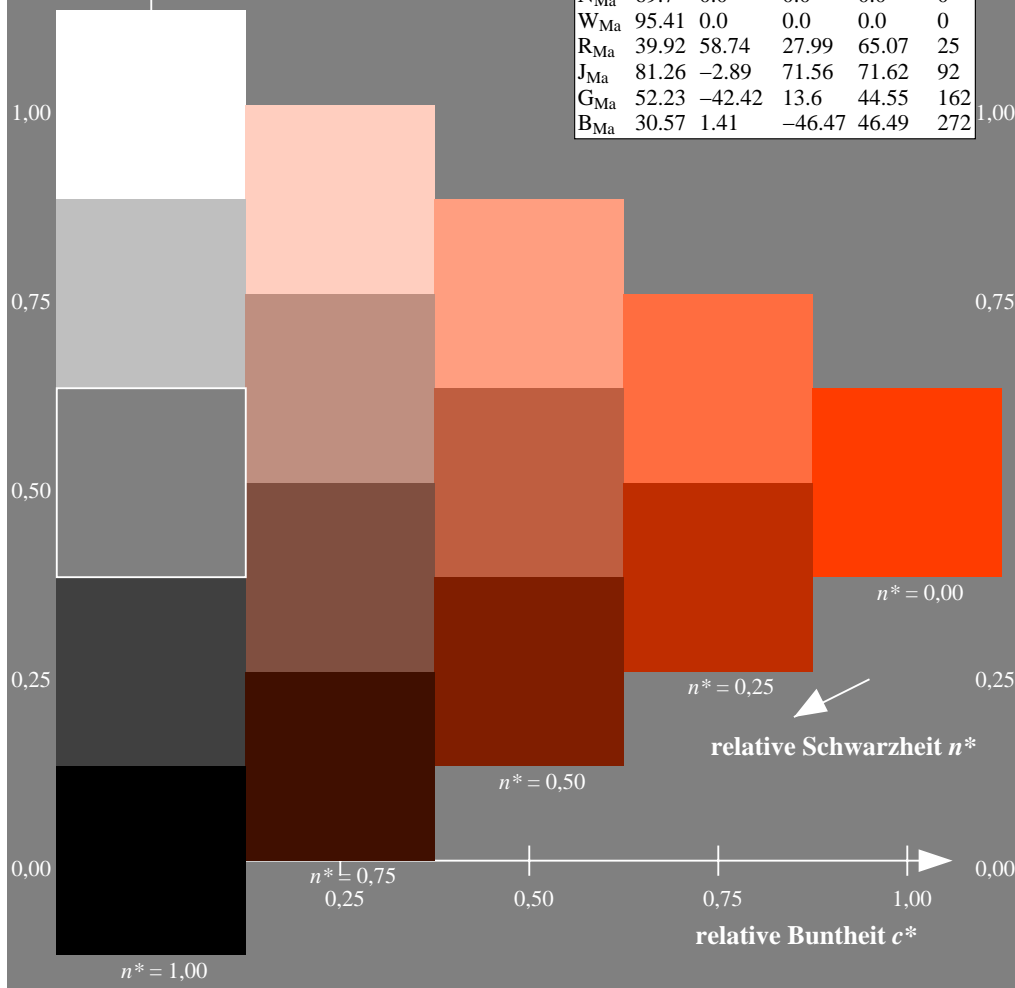
$u^*_{rel} = 16$

%Regularität

$g^*_{H,rel} = 34$

$g^*_{C,rel} = 51$

TLS70a; adaptierte CIELAB-Daten					
u^*	$L^*=L^*_a$	a^*_a	b^*_a	$C^*_{ab,a}$	$h^*_{ab,a}$
r00j	77.25	24.54	11.69	27.18	25
r25j	80.45	17.76	16.1	23.97	42
r50j	83.18	11.98	19.85	23.19	59
r75j	85.97	6.08	23.69	24.45	76
j00g	89.38	-1.15	28.38	28.4	92
j25g	93.65	-12.31	34.2	36.35	110
j50g	91.56	-23.62	31.04	39.01	127
j75g	89.47	-34.52	24.4	42.27	145
g00b	90.18	-28.42	9.11	29.84	162
g25b	90.78	-23.22	-3.93	23.55	190
g50b	87.8	-15.7	-11.82	19.65	217
g75b	84.13	-8.35	-17.39	19.29	244
b00r	79.6	0.74	-24.26	24.28	272
b25r	73.24	19.64	-33.78	39.08	300
b50r	78.33	36.61	-22.34	42.89	329
b75r	77.13	30.08	-1.55	30.12	357



Ein und Ausgabe: Farbmatisches Fernseh-Lichtfarben-System TLS70a für relativen CIELAB-Buntton $h^* = lab^*h^* = h_{ab}/360 = 0.164$

Daten für jede Farbe:

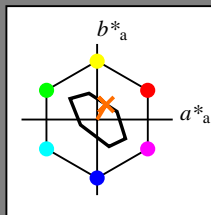
lab^*tch^* und lab^*ncu^*

Elementar- und Geräte-

Bunttontext:

$u^* = r50j$ $d^* = o43y$

Dreiecks-Helligkeit t^*



TLS70a; adaptierte CIELAB-Daten					
Name	$L^*=L_a^*$	a^*_a	b^*_a	$C^*_{ab,a}$	$h^*_{ab,a}$
O _{Ma}	76.43	26.27	10.57	28.32	22
Y _{Ma}	93.93	-10.77	34.63	36.27	107
L _{Ma}	89.32	-35.81	27.64	45.24	142
C _{Ma}	90.93	-21.96	-7.08	23.07	198
V _{Ma}	72.1	15.76	-35.64	38.97	294
M _{Ma}	78.5	37.52	-25.24	45.22	326
N _{Ma}	69.7	0.0	0.0	0.0	0
W _{Ma}	95.41	0.0	0.0	0.0	0
R _{Ma}	39.92	58.74	27.99	65.07	25
J _{Ma}	81.26	-2.89	71.56	71.62	92
G _{Ma}	52.23	-42.42	13.6	44.55	162
B _{Ma}	30.57	1.41	-46.47	46.49	272

Daten für Maximalfarbe (Ma):

$LAB^*LAB^*_{Ma}$: 83 12 20

$LAB^*LCH^*_{Ma}$: 83 23 58

$lab^*rgb^*_{Ma}$: 1.0 0.5 0.0

$lab^*olv^*_{Ma}$: 1.0 0.43 0.0

Dreiecks-Helligkeit t^*

%Umfang

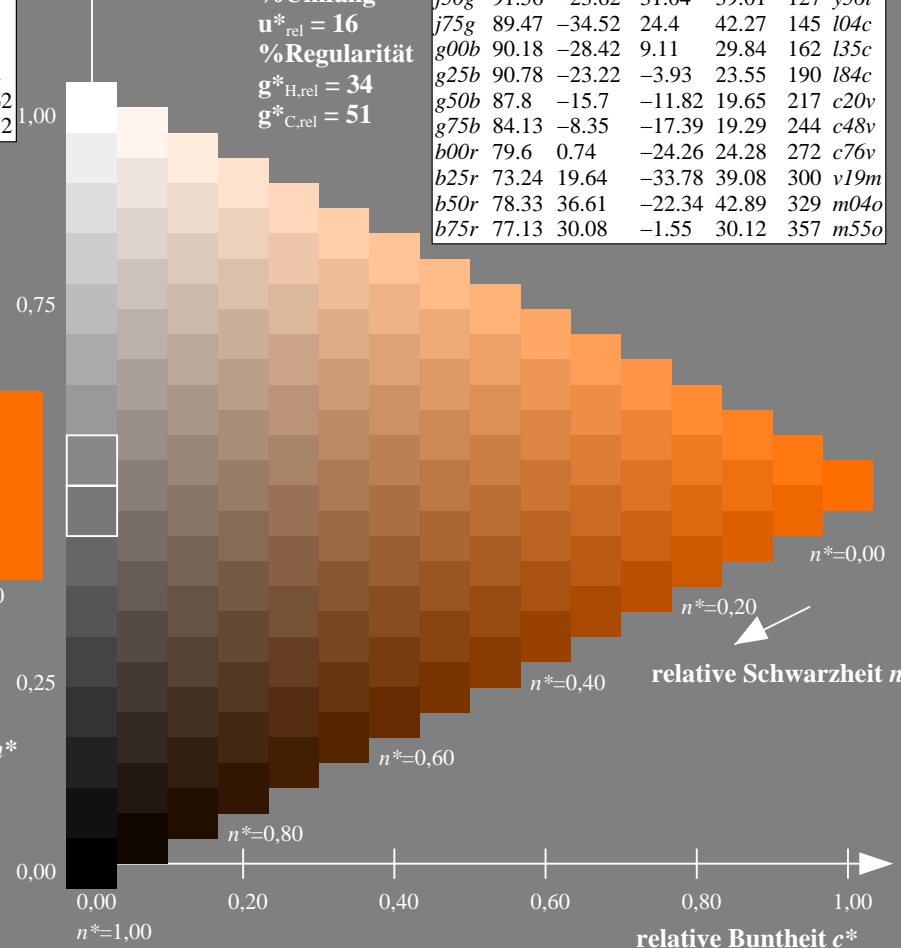
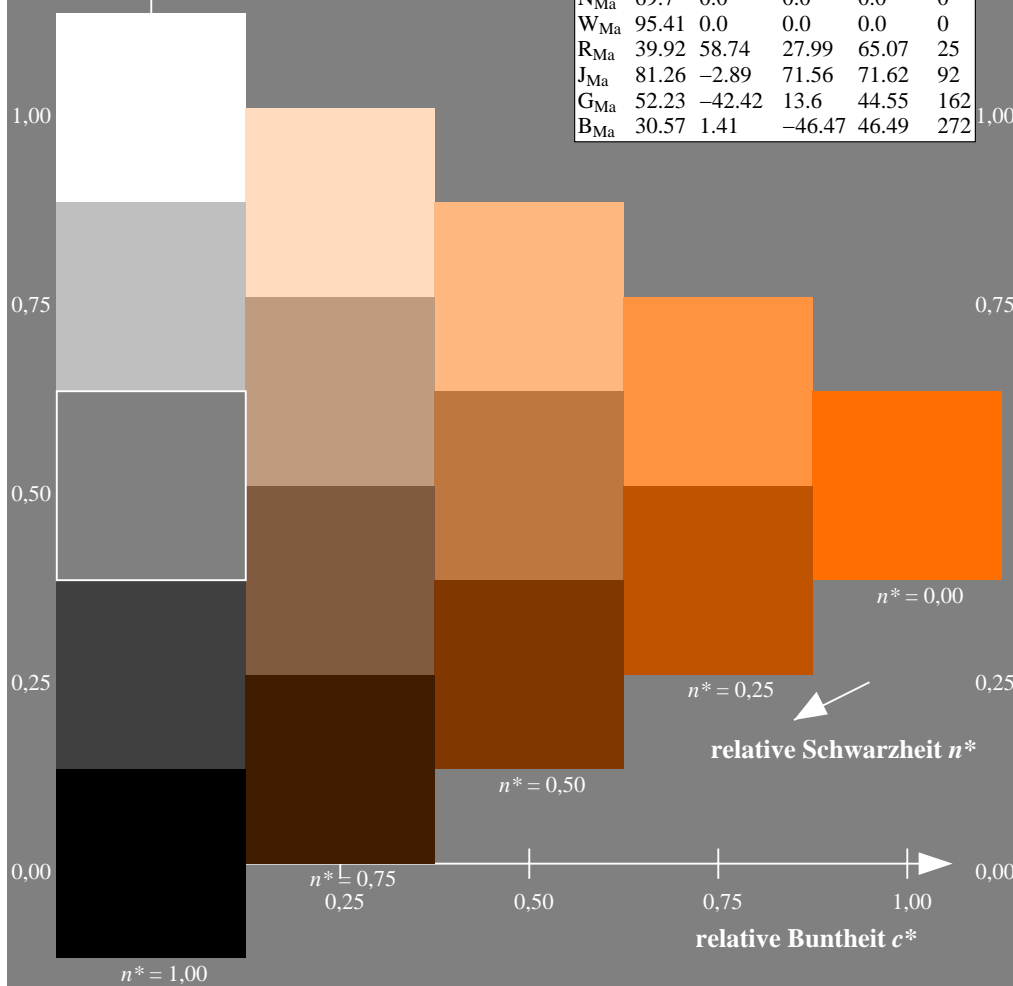
$u^*_{rel} = 16$

%Regularität

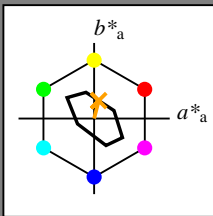
$g^*_{H,rel} = 34$

$g^*_{C,rel} = 51$

TLS70a; adaptierte CIELAB-Daten						
u^*	$L^*=L_a^*$	a^*_a	b^*_a	$C^*_{ab,a}$	$h^*_{ab,a}$	d^*
r00j	77.25	24.54	11.69	27.18	25	o04y
r25j	80.45	17.76	16.1	23.97	42	o23y
r50j	83.18	11.98	19.85	23.19	59	o43y
r75j	85.97	6.08	23.69	24.45	76	o62y
j00g	89.38	-1.15	28.38	28.4	92	o82y
j25g	93.65	-12.31	34.2	36.35	110	y07l
j50g	91.56	-23.62	31.04	39.01	127	y56l
j75g	89.47	-34.52	24.4	42.27	145	y04c
g00b	90.18	-28.42	9.11	29.84	162	l35c
g25b	90.78	-23.22	-3.93	23.55	190	l84c
g50b	87.8	-15.7	-11.82	19.65	217	c20v
g75b	84.13	-8.35	-17.39	19.29	244	c48v
b00r	79.6	0.74	-24.26	24.28	272	c76v
b25r	73.24	19.64	-33.78	39.08	300	v19m
b50r	78.33	36.61	-22.34	42.89	329	m04o
b75r	77.13	30.08	-1.55	30.12	357	m55o



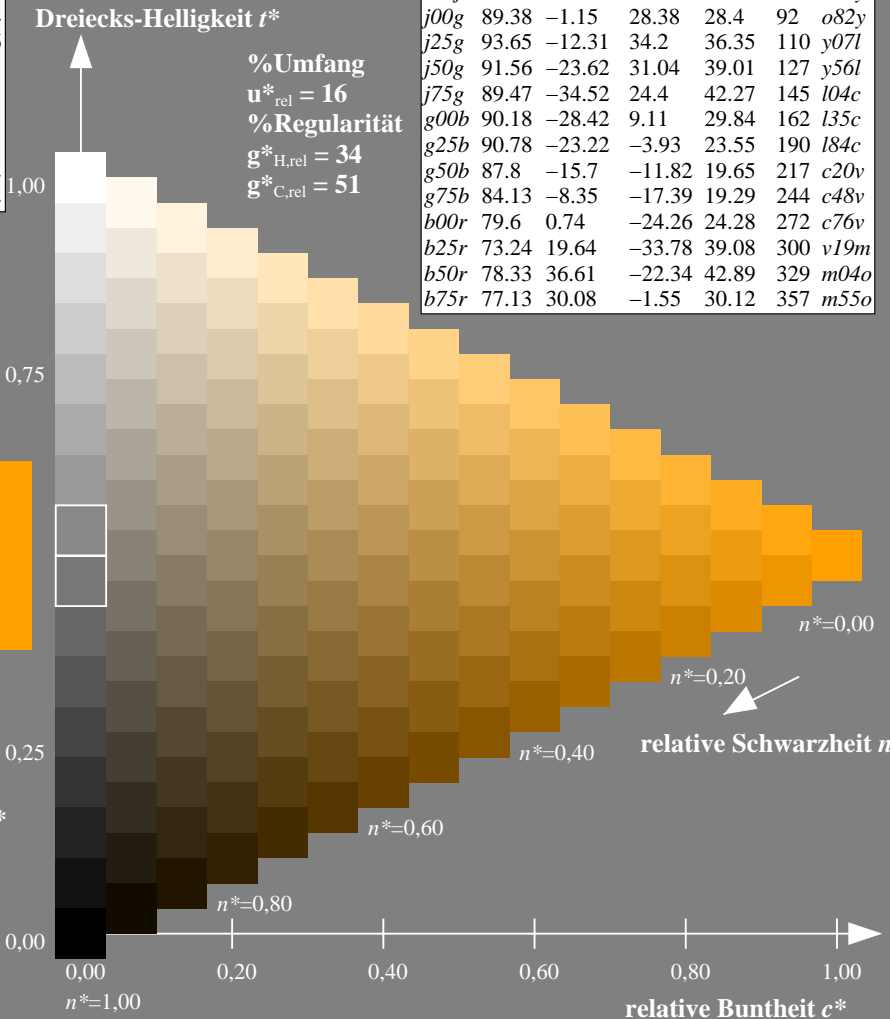
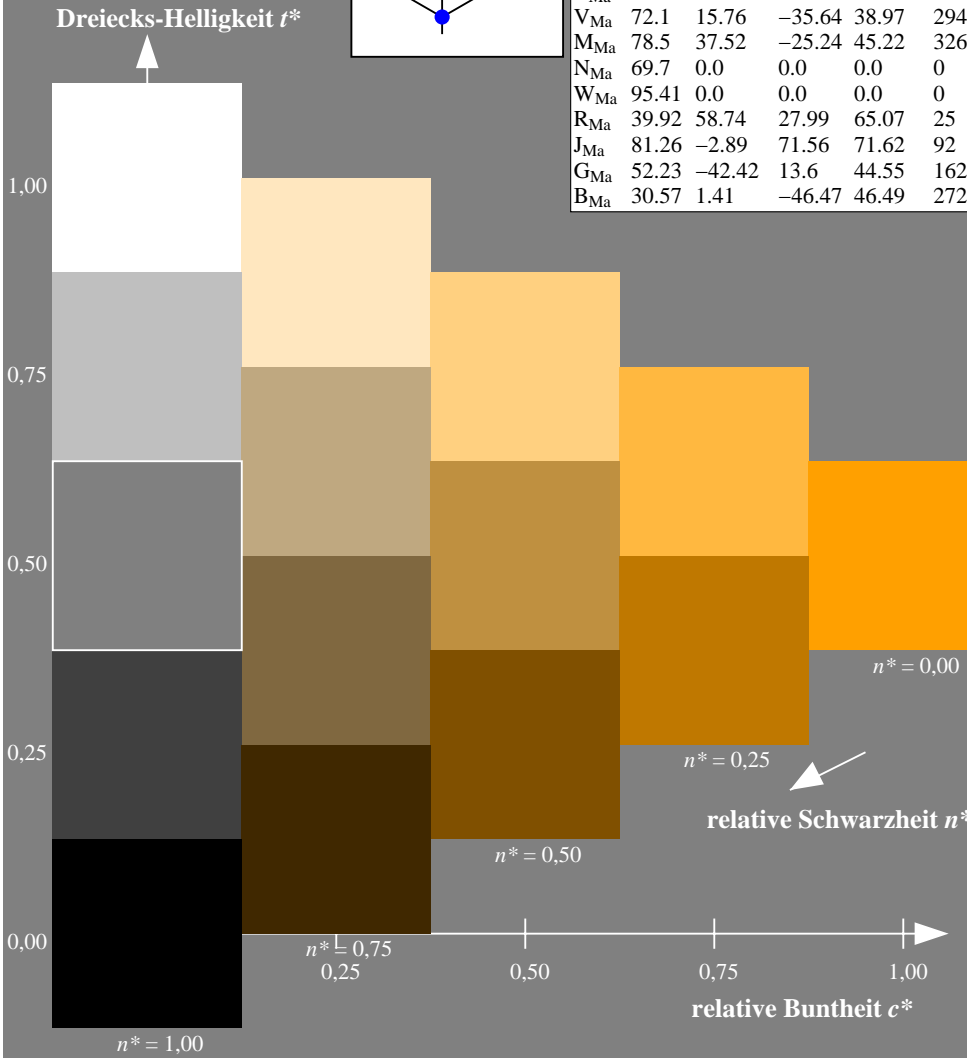
Ein und Ausgabe: Farbmatisches Fernseh-Lichtfarben-System TLS70a für relativen CIELAB-Buntton $h^* = lab^*h^* = h_{ab}/360 = 0.21$
Daten für jede Farbe:
 lab^*tch^* und lab^*ncu^*
Elementar- und Geräte-
Bunttontext:
 $u^* = r75j$ $d^* = o62y$



TLS70a; adaptierte CIELAB-Daten					
Name	$L^*=L_a^*$	a^*_a	b^*_a	$C^*_{ab,a}$	$h^*_{ab,a}$
O _{Ma}	76.43	26.27	10.57	28.32	22
Y _{Ma}	93.93	-10.77	34.63	36.27	107
L _{Ma}	89.32	-35.81	27.64	45.24	142
C _{Ma}	90.93	-21.96	-7.08	23.07	198
V _{Ma}	72.1	15.76	-35.64	38.97	294
M _{Ma}	78.5	37.52	-25.24	45.22	326
N _{Ma}	69.7	0.0	0.0	0.0	0
W _{Ma}	95.41	0.0	0.0	0.0	0
R _{Ma}	39.92	58.74	27.99	65.07	25
J _{Ma}	81.26	-2.89	71.56	71.62	92
G _{Ma}	52.23	-42.42	13.6	44.55	162
B _{Ma}	30.57	1.41	-46.47	46.49	272

Daten für Maximalfarbe (Ma):
 $LAB^*LAB^*_{Ma}$: 86 6 24
 $LAB^*LCH^*_{Ma}$: 86 24 75
 $lab^*rgb^*_{Ma}$: 1.0 0.75 0.0
 $lab^*olv^*_{Ma}$: 1.0 0.63 0.0

TLS70a; adaptierte CIELAB-Daten					
u^*	$L^*=L_a^*$	a^*_a	b^*_a	$C^*_{ab,a}$	$h^*_{ab,a}$ d^*
r00j	77.25	24.54	11.69	27.18	25 o04y
r25j	80.45	17.76	16.1	23.97	42 o23y
r50j	83.18	11.98	19.85	23.19	59 o43y
r75j	85.97	6.08	23.69	24.45	76 o62y
j00g	89.38	-1.15	28.38	28.4	92 o82y
j25g	93.65	-12.31	34.2	36.35	110 y07l
j50g	91.56	-23.62	31.04	39.01	127 y56l
j75g	89.47	-34.52	24.4	42.27	145 y04c
g00b	90.18	-28.42	9.11	29.84	162 l35c
g25b	90.78	-23.22	-3.93	23.55	190 l84c
g50b	87.8	-15.7	-11.82	19.65	217 c20v
g75b	84.13	-8.35	-17.39	19.29	244 c48v
b00r	79.6	0.74	-24.26	24.28	272 c76v
b25r	73.24	19.64	-33.78	39.08	300 v19m
b50r	78.33	36.61	-22.34	42.89	329 m04o
b75r	77.13	30.08	-1.55	30.12	357 m55o



Ein und Ausgabe: Farbmétrisches Fernseh-Lichtfarben-System TLS70a für relativen CIELAB-Buntton $h^* = lab^*h^* = h_{ab}/360 = 0.256$

Daten für jede Farbe:

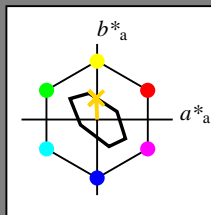
lab^*tch^* und lab^*ncu^*

Elementar- und Geräte-

Bunttontext:

$u^* = j00g$ $d^* = o82y$

Dreiecks-Helligkeit t^*



TLS70a; adaptierte CIELAB-Daten					
Name	$L^*=L_a^*$	a^*_a	b^*_a	$C^*_{ab,a}$	$h^*_{ab,a}$
O _{Ma}	76.43	26.27	10.57	28.32	22
Y _{Ma}	93.93	-10.77	34.63	36.27	107
L _{Ma}	89.32	-35.81	27.64	45.24	142
C _{Ma}	90.93	-21.96	-7.08	23.07	198
V _{Ma}	72.1	15.76	-35.64	38.97	294
M _{Ma}	78.5	37.52	-25.24	45.22	326
N _{Ma}	69.7	0.0	0.0	0.0	0
W _{Ma}	95.41	0.0	0.0	0.0	0
R _{Ma}	39.92	58.74	27.99	65.07	25
J _{Ma}	81.26	-2.89	71.56	71.62	92
G _{Ma}	52.23	-42.42	13.6	44.55	162
B _{Ma}	30.57	1.41	-46.47	46.49	272

Daten für Maximalfarbe (Ma):

$LAB^*LAB^*_{Ma}$: 89 -1 28

$LAB^*LCH^*_{Ma}$: 89 28 92

$lab^*rgb^*_{Ma}$: 1.0 1.0 0.0

$lab^*olv^*_{Ma}$: 1.0 0.82 0.0

Dreiecks-Helligkeit t^*

%Umfang

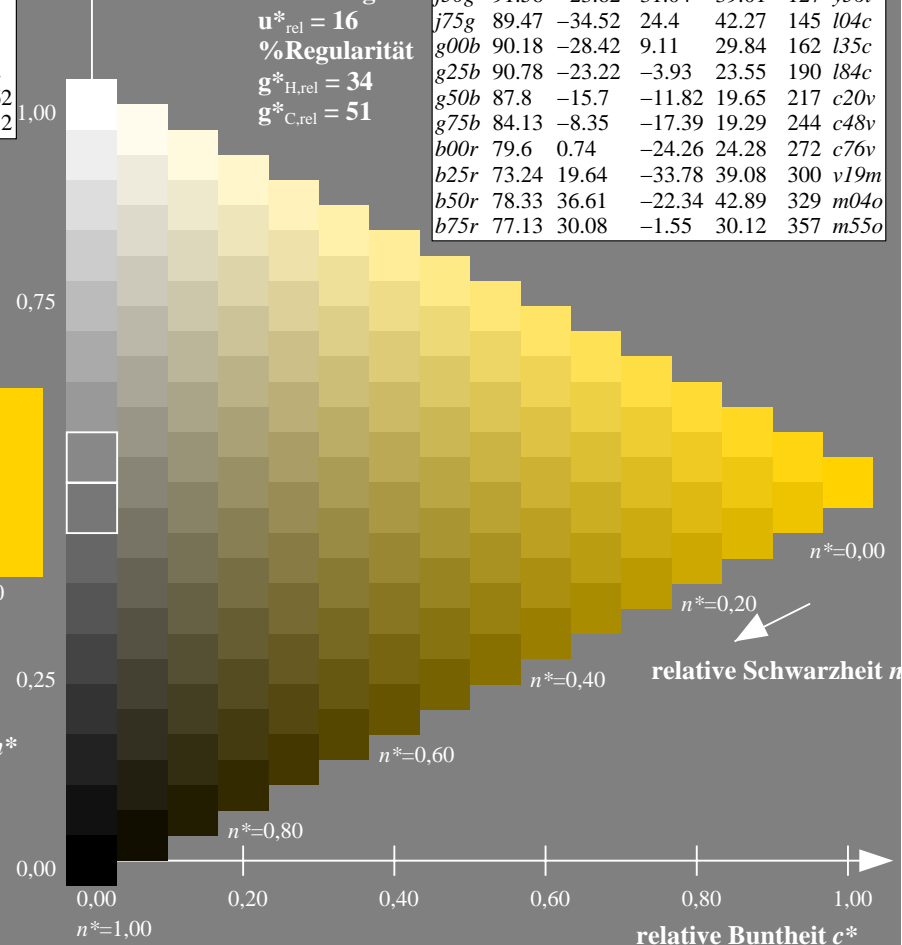
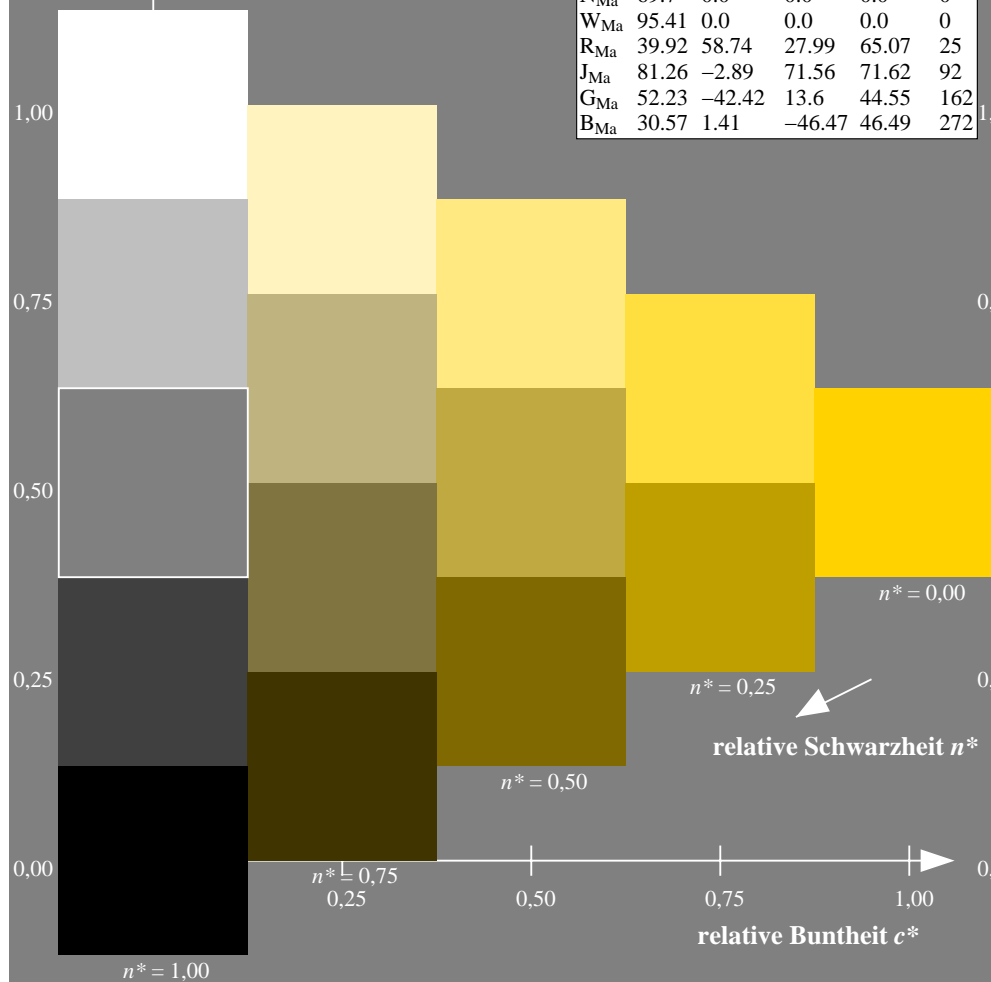
$u^*_{rel} = 16$

%Regularität

$g^*_{H,rel} = 34$

$g^*_{C,rel} = 51$

TLS70a; adaptierte CIELAB-Daten					
u^*	$L^*=L_a^*$	a^*_a	b^*_a	$C^*_{ab,a}$	$h^*_{ab,a}$ d^*
r00j	77.25	24.54	11.69	27.18	25 o04y
r25j	80.45	17.76	16.1	23.97	42 o23y
r50j	83.18	11.98	19.85	23.19	59 o43y
r75j	85.97	6.08	23.69	24.45	76 o62y
j00g	89.38	-1.15	28.38	28.4	92 o82y
j25g	93.65	-12.31	34.2	36.35	110 y07l
j50g	91.56	-23.62	31.04	39.01	127 y56l
j75g	89.47	-34.52	24.4	42.27	145 y04c
g00b	90.18	-28.42	9.11	29.84	162 l35c
g25b	90.78	-23.22	-3.93	23.55	190 l84c
g50b	87.8	-15.7	-11.82	19.65	217 c20v
g75b	84.13	-8.35	-17.39	19.29	244 c48v
b00r	79.6	0.74	-24.26	24.28	272 c76v
b25r	73.24	19.64	-33.78	39.08	300 v19m
b50r	78.33	36.61	-22.34	42.89	329 m04o
b75r	77.13	30.08	-1.55	30.12	357 m55o



Ein und Ausgabe: Farbmétrisches Fernseh-Lichtfarben-System TLS70a für relativen CIELAB-Buntton $h^* = lab^*h^* = h_{ab}/360 = 0.305$

Daten für jede Farbe:

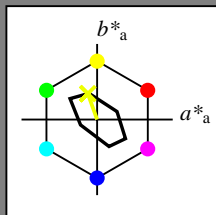
lab^*tch^* und lab^*ncu^*

Elementar- und Geräte-

Bunttontext:

$u^* = j25g$ $d^* = y07l$

Dreiecks-Helligkeit t^*



TLS70a; adaptierte CIELAB-Daten					
Name	$L^*=L_a^*$	a^*_a	b^*_a	$C^*_{ab,a}$	$h^*_{ab,a}$
O _{Ma}	76.43	26.27	10.57	28.32	22
Y _{Ma}	93.93	-10.77	34.63	36.27	107
L _{Ma}	89.32	-35.81	27.64	45.24	142
C _{Ma}	90.93	-21.96	-7.08	23.07	198
V _{Ma}	72.1	15.76	-35.64	38.97	294
M _{Ma}	78.5	37.52	-25.24	45.22	326
N _{Ma}	69.7	0.0	0.0	0.0	0
W _{Ma}	95.41	0.0	0.0	0.0	0
R _{Ma}	39.92	58.74	27.99	65.07	25
J _{Ma}	81.26	-2.89	71.56	71.62	92
G _{Ma}	52.23	-42.42	13.6	44.55	162
B _{Ma}	30.57	1.41	-46.47	46.49	272

Daten für Maximalfarbe (Ma):

$LAB^*LAB^*_{Ma}$: 94 -12 34

$LAB^*LCH^*_{Ma}$: 94 36 109

$lab^*rgb^*_{Ma}$: 0.75 1.0 0.0

$lab^*olv^*_{Ma}$: 0.93 1.0 0.0

Dreiecks-Helligkeit t^*

%Umfang

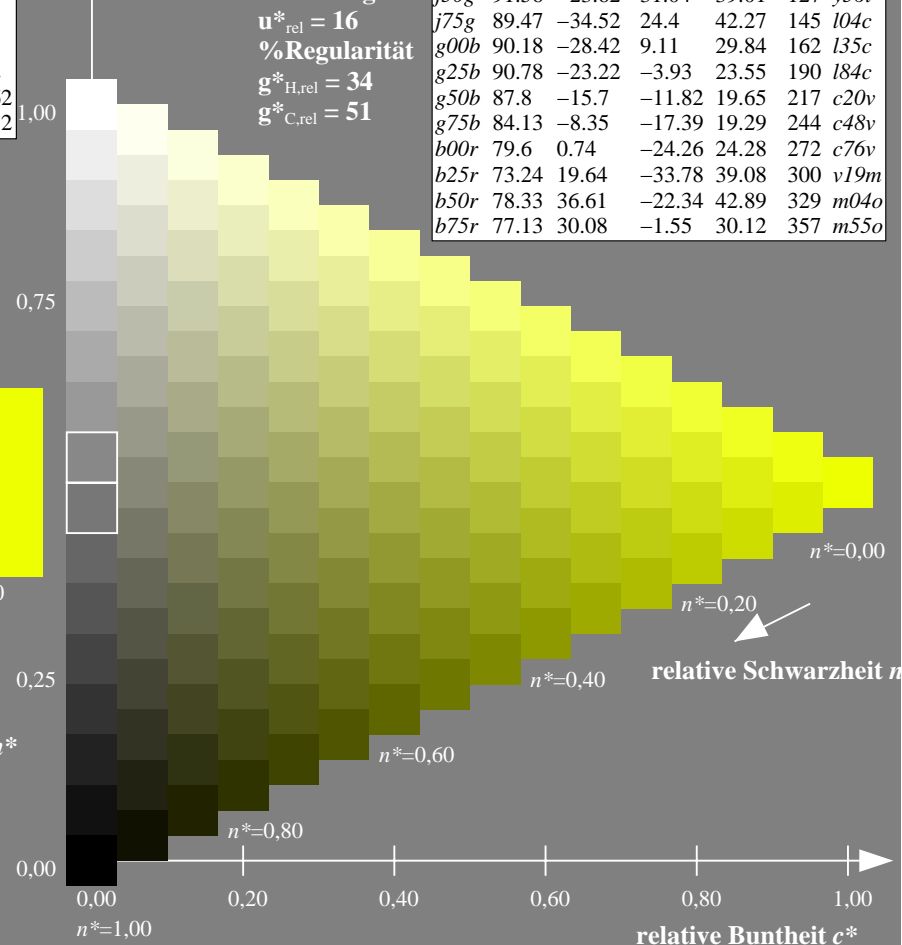
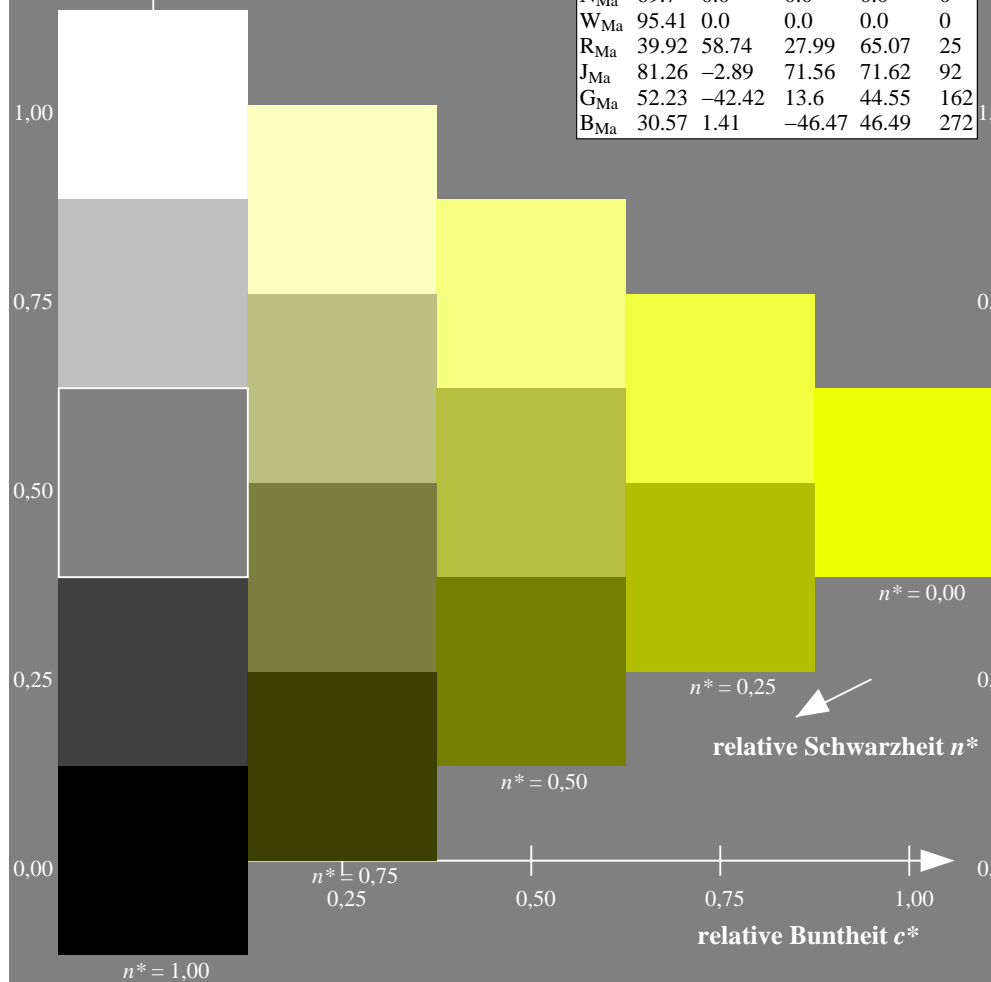
$u^*_{rel} = 16$

%Regularität

$g^*_{H,rel} = 34$

$g^*_{C,rel} = 51$

TLS70a; adaptierte CIELAB-Daten					
u^*	$L^*=L_a^*$	a^*_a	b^*_a	$C^*_{ab,a}$	$h^*_{ab,a}$ d^*
r00j	77.25	24.54	11.69	27.18	25 o04y
r25j	80.45	17.76	16.1	23.97	42 o23y
r50j	83.18	11.98	19.85	23.19	59 o43y
r75j	85.97	6.08	23.69	24.45	76 o62y
j00g	89.38	-1.15	28.38	28.4	92 o82y
j25g	93.65	-12.31	34.2	36.35	110 y07l
j50g	91.56	-23.62	31.04	39.01	127 y56l
j75g	89.47	-34.52	24.4	42.27	145 y04c
g00b	90.18	-28.42	9.11	29.84	162 l35c
g25b	90.78	-23.22	-3.93	23.55	190 l84c
g50b	87.8	-15.7	-11.82	19.65	217 c20v
g75b	84.13	-8.35	-17.39	19.29	244 c48v
b00r	79.6	0.74	-24.26	24.28	272 c76v
b25r	73.24	19.64	-33.78	39.08	300 v19m
b50r	78.33	36.61	-22.34	42.89	329 m04o
b75r	77.13	30.08	-1.55	30.12	357 m55o



Ein und Ausgabe: Farbmatisches Fernseh-Lichtfarben-System TLS70a für relativen CIELAB-Buntton $h^* = lab^*h^* = h_{ab}/360 = 0.354$

Daten für jede Farbe:

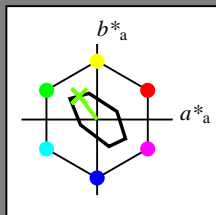
lab^*tch^* und lab^*ncu^*

Elementar- und Geräte-

Bunttontext:

$u^* = j50g$ $d^* = y56l$

Dreiecks-Helligkeit t^*



TLS70a; adaptierte CIELAB-Daten					
Name	L^*_a	a^*_a	b^*_a	$C^*_{ab,a}$	$h^*_{ab,a}$
O _{Ma}	76.43	26.27	10.57	28.32	22
Y _{Ma}	93.93	-10.77	34.63	36.27	107
L _{Ma}	89.32	-35.81	27.64	45.24	142
C _{Ma}	90.93	-21.96	-7.08	23.07	198
V _{Ma}	72.1	15.76	-35.64	38.97	294
M _{Ma}	78.5	37.52	-25.24	45.22	326
N _{Ma}	69.7	0.0	0.0	0.0	0
W _{Ma}	95.41	0.0	0.0	0.0	0
R _{Ma}	39.92	58.74	27.99	65.07	25
J _{Ma}	81.26	-2.89	71.56	71.62	92
G _{Ma}	52.23	-42.42	13.6	44.55	162
B _{Ma}	30.57	1.41	-46.47	46.49	272

Daten für Maximalfarbe (Ma):

$LAB^*LAB^*_{Ma}$: 92 -24 31

$LAB^*LCH^*_{Ma}$: 92 39 127

$lab^*rgb^*_{Ma}$: 0.5 1.0 0.0

$lab^*olv^*_{Ma}$: 0.43 1.0 0.0

Dreiecks-Helligkeit t^*

%Umfang

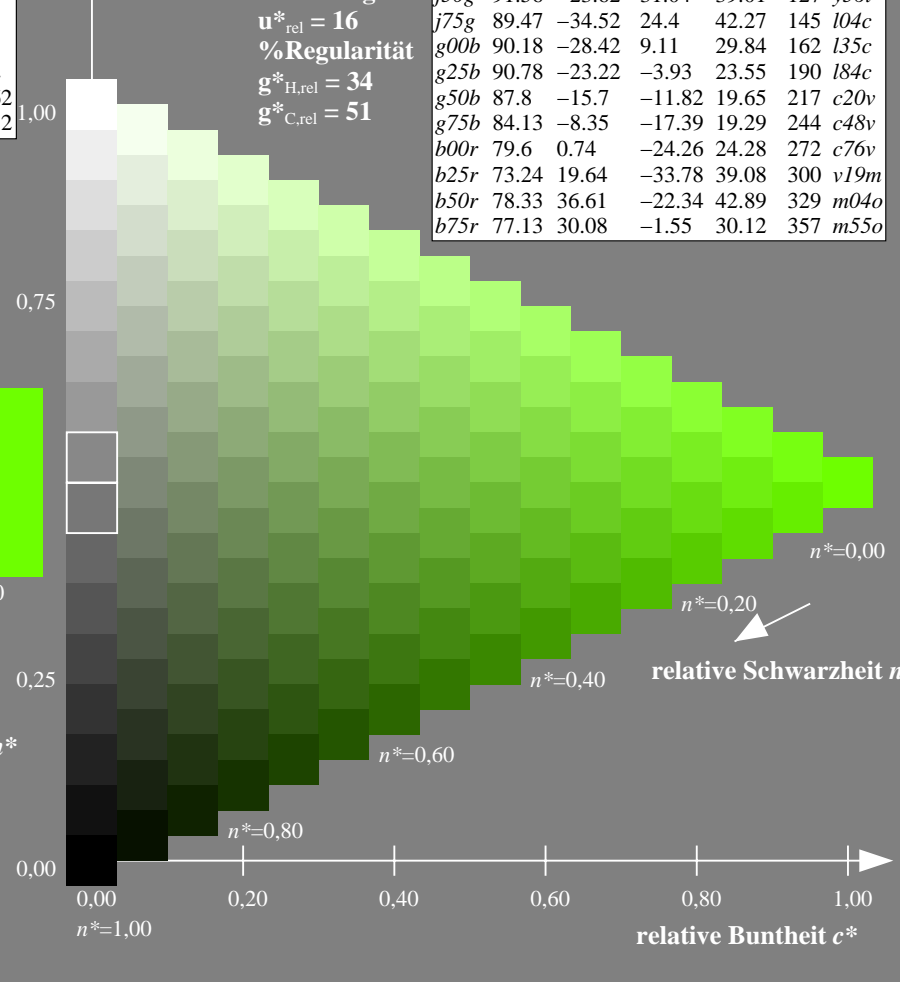
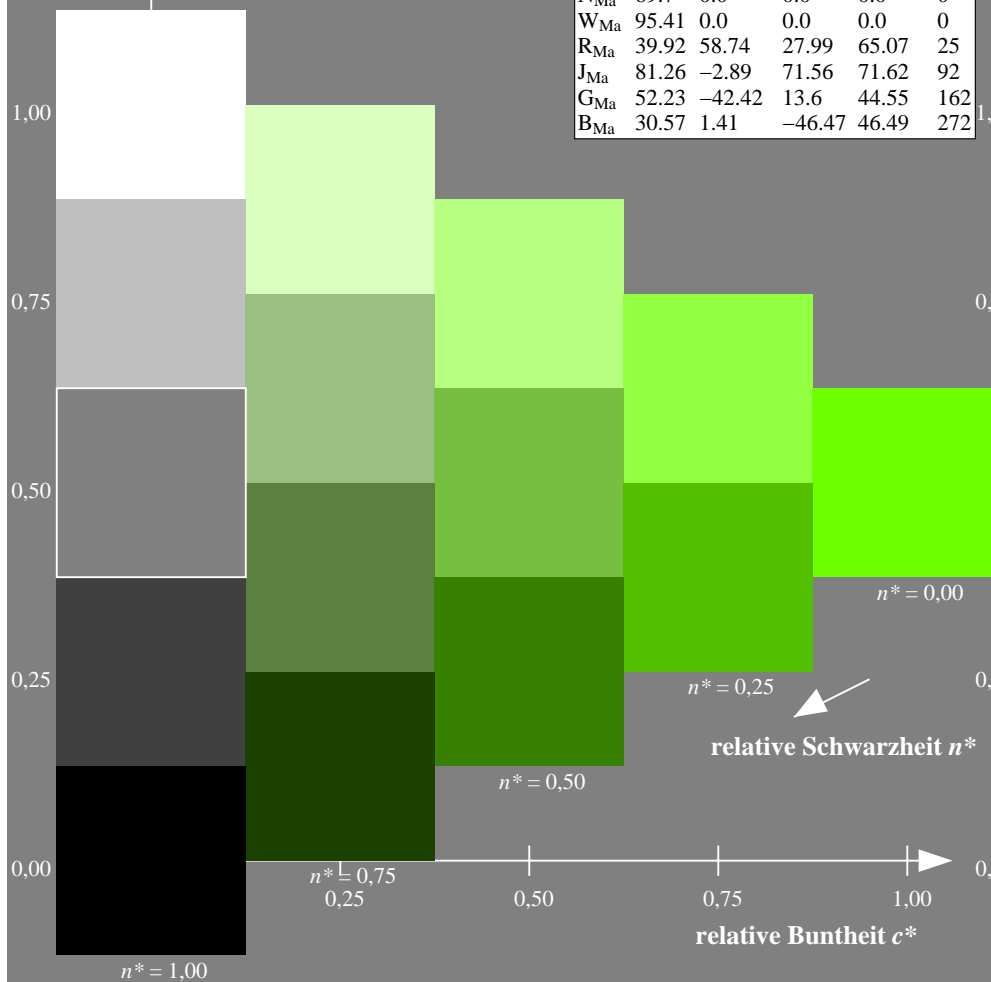
$u^*_{rel} = 16$

%Regularität

$g^*_{H,rel} = 34$

$g^*_{C,rel} = 51$

TLS70a; adaptierte CIELAB-Daten					
u^*	L^*_a	a^*_a	b^*_a	$C^*_{ab,a}$	$h^*_{ab,a}$
r00j	77.25	24.54	11.69	27.18	25
r25j	80.45	17.76	16.1	23.97	42
r50j	83.18	11.98	19.85	23.19	59
r75j	85.97	6.08	23.69	24.45	76
j00g	89.38	-1.15	28.38	28.4	92
j25g	93.65	-12.31	34.2	36.35	110
j50g	91.56	-23.62	31.04	39.01	127
j75g	89.47	-34.52	24.4	42.27	145
g00b	90.18	-28.42	9.11	29.84	162
g25b	90.78	-23.22	-3.93	23.55	190
g50b	87.8	-15.7	-11.82	19.65	217
g75b	84.13	-8.35	-17.39	19.29	244
b00r	79.6	0.74	-24.26	24.28	272
b25r	73.24	19.64	-33.78	39.08	300
b50r	78.33	36.61	-22.34	42.89	329
b75r	77.13	30.08	-1.55	30.12	357



Ein und Ausgabe: Farbmatisches Fernseh-Lichtfarben-System TLS70a für relativen CIELAB-Buntton $h^* = lab^*h^* = h_{ab}/360 = 0.402$

Daten für jede Farbe:

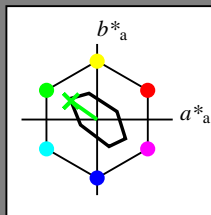
lab^*tch^* und lab^*ncu^*

Elementar- und Geräte-

Bunttontext:

$u^* = j75g$ $d^* = i04c$

Dreiecks-Helligkeit t^*



TLS70a; adaptierte CIELAB-Daten					
Name	L^*_a	a^*_a	b^*_a	$C^*_{ab,a}$	$h^*_{ab,a}$
O _{Ma}	76.43	26.27	10.57	28.32	22
Y _{Ma}	93.93	-10.77	34.63	36.27	107
L _{Ma}	89.32	-35.81	27.64	45.24	142
C _{Ma}	90.93	-21.96	-7.08	23.07	198
V _{Ma}	72.1	15.76	-35.64	38.97	294
M _{Ma}	78.5	37.52	-25.24	45.22	326
N _{Ma}	69.7	0.0	0.0	0.0	0
W _{Ma}	95.41	0.0	0.0	0.0	0
R _{Ma}	39.92	58.74	27.99	65.07	25
J _{Ma}	81.26	-2.89	71.56	71.62	92
G _{Ma}	52.23	-42.42	13.6	44.55	162
B _{Ma}	30.57	1.41	-46.47	46.49	272

Daten für Maximalfarbe (Ma):

$LAB^*LAB^*_{Ma}$: 89 -35 24

$LAB^*LCH^*_{Ma}$: 89 42 144

$lab^*rgb^*_{Ma}$: 0.25 1.0 0.0

$lab^*olv^*_{Ma}$: 0.0 1.0 0.04

Dreiecks-Helligkeit t^*

%Umfang

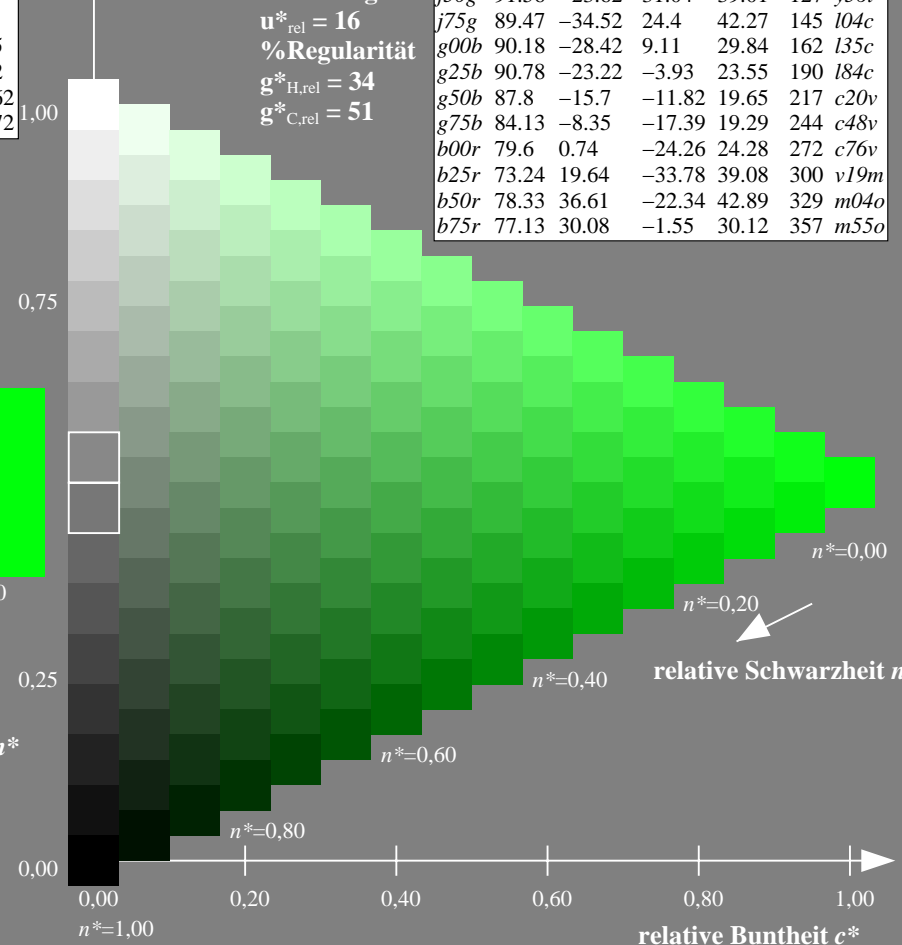
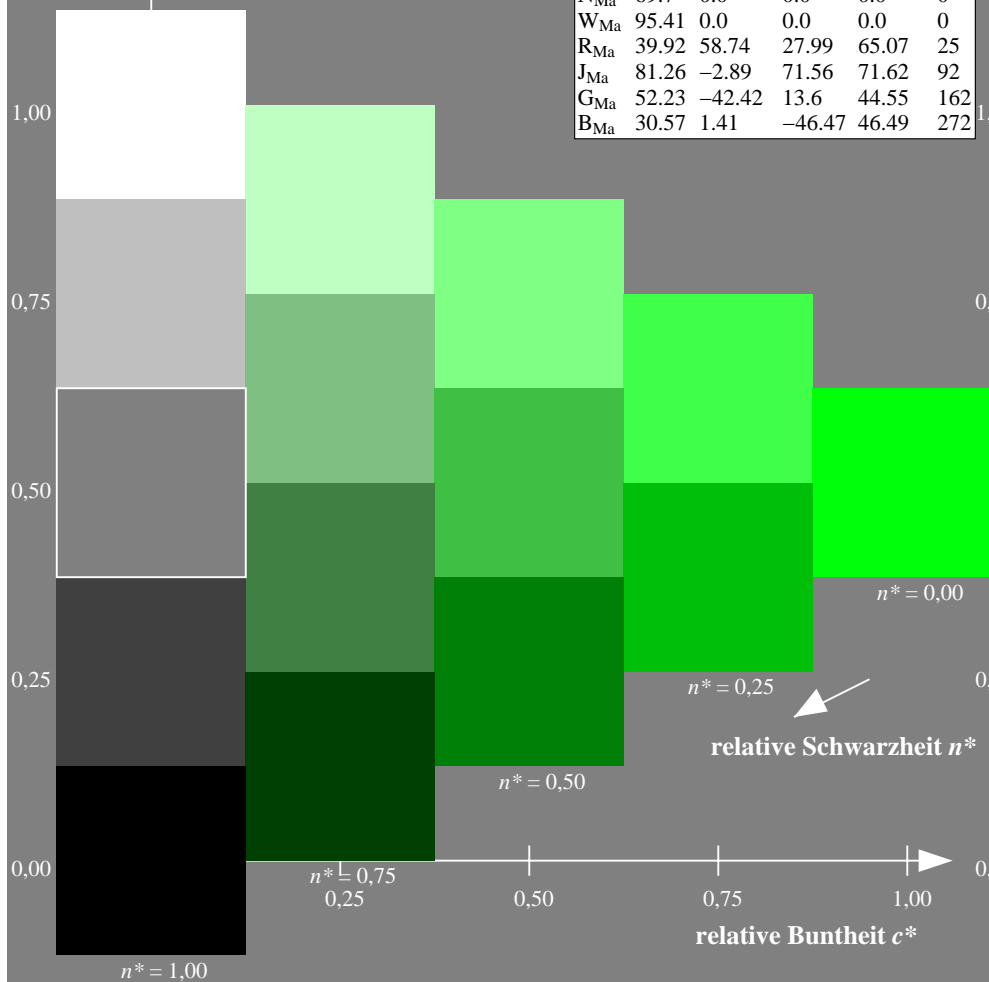
$u^*_{rel} = 16$

%Regularität

$g^*_{H,rel} = 34$

$g^*_{C,rel} = 51$

TLS70a; adaptierte CIELAB-Daten					
u^*	L^*_a	a^*_a	b^*_a	$C^*_{ab,a}$	$h^*_{ab,a}$
r00j	77.25	24.54	11.69	27.18	25
r25j	80.45	17.76	16.1	23.97	42
r50j	83.18	11.98	19.85	23.19	59
r75j	85.97	6.08	23.69	24.45	76
j00g	89.38	-1.15	28.38	28.4	92
j25g	93.65	-12.31	34.2	36.35	110
j50g	91.56	-23.62	31.04	39.01	127
j75g	89.47	-34.52	24.4	42.27	145
g00b	90.18	-28.42	9.11	29.84	162
g25b	90.78	-23.22	-3.93	23.55	190
g50b	87.8	-15.7	-11.82	19.65	217
g75b	84.13	-8.35	-17.39	19.29	244
b00r	79.6	0.74	-24.26	24.28	272
b25r	73.24	19.64	-33.78	39.08	300
b50r	78.33	36.61	-22.34	42.89	329
b75r	77.13	30.08	-1.55	30.12	357



Ein und Ausgabe: Farbmatisches Fernseh-Lichtfarben-System TLS70a für relativen CIELAB-Buntton $h^* = lab^*h^* = h_{ab}/360 = 0.451$

Daten für jede Farbe:

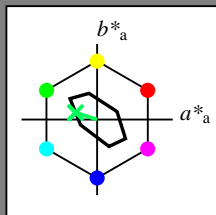
lab^*tch^* und lab^*ncu^*

Elementar- und Geräte-

Bunttontext:

$u^* = g00b$ $d^* = l35c$

Dreiecks-Helligkeit t^*



TLS70a; adaptierte CIELAB-Daten					
Name	L^*_a	a^*_a	b^*_a	$C^*_{ab,a}$	$h^*_{ab,a}$
O _{Ma}	76.43	26.27	10.57	28.32	22
Y _{Ma}	93.93	-10.77	34.63	36.27	107
L _{Ma}	89.32	-35.81	27.64	45.24	142
C _{Ma}	90.93	-21.96	-7.08	23.07	198
V _{Ma}	72.1	15.76	-35.64	38.97	294
M _{Ma}	78.5	37.52	-25.24	45.22	326
N _{Ma}	69.7	0.0	0.0	0.0	0
W _{Ma}	95.41	0.0	0.0	0.0	0
R _{Ma}	39.92	58.74	27.99	65.07	25
J _{Ma}	81.26	-2.89	71.56	71.62	92
G _{Ma}	52.23	-42.42	13.6	44.55	162
B _{Ma}	30.57	1.41	-46.47	46.49	272

Daten für Maximalfarbe (Ma):

$LAB^*LAB^*_{Ma}$: 90 -28 9

$LAB^*LCH^*_{Ma}$: 90 30 162

$lab^*rgb^*_{Ma}$: 0.0 1.0 0.0

$lab^*olv^*_{Ma}$: 0.0 1.0 0.36

Dreiecks-Helligkeit t^*

%Umfang

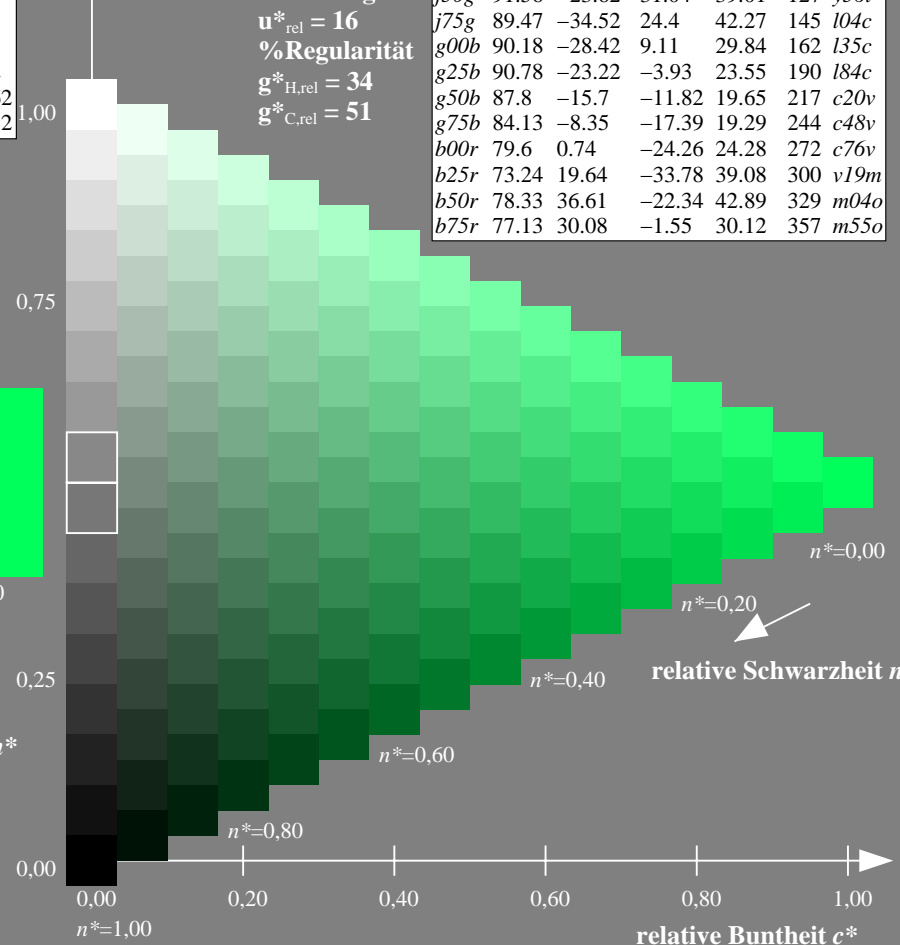
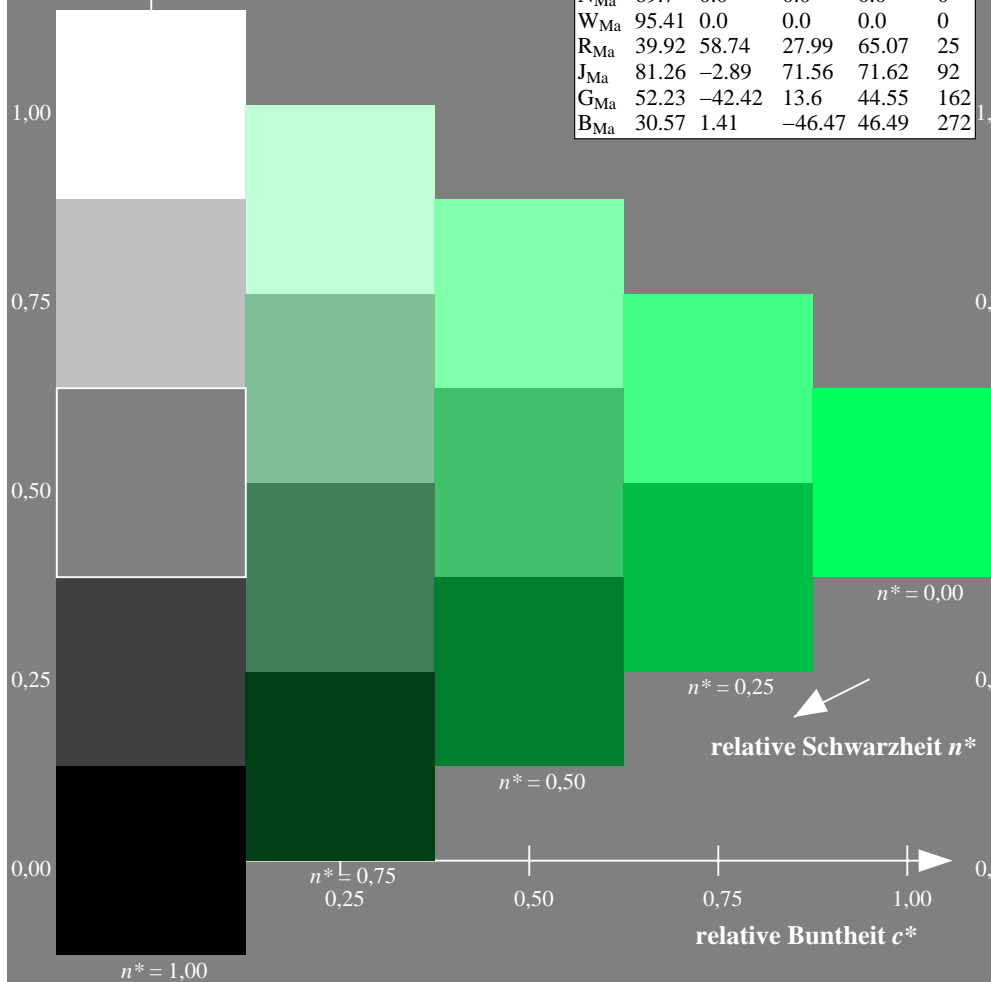
$u^*_{rel} = 16$

%Regularität

$g^*_{H,rel} = 34$

$g^*_{C,rel} = 51$

TLS70a; adaptierte CIELAB-Daten					
u^*	L^*_a	a^*_a	b^*_a	$C^*_{ab,a}$	$h^*_{ab,a}$
r00j	77.25	24.54	11.69	27.18	25
r25j	80.45	17.76	16.1	23.97	42
r50j	83.18	11.98	19.85	23.19	59
r75j	85.97	6.08	23.69	24.45	76
j00g	89.38	-1.15	28.38	28.4	92
j25g	93.65	-12.31	34.2	36.35	110
j50g	91.56	-23.62	31.04	39.01	127
j75g	89.47	-34.52	24.4	42.27	145
g00b	90.18	-28.42	9.11	29.84	162
g25b	90.78	-23.22	-3.93	23.55	190
g50b	87.8	-15.7	-11.82	19.65	217
g75b	84.13	-8.35	-17.39	19.29	244
b00r	79.6	0.74	-24.26	24.28	272
b25r	73.24	19.64	-33.78	39.08	300
b50r	78.33	36.61	-22.34	42.89	329
b75r	77.13	30.08	-1.55	30.12	357



Ein und Ausgabe: Farbmatisches Fernseh-Lichtfarben-System TLS70a für relativen CIELAB-Buntton $h^* = lab^*h^* = h_{ab}/360 = 0.527$

Daten für jede Farbe:

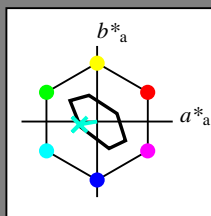
lab^*tch^* und lab^*ncu^*

Elementar- und Geräte-

Bunttontext:

$u^* = g25b$ $d^* = l84c$

Dreiecks-Helligkeit t^*



TLS70a; adaptierte CIELAB-Daten					
Name	L^*_a	a^*_a	b^*_a	$C^*_{ab,a}$	$h^*_{ab,a}$
O _{Ma}	76.43	26.27	10.57	28.32	22
Y _{Ma}	93.93	-10.77	34.63	36.27	107
L _{Ma}	89.32	-35.81	27.64	45.24	142
C _{Ma}	90.93	-21.96	-7.08	23.07	198
V _{Ma}	72.1	15.76	-35.64	38.97	294
M _{Ma}	78.5	37.52	-25.24	45.22	326
N _{Ma}	69.7	0.0	0.0	0.0	0
W _{Ma}	95.41	0.0	0.0	0.0	0
R _{Ma}	39.92	58.74	27.99	65.07	25
J _{Ma}	81.26	-2.89	71.56	71.62	92
G _{Ma}	52.23	-42.42	13.6	44.55	162
B _{Ma}	30.57	1.41	-46.47	46.49	272

Daten für Maximalfarbe (Ma):

$LAB^*LAB^*_{Ma}$: 91 -23 -4

$LAB^*LCH^*_{Ma}$: 91 24 189

$lab^*rgb^*_{Ma}$: 0.0 1.0 0.5

$lab^*olv^*_{Ma}$: 0.0 1.0 0.85

Dreiecks-Helligkeit t^*

%Umfang

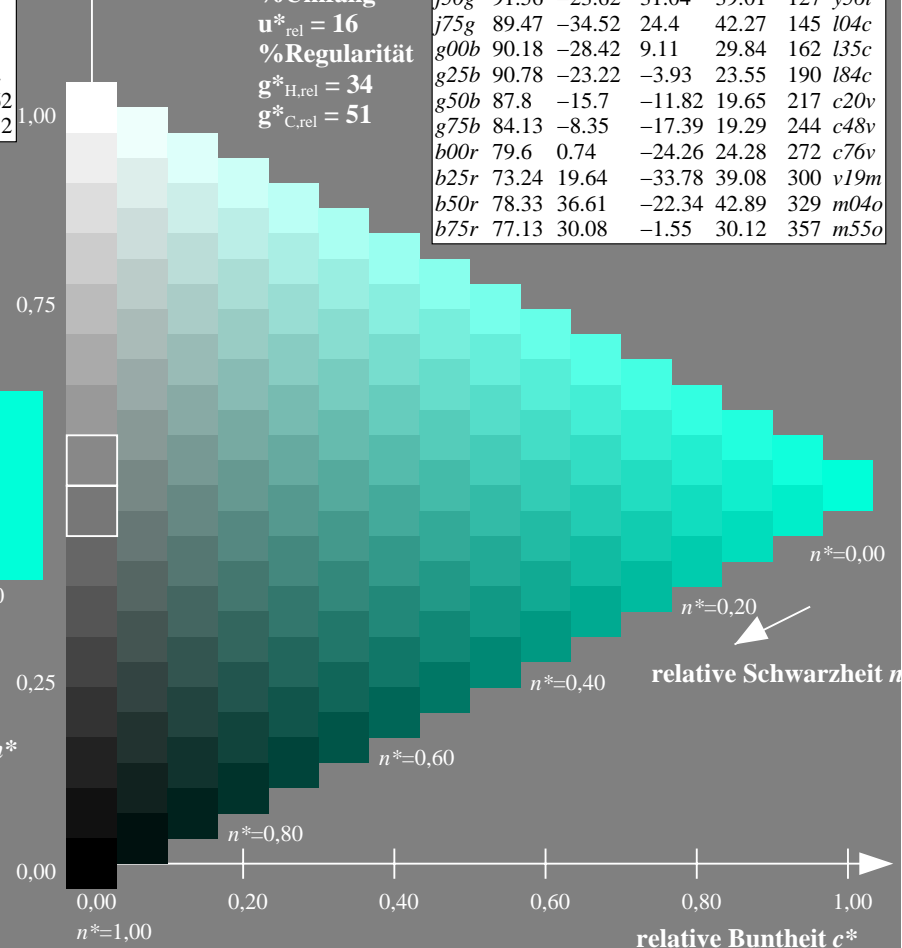
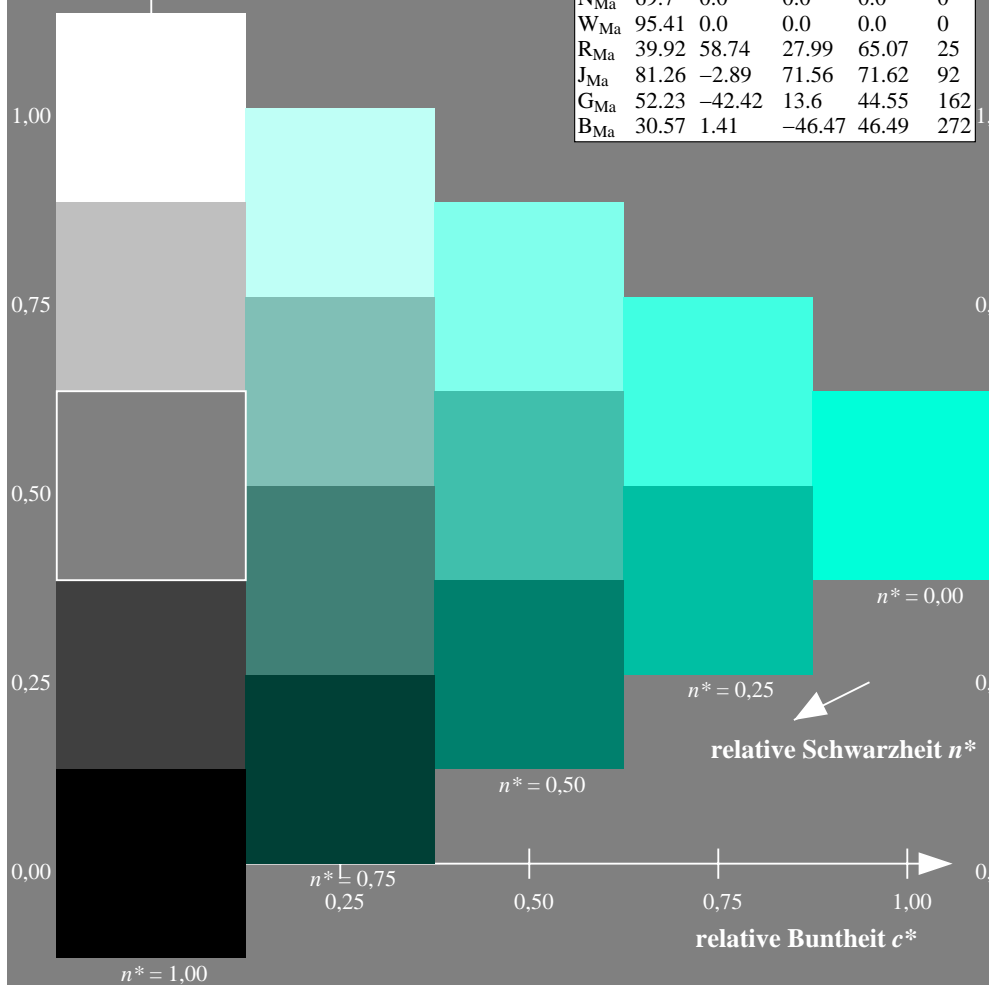
$u^*_{rel} = 16$

%Regularität

$g^*_{H,rel} = 34$

$g^*_{C,rel} = 51$

TLS70a; adaptierte CIELAB-Daten					
u^*	L^*_a	a^*_a	b^*_a	$C^*_{ab,a}$	$h^*_{ab,a}$
r00j	77.25	24.54	11.69	27.18	25
r25j	80.45	17.76	16.1	23.97	42
r50j	83.18	11.98	19.85	23.19	59
r75j	85.97	6.08	23.69	24.45	76
j00g	89.38	-1.15	28.38	28.4	92
j25g	93.65	-12.31	34.2	36.35	110
j50g	91.56	-23.62	31.04	39.01	127
j75g	89.47	-34.52	24.4	42.27	145
g00b	90.18	-28.42	9.11	29.84	162
g25b	90.78	-23.22	-3.93	23.55	190
g50b	87.8	-15.7	-11.82	19.65	217
g75b	84.13	-8.35	-17.39	19.29	244
b00r	79.6	0.74	-24.26	24.28	272
b25r	73.24	19.64	-33.78	39.08	300
b50r	78.33	36.61	-22.34	42.89	329
b75r	77.13	30.08	-1.55	30.12	357



Ein und Ausgabe: Farbmatisches Fernseh-Lichtfarben-System TLS70a für relativen CIELAB-Buntton $h^* = lab^*h^* = h_{ab}/360 = 0.603$

Daten für jede Farbe:

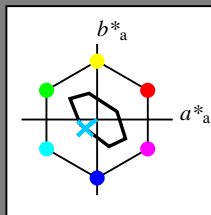
$lab^*_{tch^*}$ und $lab^*_{ncu^*}$

Elementar- und Geräte-

Bunttontext:

$u^* = g50b$ $d^* = c20v$

Dreiecks-Helligkeit t^*



TLS70a; adaptierte CIELAB-Daten					
Name	L^*_a	a^*_a	b^*_a	$C^*_{ab,a}$	$h^*_{ab,a}$
O _{Ma}	76.43	26.27	10.57	28.32	22
Y _{Ma}	93.93	-10.77	34.63	36.27	107
L _{Ma}	89.32	-35.81	27.64	45.24	142
C _{Ma}	90.93	-21.96	-7.08	23.07	198
V _{Ma}	72.1	15.76	-35.64	38.97	294
M _{Ma}	78.5	37.52	-25.24	45.22	326
N _{Ma}	69.7	0.0	0.0	0.0	0
W _{Ma}	95.41	0.0	0.0	0.0	0
R _{Ma}	39.92	58.74	27.99	65.07	25
J _{Ma}	81.26	-2.89	71.56	71.62	92
G _{Ma}	52.23	-42.42	13.6	44.55	162
B _{Ma}	30.57	1.41	-46.47	46.49	272

Daten für Maximalfarbe (Ma):

$LAB^*_{LAB^*Ma}$: 88 -16 -12

$LAB^*_{LCH^*Ma}$: 88 20 216

$lab^*_{rgb^*Ma}$: 0.0 1.0 1.0

$lab^*_{olv^*Ma}$: 0.0 0.8 1.0

Dreiecks-Helligkeit t^*

%Umfang

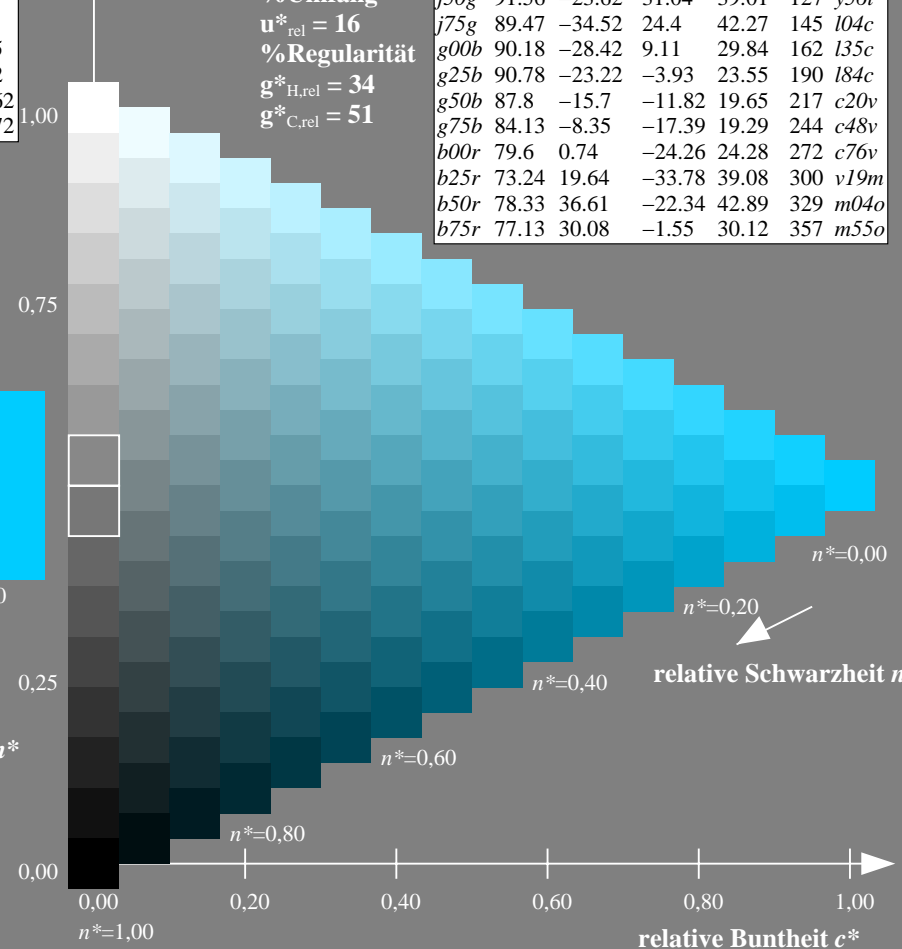
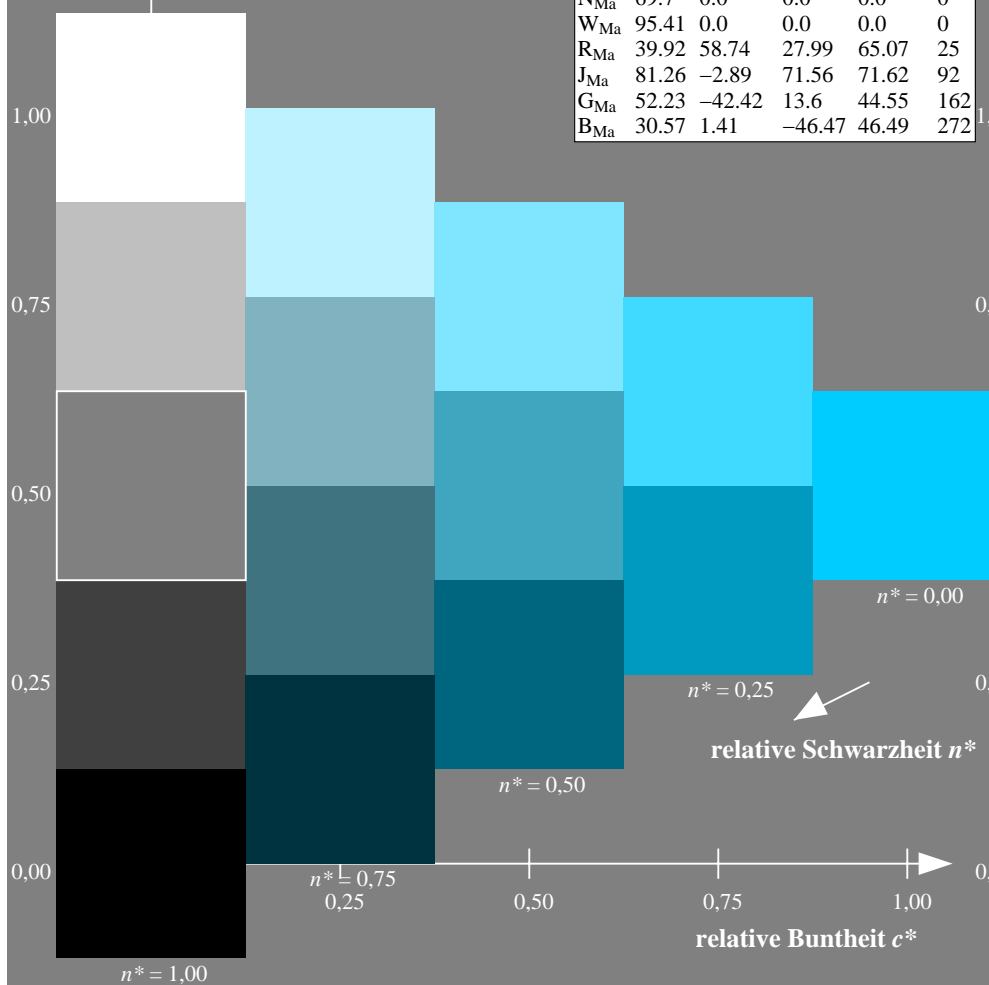
$u^*_{rel} = 16$

%Regularität

$g^*_{H,rel} = 34$

$g^*_{C,rel} = 51$

TLS70a; adaptierte CIELAB-Daten					
u^*	L^*_a	a^*_a	b^*_a	$C^*_{ab,a}$	$h^*_{ab,a}$
r00j	77.25	24.54	11.69	27.18	25
r25j	80.45	17.76	16.1	23.97	42
r50j	83.18	11.98	19.85	23.19	59
r75j	85.97	6.08	23.69	24.45	76
j00g	89.38	-1.15	28.38	28.4	92
j25g	93.65	-12.31	34.2	36.35	110
j50g	91.56	-23.62	31.04	39.01	127
j75g	89.47	-34.52	24.4	42.27	145
g00b	90.18	-28.42	9.11	29.84	162
g25b	90.78	-23.22	-3.93	23.55	190
g50b	87.8	-15.7	-11.82	19.65	217
g75b	84.13	-8.35	-17.39	19.29	244
b00r	79.6	0.74	-24.26	24.28	272
b25r	73.24	19.64	-33.78	39.08	300
b50r	78.33	36.61	-22.34	42.89	329
b75r	77.13	30.08	-1.55	30.12	357



Ein und Ausgabe: Farbmatisches Fernseh-Lichtfarben-System TLS70a für relativen CIELAB-Buntton $h^* = lab^*h^* = h_{ab}/360 = 0.679$

Daten für jede Farbe:

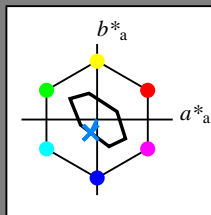
lab^*tch^* und lab^*ncu^*

Elementar- und Geräte-

Bunttontext:

$u^* = g75b$ $d^* = c48v$

Dreiecks-Helligkeit t^*



TLS70a; adaptierte CIELAB-Daten					
Name	L^*_a	a^*_a	b^*_a	$C^*_{ab,a}$	$h^*_{ab,a}$
O _{Ma}	76.43	26.27	10.57	28.32	22
Y _{Ma}	93.93	-10.77	34.63	36.27	107
L _{Ma}	89.32	-35.81	27.64	45.24	142
C _{Ma}	90.93	-21.96	-7.08	23.07	198
V _{Ma}	72.1	15.76	-35.64	38.97	294
M _{Ma}	78.5	37.52	-25.24	45.22	326
N _{Ma}	69.7	0.0	0.0	0.0	0
W _{Ma}	95.41	0.0	0.0	0.0	0
R _{Ma}	39.92	58.74	27.99	65.07	25
J _{Ma}	81.26	-2.89	71.56	71.62	92
G _{Ma}	52.23	-42.42	13.6	44.55	162
B _{Ma}	30.57	1.41	-46.47	46.49	272

Daten für Maximalfarbe (Ma):

$LAB^*LAB^*_{Ma}$: 84 -8 -17

$LAB^*LCH^*_{Ma}$: 84 19 244

$lab^*rgb^*_{Ma}$: 0.0 0.5 1.0

$lab^*olv^*_{Ma}$: 0.0 0.52 1.0

Dreiecks-Helligkeit t^*

%Umfang

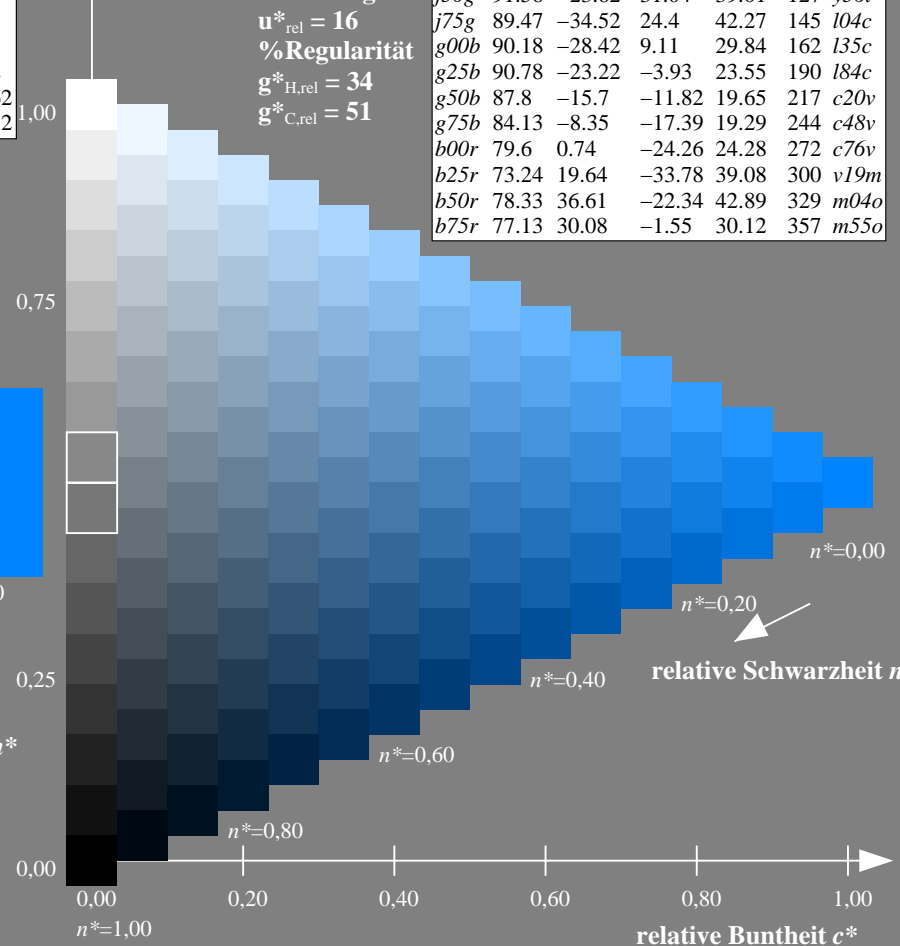
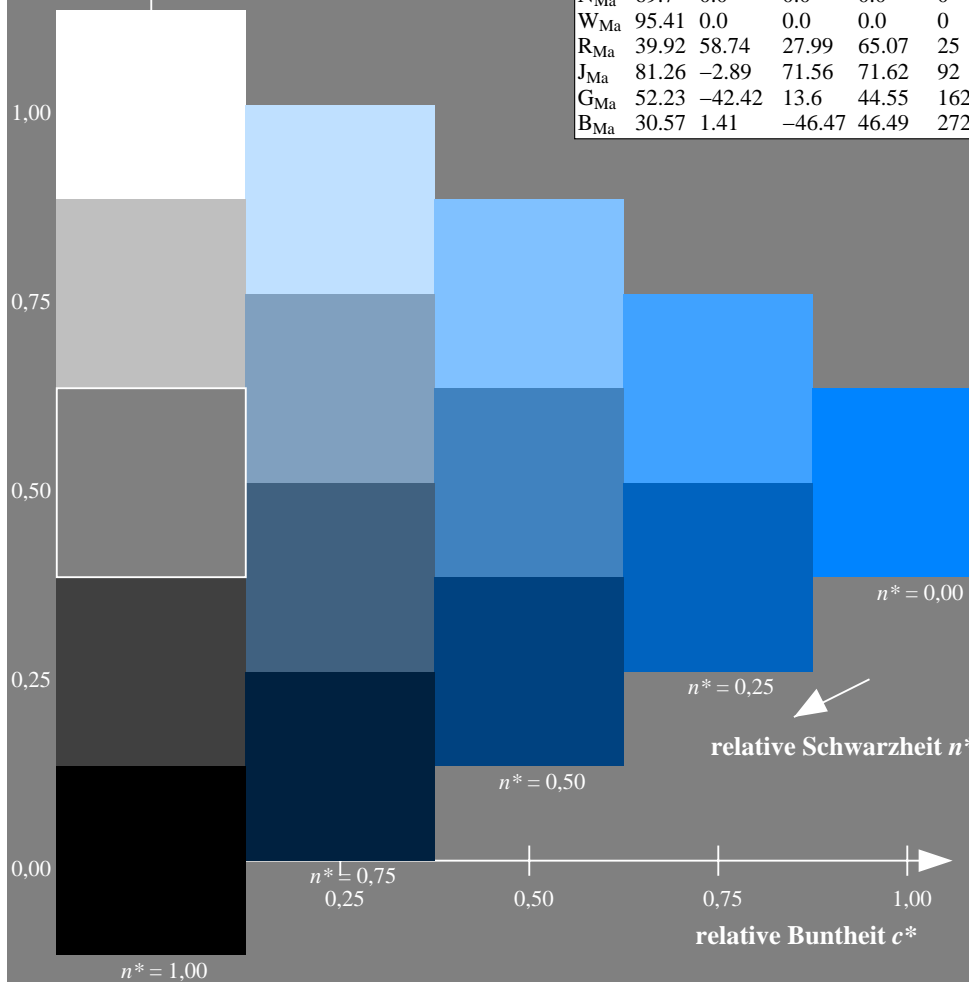
$u^*_{rel} = 16$

%Regularität

$g^*_{H,rel} = 34$

$g^*_{C,rel} = 51$

TLS70a; adaptierte CIELAB-Daten					
u^*	L^*_a	a^*_a	b^*_a	$C^*_{ab,a}$	$h^*_{ab,a}$
r00j	77.25	24.54	11.69	27.18	25
r25j	80.45	17.76	16.1	23.97	42
r50j	83.18	11.98	19.85	23.19	59
r75j	85.97	6.08	23.69	24.45	76
j00g	89.38	-1.15	28.38	28.4	92
j25g	93.65	-12.31	34.2	36.35	110
j50g	91.56	-23.62	31.04	39.01	127
j75g	89.47	-34.52	24.4	42.27	145
g00b	90.18	-28.42	9.11	29.84	162
g25b	90.78	-23.22	-3.93	23.55	190
g50b	87.8	-15.7	-11.82	19.65	217
g75b	84.13	-8.35	-17.39	19.29	244
b00r	79.6	0.74	-24.26	24.28	272
b25r	73.24	19.64	-33.78	39.08	300
b50r	78.33	36.61	-22.34	42.89	329
b75r	77.13	30.08	-1.55	30.12	357



Ein und Ausgabe: Farbmatisches Fernseh-Lichtfarben-System TLS70a für relativen CIELAB-Buntton $h^* = lab^*h^* = h_{ab}/360 = 0.755$

Daten für jede Farbe:

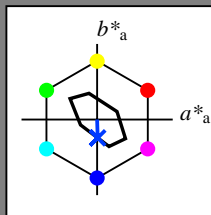
lab^*tch^* und lab^*ncu^*

Elementar- und Geräte-

Bunttontext:

$u^* = b00r$ $d^* = c76v$

Dreiecks-Helligkeit t^*



TLS70a; adaptierte CIELAB-Daten					
Name	L^*_a	a^*_a	b^*_a	$C^*_{ab,a}$	$h^*_{ab,a}$
O _{Ma}	76.43	26.27	10.57	28.32	22
Y _{Ma}	93.93	-10.77	34.63	36.27	107
L _{Ma}	89.32	-35.81	27.64	45.24	142
C _{Ma}	90.93	-21.96	-7.08	23.07	198
V _{Ma}	72.1	15.76	-35.64	38.97	294
M _{Ma}	78.5	37.52	-25.24	45.22	326
N _{Ma}	69.7	0.0	0.0	0.0	0
W _{Ma}	95.41	0.0	0.0	0.0	0
R _{Ma}	39.92	58.74	27.99	65.07	25
J _{Ma}	81.26	-2.89	71.56	71.62	92
G _{Ma}	52.23	-42.42	13.6	44.55	162
B _{Ma}	30.57	1.41	-46.47	46.49	272

Daten für Maximalfarbe (Ma):

$LAB^*LAB^*_{Ma}$: 80 1 -24

$LAB^*LCH^*_{Ma}$: 80 24 271

$lab^*rgb^*_{Ma}$: 0.0 0.0 1.0

$lab^*olv^*_{Ma}$: 0.0 0.23 1.0

Dreiecks-Helligkeit t^*

%Umfang

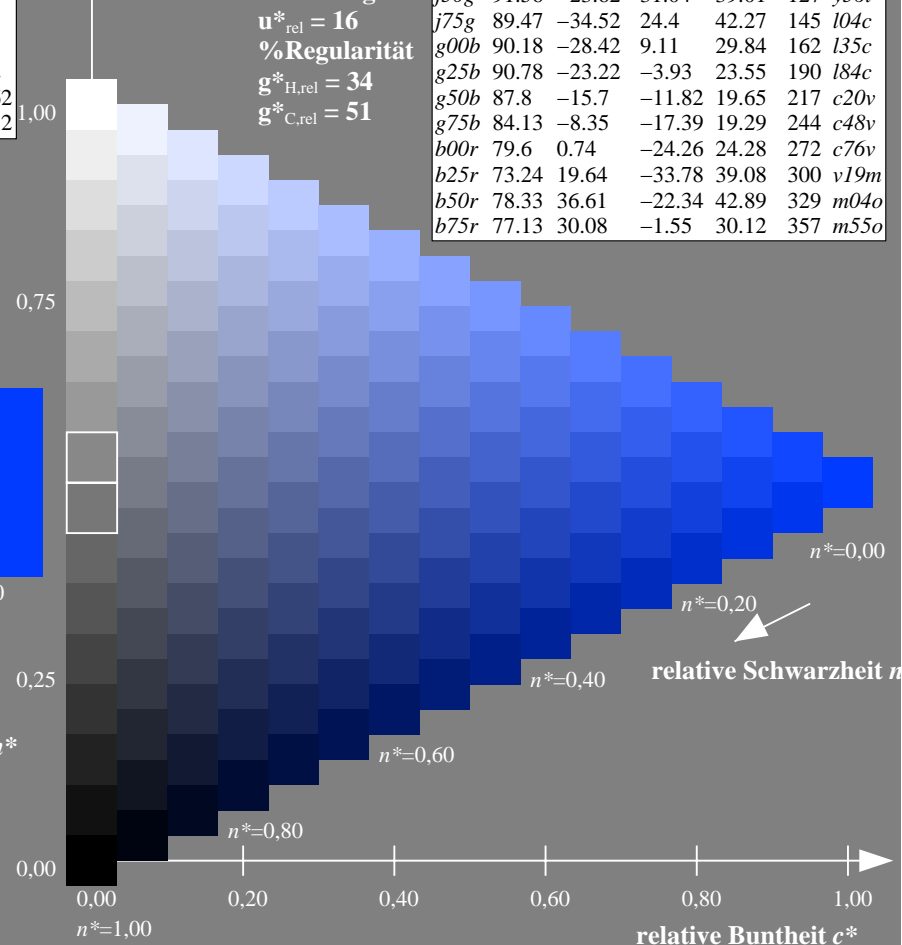
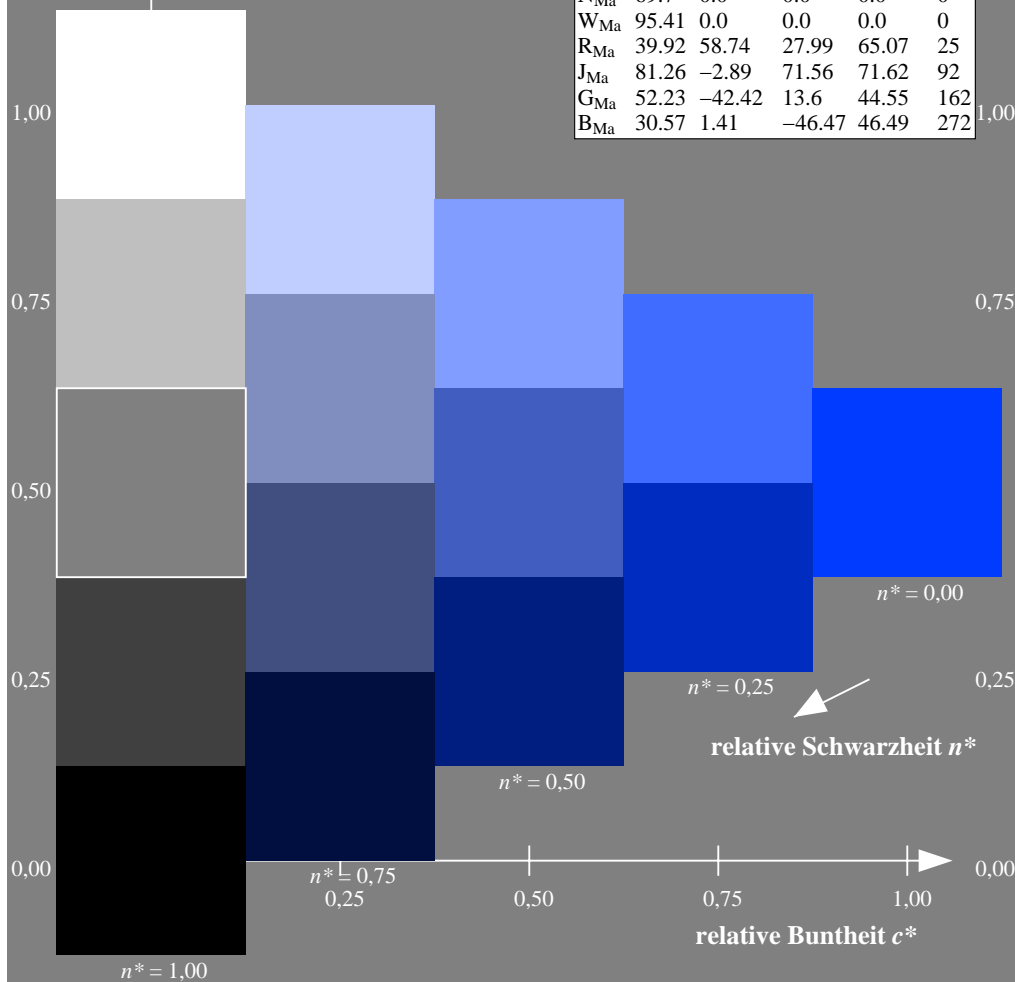
$u^*_{rel} = 16$

%Regularität

$g^*_{H,rel} = 34$

$g^*_{C,rel} = 51$

TLS70a; adaptierte CIELAB-Daten					
u^*	L^*_a	a^*_a	b^*_a	$C^*_{ab,a}$	$h^*_{ab,a}$
r00j	77.25	24.54	11.69	27.18	25
r25j	80.45	17.76	16.1	23.97	42
r50j	83.18	11.98	19.85	23.19	59
r75j	85.97	6.08	23.69	24.45	76
j00g	89.38	-1.15	28.38	28.4	92
j25g	93.65	-12.31	34.2	36.35	110
j50g	91.56	-23.62	31.04	39.01	127
j75g	89.47	-34.52	24.4	42.27	145
g00b	90.18	-28.42	9.11	29.84	162
g25b	90.78	-23.22	-3.93	23.55	190
g50b	87.8	-15.7	-11.82	19.65	217
g75b	84.13	-8.35	-17.39	19.29	244
b00r	79.6	0.74	-24.26	24.28	272
b25r	73.24	19.64	-33.78	39.08	300
b50r	78.33	36.61	-22.34	42.89	329
b75r	77.13	30.08	-1.55	30.12	357



Ein und Ausgabe: Farbmatisches Fernseh-Lichtfarben-System TLS70a für relativen CIELAB-Buntton $h^* = lab^*h^* = h_{ab}/360 = 0.834$

Daten für jede Farbe:

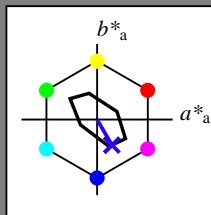
lab^*tch^* und lab^*ncu^*

Elementar- und Geräte-

Bunttontext:

$u^* = b25r$ $d^* = v19m$

Dreiecks-Helligkeit t^*



TLS70a; adaptierte CIELAB-Daten					
Name	L^*_a	a^*_a	b^*_a	$C^*_{ab,a}$	$h^*_{ab,a}$
O _{Ma}	76.43	26.27	10.57	28.32	22
Y _{Ma}	93.93	-10.77	34.63	36.27	107
L _{Ma}	89.32	-35.81	27.64	45.24	142
C _{Ma}	90.93	-21.96	-7.08	23.07	198
V _{Ma}	72.1	15.76	-35.64	38.97	294
M _{Ma}	78.5	37.52	-25.24	45.22	326
N _{Ma}	69.7	0.0	0.0	0.0	0
W _{Ma}	95.41	0.0	0.0	0.0	0
R _{Ma}	39.92	58.74	27.99	65.07	25
J _{Ma}	81.26	-2.89	71.56	71.62	92
G _{Ma}	52.23	-42.42	13.6	44.55	162
B _{Ma}	30.57	1.41	-46.47	46.49	272

Daten für Maximalfarbe (Ma):

$LAB^*LAB^*_{Ma}$: 73 20 -34

$LAB^*LCH^*_{Ma}$: 73 39 300

$lab^*rgb^*_{Ma}$: 0.5 0.0 1.0

$lab^*olv^*_{Ma}$: 0.2 0.0 1.0

Dreiecks-Helligkeit t^*

%Umfang

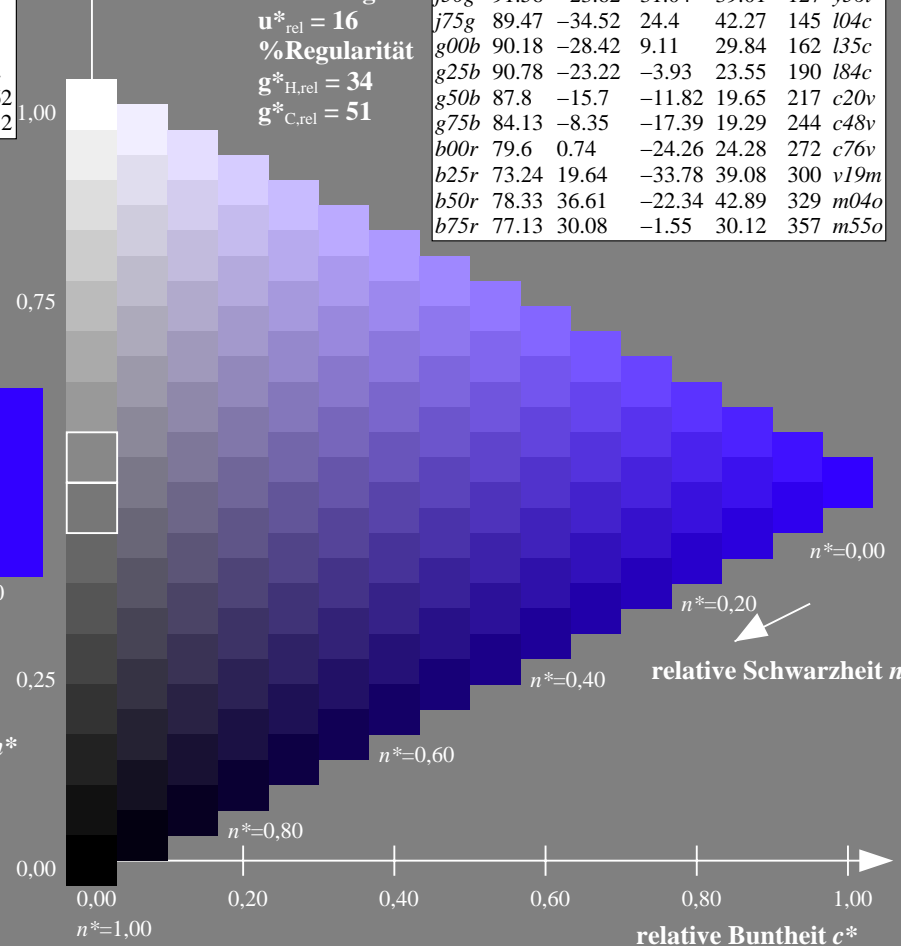
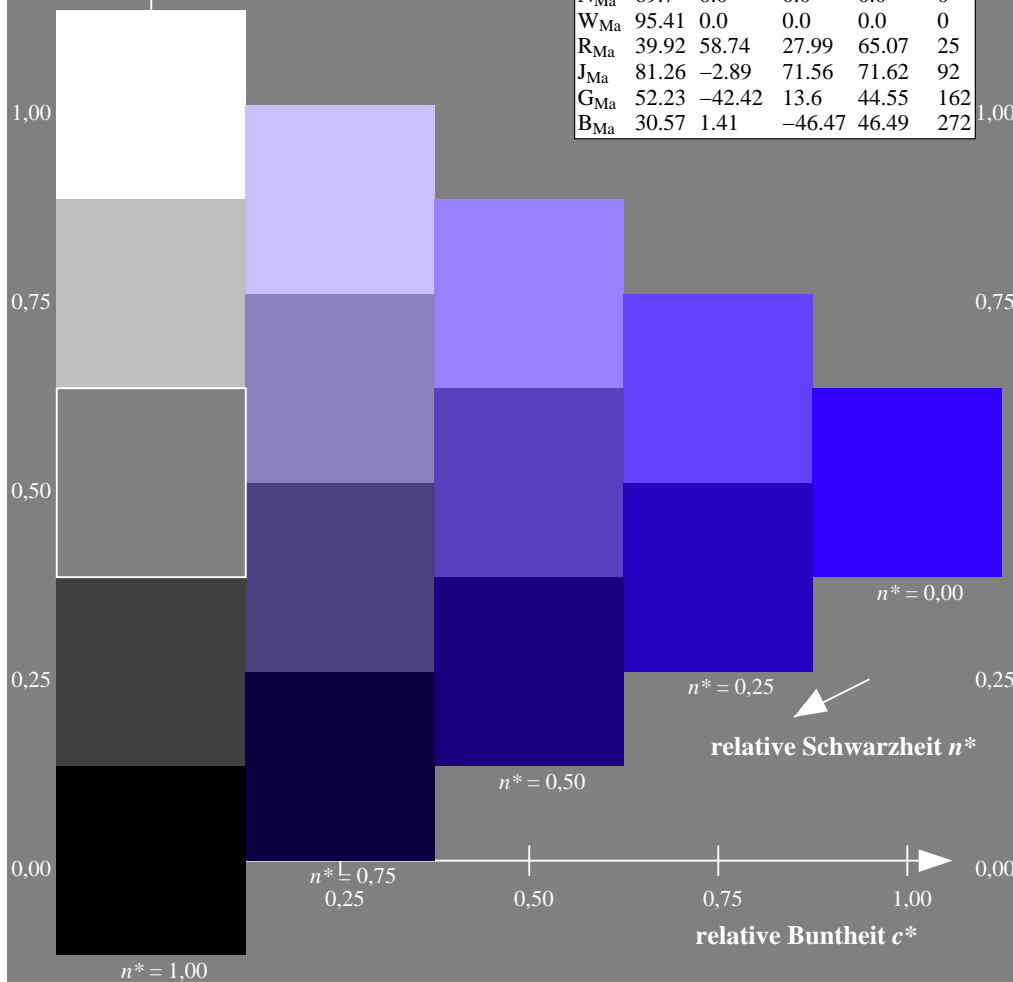
$u^*_{rel} = 16$

%Regularität

$g^*_{H,rel} = 34$

$g^*_{C,rel} = 51$

TLS70a; adaptierte CIELAB-Daten							
u^*	L^*_a	a^*_a	b^*_a	$C^*_{ab,a}$	$h^*_{ab,a}$	d^*	
r00j	77.25	24.54	11.69	27.18	25	o04y	
r25j	80.45	17.76	16.1	23.97	42	o23y	
r50j	83.18	11.98	19.85	23.19	59	o43y	
r75j	85.97	6.08	23.69	24.45	76	o62y	
j00g	89.38	-1.15	28.38	28.4	92	o82y	
j25g	93.65	-12.31	34.2	36.35	110	y07l	
j50g	91.56	-23.62	31.04	39.01	127	y56l	
j75g	89.47	-34.52	24.4	42.27	145	l04c	
g00b	90.18	-28.42	9.11	29.84	162	l35c	
g25b	90.78	-23.22	-3.93	23.55	190	l84c	
g50b	87.8	-15.7	-11.82	19.65	217	c20v	
g75b	84.13	-8.35	-17.39	19.29	244	c48v	
b00r	79.6	0.74	-24.26	24.28	272	c76v	
b25r	73.24	19.64	-33.78	39.08	300	v19m	
b50r	78.33	36.61	-22.34	42.89	329	m04o	
b75r	77.13	30.08	-1.55	30.12	357	m55o	



Ein und Ausgabe: Farbmatisches Fernseh-Lichtfarben-System TLS70a für relativen CIELAB-Buntton $h^* = lab^*h^* = h_{ab}/360 = 0.913$

Daten für jede Farbe:

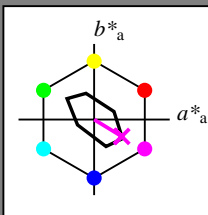
lab^*tch^* und lab^*ncu^*

Elementar- und Geräte-

Bunttontext:

$u^* = b50r$ $d^* = m04o$

Dreiecks-Helligkeit t^*



TLS70a; adaptierte CIELAB-Daten					
Name	L^*_a	a^*_a	b^*_a	$C^*_{ab,a}$	$h^*_{ab,a}$
O _{Ma}	76.43	26.27	10.57	28.32	22
Y _{Ma}	93.93	-10.77	34.63	36.27	107
L _{Ma}	89.32	-35.81	27.64	45.24	142
C _{Ma}	90.93	-21.96	-7.08	23.07	198
V _{Ma}	72.1	15.76	-35.64	38.97	294
M _{Ma}	78.5	37.52	-25.24	45.22	326
N _{Ma}	69.7	0.0	0.0	0.0	0
W _{Ma}	95.41	0.0	0.0	0.0	0
R _{Ma}	39.92	58.74	27.99	65.07	25
J _{Ma}	81.26	-2.89	71.56	71.62	92
G _{Ma}	52.23	-42.42	13.6	44.55	162
B _{Ma}	30.57	1.41	-46.47	46.49	272

Daten für Maximalfarbe (Ma):

$LAB^*LAB^*_{Ma}$: 78 37 -22

$LAB^*LCH^*_{Ma}$: 78 43 328

$lab^*rgb^*_{Ma}$: 1.0 0.0 1.0

$lab^*olv^*_{Ma}$: 1.0 0.0 0.95

Dreiecks-Helligkeit t^*

%Umfang

$u^*_{rel} = 16$

%Regularität

$g^*_{H,rel} = 34$

$g^*_{C,rel} = 51$

TLS70a; adaptierte CIELAB-Daten					
u^*	L^*_a	a^*_a	b^*_a	$C^*_{ab,a}$	$h^*_{ab,a}$
r00j	77.25	24.54	11.69	27.18	25
r25j	80.45	17.76	16.1	23.97	42
r50j	83.18	11.98	19.85	23.19	59
r75j	85.97	6.08	23.69	24.45	76
j00g	89.38	-1.15	28.38	28.4	92
j25g	93.65	-12.31	34.2	36.35	110
j50g	91.56	-23.62	31.04	39.01	127
j75g	89.47	-34.52	24.4	42.27	145
g00b	90.18	-28.42	9.11	29.84	162
g25b	90.78	-23.22	-3.93	23.55	190
g50b	87.8	-15.7	-11.82	19.65	217
g75b	84.13	-8.35	-17.39	19.29	244
b00r	79.6	0.74	-24.26	24.28	272
b25r	73.24	19.64	-33.78	39.08	300
b50r	78.33	36.61	-22.34	42.89	329
b75r	77.13	30.08	-1.55	30.12	357

$u^* = b50r$

TUB-Registrierung: 20090901-IG59/IG59L0NA.PS/.TXT
Anwendung für Ausgabe von visuellen Display-Systemen

TUB-Material: Code=rh4ta

Ein und Ausgabe: Farbmatisches Fernseh-Lichtfarben-System TLS70a für relativen CIELAB-Buntton $h^* = lab^*h^* = h_{ab}/360 = 0.992$

Daten für jede Farbe:

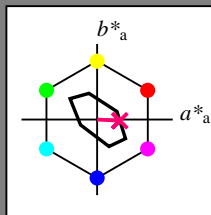
$lab^*_{tch^*}$ und $lab^*_{ncu^*}$

Elementar- und Geräte-

Bunttontext:

$u^* = b75r$ $d^* = m55o$

Dreiecks-Helligkeit t^*



TLS70a; adaptierte CIELAB-Daten					
Name	L^*_a	a^*_a	b^*_a	$C^*_{ab,a}$	$h^*_{ab,a}$
O _{Ma}	76.43	26.27	10.57	28.32	22
Y _{Ma}	93.93	-10.77	34.63	36.27	107
L _{Ma}	89.32	-35.81	27.64	45.24	142
C _{Ma}	90.93	-21.96	-7.08	23.07	198
V _{Ma}	72.1	15.76	-35.64	38.97	294
M _{Ma}	78.5	37.52	-25.24	45.22	326
N _{Ma}	69.7	0.0	0.0	0.0	0
W _{Ma}	95.41	0.0	0.0	0.0	0
R _{Ma}	39.92	58.74	27.99	65.07	25
J _{Ma}	81.26	-2.89	71.56	71.62	92
G _{Ma}	52.23	-42.42	13.6	44.55	162
B _{Ma}	30.57	1.41	-46.47	46.49	272

Daten für Maximalfarbe (Ma):

$LAB^*_{LAB^*Ma}$: 77 30 -2

$LAB^*_{LCH^*Ma}$: 77 30 357

$lab^*_{rgb^*Ma}$: 1.0 0.0 0.5

$lab^*_{olv^*Ma}$: 1.0 0.0 0.45

Dreiecks-Helligkeit t^*

%Umfang

$u^*_{rel} = 16$

%Regularität

$g^*_{H,rel} = 34$

$g^*_{C,rel} = 51$

TLS70a; adaptierte CIELAB-Daten					
u^*	L^*_a	a^*_a	b^*_a	$C^*_{ab,a}$	$h^*_{ab,a}$
r00j	77.25	24.54	11.69	27.18	25
r25j	80.45	17.76	16.1	23.97	42
r50j	83.18	11.98	19.85	23.19	59
r75j	85.97	6.08	23.69	24.45	76
j00g	89.38	-1.15	28.38	28.4	92
j25g	93.65	-12.31	34.2	36.35	110
j50g	91.56	-23.62	31.04	39.01	127
j75g	89.47	-34.52	24.4	42.27	145
g00b	90.18	-28.42	9.11	29.84	162
g25b	90.78	-23.22	-3.93	23.55	190
g50b	87.8	-15.7	-11.82	19.65	217
g75b	84.13	-8.35	-17.39	19.29	244
b00r	79.6	0.74	-24.26	24.28	272
b25r	73.24	19.64	-33.78	39.08	300
b50r	78.33	36.61	-22.34	42.89	329
b75r	77.13	30.08	-1.55	30.12	357

