

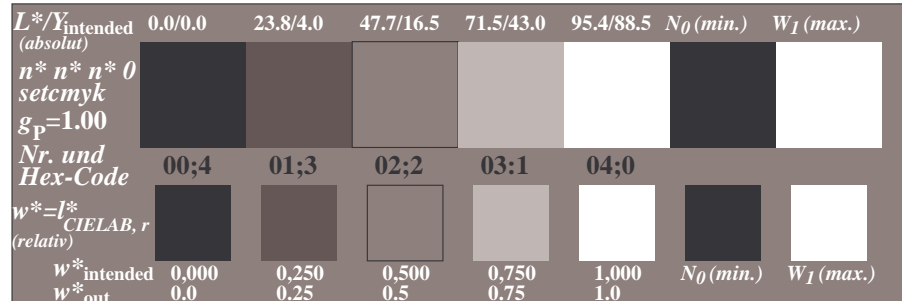
Radialgitter (Siemensstern) N-W

Radialgitter (Siemensstern) W-N

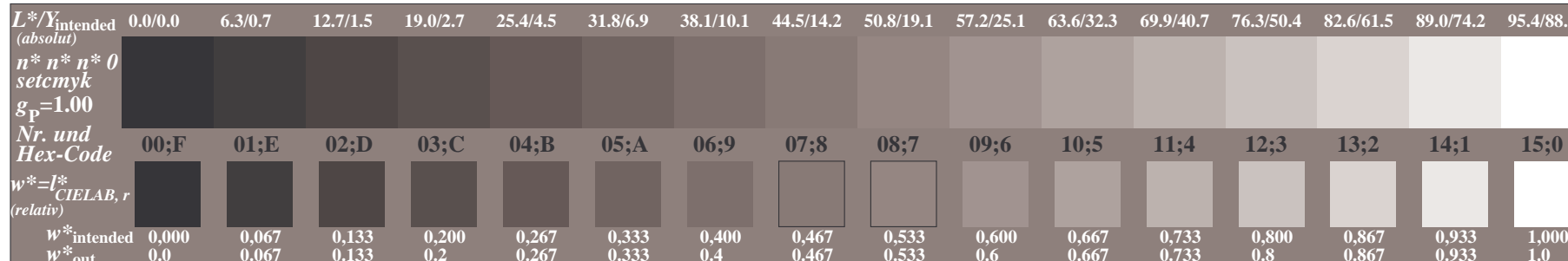
Radialgitter (Siemensstern) N-Z

Radialgitter (Siemensstern) W-Z

OG620-3N, Bild A1-020-0: Radialgitter N-W, W-N, N-Z, W-Z; PS-Operator:  $n^* n^* n^* 0$  setcmykcolor



OG620-5N, Bild A2-020-0: 5 gleichabständige  $L^*$ -Graustufen+ $N_0$ + $W_1$ ; PS-Operator:  $n^* n^* n^* 0$  setcmykcolor



OG620-7N, Bild A3-020-0: 16 visuell gleichabständige  $L^*$ -Graustufen; PS-Operator:  $n^* n^* n^* 0$  setcmykcolor

OG62: ähnlich MG16 nach ISO 9241-306; DH

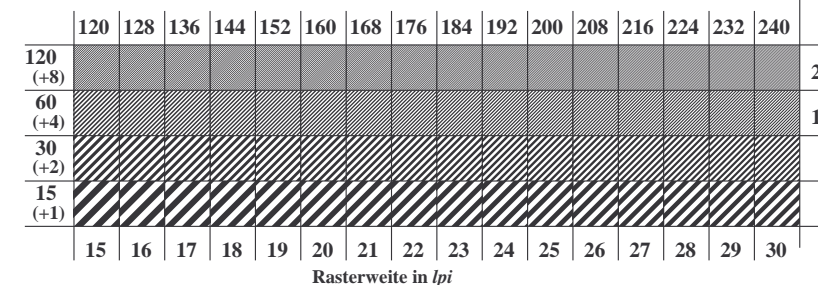
Gesehener Y-Kontrast  $Y_W:Y_N=88,9:0,31$ ;  $Y_N$ -Bereich 0,0 to <0,46Ausgabe 020-0: keine Änderung

Umfeldstufe Hex-Code	0	1	Ringstufe Hex-Code	0-1
7		8	7-8	
E		F	E-F	
2		0	2-0	
8		6	8-6	
F		D	F-D	

Landoltringe W-N

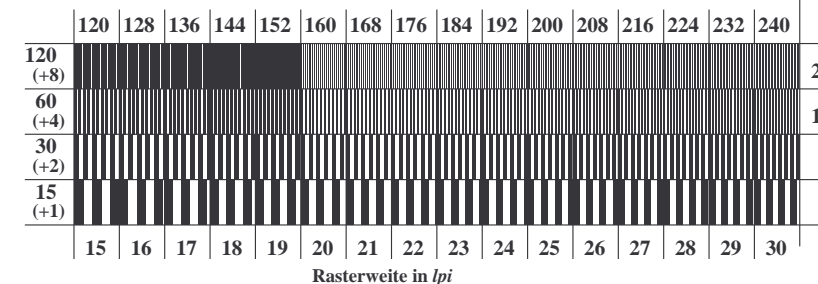
Code: Umfeld-Ring

OG621-1N, Bild A4-020-0: Landoltringe W-N; PS-Operator:  $n^* n^* n^* 0$  setcmykcolor



Rasterweite in lpi

OG621-3N, Bild A5-020-0: Linienraster unter 45° (oder 135°); PS-Operator:  $n^* n^* n^* 0$  setcmykcolor



Rasterweite in lpi

OG621-5N, Bild A6-020-0: Linienraster unter 90° (oder 0°); PS-Operator:  $n^* n^* n^* 0$  setcmykcolor

Eingabe:  $cm\bar{y}0$  (-> $rgb^*_d$ ) setcmyk

Gesehener Y-Kontrast  $Y_W:Y_N=88,9:0,31$ ;  $Y_N$ -Bereich 0,0 to <0,46Ausgabe 020-0: keine Änderung