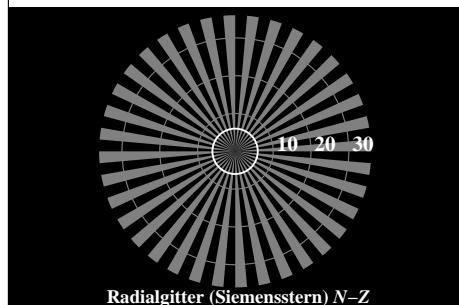


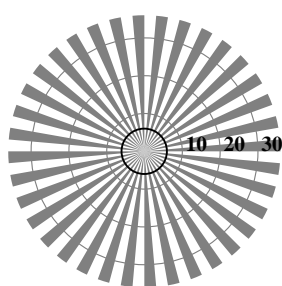
Radialgitter (Siemensstern) N-W



Radialgitter (Siemensstern) W-N



Radialgitter (Siemensstern) N-Z



Radialgitter (Siemensstern) W-Z

OG640-3N, Bild A1-100-0: Radialgitter N-W, W-N, N-Z, W-Z; PS-Operator: 0 0 0 n\* setcmykcolor

$L^*/Y_{\text{intended}}$ (absolut)	0.0/0.0	23.8/4.0	47.7/16.5	71.5/43.0	95.4/88.5	$N_0$ (min.)	$W_1$ (max.)
0 0 0 n* setcmyk $g_p=1.0$							
Nr. und Hex-Code	00;4	01;3	02;2	03;1	04;0		
$w^*=l^*_{\text{CIELAB},r}$ (relativ)							
$w^*_{\text{intended}}$	0,000	0,250	0,500	0,750	1,000	$N_0$ (min.)	$W_1$ (max.)
$w^*_{\text{out}}$	0.0	0.25	0.5	0.75	1.0		

OG640-5N, Bild A2-100-0: 5 gleichabständige  $L^*$ -Graustufen+ $N_0+W_1$ ; PS-Operator: 0 0 0 n\* setcmykcolor

$L^*/Y_{\text{intended}}$ (absolut)	0.0/0.0	6.3/0.7	12.7/1.5	19.0/2.7	25.4/4.5	31.8/6.9	38.1/10.1	44.5/14.2	50.8/19.1	57.2/25.1	63.6/32.3	69.9/40.7	76.3/50.4	82.6/61.5	89.0/74.2	95.4/88.5
0 0 0 n* setcmyk $g_p=1.0$																
Nr. und Hex-Code	00;F	01;E	02;D	03;C	04;B	05;A	06;9	07;8	08;7	09;6	10;5	11;4	12;3	13;2	14;1	15;0
$w^*=l^*_{\text{CIELAB},r}$ (relativ)																
$w^*_{\text{intended}}$	0,000	0,067	0,133	0,200	0,267	0,333	0,400	0,467	0,533	0,600	0,667	0,733	0,800	0,867	0,933	1,000
$w^*_{\text{out}}$	0.0	0.067	0.133	0.2	0.267	0.333	0.4	0.467	0.533	0.6	0.667	0.733	0.8	0.867	0.933	1.0

OG640-7N, Bild A3-100-0: 16 visuell gleichabständige  $L^*$ -Graustufen; PS-Operator: 0 0 0 n\* setcmykcolor

OG64: ähnlich MG16 nach ISO 9241-306; 1MR, DEH

Gesehener Y-Kontrast  $Y_W:Y_N=88,9:0,31$ ;  $Y_N$ -Bereich 0,0 to <0,46  
Ausgabe 130-0:  $g_p=1.0$ ;  $g_N=1.0$

Umfeldstufe	0	7	E	2	8	F
Hex-Code						

Landoltringe W-N

Code: Umfeld-Ring

OG641-1N, Bild A4-100-0: Landoltringe W-N; PS-Operator: 0 0 0 n\* setcmykcolor

	120	128	136	144	152	160	168	176	184	192	200	208	216	224	232	240	
120 (+8)																	240
60 (+4)																	120
30 (+2)																	60
15 (+1)																	30
	15	16	17	18	19	20	21	22	23	24	25	26	27	28	29	30	

Rasterweite in lpi

OG641-3N, Bild A5-100-0: Linienraster unter 45° (oder 135°); PS-Operator: 0 0 0 n\* setcmykcolor

	120	128	136	144	152	160	168	176	184	192	200	208	216	224	232	240	
120 (+8)																	240
60 (+4)																	120
30 (+2)																	60
15 (+1)																	30
	15	16	17	18	19	20	21	22	23	24	25	26	27	28	29	30	

Rasterweite in lpi

OG641-5N, Bild A6-100-0: Linienraster unter 90° (oder 0°); PS-Operator: 0 0 0 n\* setcmykcolor

Eingabe: alle (->rgb\*\_de) setrgbcolo

**Prüfung für beste visuelle linearisierte Ausgabe von Bild A7-100-0 Ja/Nein**  
**Ausgabe-Prüfung mit dem Rechner-Display ( ) oder dem externen Display ( )**  
**Prüfung der Radialgitter nach Bild A1-100-0**

**N-W-Radiales Gitter:** Ist der Auflösungsdurchmesser < 6 mm? Ja/Nein  
Prüfung mit Vergrößerungsglas (z. B. 6x)  
Auflösungsdurchmesser ..... mm

**W-N-Radiales Gitter:** Ist der Auflösungsdurchmesser < 6 mm? Ja/Nein  
Prüfung mit Vergrößerungsglas (z. B. 6x)  
Auflösungsdurchmesser ..... mm

**N-Z-Radiales Gitter:** Ist der Auflösungsdurchmesser < 6 mm? Ja/Nein  
Prüfung mit Vergrößerungsglas (z. B. 6x)  
Auflösungsdurchmesser ..... mm

**W-Z-Radiales Gitter:** Ist der Auflösungsdurchmesser < 6 mm? Ja/Nein  
Prüfung mit Vergrößerungsglas (z. B. 6x)  
Auflösungsdurchmesser ..... mm

**L\*-100-0**  
Sind die 5 Stufen in der oberen Reihe unterscheidbar? Ja/Nein  
Wenn Nein: Wieviel Stufen sind unterscheidbar?  
von den gegebenen 5 Stufen: .... Stufen

**L\*-100-0**  
Sind die 16 Stufen in der oberen Reihe unterscheidbar? Ja/Nein  
Wenn Nein: Wieviel Stufen sind unterscheidbar?  
von den gegebenen 16 Stufen: .... Stufen

Teil 1

OG640-3N-100-1

**Dokumentation von Dateiformat, Hard- und Software für diese Prüfung:**

**PDF-Datei:** http://130.149.60.45/farbmetrik/OG64/OG64L0NP.PDF **unterstreiche Ja/Nein**

**PS-Datei:** http://130.149.60.45/farbmetrik/OG64/OG64L0NA.PS **oder unterstreiche Ja/Nein**

**benutztes Rechner-Betriebssystem:**

nur eines von Windows/Mac/Unix/anderes und Version:.....

**Die Beurteilung ist für die Geräteausgabe:** **unterstreiche Monitor/Datenprojektor/Drucker**  
Geräte-Modell, -Treiber und -Version:.....

**Geräteausgabe mit PDF/PS-Datei:** **unterstreiche PDF-/PS-Datei**

**Für Geräteausgabe mit PDF-Datei OG64L0NP.PDF:**

entweder PDF-Dateitransfer "download, copy" nach PDF-Gerät.....  
oder mit Rechnersystem-Interpretation durch "Display-PDF":.....  
oder mit Software, z. B. Adobe-Reader/-Acrobat und Version:.....  
oder mit Software, z. B. Ghostscript und Version:.....

**Für Geräteausgabe mit PS-Datei OG64L0NA.PS:**

entweder PS-Dateitransfer "download, copy" nach PS-Gerät.....  
oder mit Rechnersystem-Interpretation durch "Display-PS":.....  
oder mit Software, z. B. Ghostscript und Version:.....  
oder mit Software, z. B. Mac-Yap und Version:.....

Spezielle Anmerkungen:

.....  
.....  
.....

Teil 3

OG640-7N-100-1

OG64: Vordruck A für Prüfvorlage nach ISO 9241-306; 1MR, DEH Eingabe: alle (->rgb\*\_de) setrgbcolo  
Gesehener Y-Kontrast  $Y_W:Y_N=88,9:0,31$ ;  $Y_N$ -Bereich 0,0 to <0,46 Ausgabe 130-1:  $g_P=1.0$ ;  $g_N=1.0$

**Prüfung für beste visuelle linearisierte Ausgabe von Bild A7-100-0 Ja/Nein**  
**Ausgabe-Prüfung mit dem Rechner-Display ( ) oder dem externen Display ( )**

**Prüfung der Landolt-Ringe N-W nach Bild A4-100-0**

**N-W-Radiales Gitter:**

Ist die Erkennbarkeits-Frequenz der Landolt-Ringe > 50% (mindestens 5 von 8)?

Umfeld – Ring	
0 – 1	Ja/Nein
7 – 8	Ja/Nein
E – F	Ja/Nein
2 – 0	Ja/Nein
8 – 6	Ja/Nein
F – D	Ja/Nein

**Prüfung der Radial-Gitter unter 45° nach Bild A5-100-0**

Können gleichabständig gestufte Linien gesehen werden?

Visuelle Prüfung: für radialen Durchmesser von 15 bis 60 lpi

Prüfung mit Vergrößerungsglas (z. B. 6x): – von 15 lpi:

Ja/Nein  
bis ..... lpi

**Prüfung der Radial-Gitter unter 90° nach Bild A6-100-0**

Können gleichabständig gestufte Linien gesehen werden?

Visuelle Prüfung: für radialen Durchmesser von 15 bis 60 lpi

Prüfung mit Vergrößerungsglas (z. B. 6x): – von 15 lpi:

Ja/Nein  
bis ..... lpi

Teil 2

OG641-3N-100-1

**Dokumentation der Beurteiler-Farbseheigenschaften für diese Prüfung:**

Der Beurteiler hat normales Farbsehen nach einer Prüfung:

entweder nach DIN 6160:1996 mit Anomalskop nach Nagel  
oder mit Farbpunkt-Prüftafeln nach Ishihara  
oder mit, bitte nennen:.....

**unterstreiche Ja/Nein**  
**unterstreiche Ja/unbekannt**  
**unterstreiche Ja/unbekannt**  
**unterstreiche Ja/unbekannt**

**Für visuelle Bewertung der Display(Monitor, Daten-Projektor)-Ausgabe**

Büro-Arbeitsplatz-Beleuchtung ist Tageslicht (bedeckter/Nordhimmel)

**PDF-Datei:** http://130.149.60.45/farbmetrik/OG64/OG64F1P2.PDF

**PS-Datei:** http://130.149.60.45/farbmetrik/OG64/OG64F1P2.PS

**Bild A7-100-2: Kontrastbereich:** (>F:0) (F:0) (E:0) (D:0) (C:0) (A:0) (9:0) (7:0) (5:0) (3:0) (<3:0)  
vergleiche Normdruckausgabe nach ISO/IEC 15775 mit Bereich F:0

**unterstreiche Ja/Nein**  
**unterstreiche Ja/Nein**  
**unterstreiche Ja/Nein**  
**unterstreiche Bereich**

Anmerkung: Bei Tageslichtbürobeleuchtung ist der Kontrastbereich oft:

am Display zwischen: >F:0 und E:0 (Monitor), D:0 und 3:0 (Datenprojektor)

**Nur für optionale farbmetrische Kennzeichnung mit PDF/PS-Dateiausgabe**

**PDF-Datei:** http://130.149.60.45/farbmetrik/OG64/OG64F1P2.PDF

**Bild A7-100-2**

**unterstreiche Ja/Nein**

**PS-Datei:** http://130.149.60.45/farbmetrik/OG64/OG64F1P2.PS

**Bild A7-100-2**

**oder unterstreiche Ja/Nein**

**Farbmessung und Kennzeichnung für:**

CIE-Normlichtart D65, CIE-2-Grad-Beobachter, CIE-45/0-Geometrie

Wenn Nein, bitte andere Parameter nennen: .....

**unterstreiche Ja/Nein**

**Farbmetrische Kennzeichnung mit PS-Datei für Farben der Spalten A bis T**

Ersatz der CIELAB-Daten in Datei www.ps.bam.de/Dg17/10L/L17g00NP.PS und Transfer

der PS-Datei L17g00NP.PS in PDF-Datei L17g00NP.PDF

Wenn Nein, bitte andere Methode beschreiben: .....

**unterstreiche Ja/Nein**

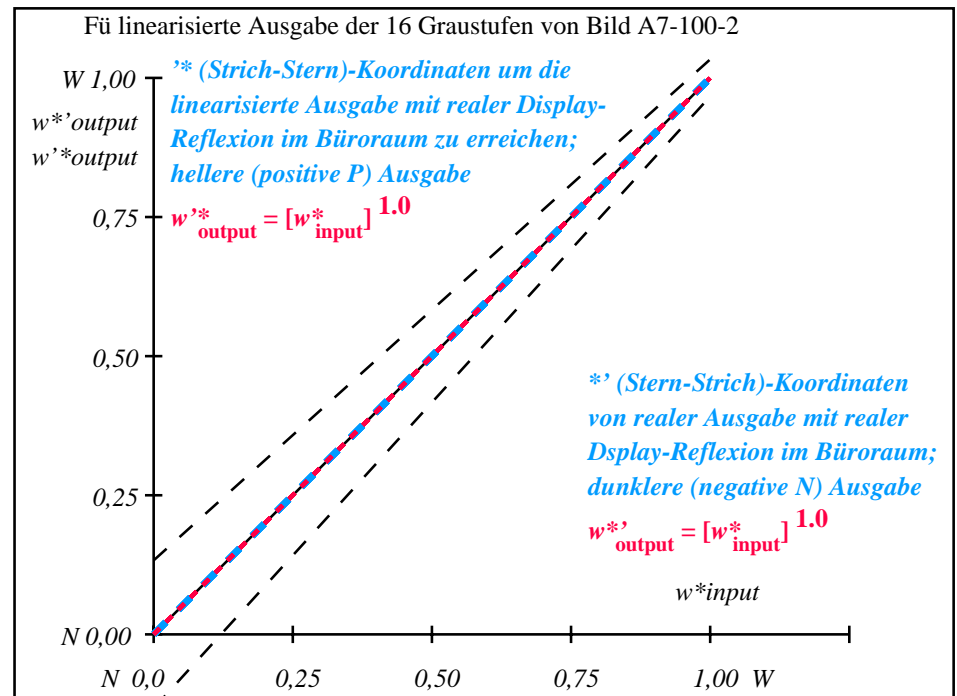
Teil 4

OG641-7N-100-1

94nliche ISO-Prüfvorlagen: <http://www.ps.bam.de/24705T>, <http://www.ps.bam.de/9241>  
Technische Information: <http://www.ps.bam.de/33872> Version 2.1, io=1,1, CIELAB

i	LAB*ref	I*out	LAB*out	LAB*out/c-ref	ΔE*	Start-Ausgabe S1
1	0.0	0.0	0.0	0.0	0.0	Kennzeichnung nach
2	6.36	0.0	0.07	6.36	0.0	ISO/IEC 15775 Anhang G
3	12.72	0.0	0.13	12.72	0.0	und DIN 33866-1 Anhang G
4	19.08	0.0	0.2	19.08	0.0	
5	25.44	0.0	0.27	25.44	0.0	
6	31.8	0.0	0.33	31.8	0.0	
7	38.16	0.0	0.4	38.16	0.0	
8	44.52	0.0	0.47	44.52	0.0	
9	50.89	0.0	0.53	50.89	0.0	
10	57.25	0.0	0.6	57.25	0.0	
11	63.61	0.0	0.67	63.61	0.0	
12	69.97	0.0	0.73	69.97	0.0	
13	76.33	0.0	0.8	76.33	0.0	
14	82.69	0.0	0.87	82.69	0.0	
15	89.05	0.0	0.93	89.05	0.0	Mittlerer Helligkeitsabstand (16 Stufen)
16	95.41	0.0	1.0	95.41	0.0	ΔE* <sub>CIELAB</sub> = 0.0
17	0.0	0.0	0.0	0.0	0.0	
18	23.85	0.0	0.25	23.85	0.0	
19	47.71	0.0	0.5	47.71	0.0	
20	71.56	0.0	0.75	71.56	0.0	Mittlerer Helligkeitsabstand (5 Stufen)
21	95.41	0.0	1.0	95.41	0.0	ΔL* <sub>CIELAB</sub> = 0.0
Mittlerer Farbwiedergabe-Index:					R* <sub>ab,m</sub> = 100	

OG640-3N-100-2: File: Measure unknown; Device: Device unknown; Date: Date unknown

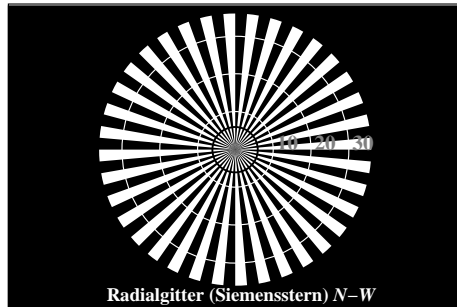


OG641-3N-100-2: File: Measure unknown; Device: Device unknown; Date: Date unknown

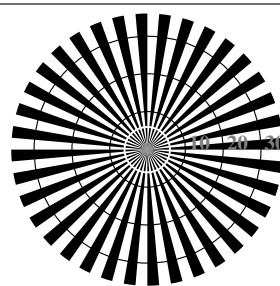
$L^*/Y_{intended}$ (absolut)	0.0/0.0	6.4/0.7	12.7/1.5	19.1/2.8	25.4/4.6	31.8/7.0	38.2/10.2	44.5/14.2	50.9/19.2	57.2/25.2	63.6/32.3	70.0/40.7	76.3/50.4	82.7/61.6	89.0/74.3	95.4/88.6
0 0 0 n* setcmyk g <sub>p</sub> =1.0																
Nr. und Hex-Code	00;F	01;E	02;D	03;C	04;B	05;A	06;9	07;8	08;7	09;6	10;5	11;4	12;3	13;2	14;1	15;0
$w^* = [L^*_{CIELAB, r}]$ (relativ)																
$w^*_{intended}$	0.000	0.067	0.133	0.200	0.267	0.333	0.400	0.467	0.533	0.600	0.667	0.733	0.800	0.867	0.933	1.000
$w^*_{out}$	0.0	0.067	0.133	0.2	0.267	0.333	0.4	0.467	0.533	0.6	0.667	0.733	0.8	0.867	0.933	1.0

OG640-7N, Bild A7-100-2: 16 visuell gleichabständige L\*-Graustufen; PS-Operator: 0 0 0 n\* setcmykcolor

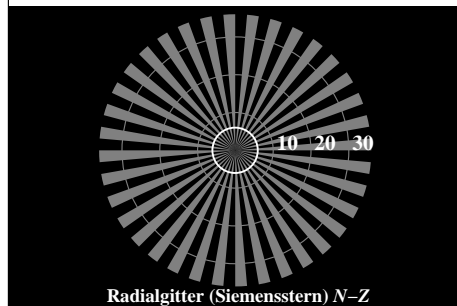
OG64: Ein-Ausgabe-Beziehung nach ISO 9241-306; 1MR, DEH Eingabe: alle (->rgb\*<sub>de</sub>) setrgbcolo  
Gesehener Y-Kontrast  $Y_W:Y_N=88,9:0,31$ ;  $Y_N$ -Bereich 0,0 to <0,46Ausgabe 130-2:  $g_P=1.0$ ;  $g_N=1.0$



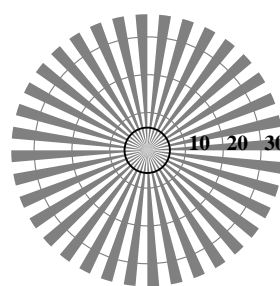
Radialgitter (Siemensstern) N-W



Radialgitter (Siemensstern) W-N



Radialgitter (Siemensstern) N-Z



Radialgitter (Siemensstern) W-Z

OG640-3N, Bild A1-110-3: Radialgitter N-W, W-N, N-Z, W-Z; PS-Operator: w\* setgray

$L^*/Y_{intended}$ (absolut)	0.0/0.0	23.8/4.0	47.7/16.5	71.5/43.0	95.4/88.5	$N_0$ (min.)	$W_1$ (max.)
$w^*$ setgray $g_p=1.0$							
Nr. und Hex-Code	00;4	01;3	02;2	03;1	04;0		
$w^*=l^*$ CIELAB, r (relativ)							
$w^*_{intended}$	0,000	0,250	0,500	0,750	1,000	$N_0$ (min.)	$W_1$ (max.)
$w^*_{out}$	0.0	0.25	0.5	0.75	1.0		

OG640-5N, Bild A2-110-3: 5 gleichabständige  $L^*$ -Graustufen+ $N_0+W_1$ ; PS-Operator: w\* setgray

$L^*/Y_{intended}$ (absolut)	0.0/0.0	6.3/0.7	12.7/1.5	19.0/2.7	25.4/4.5	31.8/6.9	38.1/10.1	44.5/14.2	50.8/19.1	57.2/25.1	63.6/32.3	69.9/40.7	76.3/50.4	82.6/61.5	89.0/74.2	95.4/88.5
$w^*$ setgray $g_p=1.0$																
Nr. und Hex-Code	00;F	01;E	02;D	03;C	04;B	05;A	06;9	07;8	08;7	09;6	10;5	11;4	12;3	13;2	14;1	15;0
$w^*=l^*$ CIELAB, r (relativ)																
$w^*_{intended}$	0,000	0,067	0,133	0,200	0,267	0,333	0,400	0,467	0,533	0,600	0,667	0,733	0,800	0,867	0,933	1,000
$w^*_{out}$	0.0	0.067	0.133	0.2	0.267	0.333	0.4	0.467	0.533	0.6	0.667	0.733	0.8	0.867	0.933	1.0

OG640-7N, Bild A3-110-3: 16 visuell gleichabständige  $L^*$ -Graustufen; PS-Operator: w\* setgray

OG64: ähnlich MG16 nach ISO 9241-306; 1MR, DEH

Gesehener Y-Kontrast  $Y_W:Y_N=88,9:0,31$ ;  $Y_N$ -Bereich 0,0 to <0,46 Ausgabe 130-3:  $g_p=1.0$ ;  $g_N=1.0$

Umfeldstufe	0	1	Ringstufe	0-1
Hex-Code			Hex-Code	
7		8	7-8	
E		F	E-F	
2		0	2-0	
8		6	8-6	
F		D	F-D	

Landoltringe W-N

Code: Umfeld-Ring

OG641-1N, Bild A4-110-3: Landoltringe W-N; PS-Operator: w\* setgray

	120	128	136	144	152	160	168	176	184	192	200	208	216	224	232	240	
120 (+8)																	240
60 (+4)																	120
30 (+2)																	60
15 (+1)																	30
	15	16	17	18	19	20	21	22	23	24	25	26	27	28	29	30	

Rasterweite in lpi

OG641-3N, Bild A5-110-3: Linienraster unter 45° (oder 135°); PS-Operator: w\* setgray

	120	128	136	144	152	160	168	176	184	192	200	208	216	224	232	240	
120 (+8)																	240
60 (+4)																	120
30 (+2)																	60
15 (+1)																	30
	15	16	17	18	19	20	21	22	23	24	25	26	27	28	29	30	

Rasterweite in lpi

OG641-5N, Bild A6-110-3: Linienraster unter 90° (oder 0°); PS-Operator: w\* setgray

Eingabe: alle (->rgb\*\_de) setrgbcolo



**Prüfung für beste visuelle linearisierte Ausgabe von Bild A7-110-0 Ja/Nein**  
**Ausgabe-Prüfung mit dem Rechner-Display ( ) oder dem externen Display ( )**  
**Prüfung der Radialgitter nach Bild A1-110-0**

**N-W-Radiales Gitter:** Ist der Auflösungsdurchmesser < 6 mm? Ja/Nein  
Prüfung mit Vergrößerungsglas (z. B. 6x)  
Auflösungsdurchmesser ..... mm

**W-N-Radiales Gitter:** Ist der Auflösungsdurchmesser < 6 mm? Ja/Nein  
Prüfung mit Vergrößerungsglas (z. B. 6x)  
Auflösungsdurchmesser ..... mm

**N-Z-Radiales Gitter:** Ist der Auflösungsdurchmesser < 6 mm? Ja/Nein  
Prüfung mit Vergrößerungsglas (z. B. 6x)  
Auflösungsdurchmesser ..... mm

**W-Z-Radiales Gitter:** Ist der Auflösungsdurchmesser < 6 mm? Ja/Nein  
Prüfung mit Vergrößerungsglas (z. B. 6x)  
Auflösungsdurchmesser ..... mm

**L\*-110-0**  
Sind die 5 Stufen in der oberen Reihe unterscheidbar? Ja/Nein  
Wenn Nein: Wieviel Stufen sind unterscheidbar?  
von den gegebenen 5 Stufen: .... Stufen

**L\*-110-0**  
Sind die 16 Stufen in der oberen Reihe unterscheidbar? Ja/Nein  
Wenn Nein: Wieviel Stufen sind unterscheidbar?  
von den gegebenen 16 Stufen: .... Stufen

Teil 1

OG640-3N-110-4

**Dokumentation von Dateiformat, Hard- und Software für diese Prüfung:**

**PDF-Datei:** http://130.149.60.45/farbmetrik/OG64/OG64L0NP.PDF **unterstreiche Ja/Nein**

**PS-Datei:** http://130.149.60.45/farbmetrik/OG64/OG64L0NA.PS **oder unterstreiche Ja/Nein**

**benutztes Rechner-Betriebssystem:**

nur eines von Windows/Mac/Unix/anderes und Version:.....

**Die Beurteilung ist für die Geräteausgabe:** **unterstreiche Monitor/Datenprojektor/Drucker**  
Geräte-Modell, -Treiber und -Version:.....

**Geräteausgabe mit PDF/PS-Datei:** **unterstreiche PDF-/PS-Datei**

**Für Geräteausgabe mit PDF-Datei OG64L0NP.PDF:**

entweder PDF-Dateitransfer "download, copy" nach PDF-Gerät.....  
oder mit Rechnersystem-Interpretation durch "Display-PDF":.....  
oder mit Software, z. B. Adobe-Reader/-Acrobat und Version:.....  
oder mit Software, z. B. Ghostscript und Version:.....

**Für Geräteausgabe mit PS-Datei OG64L0NA.PS:**

entweder PS-Dateitransfer "download, copy" nach PS-Gerät.....  
oder mit Rechnersystem-Interpretation durch "Display-PS":.....  
oder mit Software, z. B. Ghostscript und Version:.....  
oder mit Software, z. B. Mac-Yap und Version:.....

Spezielle Anmerkungen:

.....  
.....  
.....

Teil 3

OG640-7N-110-4

OG64: Vordruck A für Prüfvorlage nach ISO 9241-306; 1MR, DEH Eingabe: alle (->rgb\*\_de) setrgbcolo  
Gesehener Y-Kontrast  $Y_W:Y_N=88,9:0,31$ ;  $Y_N$ -Bereich 0,0 to <0,46 Ausgabe 130-4:  $g_P=1.0$ ;  $g_N=1.0$

**Prüfung für beste visuelle linearisierte Ausgabe von Bild A7-110-0 Ja/Nein**  
**Ausgabe-Prüfung mit dem Rechner-Display ( ) oder dem externen Display ( )**

**Prüfung der Landolt-Ringe N-W nach Bild A4-110-0**

**N-W-Radiales Gitter:**

Ist die Erkennbarkeits-Frequenz der Landolt-Ringe > 50% (mindestens 5 von 8)?

Umfeld – Ring	
0 – 1	Ja/Nein
7 – 8	Ja/Nein
E – F	Ja/Nein
2 – 0	Ja/Nein
8 – 6	Ja/Nein
F – D	Ja/Nein

**Prüfung der Radial-Gitter unter 45° nach Bild A5-110-0**

Können gleichabständig gestufte Linien gesehen werden?

Visuelle Prüfung: für radialen Durchmesser von 15 bis 60 lpi

Prüfung mit Vergrößerungsglas (z. B. 6x): – von 15 lpi:

Ja/Nein  
bis ..... lpi

**Prüfung der Radial-Gitter unter 90° nach Bild A6-110-0**

Können gleichabständig gestufte Linien gesehen werden?

Visuelle Prüfung: für radialen Durchmesser von 15 bis 60 lpi

Prüfung mit Vergrößerungsglas (z. B. 6x): – von 15 lpi:

Ja/Nein  
bis ..... lpi

Teil 2

OG641-3N-110-4

**Dokumentation der Beurteiler-Farbseheigenschaften für diese Prüfung:**

Der Beurteiler hat **normales** Farbsehen nach einer Prüfung:

entweder nach DIN 6160:1996 mit Anomaloskop nach Nagel  
oder mit Farbpunkt-Prüftafeln nach Ishihara  
oder mit, bitte nennen:.....

**unterstreiche Ja/Nein**  
**unterstreiche Ja/unbekannt**  
**unterstreiche Ja/unbekannt**  
**unterstreiche Ja/unbekannt**

**Für visuelle Bewertung der Display(Monitor, Daten-Projektor)-Ausgabe**

Büro-Arbeitsplatz-Beleuchtung ist Tageslicht (bedeckter/Nordhimmel)

**PDF-Datei:** http://130.149.60.45/farbmetrik/OG64/OG64F1P2.PDF

**PS-Datei:** http://130.149.60.45/farbmetrik/OG64/OG64F1P2.PS

**Bild A7-110-2: Kontrastbereich:** (>F:0) (F:0) (E:0) (D:0) (C:0) (A:0) (9:0) (7:0) (5:0) (3:0) (<3:0)  
vergleiche Normdruckausgabe nach ISO/IEC 15775 mit Bereich F:0

**unterstreiche Ja/Nein**  
**unterstreiche Ja/Nein**  
**unterstreiche Ja/Nein**  
**unterstreiche Bereich**

Anmerkung: Bei Tageslichtbürobeleuchtung ist der Kontrastbereich oft:

am Display zwischen: >F:0 und E:0 (Monitor), D:0 und 3:0 (Datenprojektor)

**Nur für optionale farbmetrische Kennzeichnung mit PDF/PS-Dateiausgabe**

**PDF-Datei:** http://130.149.60.45/farbmetrik/OG64/OG64F1P2.PDF

**Bild A7-110-2**

**unterstreiche Ja/Nein**

**PS-Datei:** http://130.149.60.45/farbmetrik/OG64/OG64F1P2.PS

**Bild A7-110-2**

**oder unterstreiche Ja/Nein**

**Farbmessung und Kennzeichnung für:**

CIE-Normlichtart D65, CIE-2-Grad-Beobachter, CIE-45/0-Geometrie

Wenn Nein, bitte andere Parameter nennen: .....

**unterstreiche Ja/Nein**

**Farbmetrische Kennzeichnung mit PS-Datei für Farben der Spalten A bis T**

Ersatz der CIELAB-Daten in Datei www.ps.bam.de/Dg17/10L/L17g00NP.PS und Transfer

der PS-Datei L17g00NP.PS in PDF-Datei L17g00NP.PDF

Wenn Nein, bitte andere Methode beschreiben: .....

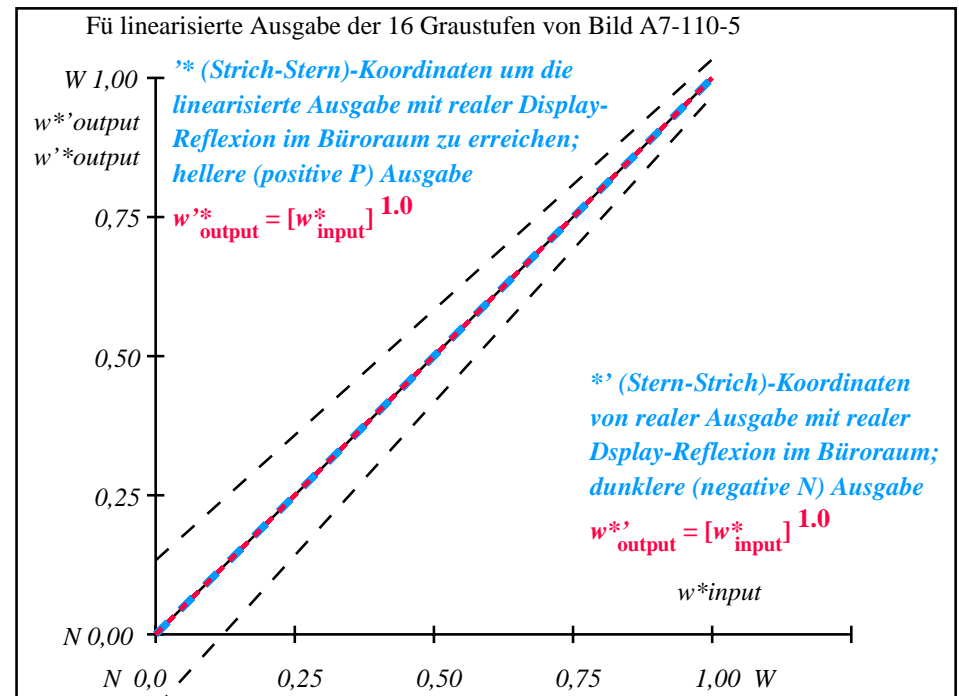
**unterstreiche Ja/Nein**

Teil 4

OG641-7N-110-4

i	LAB*ref	I*out	LAB*out	LAB*out/c-ref	ΔE*	Start-Ausgabe S1
1	0.0	0.0	0.0	0.0	0.0	Kennzeichnung nach
2	6.36	0.0	0.07	6.36	0.0	ISO/IEC 15775 Anhang G
3	12.72	0.0	0.13	12.72	0.0	und DIN 33866-1 Anhang G
4	19.08	0.0	0.2	19.08	0.0	
5	25.44	0.0	0.27	25.44	0.0	
6	31.8	0.0	0.33	31.8	0.0	
7	38.16	0.0	0.4	38.16	0.0	
8	44.52	0.0	0.47	44.52	0.0	
9	50.89	0.0	0.53	50.89	0.0	
10	57.25	0.0	0.6	57.25	0.0	
11	63.61	0.0	0.67	63.61	0.0	
12	69.97	0.0	0.73	69.97	0.0	
13	76.33	0.0	0.8	76.33	0.0	
14	82.69	0.0	0.87	82.69	0.0	
15	89.05	0.0	0.93	89.05	0.0	Mittlerer Helligkeitsabstand (16 Stufen)
16	95.41	0.0	1.0	95.41	0.0	ΔE*CIELAB = 0.0
17	0.0	0.0	0.0	0.0	0.0	
18	23.85	0.0	0.25	23.85	0.0	
19	47.71	0.0	0.5	47.71	0.0	
20	71.56	0.0	0.75	71.56	0.0	Mittlerer Helligkeitsabstand (5 Stufen)
21	95.41	0.0	1.0	95.41	0.0	ΔL*CIELAB = 0.0
Mittlerer Farbwiedergabe-Index:					R* <sub>ab,m</sub> = 100	

OG640-3N-110-5: File: Measure unknown; Device: Device unknown; Date: Date unknown




OG641-3N-110-5: File: Measure unknown; Device: Device unknown; Date: Date unknown


$L^*/Y_{intended}$ (absolut)	0.0/0.0	6.4/0.7	12.7/1.5	19.1/2.8	25.4/4.6	31.8/7.0	38.2/10.2	44.5/14.2	50.9/19.2	57.2/25.2	63.6/32.3	70.0/40.7	76.3/50.4	82.7/61.6	89.0/74.3	95.4/88.6
$w^*$ setgray $g_p=1.0$																
Nr. und Hex-Code	00;F	01;E	02;D	03;C	04;B	05;A	06;9	07;8	08;7	09;6	10;5	11;4	12;3	13;2	14;1	15;0
$w^* = [L^*_{CIELAB, r}]$ (relativ)																
$w^*_{intended}$	0.000	0.067	0.133	0.200	0.267	0.333	0.400	0.467	0.533	0.600	0.667	0.733	0.800	0.867	0.933	1.000
$w^*_{out}$	0.0	0.067	0.133	0.2	0.267	0.333	0.4	0.467	0.533	0.6	0.667	0.733	0.8	0.867	0.933	1.0

OG640-7N, Bild A7-110-5: 16 visuell gleichabständige  $L^*$ -Graustufen; PS-Operator:  $w^*$  setgray

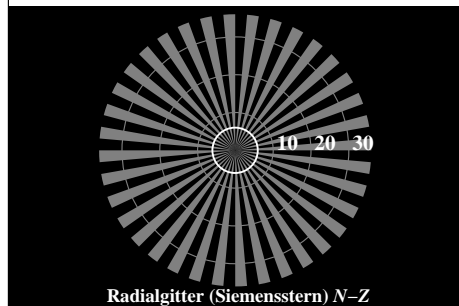
OG64: Ein-Ausgabe-Beziehung nach ISO 9241-306; 1MR, DEH Eingabe: alle ( $\rightarrow rgb^*_{de}$ ) setrgbcolo  
Gesehener Y-Kontrast  $Y_W:Y_N=88,9:0,31$ ;  $Y_N$ -Bereich 0,0 to <0,46Ausgabe 130-5:  $g_p=1.0$ ;  $g_N=1.0$



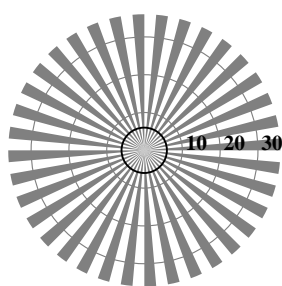
Radialgitter (Siemensstern) N-W



Radialgitter (Siemensstern) W-N

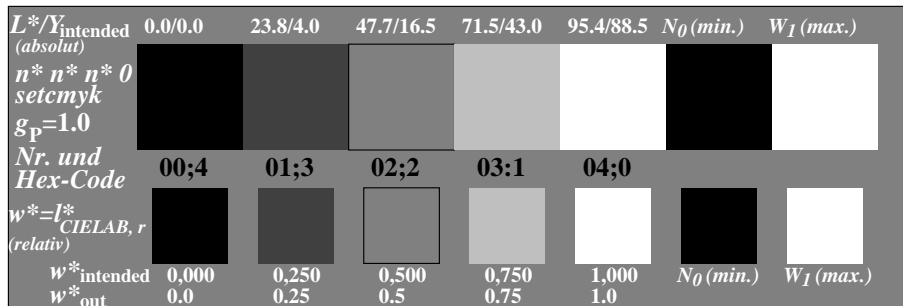


Radialgitter (Siemensstern) N-Z

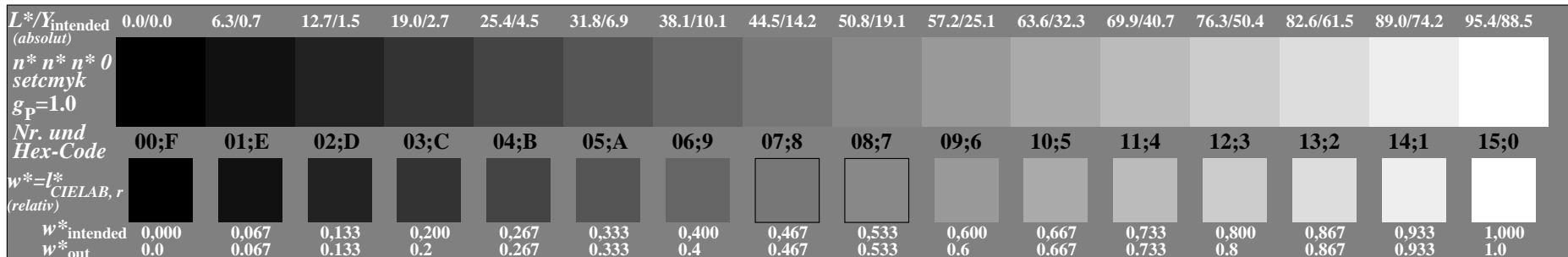


Radialgitter (Siemensstern) W-Z

OG640-3N, Bild A1-120-6: Radialgitter N-W, W-N, N-Z, W-Z; PS-Operator:  $n^*n^*n^*0$  setcmykcolor



OG640-5N, Bild A2-120-6: 5 gleichabständige  $L^*$ -Graustufen+ $N_0+W_1$ ; PS-Operator:  $n^*n^*n^*0$  setcmykcolor




OG640-7N, Bild A3-120-6: 16 visuell gleichabständige  $L^*$ -Graustufen; PS-Operator:  $n^*n^*n^*0$  setcmykcolor

OG64: ähnlich MG16 nach ISO 9241-306; 1MR, DEH

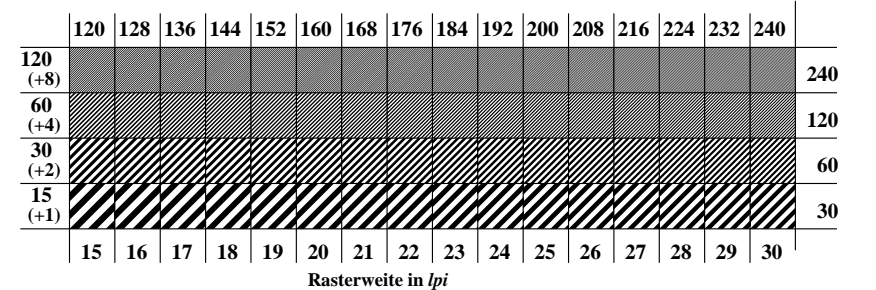
Gesehener Y-Kontrast  $Y_W:Y_N=88,9:0,31$ ;  $Y_N$ -Bereich 0,0 to <0,46

Eingabe: alle (->  $rgb^*_{de}$ ) setrgbcolo

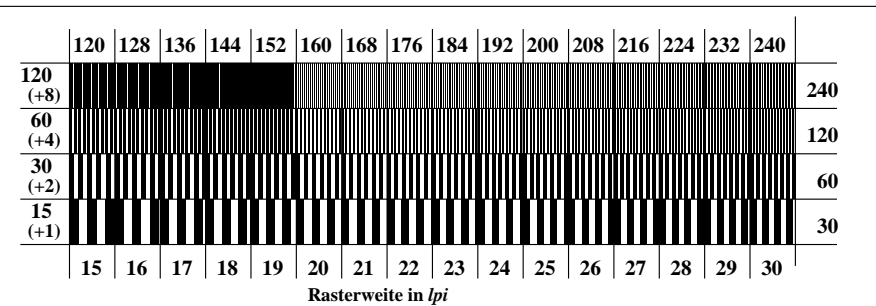
Ausgabe 130-6:  $g_p=1.0$ ;  $g_N=1.0$



OG641-1N, Bild A4-120-6: Landoltringe W-N; PS-Operator:  $n^*n^*n^*0$  setcmykcolor



OG641-3N, Bild A5-120-6: Linienraster unter 45° (oder 135°); PS-Operator:  $n^*n^*n^*0$  setcmykcolor



OG641-5N, Bild A6-120-6: Linienraster unter 90° (oder 0°); PS-Operator:  $n^*n^*n^*0$  setcmykcolor

**Prüfung für beste visuelle linearisierte Ausgabe von Bild A7-120-0 Ja/Nein**  
**Ausgabe-Prüfung mit dem Rechner-Display ( ) oder dem externen Display ( )**

**Prüfung der Radialgitter nach Bild A1-120-0**

**N-W-Radiales Gitter:** Ist der Auflösungsdurchmesser < 6 mm? Ja/Nein  
Prüfung mit Vergrößerungsglas (z. B. 6x)  
Auflösungsdurchmesser ..... mm  
**W-N-Radiales Gitter:** Ist der Auflösungsdurchmesser < 6 mm? Ja/Nein  
Prüfung mit Vergrößerungsglas (z. B. 6x)  
Auflösungsdurchmesser ..... mm  
**N-Z-Radiales Gitter:** Ist der Auflösungsdurchmesser < 6 mm? Ja/Nein  
Prüfung mit Vergrößerungsglas (z. B. 6x)  
Auflösungsdurchmesser ..... mm  
**W-Z-Radiales Gitter:** Ist der Auflösungsdurchmesser < 6 mm? Ja/Nein  
Prüfung mit Vergrößerungsglas (z. B. 6x)  
Auflösungsdurchmesser ..... mm

**L\*-120-0**

Sind die 5 Stufen in der oberen Reihe unterscheidbar? Ja/Nein  
Wenn Nein: Wieviel Stufen sind unterscheidbar?  
von den gegebenen 5 Stufen: .... Stufen

**L\*-120-0**

Sind die 16 Stufen in der oberen Reihe unterscheidbar? Ja/Nein  
Wenn Nein: Wieviel Stufen sind unterscheidbar?  
von den gegebenen 16 Stufen: .... Stufen

Teil 1

OG640-3N-120-7

**Dokumentation von Dateiformat, Hard- und Software für diese Prüfung:**

**PDF-Datei:** http://130.149.60.45/farbmetrik/OG64/OG64L0NP.PDF **unterstreiche Ja/Nein**

**PS-Datei:** http://130.149.60.45/farbmetrik/OG64/OG64L0NA.PS **oder unterstreiche Ja/Nein**

**benutztes Rechner-Betriebssystem:**

nur eines von Windows/Mac/Unix/anderes und Version:.....

**Die Beurteilung ist für die Geräteausgabe:** **unterstreiche Monitor/Datenprojektor/Drucker**

Geräte-Modell, -Treiber und -Version:.....

**Geräteausgabe mit PDF/PS-Datei:** **unterstreiche PDF-/PS-Datei**

**Für Geräteausgabe mit PDF-Datei OG64L0NP.PDF:**

entweder PDF-Dateitransfer "download, copy" nach PDF-Gerät.....  
oder mit Rechnersystem-Interpretation durch "Display-PDF":.....  
oder mit Software, z. B. Adobe-Reader/-Acrobat und Version:.....  
oder mit Software, z. B. Ghostscript und Version:.....

**Für Geräteausgabe mit PS-Datei OG64L0NA.PS:**

entweder PS-Dateitransfer "download, copy" nach PS-Gerät.....  
oder mit Rechnersystem-Interpretation durch "Display-PS":.....  
oder mit Software, z. B. Ghostscript und Version:.....  
oder mit Software, z. B. Mac-Yap und Version:.....

Spezielle Anmerkungen:

.....  
.....  
.....

Teil 3

OG640-7N-120-7

OG64: Vordruck A für Prüfvorlage nach ISO 9241-306; 1MR, DEH Eingabe: alle (->rgb\*\_de) setrgbcolo  
Gesehener Y-Kontrast  $Y_W:Y_N=88,9:0,31$ ;  $Y_N$ -Bereich 0,0 to <0,46 Ausgabe 130-7:  $g_P=1,0$ ;  $g_N=1,0$

**Prüfung für beste visuelle linearisierte Ausgabe von Bild A7-120-0 Ja/Nein**  
**Ausgabe-Prüfung mit dem Rechner-Display ( ) oder dem externen Display ( )**

**Prüfung der Landolt-Ringe N-W nach Bild A4-120-0**

**N-W-Radiales Gitter:**

Ist die Erkennbarkeits-Frequenz der Landolt-Ringe > 50% (mindestens 5 von 8)?

Umfeld – Ring	
0 – 1	Ja/Nein
7 – 8	Ja/Nein
E – F	Ja/Nein
2 – 0	Ja/Nein
8 – 6	Ja/Nein
F – D	Ja/Nein

**Prüfung der Radial-Gitter unter 45° nach Bild A5-120-0**

Können gleichabständig gestufte Linien gesehen werden?

Visuelle Prüfung: für radialen Durchmesser von 15 bis 60 lpi

Prüfung mit Vergrößerungsglas (z. B. 6x): – von 15 lpi: **Ja/Nein bis ..... lpi**

**Prüfung der Radial-Gitter unter 90° nach Bild A6-120-0**

Können gleichabständig gestufte Linien gesehen werden?

Visuelle Prüfung: für radialen Durchmesser von 15 bis 60 lpi

Prüfung mit Vergrößerungsglas (z. B. 6x): – von 15 lpi: **Ja/Nein bis ..... lpi**

Teil 2

OG641-3N-120-7

**Dokumentation der Beurteiler-Farbseheigenschaften für diese Prüfung:**

Der Beurteiler hat **normales** Farbsehen nach einer Prüfung:

entweder nach DIN 6160:1996 mit Anomalskop nach Nagel	<b>unterstreiche Ja/Nein</b>
oder mit Farbpunkt-Prüftafeln nach Ishihara	<b>unterstreiche Ja/unbekannt</b>
oder mit, bitte nennen:.....	<b>unterstreiche Ja/unbekannt</b>

**Für visuelle Bewertung der Display(Monitor, Daten-Projektor)-Ausgabe**

Büro-Arbeitsplatz-Beleuchtung ist Tageslicht (bedeckter/Nordhimmel)

**PDF-Datei:** http://130.149.60.45/farbmetrik/OG64/OG64F1P2.PDF

**PS-Datei:** http://130.149.60.45/farbmetrik/OG64/OG64F1P2.PS

**Bild A7-120-2: Kontrastbereich:** (>F:0) (F:0) (E:0) (D:0) (C:0) (A:0) (9:0) (7:0) (5:0) (3:0) (<3:0)

vergleiche Normdruckausgabe nach ISO/IEC 15775 mit Bereich F:0 **unterstreiche Bereich**

Anmerkung: Bei Tageslichtbürobeleuchtung ist der Kontrastbereich oft:

am Display zwischen: >F:0 und E:0 (Monitor), D:0 und 3:0 (Datenprojektor)

**Nur für optionale farbmetrische Kennzeichnung mit PDF/PS-Dateiausgabe**

**PDF-Datei:** http://130.149.60.45/farbmetrik/OG64/OG64F1P2.PDF

**Bild A7-120-2**

**unterstreiche Ja/Nein**

**PS-Datei:** http://130.149.60.45/farbmetrik/OG64/OG64F1P2.PS

**Bild A7-120-2**

**oder unterstreiche Ja/Nein**

**Farbmessung und Kennzeichnung für:**

CIE-Normlichtart D65, CIE-2-Grad-Beobachter, CIE-45/0-Geometrie

Wenn Nein, bitte andere Parameter nennen: .....

**unterstreiche Ja/Nein**

**Farbmetrische Kennzeichnung mit PS-Datei für Farben der Spalten A bis T**

Ersatz der CIELAB-Daten in Datei www.ps.bam.de/Dg17/10L/L17g00NP.PS und Transfer

der PS-Datei L17g00NP.PS in PDF-Datei L17g00NP.PDF

**unterstreiche Ja/Nein**

Wenn Nein, bitte andere Methode beschreiben: .....

Teil 4

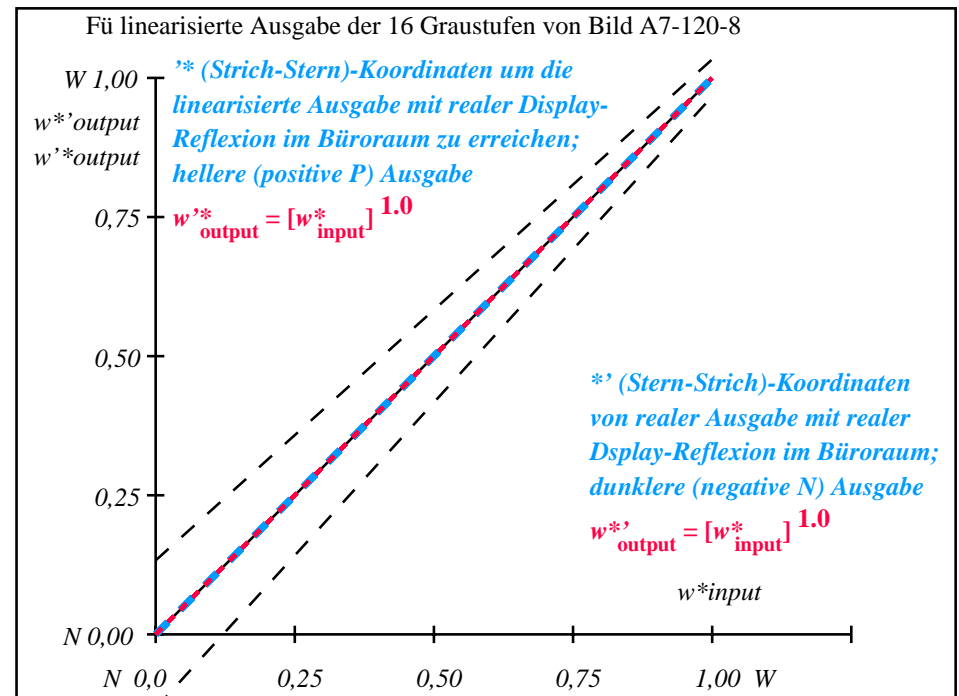
OG641-7N-120-7



94nliche ISO-Prüfvorlagen: <http://www.ps.bam.de/24705T>, <http://www.ps.bam.de/9241>  
Technische Information: <http://www.ps.bam.de/33872> Version 2.1, io=1,1, CIELAB

i	LAB*ref	I*out	LAB*out	LAB*out/c-ref	ΔE*	Start-Ausgabe S1
1	0.0	0.0	0.0	0.0	0.0	Kennzeichnung nach
2	6.36	0.0	0.07	6.36	0.0	ISO/IEC 15775 Anhang G
3	12.72	0.0	0.13	12.72	0.0	und DIN 33866-1 Anhang G
4	19.08	0.0	0.2	19.08	0.0	
5	25.44	0.0	0.27	25.44	0.0	
6	31.8	0.0	0.33	31.8	0.0	
7	38.16	0.0	0.4	38.16	0.0	
8	44.52	0.0	0.47	44.52	0.0	
9	50.89	0.0	0.53	50.89	0.0	
10	57.25	0.0	0.6	57.25	0.0	
11	63.61	0.0	0.67	63.61	0.0	
12	69.97	0.0	0.73	69.97	0.0	
13	76.33	0.0	0.8	76.33	0.0	
14	82.69	0.0	0.87	82.69	0.0	
15	89.05	0.0	0.93	89.05	0.0	Mittlerer Helligkeitsabstand (16 Stufen)
16	95.41	0.0	1.0	95.41	0.0	ΔE* <sub>CIELAB</sub> = 0.0
17	0.0	0.0	0.0	0.0	0.0	
18	23.85	0.0	0.25	23.85	0.0	
19	47.71	0.0	0.5	47.71	0.0	
20	71.56	0.0	0.75	71.56	0.0	Mittlerer Helligkeitsabstand (5 Stufen)
21	95.41	0.0	1.0	95.41	0.0	ΔL* <sub>CIELAB</sub> = 0.0
Mittlerer Farbwiedergabe-Index:					R* <sub>ab,m</sub> = 100	

OG640-3N-120-8: File: Measure unknown; Device: Device unknown; Date: Date unknown



OG641-3N-120-8: File: Measure unknown; Device: Device unknown; Date: Date unknown

$L^*/Y_{intended}$ (absolut)	0.0/0.0	6.4/0.7	12.7/1.5	19.1/2.8	25.4/4.6	31.8/7.0	38.2/10.2	44.5/14.2	50.9/19.2	57.2/25.2	63.6/32.3	70.0/40.7	76.3/50.4	82.7/61.6	89.0/74.3	95.4/88.6
$n^* n^* n^* 0$ setcmyk g <sub>p</sub> =1.0																
Nr. und Hex-Code	00;F	01;E	02;D	03;C	04;B	05;A	06;9	07;8	08;7	09;6	10;5	11;4	12;3	13;2	14;1	15;0
$w^* = [L^*_{CIELAB, r}]$ (relativ)																
$w^*_{intended}$	0.000	0.067	0.133	0.200	0.267	0.333	0.400	0.467	0.533	0.600	0.667	0.733	0.800	0.867	0.933	1.000
$w^*_{out}$	0.0	0.067	0.133	0.2	0.267	0.333	0.4	0.467	0.533	0.6	0.667	0.733	0.8	0.867	0.933	1.0

OG640-7N, Bild A7-120-8: 16 visuell gleichabständige L\*-Graustufen; PS-Operator:  $n^* n^* n^* 0$  setcmykcolor

OG64: Ein-Ausgabe-Beziehung nach ISO 9241-306; 1MR, DEH Eingabe: alle (->rgb\*<sub>de</sub>) setrgbcolo  
Gesehener Y-Kontrast  $Y_W:Y_N=88,9:0,31$ ;  $Y_N$ -Bereich 0,0 to <0,46Ausgabe 130-8:  $g_P=1.0$ ;  $g_N=1.0$



**Prüfung für beste visuelle linearisierte Ausgabe von Bild A7-130-0 Ja/Nein**  
**Ausgabe-Prüfung mit dem Rechner-Display ( ) oder dem externen Display ( )**

**Prüfung der Radialgitter nach Bild A1-130-0**

**N-W-Radiales Gitter:** Ist der Auflösungsdurchmesser < 6 mm? Ja/Nein  
Prüfung mit Vergrößerungsglas (z. B. 6x)  
Auflösungsdurchmesser ..... mm  
**W-N-Radiales Gitter:** Ist der Auflösungsdurchmesser < 6 mm? Ja/Nein  
Prüfung mit Vergrößerungsglas (z. B. 6x)  
Auflösungsdurchmesser ..... mm  
**N-Z-Radiales Gitter:** Ist der Auflösungsdurchmesser < 6 mm? Ja/Nein  
Prüfung mit Vergrößerungsglas (z. B. 6x)  
Auflösungsdurchmesser ..... mm  
**W-Z-Radiales Gitter:** Ist der Auflösungsdurchmesser < 6 mm? Ja/Nein  
Prüfung mit Vergrößerungsglas (z. B. 6x)  
Auflösungsdurchmesser ..... mm

**L\*-130-0**

Sind die 5 Stufen in der oberen Reihe unterscheidbar? Ja/Nein  
Wenn Nein: Wieviel Stufen sind unterscheidbar?  
von den gegebenen 5 Stufen: .... Stufen

**L\*-130-0**

Sind die 16 Stufen in der oberen Reihe unterscheidbar? Ja/Nein  
Wenn Nein: Wieviel Stufen sind unterscheidbar?  
von den gegebenen 16 Stufen: .... Stufen

Teil 1

OG640-3N-130-10

**Dokumentation von Dateiformat, Hard- und Software für diese Prüfung:**

**PDF-Datei:** http://130.149.60.45/farbmetrik/OG64/OG64L0NP.PDF **unterstreiche Ja/Nein**

**PS-Datei:** http://130.149.60.45/farbmetrik/OG64/OG64L0NA.PS **oder unterstreiche Ja/Nein**

**benutztes Rechner-Betriebssystem:**

nur eines von Windows/Mac/Unix/anderes und Version:.....

**Die Beurteilung ist für die Geräteausgabe:** **unterstreiche Monitor/Datenprojektor/Drucker**

Geräte-Modell, -Treiber und -Version:.....

**Geräteausgabe mit PDF/PS-Datei:** **unterstreiche PDF-/PS-Datei**

**Für Geräteausgabe mit PDF-Datei OG64L0NP.PDF:**

entweder PDF-Dateitransfer "download, copy" nach PDF-Gerät.....  
oder mit Rechnersystem-Interpretation durch "Display-PDF":.....  
oder mit Software, z. B. Adobe-Reader/-Acrobat und Version:.....  
oder mit Software, z. B. Ghostscript und Version:.....

**Für Geräteausgabe mit PS-Datei OG64L0NA.PS:**

entweder PS-Dateitransfer "download, copy" nach PS-Gerät.....  
oder mit Rechnersystem-Interpretation durch "Display-PS":.....  
oder mit Software, z. B. Ghostscript und Version:.....  
oder mit Software, z. B. Mac-Yap und Version:.....

Spezielle Anmerkungen:

.....  
.....  
.....

Teil 3

OG640-7N-130-10

OG64: Vordruck A für Prüfvorlage nach ISO 9241-306; 1MR, DEH Eingabe: alle (->rgb\*\_de) setrgbcolo  
Gesehener Y-Kontrast  $Y_W:Y_N=88,9:0,31$ ;  $Y_N$ -Bereich 0,0 to <0,46 Ausgabe 130-10:  $g_P=1,0$ ;  $g_N=1,0$

**Prüfung für beste visuelle linearisierte Ausgabe von Bild A7-130-0 Ja/Nein**  
**Ausgabe-Prüfung mit dem Rechner-Display ( ) oder dem externen Display ( )**

**Prüfung der Landolt-Ringe N-W nach Bild A4-130-0**

**N-W-Radiales Gitter:**

Ist die Erkennbarkeits-Frequenz der Landolt-Ringe > 50% (mindestens 5 von 8)?

Umfeld – Ring	
0 – 1	Ja/Nein
7 – 8	Ja/Nein
E – F	Ja/Nein
2 – 0	Ja/Nein
8 – 6	Ja/Nein
F – D	Ja/Nein

**Prüfung der Radial-Gitter unter 45° nach Bild A5-130-0**

Können gleichabständig gestufte Linien gesehen werden?

Visuelle Prüfung: für radialen Durchmesser von 15 bis 60 lpi

Prüfung mit Vergrößerungsglas (z. B. 6x): – von 15 lpi: **Ja/Nein bis ..... lpi**

**Prüfung der Radial-Gitter unter 90° nach Bild A6-130-0**

Können gleichabständig gestufte Linien gesehen werden?

Visuelle Prüfung: für radialen Durchmesser von 15 bis 60 lpi

Prüfung mit Vergrößerungsglas (z. B. 6x): – von 15 lpi: **Ja/Nein bis ..... lpi**

Teil 2

OG641-3N-130-10

**Dokumentation der Beurteiler-Farbseheigenschaften für diese Prüfung:**

Der Beurteiler hat **normales** Farbsehen nach einer Prüfung:

entweder nach DIN 6160:1996 mit Anomaloskop nach Nagel  
oder mit Farbpunkt-Prüftafeln nach Ishihara  
oder mit, bitte nennen:.....

**unterstreiche Ja/Nein**  
**unterstreiche Ja/unbekannt**  
**unterstreiche Ja/unbekannt**  
**unterstreiche Ja/unbekannt**

**Für visuelle Bewertung der Display(Monitor, Daten-Projektor)-Ausgabe**

Büro-Arbeitsplatz-Beleuchtung ist Tageslicht (bedeckter/Nordhimmel)

**PDF-Datei:** http://130.149.60.45/farbmetrik/OG64/OG64F1P2.PDF

**PS-Datei:** http://130.149.60.45/farbmetrik/OG64/OG64F1P2.PS

**Bild A7-130-2: Kontrastbereich:** (>F:0) (F:0) (E:0) (D:0) (C:0) (A:0) (9:0) (7:0) (5:0) (3:0) (<3:0)

vergleiche Normdruckausgabe nach ISO/IEC 15775 mit Bereich F:0

**unterstreiche Bereich**

Anmerkung: Bei Tageslichtbürobeleuchtung ist der Kontrastbereich oft:

am Display zwischen: >F:0 und E:0 (Monitor), D:0 und 3:0 (Datenprojektor)

**Nur für optionale farbmetrische Kennzeichnung mit PDF/PS-Dateiausgabe**

**PDF-Datei:** http://130.149.60.45/farbmetrik/OG64/OG64F1P2.PDF

**Bild A7-130-2**

**unterstreiche Ja/Nein**

**PS-Datei:** http://130.149.60.45/farbmetrik/OG64/OG64F1P2.PS

**Bild A7-130-2**

**oder unterstreiche Ja/Nein**

**Farbmessung und Kennzeichnung für:**

CIE-Normlichtart D65, CIE-2-Grad-Beobachter, CIE-45/0-Geometrie

Wenn Nein, bitte andere Parameter nennen: .....

**unterstreiche Ja/Nein**

**Farbmetrische Kennzeichnung mit PS-Datei für Farben der Spalten A bis T**

Ersatz der CIELAB-Daten in Datei www.ps.bam.de/Dg17/10L/L17g00NP.PS und Transfer

der PS-Datei L17g00NP.PS in PDF-Datei L17g00NP.PDF

Wenn Nein, bitte andere Methode beschreiben: .....

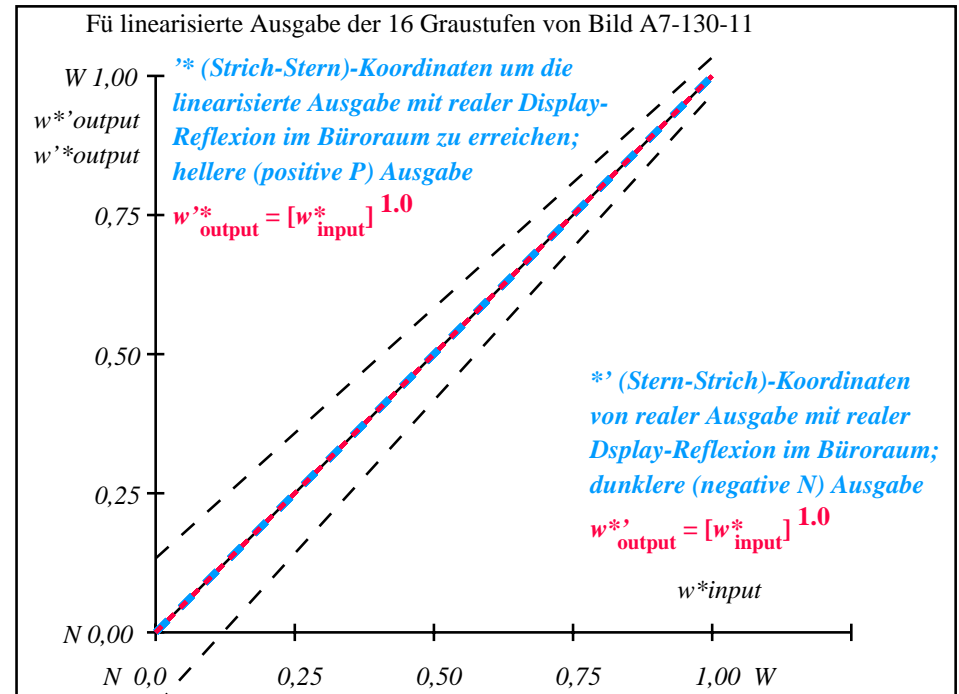
**unterstreiche Ja/Nein**

Teil 4

OG641-7N-130-10

i	LAB*ref	I*out	LAB*out	LAB*out/c-ref	ΔE*	Start-Ausgabe S1
1	0.0	0.0	0.0	0.0	0.0	Kennzeichnung nach
2	6.36	0.0	0.07	6.36	0.0	ISO/IEC 15775 Anhang G
3	12.72	0.0	0.13	12.72	0.0	und DIN 33866-1 Anhang G
4	19.08	0.0	0.2	19.08	0.0	
5	25.44	0.0	0.27	25.44	0.0	
6	31.8	0.0	0.33	31.8	0.0	
7	38.16	0.0	0.4	38.16	0.0	
8	44.52	0.0	0.47	44.52	0.0	
9	50.89	0.0	0.53	50.89	0.0	
10	57.25	0.0	0.6	57.25	0.0	
11	63.61	0.0	0.67	63.61	0.0	
12	69.97	0.0	0.73	69.97	0.0	
13	76.33	0.0	0.8	76.33	0.0	
14	82.69	0.0	0.87	82.69	0.0	
15	89.05	0.0	0.93	89.05	0.0	Mittlerer Helligkeitsabstand (16 Stufen)
16	95.41	0.0	1.0	95.41	0.0	ΔE* <sub>CIELAB</sub> = 0.0
17	0.0	0.0	0.0	0.0	0.0	
18	23.85	0.0	0.25	23.85	0.0	
19	47.71	0.0	0.5	47.71	0.0	
20	71.56	0.0	0.75	71.56	0.0	Mittlerer Helligkeitsabstand (5 Stufen)
21	95.41	0.0	1.0	95.41	0.0	ΔE* <sub>CIELAB</sub> = 0.0
Mittlerer Farbwiedergabe-Index:					R* <sub>ab,m</sub> = 100	

OG640-3N-130-11: File: Measure unknown; Device: Device unknown; Date: Date unknown



OG641-3N-130-11: File: Measure unknown; Device: Device unknown; Date: Date unknown

$L^*/Y_{intended}$ (absolut)	0.0/0.0	6.4/0.7	12.7/1.5	19.1/2.8	25.4/4.6	31.8/7.0	38.2/10.2	44.5/14.2	50.9/19.2	57.2/25.2	63.6/32.3	70.0/40.7	76.3/50.4	82.7/61.6	89.0/74.3	95.4/88.6
$w^* w^* w^*$ setrgb g <sub>p</sub> =1.0																
Nr. und Hex-Code	00;F	01;E	02;D	03;C	04;B	05;A	06;9	07;8	08;7	09;6	10;5	11;4	12;3	13;2	14;1	15;0
$w^* = [L^*_{CIELAB, r}]$ (relativ)																
$w^*_{intended}$	0.000	0.067	0.133	0.200	0.267	0.333	0.400	0.467	0.533	0.600	0.667	0.733	0.800	0.867	0.933	1.000
$w^*_{out}$	0.0	0.067	0.133	0.2	0.267	0.333	0.4	0.467	0.533	0.6	0.667	0.733	0.8	0.867	0.933	1.0

OG640-7N, Bild A7-130-11: 16 visuell gleichabständige  $L^*$ -Graustufen; PS-Operator:  $w^* w^* w^* \text{setrgbcolor}$

OG64: Ein-Ausgabe-Beziehung nach ISO 9241-306; 1MR, DEH Eingabe: alle (->rgb\*<sub>de</sub>) setrgbcolo  
Gesehener Y-Kontrast  $Y_W:Y_N=88,9:0,31$ ;  $Y_N$ -Bereich 0,0 to <0,46Ausgabe 130-11:  $g_P=1.0$ ;  $g_N=1.0$