

Eingabe: Farbmatisches Fernseh-Licht-System TLS00a

für Bunton  $h^* = lab^*h = 40/360 = 0.111$

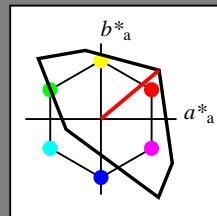
$lab^*tch$  und  $lab^*nch$

D65: Bunton O

LCH\*Ma: 51 100 40

olv\*Ma: 1.0 0.0 0.0

Dreiecks-Helligkeit  $t^*$



%Umfang

$u^*_{rel} = 158$

%Regularität

$g^*_{H,rel} = 20$

$g^*_{C,rel} = 37$

TLS00a; adaptierte CIELAB-Daten

	$L^*=L^*_a$	$a^*_a$	$b^*_a$	$C^*_{ab,a}$	$h^*_{ab,a}$
O <sub>Ma</sub>	50.5	76.92	64.55	100.42	40
Y <sub>Ma</sub>	92.66	-20.69	90.75	93.08	103
L <sub>Ma</sub>	83.63	-82.75	79.9	115.04	136
C <sub>Ma</sub>	86.88	-46.16	-13.55	48.12	196
V <sub>Ma</sub>	30.39	76.06	-103.59	128.52	306
M <sub>Ma</sub>	57.3	94.35	-58.41	110.97	328
N <sub>Ma</sub>	0.01	0.0	0.0	0.0	0
W <sub>Ma</sub>	95.41	0.0	0.0	0.0	0
R <sub>CIE</sub>	39.92	58.74	27.99	65.07	25
J <sub>CIE</sub>	81.26	-2.88	71.56	71.62	92
G <sub>CIE</sub>	52.23	-42.41	13.6	44.55	162
B <sub>CIE</sub>	30.57	1.41	-46.46	46.49	272

Ausgabe: Farbmatisches Fernseh-Licht-System TLS00a

für Bunton  $h^* = lab^*h = 40/360 = 0.111$

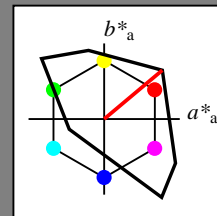
$lab^*tch$  und  $lab^*nch$

D65: Bunton O

LCH\*Ma: 51 100 40

olv\*Ma: 1.0 0.0 0.0

Dreiecks-Helligkeit  $t^*$



%Umfang

$u^*_{rel} = 158$

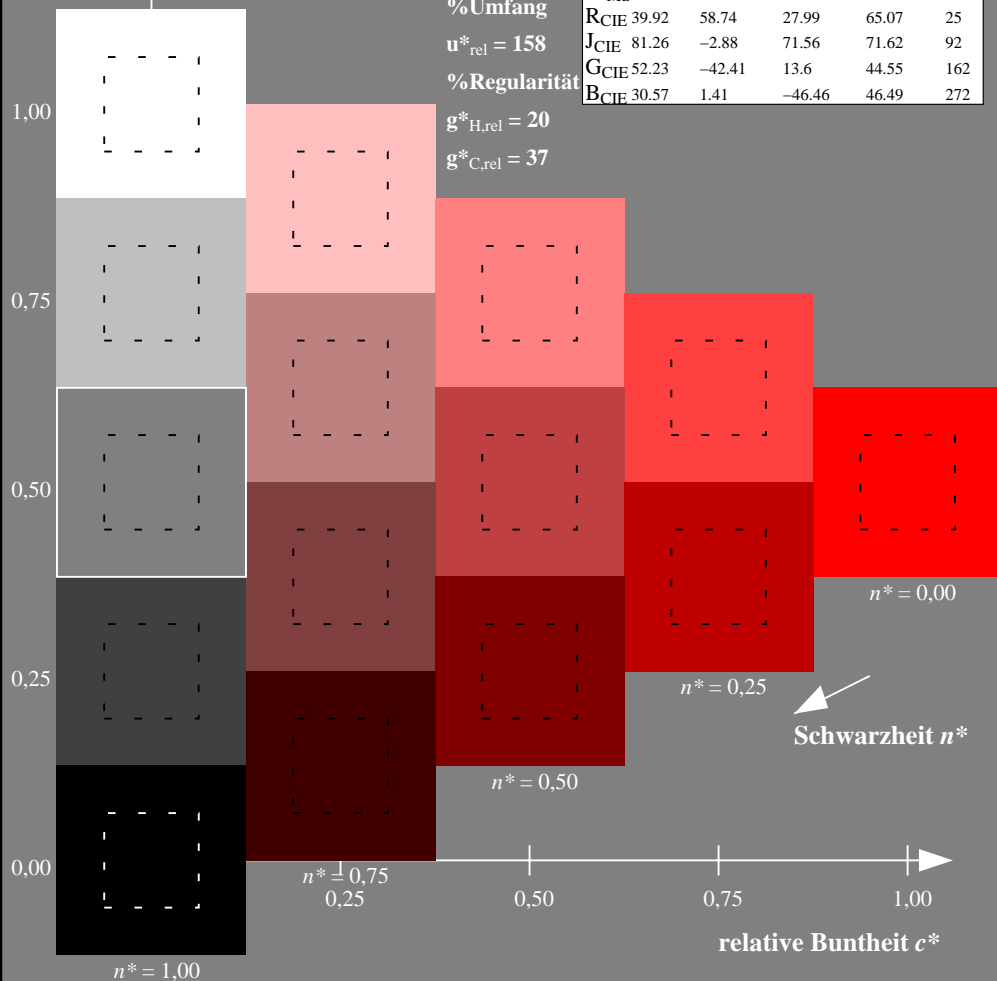
%Regularität

$g^*_{H,rel} = 20$

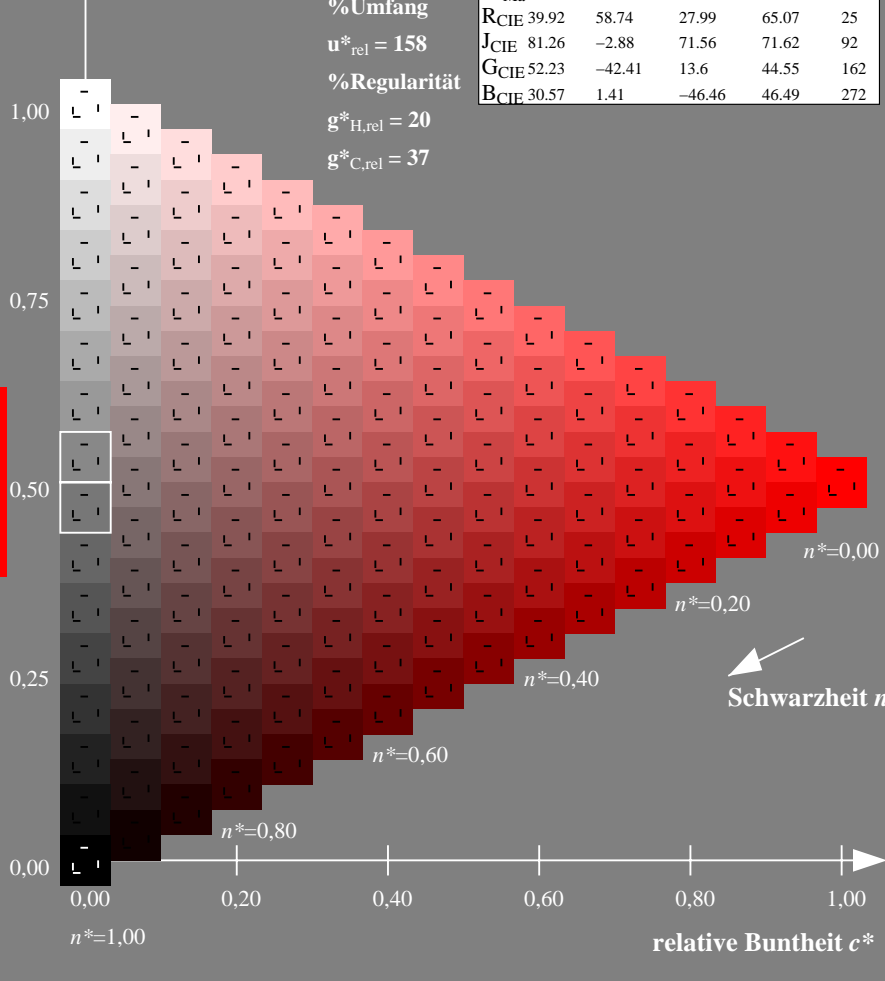
$g^*_{C,rel} = 37$

TLS00a; adaptierte CIELAB-Daten

	$L^*=L^*_a$	$a^*_a$	$b^*_a$	$C^*_{ab,a}$	$h^*_{ab,a}$
O <sub>Ma</sub>	50.5	76.92	64.55	100.42	40
Y <sub>Ma</sub>	92.66	-20.69	90.75	93.08	103
L <sub>Ma</sub>	83.63	-82.75	79.9	115.04	136
C <sub>Ma</sub>	86.88	-46.16	-13.55	48.12	196
V <sub>Ma</sub>	30.39	76.06	-103.59	128.52	306
M <sub>Ma</sub>	57.3	94.35	-58.41	110.97	328
N <sub>Ma</sub>	0.01	0.0	0.0	0.0	0
W <sub>Ma</sub>	95.41	0.0	0.0	0.0	0
R <sub>CIE</sub>	39.92	58.74	27.99	65.07	25
J <sub>CIE</sub>	81.26	-2.88	71.56	71.62	92
G <sub>CIE</sub>	52.23	-42.41	13.6	44.55	162
B <sub>CIE</sub>	30.57	1.41	-46.46	46.49	272



OG750-7N-130-0: 5-stufige Reihen für konstanten CIELAB Bunton 40/360 = 0.111 (links)



16-stufige Reihen für konstanten CIELAB Bunton 40/360 = 0.111 (rechts)

OG75: Prüfvorlage 1 nach DIN 33872-4, Bunton O; 1MR, DH Eingabe:  $cmy0$ -Infeld,  $rgb$ -Umfeld<sub>d</sub>  
Gleichheit für zwei Farbdefinitionen Ausgabe 130-0:  $g_P=1.0$ ;  $g_N=1.0$

Eingabe: Farbmétrisches Fernseh-Licht-System TLS00a

für Buntton  $h^* = lab^*h = 103/360 = 0.286$

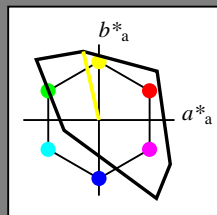
$lab^*tch$  und  $lab^*nch$

D65: Buntton Y

LCH\*Ma: 93 93 103

olv\*Ma: 1.0 1.0 0.0

Dreiecks-Helligkeit  $t^*$



%Umfang

$u^*_{rel} = 158$

%Regularität

$g^*_{H,rel} = 20$

$g^*_{C,rel} = 37$

TLS00a; adaptierte CIELAB-Daten

	$L^*=L^*_a$	$a^*_a$	$b^*_a$	$C^*_{ab,a}$	$h^*_{ab,a}$
O <sub>Ma</sub>	50.5	76.92	64.55	100.42	40
Y <sub>Ma</sub>	92.66	-20.69	90.75	93.08	103
L <sub>Ma</sub>	83.63	-82.75	79.9	115.04	136
C <sub>Ma</sub>	86.88	-46.16	-13.55	48.12	196
V <sub>Ma</sub>	30.39	76.06	-103.59	128.52	306
M <sub>Ma</sub>	57.3	94.35	-58.41	110.97	328
N <sub>Ma</sub>	0.01	0.0	0.0	0.0	0
W <sub>Ma</sub>	95.41	0.0	0.0	0.0	0
R <sub>CIE</sub>	39.92	58.74	27.99	65.07	25
J <sub>CIE</sub>	81.26	-2.88	71.56	71.62	92
G <sub>CIE</sub>	52.23	-42.41	13.6	44.55	162
B <sub>CIE</sub>	30.57	1.41	-46.46	46.49	272

Ausgabe: Farbmétrisches Fernseh-Licht-System TLS00a

für Buntton  $h^* = lab^*h = 103/360 = 0.286$

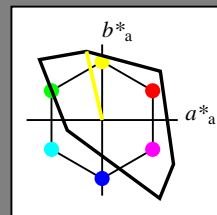
$lab^*tch$  und  $lab^*nch$

D65: Buntton Y

LCH\*Ma: 93 93 103

olv\*Ma: 1.0 1.0 0.0

Dreiecks-Helligkeit  $t^*$



%Umfang

$u^*_{rel} = 158$

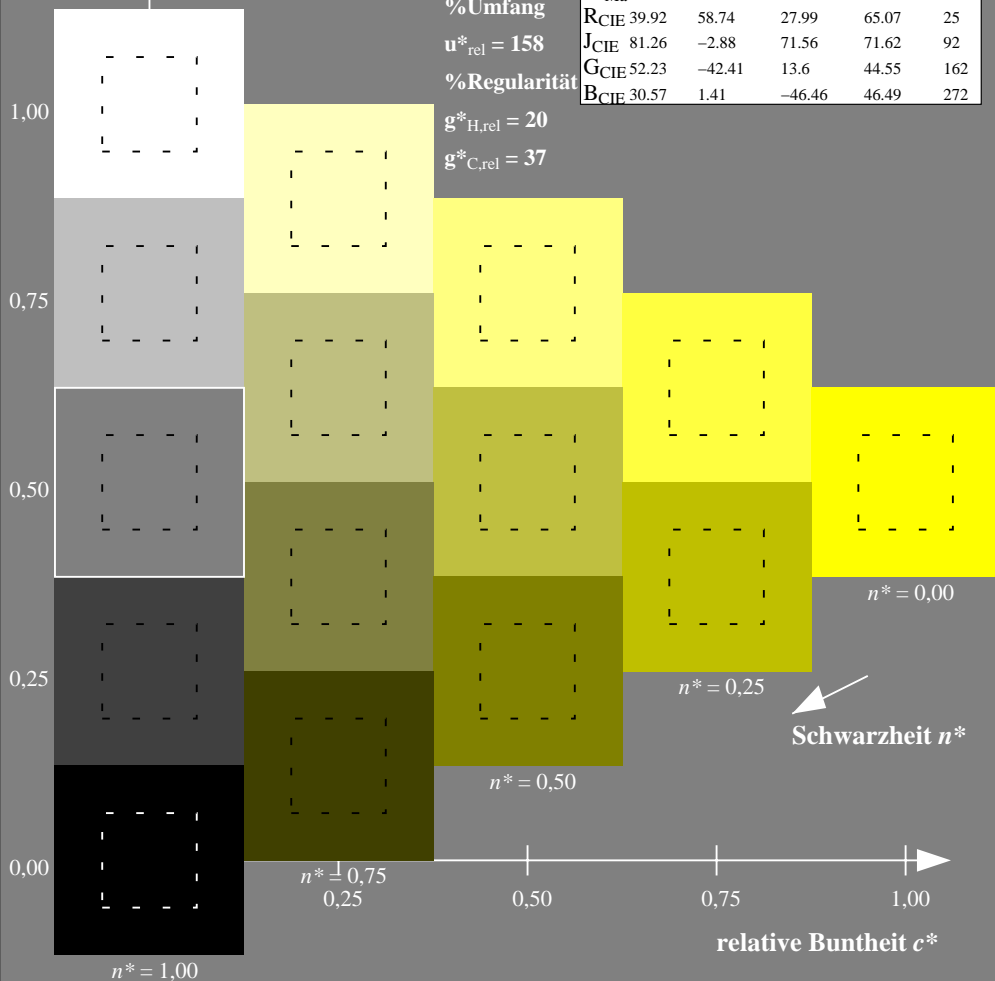
%Regularität

$g^*_{H,rel} = 20$

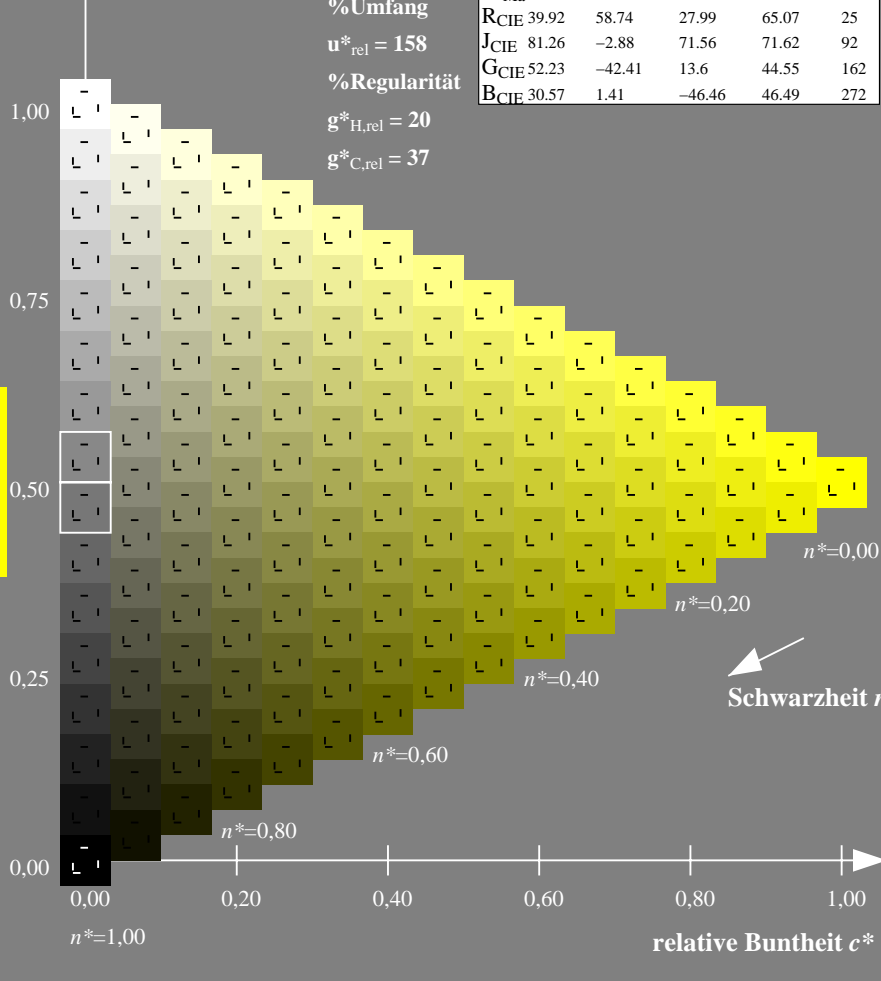
$g^*_{C,rel} = 37$

TLS00a; adaptierte CIELAB-Daten

	$L^*=L^*_a$	$a^*_a$	$b^*_a$	$C^*_{ab,a}$	$h^*_{ab,a}$
O <sub>Ma</sub>	50.5	76.92	64.55	100.42	40
Y <sub>Ma</sub>	92.66	-20.69	90.75	93.08	103
L <sub>Ma</sub>	83.63	-82.75	79.9	115.04	136
C <sub>Ma</sub>	86.88	-46.16	-13.55	48.12	196
V <sub>Ma</sub>	30.39	76.06	-103.59	128.52	306
M <sub>Ma</sub>	57.3	94.35	-58.41	110.97	328
N <sub>Ma</sub>	0.01	0.0	0.0	0.0	0
W <sub>Ma</sub>	95.41	0.0	0.0	0.0	0
R <sub>CIE</sub>	39.92	58.74	27.99	65.07	25
J <sub>CIE</sub>	81.26	-2.88	71.56	71.62	92
G <sub>CIE</sub>	52.23	-42.41	13.6	44.55	162
B <sub>CIE</sub>	30.57	1.41	-46.46	46.49	272



OG75-7N-130-1: 5-stufige Reihen für konstanten CIELAB Buntton 103/360 = 0.286 (links)



16-stufige Reihen für konstanten CIELAB Buntton 103/360 = 0.286 (rechts)

OG75: Prüfvorlage 1 nach DIN 33872-4, Buntton Y; 1MR, DH Eingabe:  $cmy0$ -Infeld,  $rgb$ -Umfeld<sub>d</sub>  
Gleichheit für zwei Farbdefinitionen Ausgabe 130-1:  $g_P=1.0$ ;  $g_N=1.0$

Eingabe: Farbmatisches Fernseh-Licht-System TLS00a

für Bunton  $h^* = lab^*h = 136/360 = 0.378$

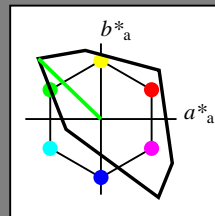
$lab^*tch$  und  $lab^*nch$

D65: Bunton L

LCH\*Ma: 84 115 136

olv\*Ma: 0.0 1.0 0.0

Dreiecks-Helligkeit  $t^*$



%Umfang

$u^*_{rel} = 158$

%Regularität

$g^*_{H,rel} = 20$

$g^*_{C,rel} = 37$

TLS00a; adaptierte CIELAB-Daten

	$L^*=L^*_a$	$a^*_a$	$b^*_a$	$C^*_{ab,a}$	$h^*_{ab,a}$
O <sub>Ma</sub>	50.5	76.92	64.55	100.42	40
Y <sub>Ma</sub>	92.66	-20.69	90.75	93.08	103
L <sub>Ma</sub>	83.63	-82.75	79.9	115.04	136
C <sub>Ma</sub>	86.88	-46.16	-13.55	48.12	196
V <sub>Ma</sub>	30.39	76.06	-103.59	128.52	306
M <sub>Ma</sub>	57.3	94.35	-58.41	110.97	328
N <sub>Ma</sub>	0.01	0.0	0.0	0.0	0
W <sub>Ma</sub>	95.41	0.0	0.0	0.0	0
R <sub>CIE</sub>	39.92	58.74	27.99	65.07	25
J <sub>CIE</sub>	81.26	-2.88	71.56	71.62	92
G <sub>CIE</sub>	52.23	-42.41	13.6	44.55	162
B <sub>CIE</sub>	30.57	1.41	-46.46	46.49	272

Ausgabe: Farbmatisches Fernseh-Licht-System TLS00a

für Bunton  $h^* = lab^*h = 136/360 = 0.378$

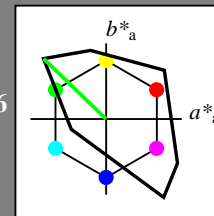
$lab^*tch$  und  $lab^*nch$

D65: Bunton L

LCH\*Ma: 84 115 136

olv\*Ma: 0.0 1.0 0.0

Dreiecks-Helligkeit  $t^*$



%Umfang

$u^*_{rel} = 158$

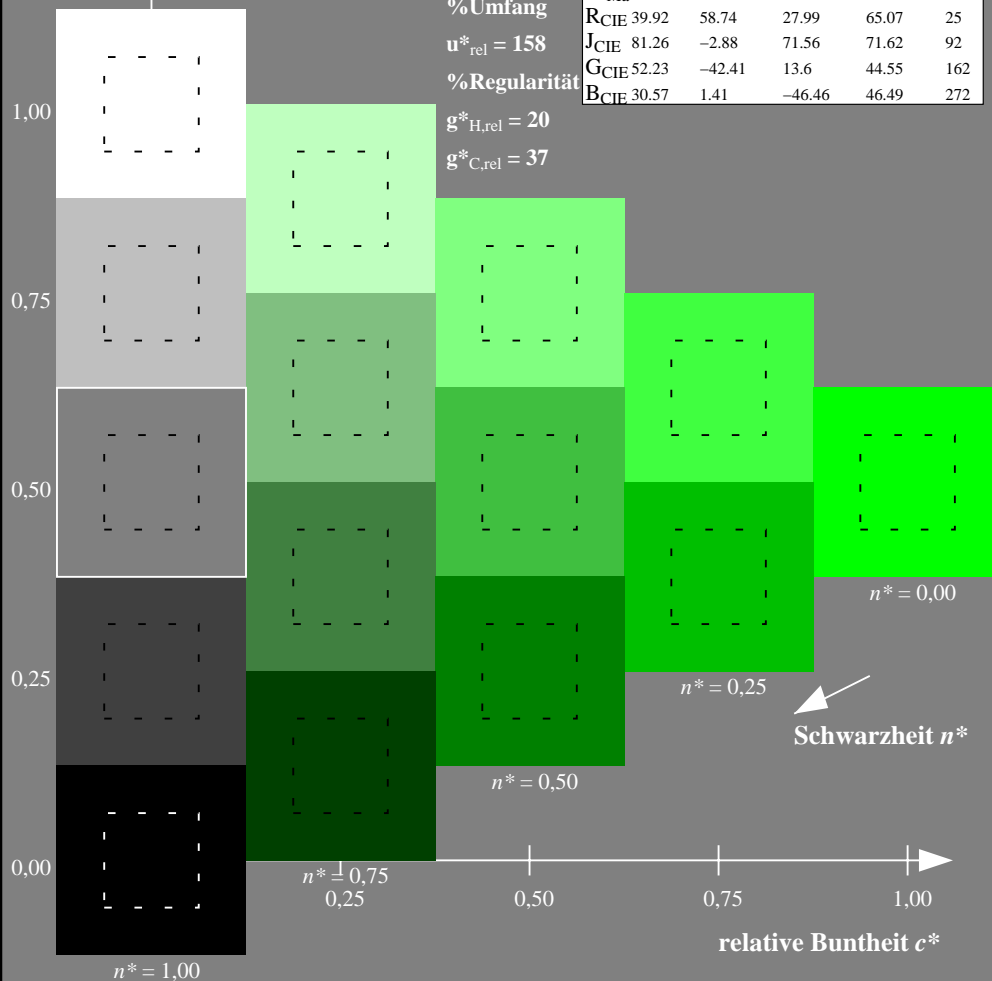
%Regularität

$g^*_{H,rel} = 20$

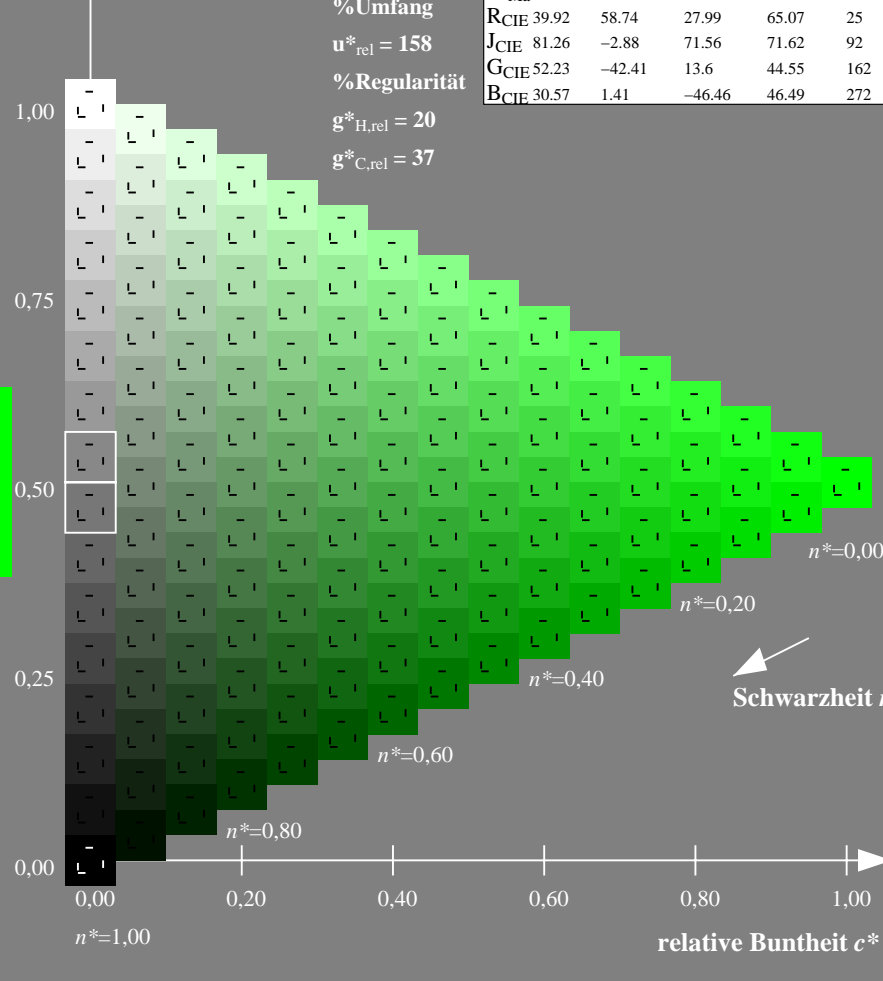
$g^*_{C,rel} = 37$

TLS00a; adaptierte CIELAB-Daten

	$L^*=L^*_a$	$a^*_a$	$b^*_a$	$C^*_{ab,a}$	$h^*_{ab,a}$
O <sub>Ma</sub>	50.5	76.92	64.55	100.42	40
Y <sub>Ma</sub>	92.66	-20.69	90.75	93.08	103
L <sub>Ma</sub>	83.63	-82.75	79.9	115.04	136
C <sub>Ma</sub>	86.88	-46.16	-13.55	48.12	196
V <sub>Ma</sub>	30.39	76.06	-103.59	128.52	306
M <sub>Ma</sub>	57.3	94.35	-58.41	110.97	328
N <sub>Ma</sub>	0.01	0.0	0.0	0.0	0
W <sub>Ma</sub>	95.41	0.0	0.0	0.0	0
R <sub>CIE</sub>	39.92	58.74	27.99	65.07	25
J <sub>CIE</sub>	81.26	-2.88	71.56	71.62	92
G <sub>CIE</sub>	52.23	-42.41	13.6	44.55	162
B <sub>CIE</sub>	30.57	1.41	-46.46	46.49	272



OG750-7N-130-2: 5-stufige Reihen für konstanten CIELAB Bunton 136/360 = 0.378 (links)



16-stufige Reihen für konstanten CIELAB Bunton 136/360 = 0.378 (rechts)

OG75: Prüfvorlage 1 nach DIN 33872-4, Bunton L; 1MR, DH Eingabe:  $cmY0$ -Infeld,  $rgb$ -Umfeld<sub>d</sub>  
Gleichheit für zwei Farbdefinitionen Ausgabe 130-2:  $g_P=1.0$ ;  $g_N=1.0$

Eingabe: Farbmétrisches Fernseh-Licht-System TLS00a

für Buntton  $h^* = lab^*h = 196/360 = 0.545$

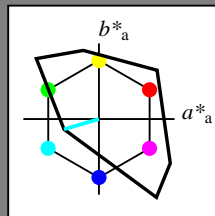
$lab^*tch$  und  $lab^*nch$

D65: Buntton C

LCH\*Ma: 87 48 196

olv\*Ma: 0.0 1.0 1.0

Dreiecks-Helligkeit  $t^*$



%Umfang

$u^*_{rel} = 158$

%Regularität

$g^*_{H,rel} = 20$

$g^*_{C,rel} = 37$

TLS00a; adaptierte CIELAB-Daten

	$L^*=L^*_a$	$a^*_a$	$b^*_a$	$C^*_{ab,a}$	$h^*_{ab,a}$
O <sub>Ma</sub>	50.5	76.92	64.55	100.42	40
Y <sub>Ma</sub>	92.66	-20.69	90.75	93.08	103
L <sub>Ma</sub>	83.63	-82.75	79.9	115.04	136
C <sub>Ma</sub>	86.88	-46.16	-13.55	48.12	196
V <sub>Ma</sub>	30.39	76.06	-103.59	128.52	306
M <sub>Ma</sub>	57.3	94.35	-58.41	110.97	328
N <sub>Ma</sub>	0.01	0.0	0.0	0.0	0
W <sub>Ma</sub>	95.41	0.0	0.0	0.0	0
R <sub>CIE</sub>	39.92	58.74	27.99	65.07	25
J <sub>CIE</sub>	81.26	-2.88	71.56	71.62	92
G <sub>CIE</sub>	52.23	-42.41	13.6	44.55	162
B <sub>CIE</sub>	30.57	1.41	-46.46	46.49	272

Ausgabe: Farbmétrisches Fernseh-Licht-System TLS00a

für Buntton  $h^* = lab^*h = 196/360 = 0.545$

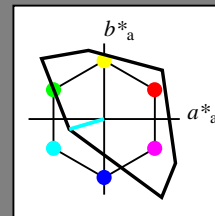
$lab^*tch$  und  $lab^*nch$

D65: Buntton C

LCH\*Ma: 87 48 196

olv\*Ma: 0.0 1.0 1.0

Dreiecks-Helligkeit  $t^*$



%Umfang

$u^*_{rel} = 158$

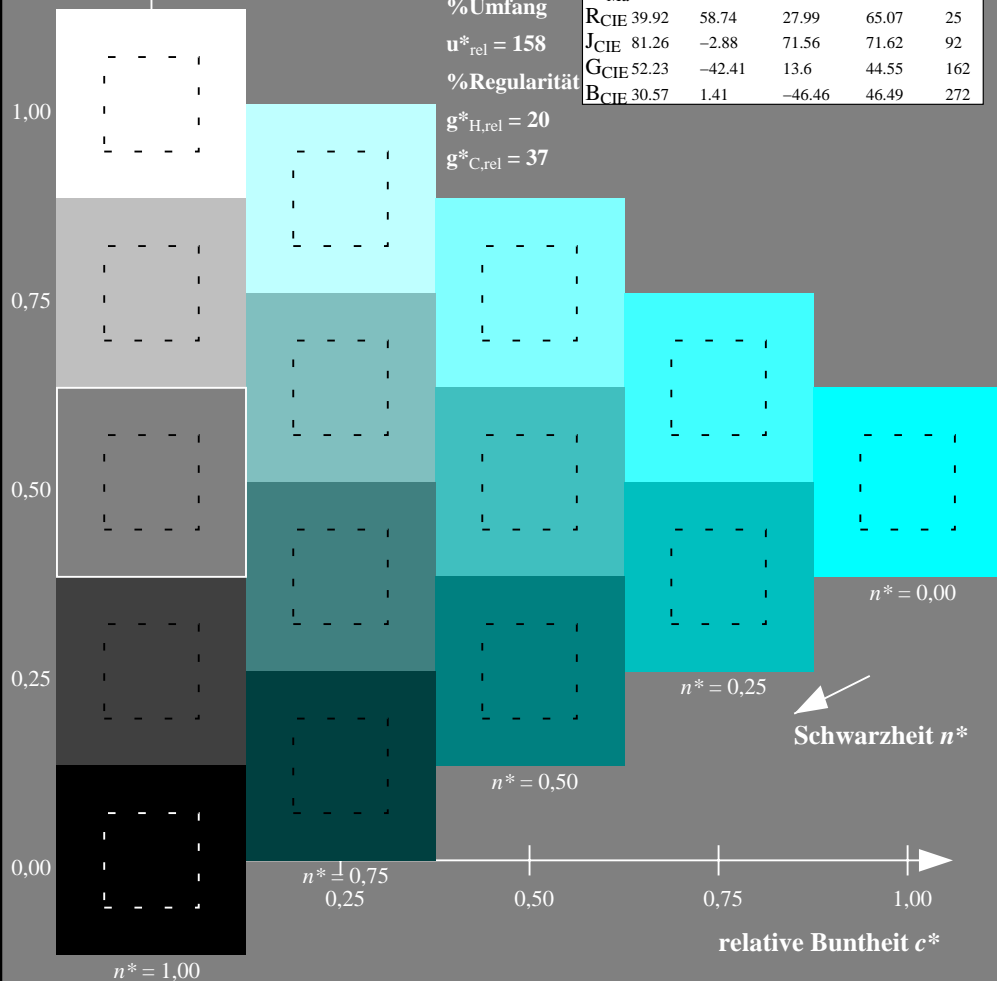
%Regularität

$g^*_{H,rel} = 20$

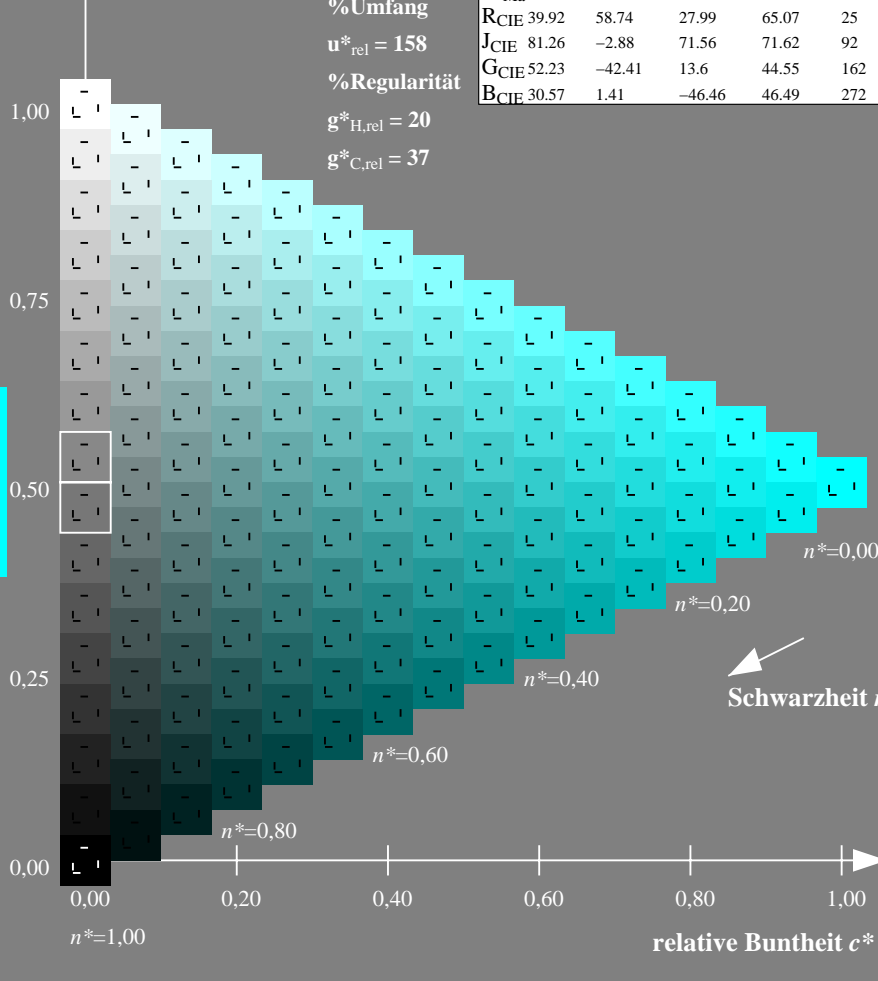
$g^*_{C,rel} = 37$

TLS00a; adaptierte CIELAB-Daten

	$L^*=L^*_a$	$a^*_a$	$b^*_a$	$C^*_{ab,a}$	$h^*_{ab,a}$
O <sub>Ma</sub>	50.5	76.92	64.55	100.42	40
Y <sub>Ma</sub>	92.66	-20.69	90.75	93.08	103
L <sub>Ma</sub>	83.63	-82.75	79.9	115.04	136
C <sub>Ma</sub>	86.88	-46.16	-13.55	48.12	196
V <sub>Ma</sub>	30.39	76.06	-103.59	128.52	306
M <sub>Ma</sub>	57.3	94.35	-58.41	110.97	328
N <sub>Ma</sub>	0.01	0.0	0.0	0.0	0
W <sub>Ma</sub>	95.41	0.0	0.0	0.0	0
R <sub>CIE</sub>	39.92	58.74	27.99	65.07	25
J <sub>CIE</sub>	81.26	-2.88	71.56	71.62	92
G <sub>CIE</sub>	52.23	-42.41	13.6	44.55	162
B <sub>CIE</sub>	30.57	1.41	-46.46	46.49	272



OG750-7N-130-3: 5-stufige Reihen für konstanten CIELAB Buntton 196/360 = 0.545 (links)



16-stufige Reihen für konstanten CIELAB Buntton 196/360 = 0.545 (rechts)

OG75: Prüfvorlage 1 nach DIN 33872-4, Buntton C; 1MR, DH Eingabe:  $cmY0$ -Infeld,  $rgb$ -Umfeld<sub>d</sub>  
Gleichheit für zwei Farbdefinitionen Ausgabe 130-3:  $g_P=1.0$ ;  $g_N=1.0$

Eingabe: Farbmatisches Fernseh-Licht-System TLS00a

für Buntton  $h^* = lab^*h = 306/360 = 0.851$

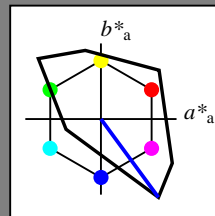
$lab^*tch$  und  $lab^*nch$

D65: Buntton V

LCH\*Ma: 30 129 306

olv\*Ma: 0.0 0.0 1.0

Dreiecks-Helligkeit  $t^*$



%Umfang

$u^*_{rel} = 158$

%Regularität

$g^*_{H,rel} = 20$

$g^*_{C,rel} = 37$

TLS00a; adaptierte CIELAB-Daten

	$L^*=L^*_a$	$a^*_a$	$b^*_a$	$C^*_{ab,a}$	$h^*_{ab,a}$
O <sub>Ma</sub>	50.5	76.92	64.55	100.42	40
Y <sub>Ma</sub>	92.66	-20.69	90.75	93.08	103
L <sub>Ma</sub>	83.63	-82.75	79.9	115.04	136
C <sub>Ma</sub>	86.88	-46.16	-13.55	48.12	196
V <sub>Ma</sub>	30.39	76.06	-103.59	128.52	306
M <sub>Ma</sub>	57.3	94.35	-58.41	110.97	328
N <sub>Ma</sub>	0.01	0.0	0.0	0.0	0
W <sub>Ma</sub>	95.41	0.0	0.0	0.0	0
R <sub>CIE</sub>	39.92	58.74	27.99	65.07	25
J <sub>CIE</sub>	81.26	-2.88	71.56	71.62	92
G <sub>CIE</sub>	52.23	-42.41	13.6	44.55	162
B <sub>CIE</sub>	30.57	1.41	-46.46	46.49	272

Ausgabe: Farbmatisches Fernseh-Licht-System TLS00a

für Buntton  $h^* = lab^*h = 306/360 = 0.851$

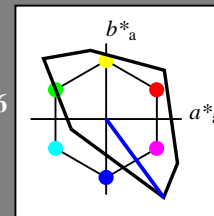
$lab^*tch$  und  $lab^*nch$

D65: Buntton V

LCH\*Ma: 30 129 306

olv\*Ma: 0.0 0.0 1.0

Dreiecks-Helligkeit  $t^*$



%Umfang

$u^*_{rel} = 158$

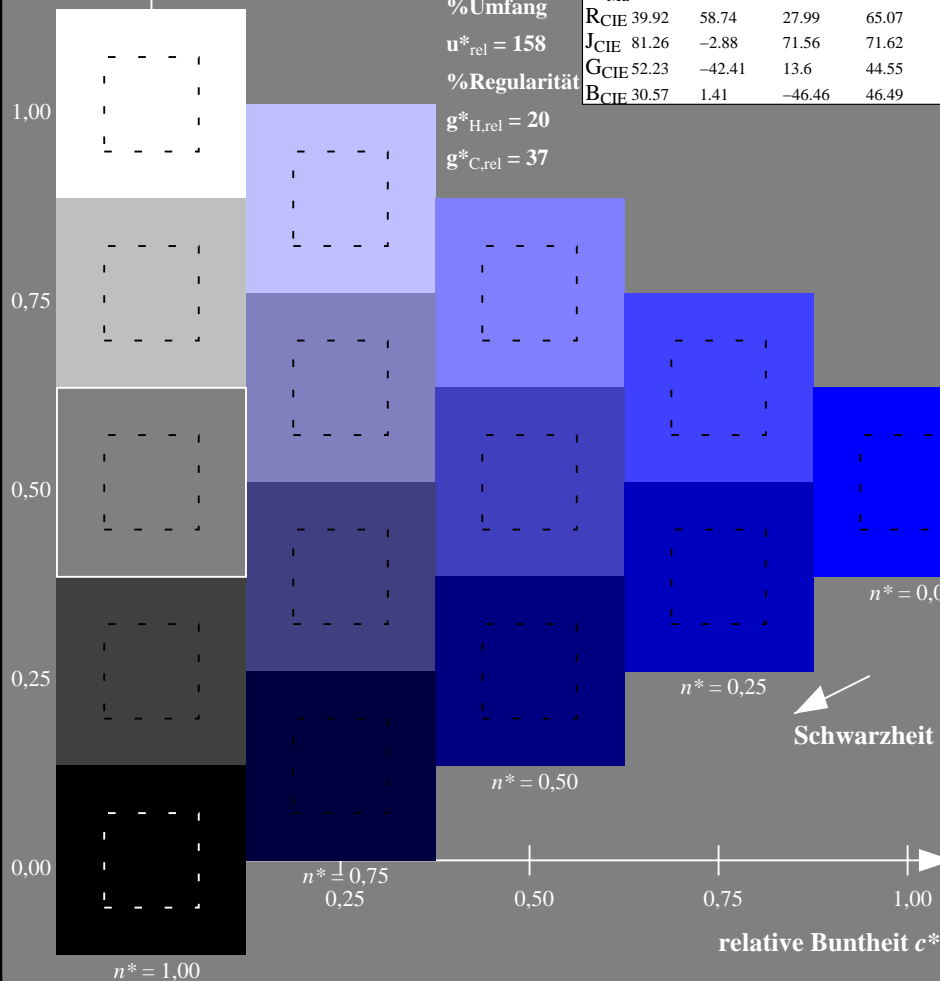
%Regularität

$g^*_{H,rel} = 20$

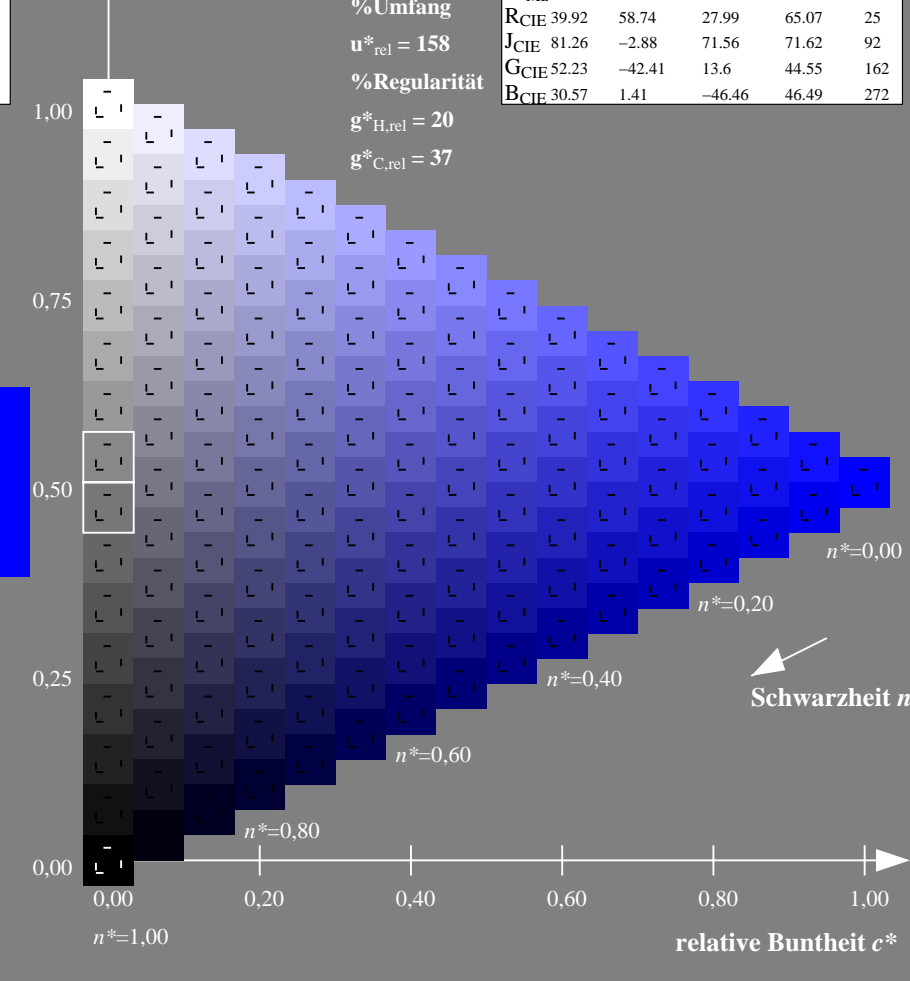
$g^*_{C,rel} = 37$

TLS00a; adaptierte CIELAB-Daten

	$L^*=L^*_a$	$a^*_a$	$b^*_a$	$C^*_{ab,a}$	$h^*_{ab,a}$
O <sub>Ma</sub>	50.5	76.92	64.55	100.42	40
Y <sub>Ma</sub>	92.66	-20.69	90.75	93.08	103
L <sub>Ma</sub>	83.63	-82.75	79.9	115.04	136
C <sub>Ma</sub>	86.88	-46.16	-13.55	48.12	196
V <sub>Ma</sub>	30.39	76.06	-103.59	128.52	306
M <sub>Ma</sub>	57.3	94.35	-58.41	110.97	328
N <sub>Ma</sub>	0.01	0.0	0.0	0.0	0
W <sub>Ma</sub>	95.41	0.0	0.0	0.0	0
R <sub>CIE</sub>	39.92	58.74	27.99	65.07	25
J <sub>CIE</sub>	81.26	-2.88	71.56	71.62	92
G <sub>CIE</sub>	52.23	-42.41	13.6	44.55	162
B <sub>CIE</sub>	30.57	1.41	-46.46	46.49	272



OG75-7N-130-4: 5-stufige Reihen für konstanten CIELAB Buntton 306/360 = 0.851 (links)



16-stufige Reihen für konstanten CIELAB Buntton 306/360 = 0.851 (rechts)

OG75: Prüfvorlage 1 nach DIN 33872-4, Buntton V; 1MR, DH Eingabe:  $cmY0$ -Infeld,  $rgb$ -Umfeld<sub>d</sub>  
Gleichheit für zwei Farbdefinitionen Ausgabe 130-4:  $g_P=1.0$ ;  $g_N=1.0$

Eingabe: Farbmatisches Fernseh-Licht-System TLS00a

für Buntton  $h^* = lab^*h = 328/360 = 0.912$

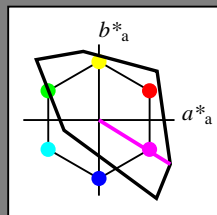
$lab^*tch$  und  $lab^*nch$

D65: Buntton M

LCH\*Ma: 57 111 328

olv\*Ma: 1.0 0.0 1.0

Dreiecks-Helligkeit  $t^*$



%Umfang

$u^*_{rel} = 158$

%Regularität

$g^*_{H,rel} = 20$

$g^*_{C,rel} = 37$

TLS00a; adaptierte CIELAB-Daten

	$L^*=L^*_a$	$a^*_a$	$b^*_a$	$C^*_{ab,a}$	$h^*_{ab,a}$
O <sub>Ma</sub>	50.5	76.92	64.55	100.42	40
Y <sub>Ma</sub>	92.66	-20.69	90.75	93.08	103
L <sub>Ma</sub>	83.63	-82.75	79.9	115.04	136
C <sub>Ma</sub>	86.88	-46.16	-13.55	48.12	196
V <sub>Ma</sub>	30.39	76.06	-103.59	128.52	306
M <sub>Ma</sub>	57.3	94.35	-58.41	110.97	328
N <sub>Ma</sub>	0.01	0.0	0.0	0.0	0
W <sub>Ma</sub>	95.41	0.0	0.0	0.0	0
R <sub>CIE</sub>	39.92	58.74	27.99	65.07	25
J <sub>CIE</sub>	81.26	-2.88	71.56	71.62	92
G <sub>CIE</sub>	52.23	-42.41	13.6	44.55	162
B <sub>CIE</sub>	30.57	1.41	-46.46	46.49	272

Ausgabe: Farbmatisches Fernseh-Licht-System TLS00a

für Buntton  $h^* = lab^*h = 328/360 = 0.912$

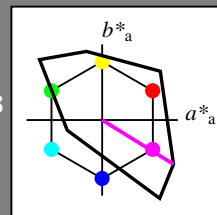
$lab^*tch$  und  $lab^*nch$

D65: Buntton M

LCH\*Ma: 57 111 328

olv\*Ma: 1.0 0.0 1.0

Dreiecks-Helligkeit  $t^*$



%Umfang

$u^*_{rel} = 158$

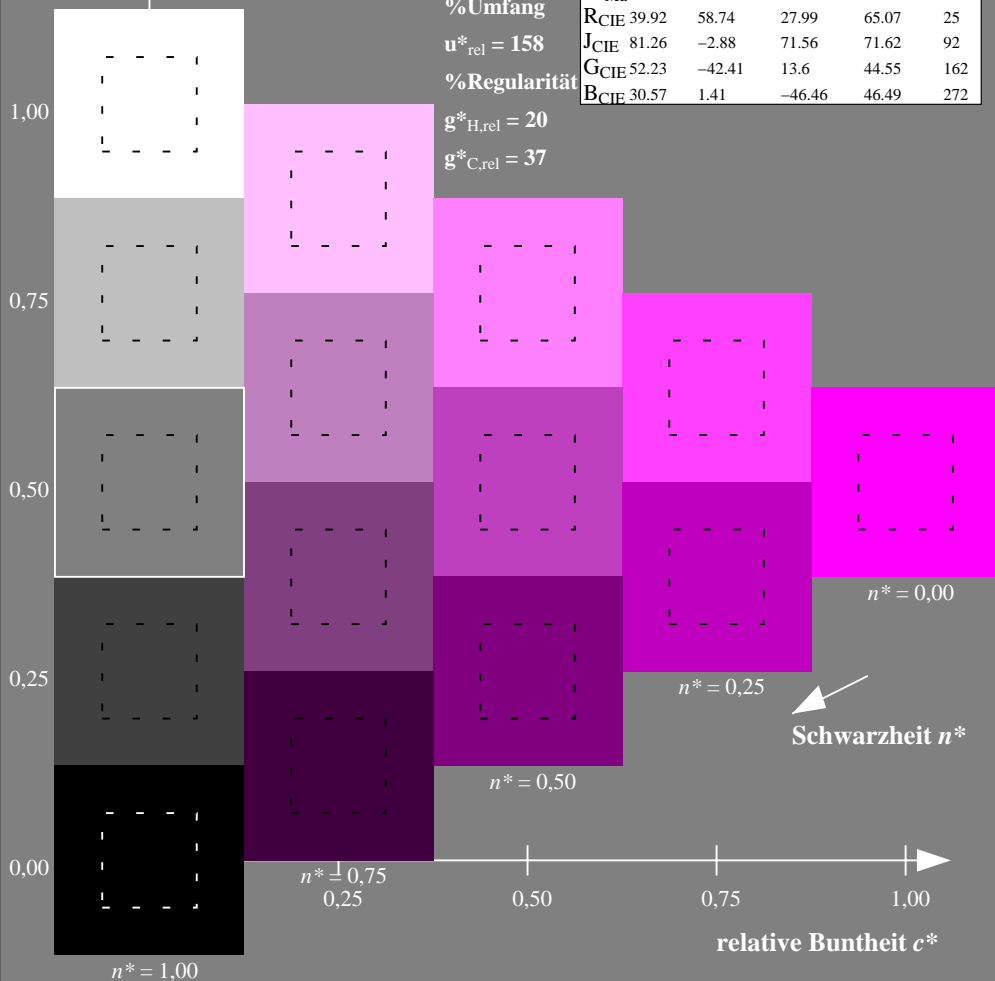
%Regularität

$g^*_{H,rel} = 20$

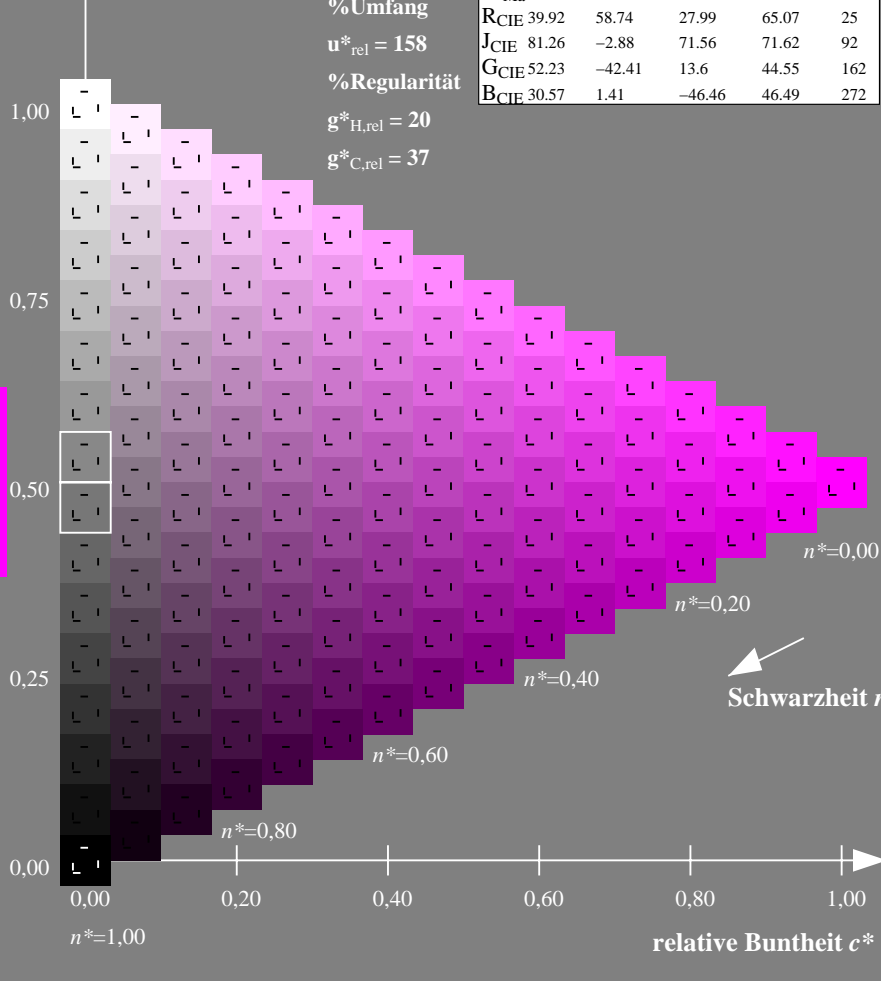
$g^*_{C,rel} = 37$

TLS00a; adaptierte CIELAB-Daten

	$L^*=L^*_a$	$a^*_a$	$b^*_a$	$C^*_{ab,a}$	$h^*_{ab,a}$
O <sub>Ma</sub>	50.5	76.92	64.55	100.42	40
Y <sub>Ma</sub>	92.66	-20.69	90.75	93.08	103
L <sub>Ma</sub>	83.63	-82.75	79.9	115.04	136
C <sub>Ma</sub>	86.88	-46.16	-13.55	48.12	196
V <sub>Ma</sub>	30.39	76.06	-103.59	128.52	306
M <sub>Ma</sub>	57.3	94.35	-58.41	110.97	328
N <sub>Ma</sub>	0.01	0.0	0.0	0.0	0
W <sub>Ma</sub>	95.41	0.0	0.0	0.0	0
R <sub>CIE</sub>	39.92	58.74	27.99	65.07	25
J <sub>CIE</sub>	81.26	-2.88	71.56	71.62	92
G <sub>CIE</sub>	52.23	-42.41	13.6	44.55	162
B <sub>CIE</sub>	30.57	1.41	-46.46	46.49	272



OG750-7N-130-5: 5-stufige Reihen für konstanten CIELAB Buntton 328/360 = 0.912 (links)



16-stufige Reihen für konstanten CIELAB Buntton 328/360 = 0.912 (rechts)

OG75: Prüfvorlage 1 nach DIN 33872-4, Buntton M; 1MR, DH Eingabe:  $cmY0$ -Infeld,  $rgb$ -Umfeld<sub>d</sub>  
Gleichheit für zwei Farbdefinitionen Ausgabe 130-5:  $g_P=1.0$ ;  $g_N=1.0$



Eingabe: Farbmatisches Fernseh-Licht-System TLS00a

für Bunton  $h^* = lab^*h = 25/360 = 0.071$

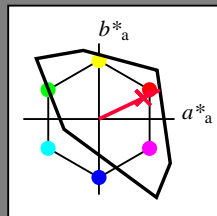
$lab^*tch$  und  $lab^*nch$

D65: Bunton R

LCH\*Ma: 52 89 25

olv\*Ma: 1.0 0.0 0.21

Dreiecks-Helligkeit  $t^*$



%Umfang

$u^*_{rel} = 158$

%Regularität

$g^*_{H,rel} = 20$

$g^*_{C,rel} = 37$

TLS00a; adaptierte CIELAB-Daten

	$L^*=L^*_a$	$a^*_a$	$b^*_a$	$C^*_{ab,a}$	$h^*_{ab,a}$
O <sub>Ma</sub>	50.5	76.92	64.55	100.42	40
Y <sub>Ma</sub>	92.66	-20.69	90.75	93.08	103
L <sub>Ma</sub>	83.63	-82.75	79.9	115.04	136
C <sub>Ma</sub>	86.88	-46.16	-13.55	48.12	196
V <sub>Ma</sub>	30.39	76.06	-103.59	128.52	306
M <sub>Ma</sub>	57.3	94.35	-58.41	110.97	328
N <sub>Ma</sub>	0.01	0.0	0.0	0.0	0
W <sub>Ma</sub>	95.41	0.0	0.0	0.0	0
R <sub>CIE</sub>	39.92	58.74	27.99	65.07	25
J <sub>CIE</sub>	81.26	-2.88	71.56	71.62	92
G <sub>CIE</sub>	52.23	-42.41	13.6	44.55	162
B <sub>CIE</sub>	30.57	1.41	-46.46	46.49	272

Ausgabe: Farbmatisches Fernseh-Licht-System TLS00a

für Bunton  $h^* = lab^*h = 25/360 = 0.071$

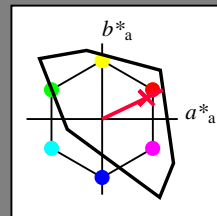
$lab^*tch$  und  $lab^*nch$

D65: Bunton R

LCH\*Ma: 52 89 25

olv\*Ma: 1.0 0.0 0.21

Dreiecks-Helligkeit  $t^*$



%Umfang

$u^*_{rel} = 158$

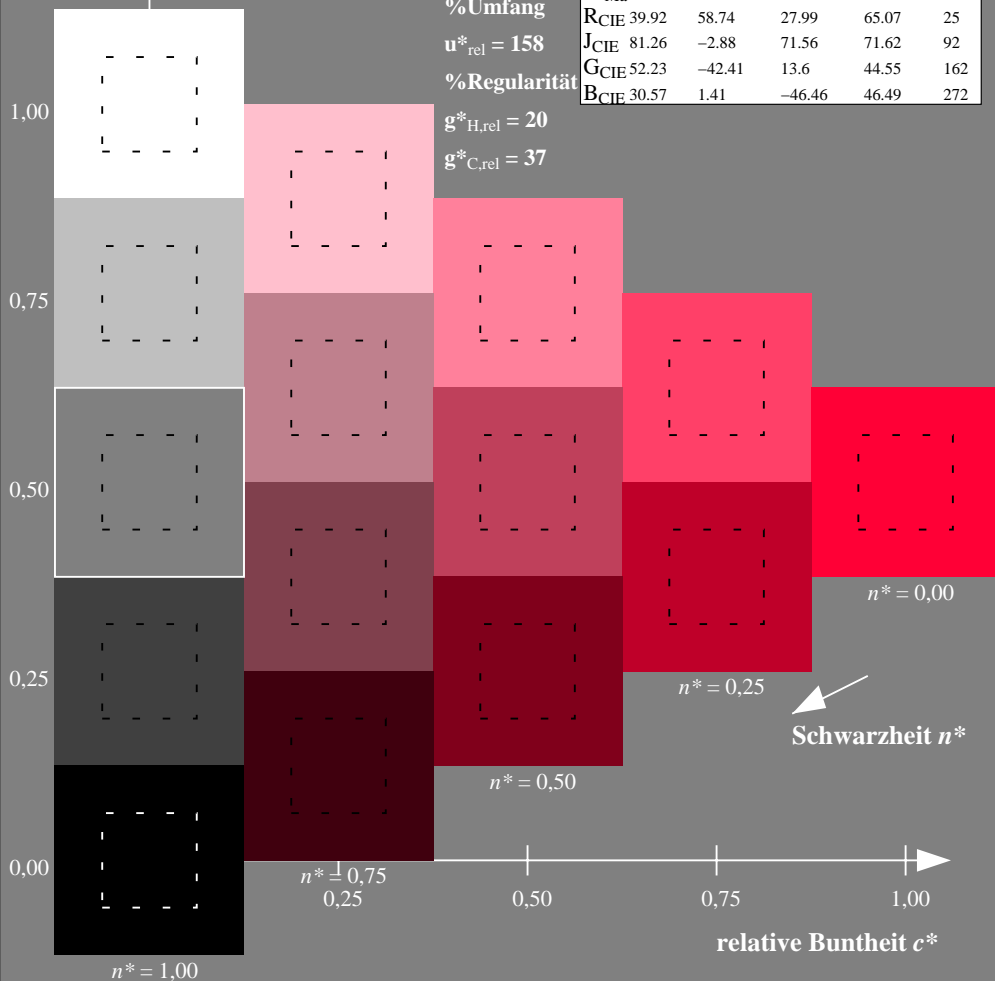
%Regularität

$g^*_{H,rel} = 20$

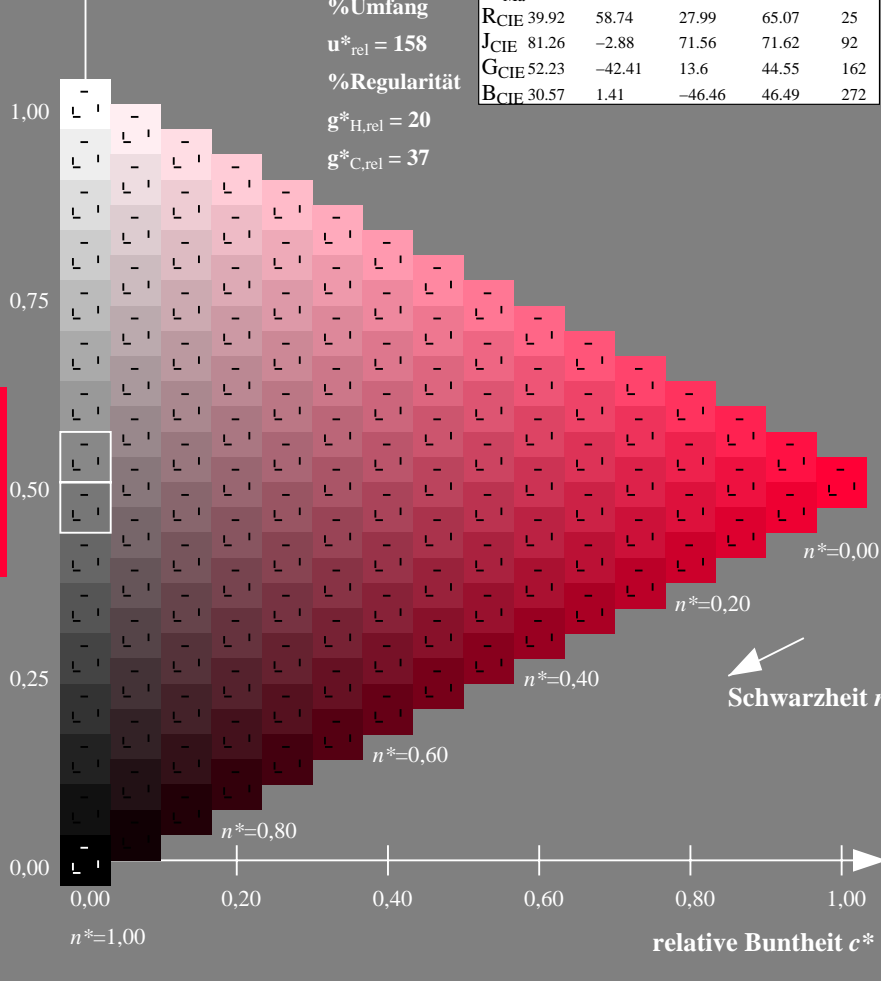
$g^*_{C,rel} = 37$

TLS00a; adaptierte CIELAB-Daten

	$L^*=L^*_a$	$a^*_a$	$b^*_a$	$C^*_{ab,a}$	$h^*_{ab,a}$
O <sub>Ma</sub>	50.5	76.92	64.55	100.42	40
Y <sub>Ma</sub>	92.66	-20.69	90.75	93.08	103
L <sub>Ma</sub>	83.63	-82.75	79.9	115.04	136
C <sub>Ma</sub>	86.88	-46.16	-13.55	48.12	196
V <sub>Ma</sub>	30.39	76.06	-103.59	128.52	306
M <sub>Ma</sub>	57.3	94.35	-58.41	110.97	328
N <sub>Ma</sub>	0.01	0.0	0.0	0.0	0
W <sub>Ma</sub>	95.41	0.0	0.0	0.0	0
R <sub>CIE</sub>	39.92	58.74	27.99	65.07	25
J <sub>CIE</sub>	81.26	-2.88	71.56	71.62	92
G <sub>CIE</sub>	52.23	-42.41	13.6	44.55	162
B <sub>CIE</sub>	30.57	1.41	-46.46	46.49	272



OG750-7N-130-6: 5-stufige Reihen für konstanten CIELAB Bunton 25/360 = 0.071 (links)



16-stufige Reihen für konstanten CIELAB Bunton 25/360 = 0.071 (rechts)

OG75: Prüfvorlage 1 nach DIN 33872-4, Bunton R; 1MR, DH Eingabe:  $cmY0$ -Infeld,  $rgb$ -Umfeld<sub>de</sub>  
Gleichheit für zwei Farbdefinitionen Ausgabe 130-6:  $g_P=1.0$ ;  $g_N=1.0$

Eingabe: Farbmatisches Fernseh-Licht-System TLS00a

für Buntton  $h^* = lab^*h = 92/360 = 0.256$

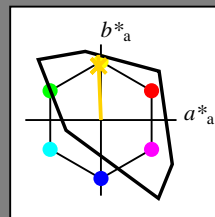
$lab^*tch$  und  $lab^*nch$

D65: Buntton J

LCH\*Ma: 85 86 92

olv\*Ma: 1.0 0.82 0.0

Dreiecks-Helligkeit  $t^*$



%Umfang

$u^*_{rel} = 158$

%Regularität

$g^*_{H,rel} = 20$

$g^*_{C,rel} = 37$

TLS00a; adaptierte CIELAB-Daten

	$L^*=L^*_a$	$a^*_a$	$b^*_a$	$C^*_{ab,a}$	$h^*_{ab,a}$
O <sub>Ma</sub>	50.5	76.92	64.55	100.42	40
Y <sub>Ma</sub>	92.66	-20.69	90.75	93.08	103
L <sub>Ma</sub>	83.63	-82.75	79.9	115.04	136
C <sub>Ma</sub>	86.88	-46.16	-13.55	48.12	196
V <sub>Ma</sub>	30.39	76.06	-103.59	128.52	306
M <sub>Ma</sub>	57.3	94.35	-58.41	110.97	328
N <sub>Ma</sub>	0.01	0.0	0.0	0.0	0
W <sub>Ma</sub>	95.41	0.0	0.0	0.0	0
R <sub>CIE</sub>	39.92	58.74	27.99	65.07	25
J <sub>CIE</sub>	81.26	-2.88	71.56	71.62	92
G <sub>CIE</sub>	52.23	-42.41	13.6	44.55	162
B <sub>CIE</sub>	30.57	1.41	-46.46	46.49	272

Ausgabe: Farbmatisches Fernseh-Licht-System TLS00a

für Buntton  $h^* = lab^*h = 92/360 = 0.256$

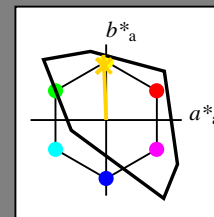
$lab^*tch$  und  $lab^*nch$

D65: Buntton J

LCH\*Ma: 85 86 92

olv\*Ma: 1.0 0.82 0.0

Dreiecks-Helligkeit  $t^*$



%Umfang

$u^*_{rel} = 158$

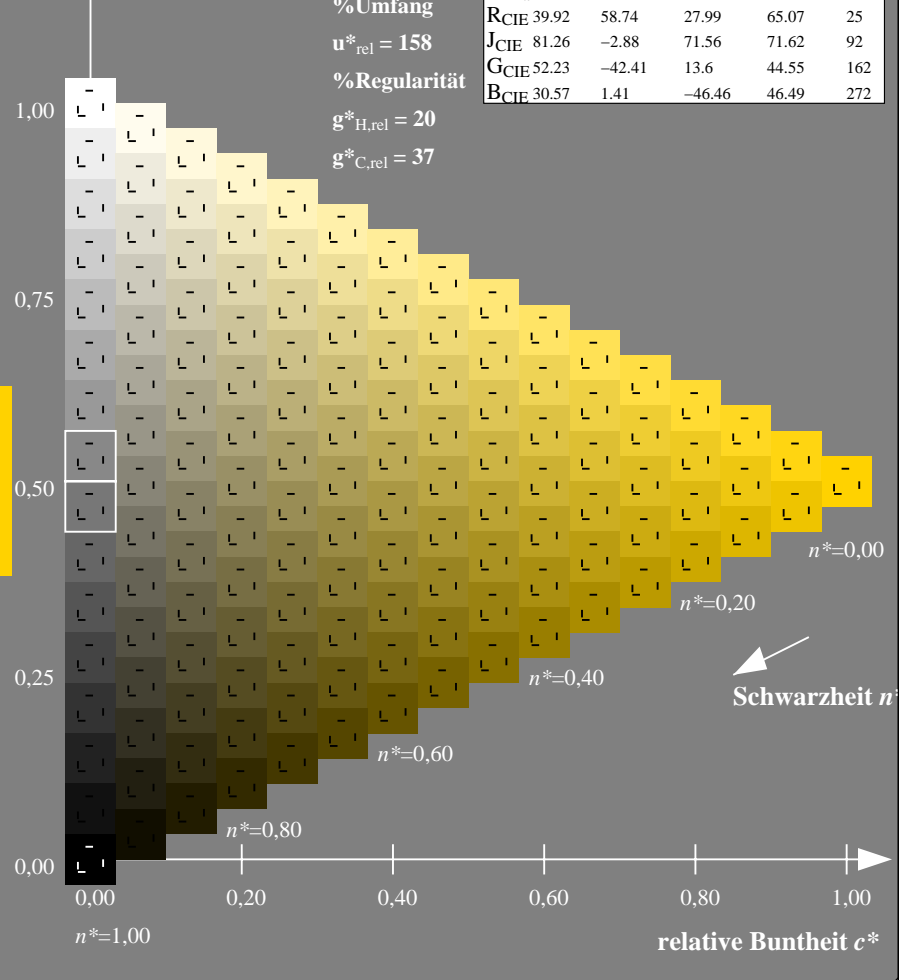
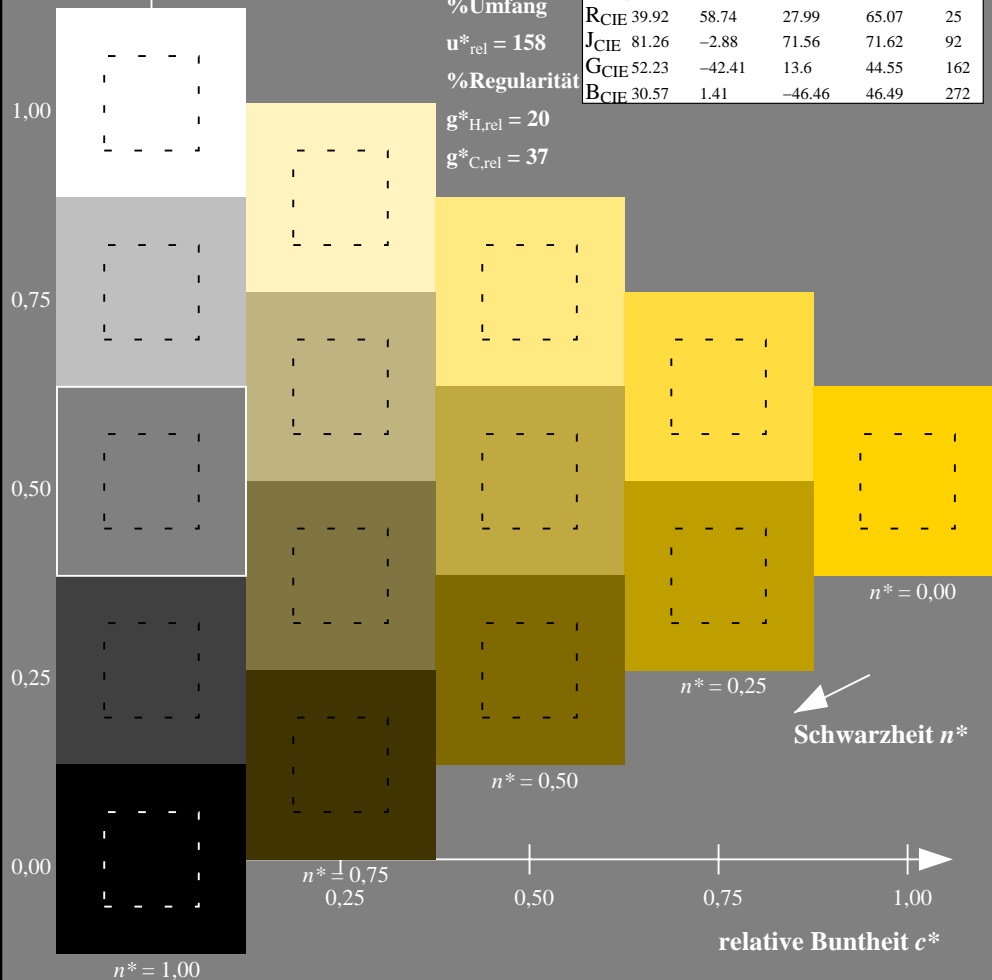
%Regularität

$g^*_{H,rel} = 20$

$g^*_{C,rel} = 37$

TLS00a; adaptierte CIELAB-Daten

	$L^*=L^*_a$	$a^*_a$	$b^*_a$	$C^*_{ab,a}$	$h^*_{ab,a}$
O <sub>Ma</sub>	50.5	76.92	64.55	100.42	40
Y <sub>Ma</sub>	92.66	-20.69	90.75	93.08	103
L <sub>Ma</sub>	83.63	-82.75	79.9	115.04	136
C <sub>Ma</sub>	86.88	-46.16	-13.55	48.12	196
V <sub>Ma</sub>	30.39	76.06	-103.59	128.52	306
M <sub>Ma</sub>	57.3	94.35	-58.41	110.97	328
N <sub>Ma</sub>	0.01	0.0	0.0	0.0	0
W <sub>Ma</sub>	95.41	0.0	0.0	0.0	0
R <sub>CIE</sub>	39.92	58.74	27.99	65.07	25
J <sub>CIE</sub>	81.26	-2.88	71.56	71.62	92
G <sub>CIE</sub>	52.23	-42.41	13.6	44.55	162
B <sub>CIE</sub>	30.57	1.41	-46.46	46.49	272



OG75-7N-130-7: 5-stufige Reihen für konstanten CIELAB Buntton 92/360 = 0.256 (links)

16-stufige Reihen für konstanten CIELAB Buntton 92/360 = 0.256 (rechts)

OG75: Prüfvorlage 1 nach DIN 33872-4, Buntton J; 1MR, DH  
Gleichheit für zwei Farbdefinitionen

Eingabe:  $cmy0$ -Infeld,  $rgb$ -Umfeld<sub>de</sub>  
Ausgabe 130-7:  $g_P=1.0$ ;  $g_N=1.0$



Eingabe: Farbmatisches Fernseh-Licht-System TLS00a

für Buntton  $h^* = lab^*h = 162/360 = 0.451$

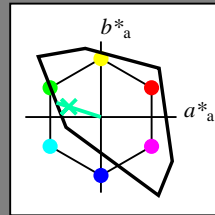
$lab^*tch$  und  $lab^*nch$

D65: Buntton G

LCH\*Ma: 86 62 162

olv\*Ma: 0.0 1.0 0.65

Dreiecks-Helligkeit  $t^*$



%Umfang

$u^*_{rel} = 158$

%Regularität

$g^*_{H,rel} = 20$

$g^*_{C,rel} = 37$

TLS00a; adaptierte CIELAB-Daten

	$L^*=L^*_a$	$a^*_a$	$b^*_a$	$C^*_{ab,a}$	$h^*_{ab,a}$
O <sub>Ma</sub>	50.5	76.92	64.55	100.42	40
Y <sub>Ma</sub>	92.66	-20.69	90.75	93.08	103
L <sub>Ma</sub>	83.63	-82.75	79.9	115.04	136
C <sub>Ma</sub>	86.88	-46.16	-13.55	48.12	196
V <sub>Ma</sub>	30.39	76.06	-103.59	128.52	306
M <sub>Ma</sub>	57.3	94.35	-58.41	110.97	328
N <sub>Ma</sub>	0.01	0.0	0.0	0.0	0
W <sub>Ma</sub>	95.41	0.0	0.0	0.0	0
R <sub>CIE</sub>	39.92	58.74	27.99	65.07	25
J <sub>CIE</sub>	81.26	-2.88	71.56	71.62	92
G <sub>CIE</sub>	52.23	-42.41	13.6	44.55	162
B <sub>CIE</sub>	30.57	1.41	-46.46	46.49	272

Ausgabe: Farbmatisches Fernseh-Licht-System TLS00a

für Buntton  $h^* = lab^*h = 162/360 = 0.451$

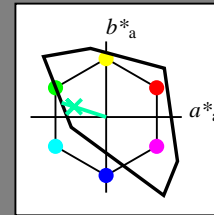
$lab^*tch$  und  $lab^*nch$

D65: Buntton G

LCH\*Ma: 86 62 162

olv\*Ma: 0.0 1.0 0.65

Dreiecks-Helligkeit  $t^*$



%Umfang

$u^*_{rel} = 158$

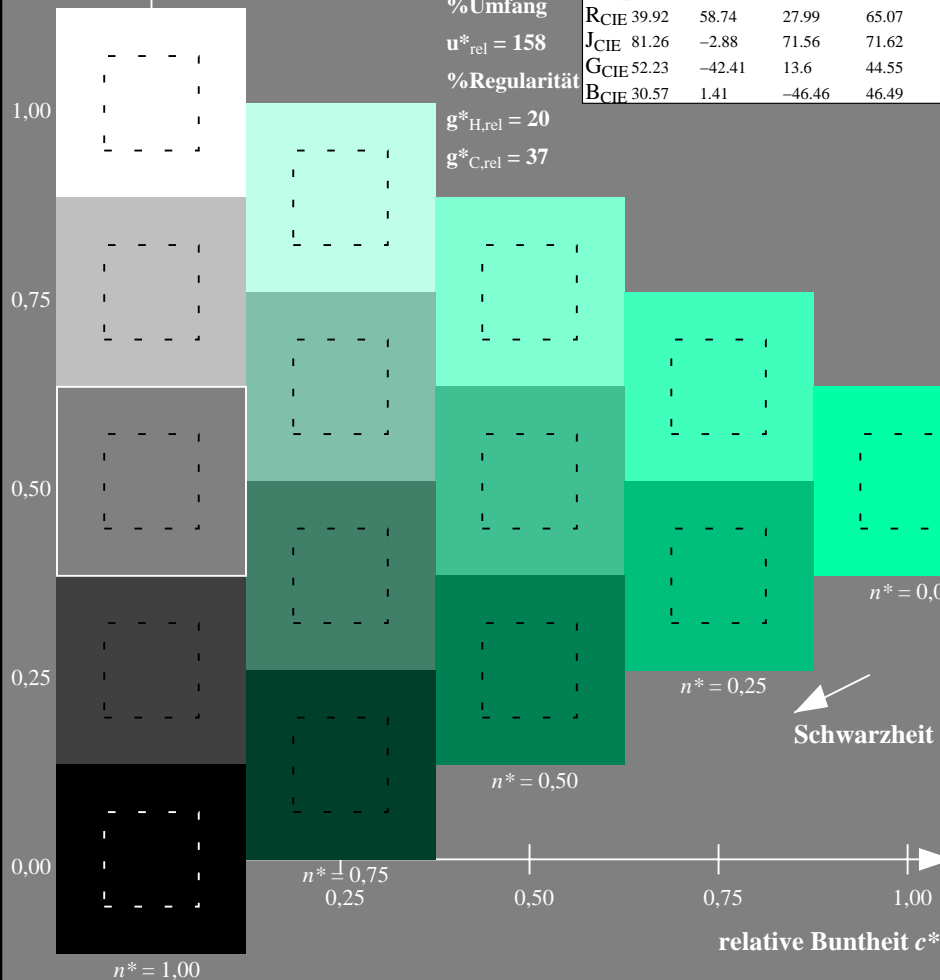
%Regularität

$g^*_{H,rel} = 20$

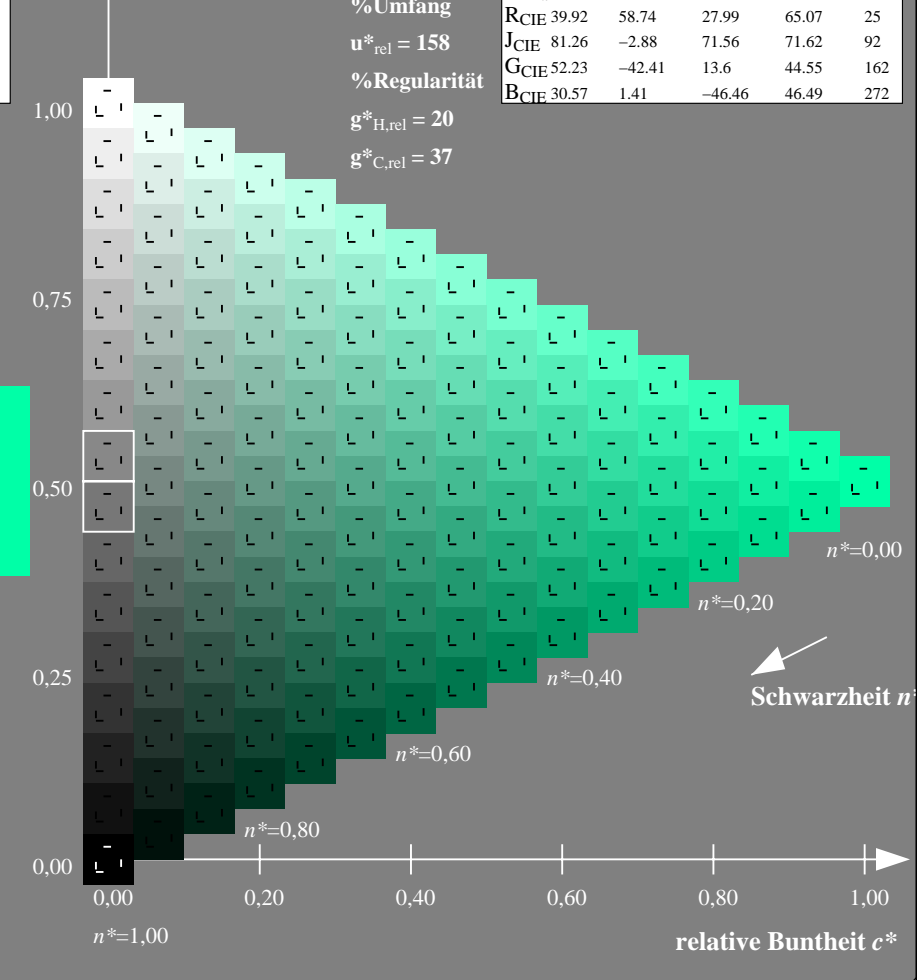
$g^*_{C,rel} = 37$

TLS00a; adaptierte CIELAB-Daten

	$L^*=L^*_a$	$a^*_a$	$b^*_a$	$C^*_{ab,a}$	$h^*_{ab,a}$
O <sub>Ma</sub>	50.5	76.92	64.55	100.42	40
Y <sub>Ma</sub>	92.66	-20.69	90.75	93.08	103
L <sub>Ma</sub>	83.63	-82.75	79.9	115.04	136
C <sub>Ma</sub>	86.88	-46.16	-13.55	48.12	196
V <sub>Ma</sub>	30.39	76.06	-103.59	128.52	306
M <sub>Ma</sub>	57.3	94.35	-58.41	110.97	328
N <sub>Ma</sub>	0.01	0.0	0.0	0.0	0
W <sub>Ma</sub>	95.41	0.0	0.0	0.0	0
R <sub>CIE</sub>	39.92	58.74	27.99	65.07	25
J <sub>CIE</sub>	81.26	-2.88	71.56	71.62	92
G <sub>CIE</sub>	52.23	-42.41	13.6	44.55	162
B <sub>CIE</sub>	30.57	1.41	-46.46	46.49	272



OG750-7N-130-8: 5-stufige Reihen für konstanten CIELAB Buntton 162/360 = 0.451 (links)



16-stufige Reihen für konstanten CIELAB Buntton 162/360 = 0.451 (rechts)

OG75: Prüfvorlage 1 nach DIN 33872-4, Buntton G; 1MR, DH Eingabe:  $cmy0$ -Infeld,  $rgb$ -Umfeld<sub>de</sub>  
Gleichheit für zwei Farbdefinitionen Ausgabe 130-8:  $g_P=1.0$ ;  $g_N=1.0$

Eingabe: Farbmatisches Fernseh-Licht-System TLS00a

für Buntton  $h^* = lab^*h = 272/360 = 0.755$

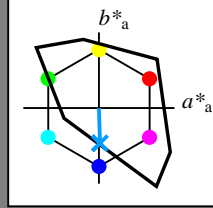
$lab^*tch$  und  $lab^*nch$

D65: Buntton B

LCH\*Ma: 65 49 272

olv\*Ma: 0.0 0.61 1.0

Dreiecks-Helligkeit  $t^*$



%Umfang

$u^*_{rel} = 158$

%Regularität

$g^*_{H,rel} = 20$

$g^*_{C,rel} = 37$

TLS00a; adaptierte CIELAB-Daten

	$L^*=L^*_a$	$a^*_a$	$b^*_a$	$C^*_{ab,a}$	$h^*_{ab,a}$
O <sub>Ma</sub>	50.5	76.92	64.55	100.42	40
Y <sub>Ma</sub>	92.66	-20.69	90.75	93.08	103
L <sub>Ma</sub>	83.63	-82.75	79.9	115.04	136
C <sub>Ma</sub>	86.88	-46.16	-13.55	48.12	196
V <sub>Ma</sub>	30.39	76.06	-103.59	128.52	306
M <sub>Ma</sub>	57.3	94.35	-58.41	110.97	328
N <sub>Ma</sub>	0.01	0.0	0.0	0.0	0
W <sub>Ma</sub>	95.41	0.0	0.0	0.0	0
R <sub>CIE</sub>	39.92	58.74	27.99	65.07	25
J <sub>CIE</sub>	81.26	-2.88	71.56	71.62	92
G <sub>CIE</sub>	52.23	-42.41	13.6	44.55	162
B <sub>CIE</sub>	30.57	1.41	-46.46	46.49	272

Ausgabe: Farbmatisches Fernseh-Licht-System TLS00a

für Buntton  $h^* = lab^*h = 272/360 = 0.755$

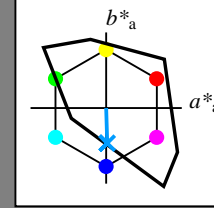
$lab^*tch$  und  $lab^*nch$

D65: Buntton B

LCH\*Ma: 65 49 272

olv\*Ma: 0.0 0.61 1.0

Dreiecks-Helligkeit  $t^*$



%Umfang

$u^*_{rel} = 158$

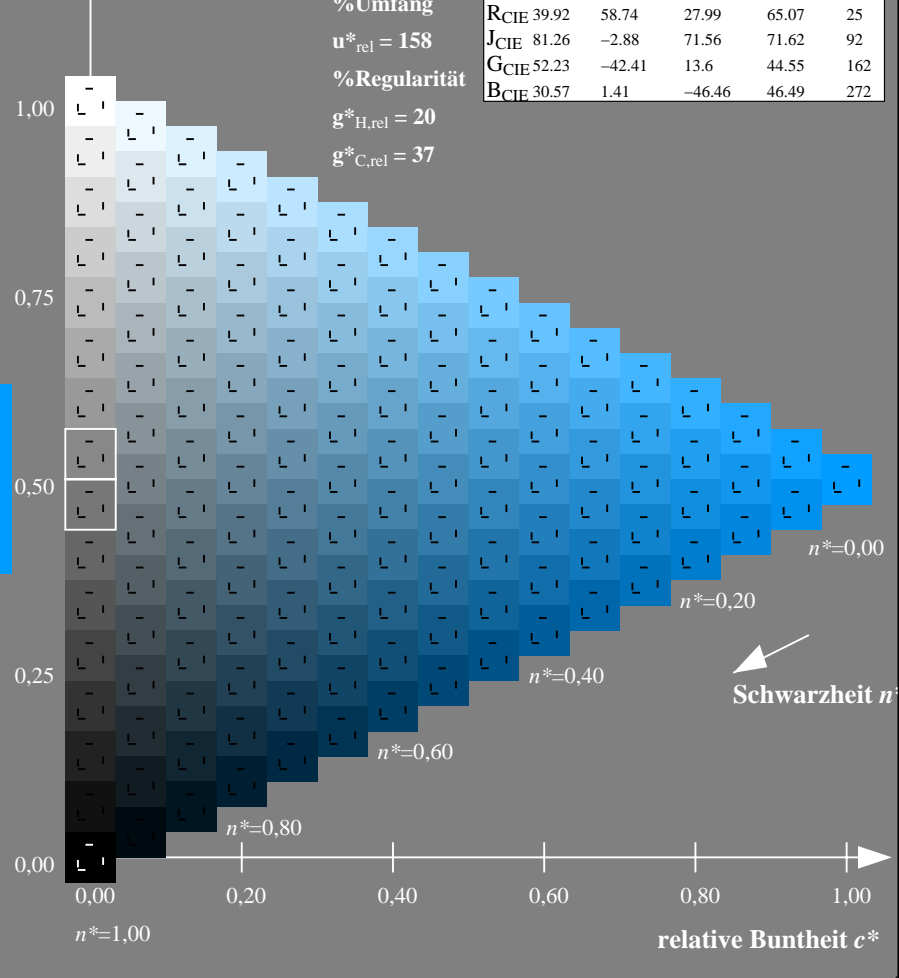
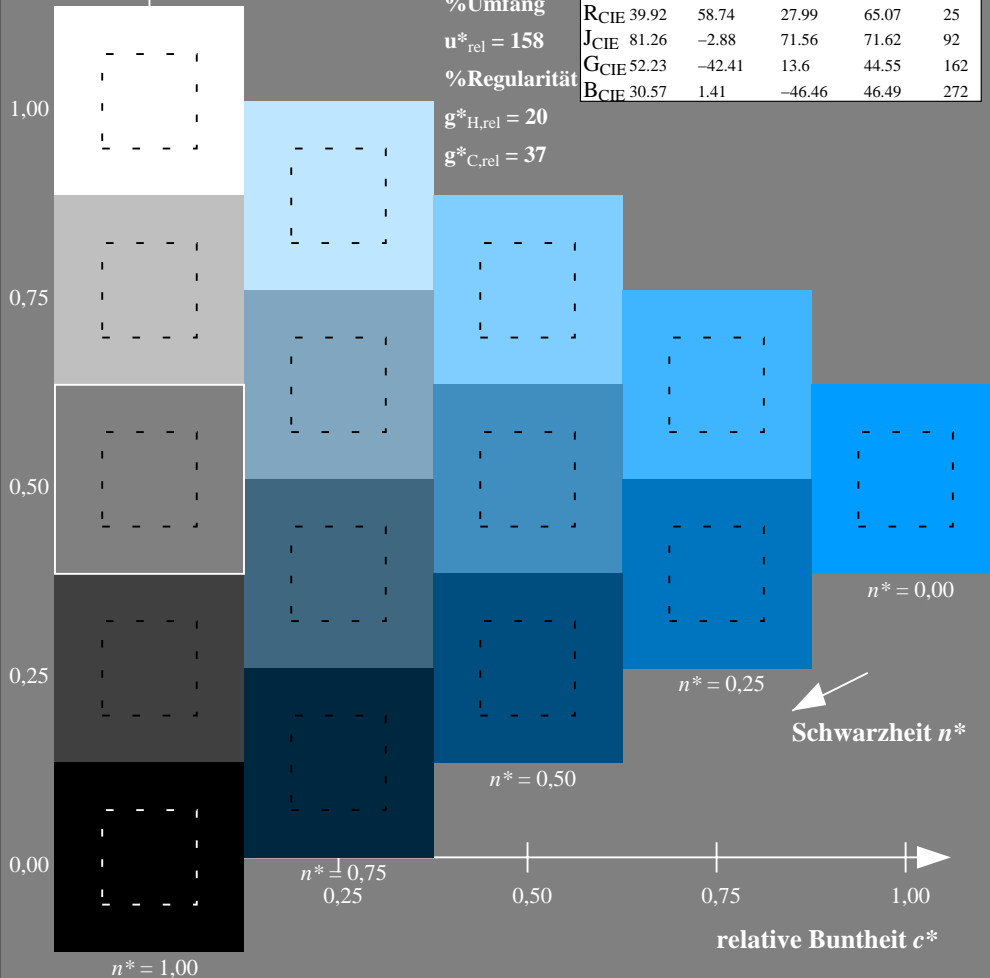
%Regularität

$g^*_{H,rel} = 20$

$g^*_{C,rel} = 37$

TLS00a; adaptierte CIELAB-Daten

	$L^*=L^*_a$	$a^*_a$	$b^*_a$	$C^*_{ab,a}$	$h^*_{ab,a}$
O <sub>Ma</sub>	50.5	76.92	64.55	100.42	40
Y <sub>Ma</sub>	92.66	-20.69	90.75	93.08	103
L <sub>Ma</sub>	83.63	-82.75	79.9	115.04	136
C <sub>Ma</sub>	86.88	-46.16	-13.55	48.12	196
V <sub>Ma</sub>	30.39	76.06	-103.59	128.52	306
M <sub>Ma</sub>	57.3	94.35	-58.41	110.97	328
N <sub>Ma</sub>	0.01	0.0	0.0	0.0	0
W <sub>Ma</sub>	95.41	0.0	0.0	0.0	0
R <sub>CIE</sub>	39.92	58.74	27.99	65.07	25
J <sub>CIE</sub>	81.26	-2.88	71.56	71.62	92
G <sub>CIE</sub>	52.23	-42.41	13.6	44.55	162
B <sub>CIE</sub>	30.57	1.41	-46.46	46.49	272



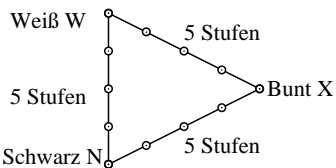
OG75-7N-130-9: 5-stufige Reihen für konstanten CIELAB Buntton 272/360 = 0.755 (links)

16-stufige Reihen für konstanten CIELAB Buntton 272/360 = 0.755 (rechts)

OG75: Prüfvorlage 1 nach DIN 33872-4, Buntton B; 1MR, DH Eingabe:  $cmY0$ -Infeld,  $rgb$ -Umfeld<sub>de</sub>  
Gleichheit für zwei Farbdefinitionen Ausgabe 130-9:  $g_P=1.0$ ;  $g_N=1.0$

### Gleichheit von 5-stufigen Farbreihen mit zwei Definitionen (Ja/Nein-Entscheidung)

Layoutbeispiel: drei 5-stufige Farbreihen



Es gibt drei Grundfarben auf jeder Seite:  
Schwarz N, Weiß W und Bunt X  
Zehn Seiten enthalten 10 Bunttonebenen  
X = OYLCVM und RJGB  
Jede Farbe ist definiert durch zwei verschiedene PS-Operatoren im In- und Umfeld

Alle Farben der drei Serien N-W, W-X and X-N sollten auf **allen** Seiten gleich sein  
Sind die In- und Umfeldfarben auf allen Seiten gleich? **unterstreiche: Ja/Nein**

Nur falls Nein:

Wieviel der 3x4=12 Stufen sind gleich?

- Seite 1: gleich sind von 12 Stufen: ..... Stufen von O = Orangerot  
Seite 2: gleich sind von 12 Stufen: ..... Stufen von Y = Gelb  
Seite 3: gleich sind von 12 Stufen: ..... Stufen von L = Laubgrün  
Seite 4: gleich sind von 12 Stufen: ..... Stufen von C = Cyanblau  
Seite 5: gleich sind von 12 Stufen: ..... Stufen von V = Violettblau  
Seite 6: gleich sind von 12 Stufen: ..... Stufen von M = Magentarot  
Seite 7: gleich sind von 12 Stufen: ..... Stufen von R = Elementarrot  
Seite 8: gleich sind von 12 Stufen: ..... Stufen von J = Elementargelb  
Seite 9: gleich sind von 12 Stufen: ..... Stufen von G = Elementargrün  
Seite 10: gleich sind von 12 Stufen: ..... Stufen von B = Elementarblau

Summe: Von gegebenen 3x4x10=120 Stufen sind ..... Stufen gleich

Teil 1

OG750-3N-130-10

### Dokumentation von Dateiformat, Hard- und Software für diese Prüfung:

PDF-Datei: <http://130.149.60.45/farbmetrik/OG75/OG75L0NP.PDF> **unterstreiche Ja/Nein**

PS-Datei: <http://130.149.60.45/farbmetrik/OG75/OG75L0NA.PS> **oder unterstreiche Ja/Nein**

#### benutztes Rechner-Betriebssystem:

nur eines von Windows/Mac/Unix/anderes und Version:.....

Die Beurteilung ist für die Geräteausgabe: **unterstreiche Monitor/Datenprojektor/Drucker**

Geräte-Modell, -Treiber und -Version:.....

Geräteausgabe mit PDF/PS-Datei: **unterstreiche PDF-/PS-Datei**

Für Geräteausgabe mit PDF-Datei OG75L0NP.PDF:

- entweder PDF-Dateitransfer "download, copy" nach PDF-Gerät.....  
oder mit Rechnersystem-Interpretation durch "Display-PDF":.....  
oder mit Software, z. B. Adobe-Reader/-Acrobat und Version:.....  
oder mit Software, z. B. Ghostscript und Version:.....

Für Geräteausgabe mit PS-Datei OG75L0NA.PS:

- entweder PS-Dateitransfer "download, copy" nach PS-Gerät.....  
oder mit Rechnersystem-Interpretation durch "Display-PS":.....  
oder mit Software, z. B. Ghostscript und Version:.....  
oder mit Software, z. B. Mac-Yap und Version:.....

Spezielle Anmerkungen:

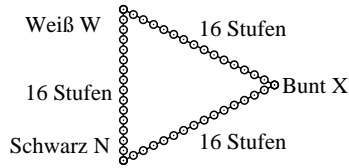
.....  
.....  
.....

Teil 3

OG750-7N-130-10

### Gleichheit von 16-stufigen Farbreihen mit zwei Definitionen (Ja/Nein-Entscheidung)

Layoutbeispiel: drei 16-stufige Farbreihen



Es gibt drei Grundfarben auf jeder Seite:  
Schwarz N, Weiß W und Bunt X  
Zehn Seiten enthalten 10 Bunttonebenen  
X = OYLCVM und RJGB  
Jede Farbe ist definiert durch zwei verschiedene PS-Operatoren im In- und Umfeld

Alle Farben der drei Serien N-W, W-X and X-N sollten auf **allen** Seiten gleich sein  
Sind die In- und Umfeldfarben auf allen Seiten gleich? **unterstreiche: Ja/Nein**

Nur falls Nein:

Wieviel der 3x15=45 Stufen sind gleich?

- Seite 1: gleich sind von 45 Stufen: ..... Stufen von O = Orangerot  
Seite 2: gleich sind von 45 Stufen: ..... Stufen von Y = Gelb  
Seite 3: gleich sind von 45 Stufen: ..... Stufen von L = Laubgrün  
Seite 4: gleich sind von 45 Stufen: ..... Stufen von C = Cyanblau  
Seite 5: gleich sind von 45 Stufen: ..... Stufen von V = Violettblau  
Seite 6: gleich sind von 45 Stufen: ..... Stufen von M = Magentarot  
Seite 7: gleich sind von 45 Stufen: ..... Stufen von R = Elementarrot  
Seite 8: gleich sind von 45 Stufen: ..... Stufen von J = Elementargelb  
Seite 9: gleich sind von 45 Stufen: ..... Stufen von G = Elementargrün  
Seite 10: gleich sind von 45 Stufen: ..... Stufen von B = Elementarblau

Summe: Von gegebenen 3x15x10=450 Stufen sind ..... Stufen gleich

Teil 2

OG751-3N-130-10

### Dokumentation der Beurteiler-Farbseheigenschaften für diese Prüfung:

Der Beurteiler hat **normales** Farbsehen nach einer Prüfung:

- entweder nach DIN 6160:1996 mit Anomaloskop nach Nagel  
oder mit Farbpunkt-Prüftafeln nach Ishihara  
oder mit, bitte nennen:.....

**unterstreiche Ja/Nein**

**unterstreiche Ja/unbekannt**

**unterstreiche Ja/unbekannt**

**unterstreiche Ja/unbekannt**

### Für visuelle Bewertung der Display(Monitor, Daten-Projektor)-Ausgabe

Büro-Arbeitsplatz-Beleuchtung ist Tageslicht (bedeckter/Nordhimmel)

**unterstreiche Ja/Nein**

PDF-Datei: <http://130.149.60.45/farbmetrik/OG75/OG75F1P2.PDF>

**unterstreiche Ja/Nein**

PS-Datei: <http://130.149.60.45/farbmetrik/OG75/OG75F1P2.PS>

**unterstreiche Ja/Nein**

Bild A7-130-2: **Konstastbereich:** (>F:0) (F:0) (E:0) (D:0) (C:0) (A:0) (9:0) (7:0) (5:0) (3:0) (<3:0)

**unterstreiche Bereich**

vergleiche Normdruckausgabe nach ISO/IEC 15775 mit Bereich F:0

Anmerkung: Bei Tageslichtbürobeleuchtung ist der Kontrastbereich oft:

am Display zwischen: >F:0 und E:0 (Monitor), D:0 und 3:0 (Datenprojektor)

### Nur für optionale farbmetrische Kennzeichnung mit PDF/PS-Dateiausgabe

PDF-Datei: <http://130.149.60.45/farbmetrik/OG75/OG75F1P2.PDF>

Bild A7-130-2

**unterstreiche Ja/Nein**

PS-Datei: <http://130.149.60.45/farbmetrik/OG75/OG75F1P2.PS>

Bild A7-130-2

**oder unterstreiche Ja/Nein**

### Farbmessung und Kennzeichnung für:

CIE-Normlichtart D65, CIE-2-Grad-Beobachter, CIE-45/0-Geometrie

**unterstreiche Ja/Nein**

Wenn Nein, bitte andere Parameter nennen: .....

### Farbmetrische Kennzeichnung mit PS-Datei für Farben der Spalten A bis T

Ersatz der CIELAB-Daten in Datei [www.ps.bam.de/Dg17/10L/L17g00NP.PS](http://www.ps.bam.de/Dg17/10L/L17g00NP.PS) und Transfer

der PS-Datei L17g00NP.PS in PDF-Datei L17g00NP.PDF

**unterstreiche Ja/Nein**

Wenn Nein, bitte andere Methode beschreiben: .....

Teil 4

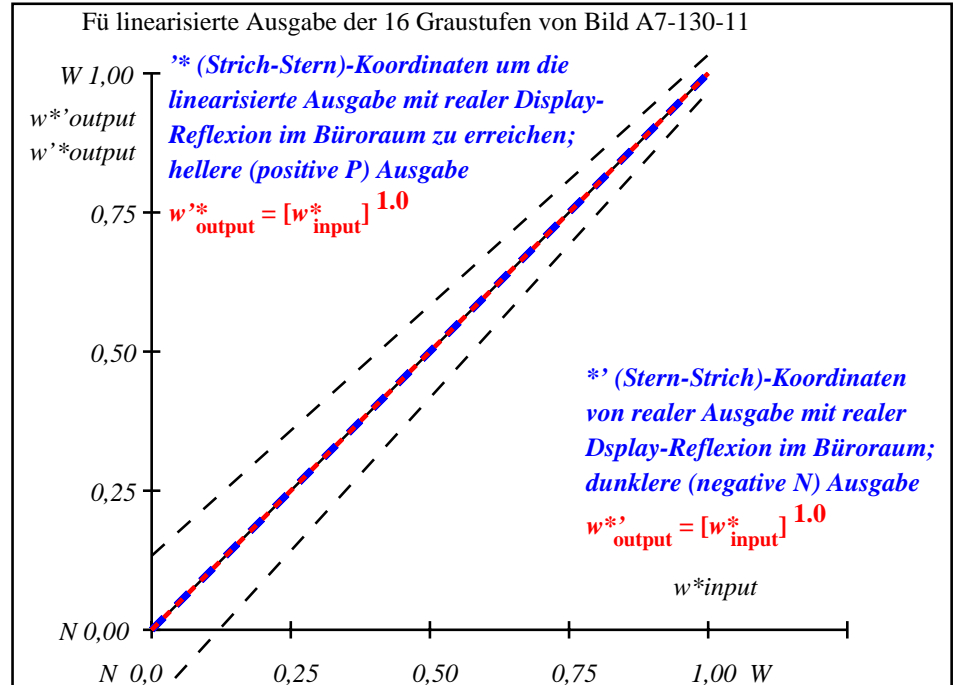
OG751-7N-130-10

OG75: Vordruck A für Prüfvorlage 1 nach DIN 33872-4; 1MR, DH  
Gleichheit 2 Farbdefinitionen (Ja/Nein-Entscheidung)  
Ausgabe: *cmy0-Infeld, rgb-Umfeld*  
Ausgabe 130-10: *g<sub>p</sub>=1.0; g<sub>N</sub>=1.0*

i	LAB*ref	l*out	LAB*out	LAB*out/c-ref	ΔE*	Start-Ausgabe S1
1	0.0	0.0	0.0	0.0	0.0	Kennzeichnung nach
2	6.36	0.0	0.07	6.36	0.0	ISO/IEC 15775 Anhang G
3	12.72	0.0	0.13	12.72	0.0	und DIN 33866-1 Anhang G
4	19.08	0.0	0.2	19.08	0.0	
5	25.44	0.0	0.27	25.44	0.0	
6	31.8	0.0	0.33	31.8	0.0	
7	38.16	0.0	0.4	38.16	0.0	
8	44.52	0.0	0.47	44.52	0.0	
9	50.89	0.0	0.53	50.89	0.0	
10	57.25	0.0	0.6	57.25	0.0	
11	63.61	0.0	0.67	63.61	0.0	
12	69.97	0.0	0.73	69.97	0.0	
13	76.33	0.0	0.8	76.33	0.0	
14	82.69	0.0	0.87	82.69	0.0	
15	89.05	0.0	0.93	89.05	0.0	Mittlerer Helligkeitsabstand (16 Stufen)
16	95.41	0.0	1.0	95.41	0.0	ΔE* <sub>CIELAB</sub> = 0.0
17	0.0	0.0	0.0	0.0	0.0	
18	23.85	0.0	0.25	23.85	0.0	
19	47.71	0.0	0.5	47.71	0.0	
20	71.56	0.0	0.75	71.56	0.0	Mittlerer Helligkeitsabstand (5 Stufen)
21	95.41	0.0	1.0	95.41	0.0	ΔL* <sub>CIELAB</sub> = 0.0

Mittlerer Farbwiedergabe-Index:  $R^*_{ab,m} = 100$

OG750-3N-130-11: File: Measure unknown; Device: Device unknown; Date: Date unknown



OG751-3N-130-11: File: Measure unknown; Device: Device unknown; Date: Date unknown

$L^*/Y_{intended}$ (absolut)	0.0/0.0	6.4/0.7	12.7/1.5	19.1/2.8	25.4/4.6	31.8/7.0	38.2/10.2	44.5/14.2	50.9/19.2	57.2/25.2	63.6/32.3	70.0/40.7	76.3/50.4	82.7/61.6	89.0/74.3	95.4/88.6
$w^* w^* w^*$ setrgb gp=1.0																
Nr. und Hex-Code	00;F	01;E	02;D	03;C	04;B	05;A	06;9	07;8	08;7	09;6	10;5	11;4	12;3	13;2	14;1	15;0
$w^* = l^*_{CIELAB, r}$ (relativ)																
$w^*_{intended}$	0.000	0.067	0.133	0.200	0.267	0.333	0.400	0.467	0.533	0.600	0.667	0.733	0.800	0.867	0.933	1.000
$w^*_{out}$	0.0	0.067	0.133	0.2	0.267	0.333	0.4	0.467	0.533	0.6	0.667	0.733	0.8	0.867	0.933	1.0

OG750-7N, Bild A7-130-11: 16 visuell gleichabständige  $L^*$ -Graustufen; PS-Operator:  $w^* w^* w^* \text{setrgbcolor}$

OG75: Ein-Ausgabe-Beziehung nach ISO 9241-306; 1MR, DH Eingabe:  $cmy0$ -Infeld,  $rgb$ -Umfeld<sub>d</sub>  
Gesehener Y-Kontrast  $Y_W: Y_N = 88.9: 0.31$ ;  $Y_N$ -Bereich 0,0 to <0,46 Ausgabe 130-11:  $gp=1.0$ ;  $g_N=1.0$

Eingabe: Farbmatisches Fernseh-Licht-System TLS00a

für Bunton  $h^* = lab^*h = 40/360 = 0.111$

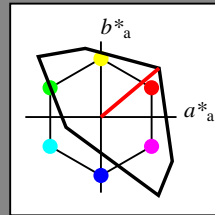
$lab^*tch$  und  $lab^*nch$

D65: Bunton O

LCH\*Ma: 51 100 40

olv\*Ma: 1.0 0.0 0.0

Dreiecks-Helligkeit  $t^*$



%Umfang

$u^*_{rel} = 158$

%Regularität

$g^*_{H,rel} = 20$

$g^*_{C,rel} = 37$

TLS00a; adaptierte CIELAB-Daten

	$L^*=L^*_a$	$a^*_a$	$b^*_a$	$C^*_{ab,a}$	$h^*_{ab,a}$
O <sub>Ma</sub>	50.5	76.92	64.55	100.42	40
Y <sub>Ma</sub>	92.66	-20.69	90.75	93.08	103
L <sub>Ma</sub>	83.63	-82.75	79.9	115.04	136
C <sub>Ma</sub>	86.88	-46.16	-13.55	48.12	196
V <sub>Ma</sub>	30.39	76.06	-103.59	128.52	306
M <sub>Ma</sub>	57.3	94.35	-58.41	110.97	328
N <sub>Ma</sub>	0.01	0.0	0.0	0.0	0
W <sub>Ma</sub>	95.41	0.0	0.0	0.0	0
R <sub>CIE</sub>	39.92	58.74	27.99	65.07	25
J <sub>CIE</sub>	81.26	-2.88	71.56	71.62	92
G <sub>CIE</sub>	52.23	-42.41	13.6	44.55	162
B <sub>CIE</sub>	30.57	1.41	-46.46	46.49	272

Ausgabe: Farbmatisches Fernseh-Licht-System TLS00a

für Bunton  $h^* = lab^*h = 40/360 = 0.111$

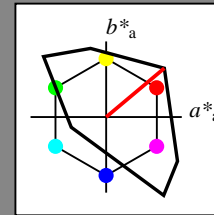
$lab^*tch$  und  $lab^*nch$

D65: Bunton O

LCH\*Ma: 51 100 40

olv\*Ma: 1.0 0.0 0.0

Dreiecks-Helligkeit  $t^*$



%Umfang

$u^*_{rel} = 158$

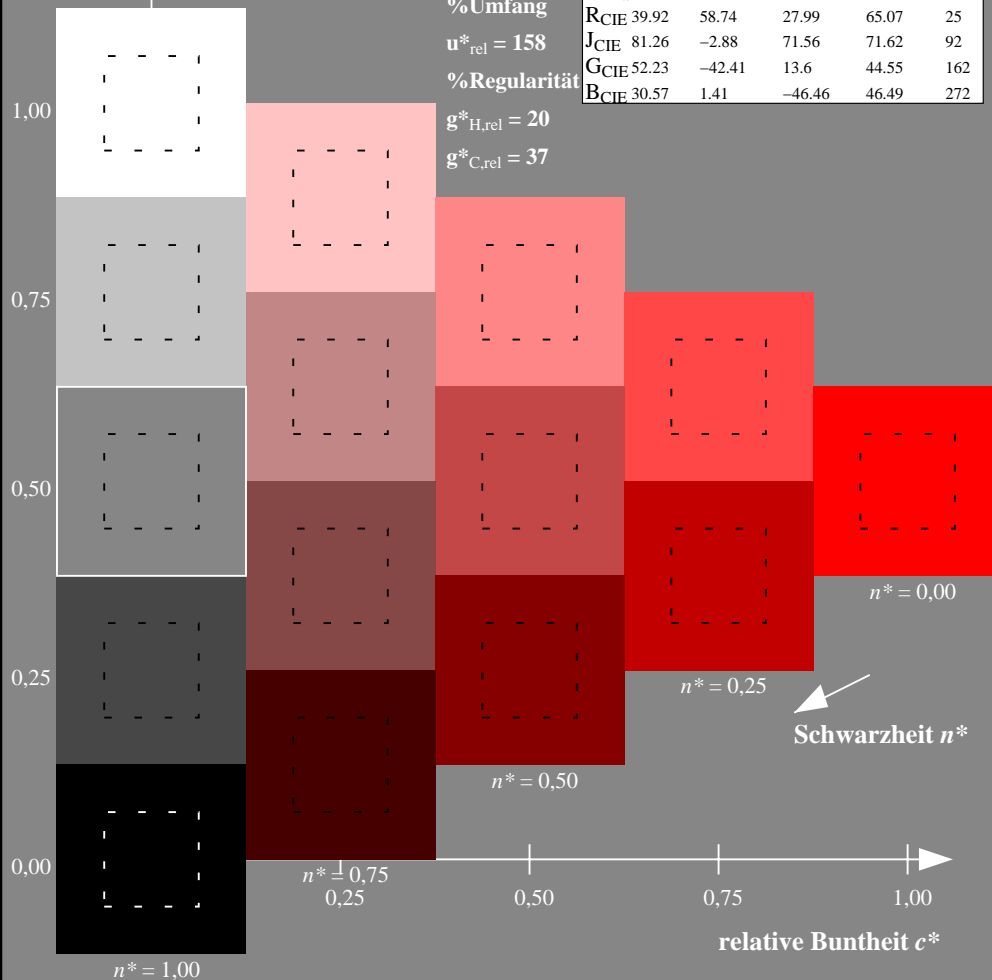
%Regularität

$g^*_{H,rel} = 20$

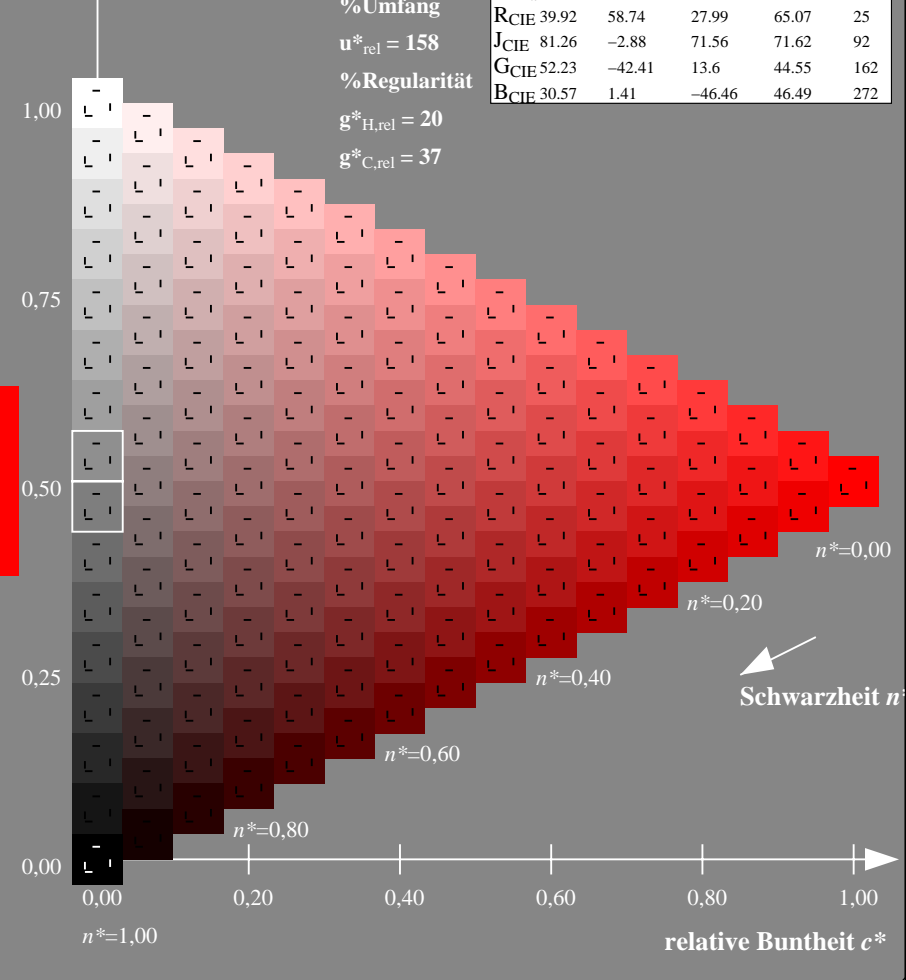
$g^*_{C,rel} = 37$

TLS00a; adaptierte CIELAB-Daten

	$L^*=L^*_a$	$a^*_a$	$b^*_a$	$C^*_{ab,a}$	$h^*_{ab,a}$
O <sub>Ma</sub>	50.5	76.92	64.55	100.42	40
Y <sub>Ma</sub>	92.66	-20.69	90.75	93.08	103
L <sub>Ma</sub>	83.63	-82.75	79.9	115.04	136
C <sub>Ma</sub>	86.88	-46.16	-13.55	48.12	196
V <sub>Ma</sub>	30.39	76.06	-103.59	128.52	306
M <sub>Ma</sub>	57.3	94.35	-58.41	110.97	328
N <sub>Ma</sub>	0.01	0.0	0.0	0.0	0
W <sub>Ma</sub>	95.41	0.0	0.0	0.0	0
R <sub>CIE</sub>	39.92	58.74	27.99	65.07	25
J <sub>CIE</sub>	81.26	-2.88	71.56	71.62	92
G <sub>CIE</sub>	52.23	-42.41	13.6	44.55	162
B <sub>CIE</sub>	30.57	1.41	-46.46	46.49	272



OG750-7N-131-0: 5-stufige Reihen für konstanten CIELAB Bunton 40/360 = 0.111 (links)



16-stufige Reihen für konstanten CIELAB Bunton 40/360 = 0.111 (rechts)

OG75: Prüfvorlage 1 nach DIN 33872-4, Bunton O; 1MR, DH Eingabe:  $cmY0$ -Infeld,  $rgb$ -Umfeld<sub>d</sub>  
Gleichheit für zwei Farbdefinitionen Ausgabe 131-0:  $g_P=0.92$ ;  $g_N=1.0$



Eingabe: Farbmétrisches Fernseh-Licht-System TLS00a

für Buntton  $h^* = lab^*h = 103/360 = 0.286$

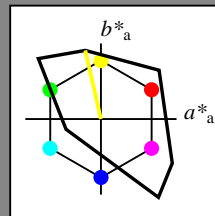
$lab^*tch$  und  $lab^*nch$

D65: Buntton Y

LCH\*Ma: 93 93 103

olv\*Ma: 1.0 1.0 0.0

Dreiecks-Helligkeit  $t^*$



%Umfang

$u^*_{rel} = 158$

%Regularität

$g^*_{H,rel} = 20$

$g^*_{C,rel} = 37$

TLS00a; adaptierte CIELAB-Daten

	$L^*=L^*_a$	$a^*_a$	$b^*_a$	$C^*_{ab,a}$	$h^*_{ab,a}$
O <sub>Ma</sub>	50.5	76.92	64.55	100.42	40
Y <sub>Ma</sub>	92.66	-20.69	90.75	93.08	103
L <sub>Ma</sub>	83.63	-82.75	79.9	115.04	136
C <sub>Ma</sub>	86.88	-46.16	-13.55	48.12	196
V <sub>Ma</sub>	30.39	76.06	-103.59	128.52	306
M <sub>Ma</sub>	57.3	94.35	-58.41	110.97	328
N <sub>Ma</sub>	0.01	0.0	0.0	0.0	0
W <sub>Ma</sub>	95.41	0.0	0.0	0.0	0
R <sub>CIE</sub>	39.92	58.74	27.99	65.07	25
J <sub>CIE</sub>	81.26	-2.88	71.56	71.62	92
G <sub>CIE</sub>	52.23	-42.41	13.6	44.55	162
B <sub>CIE</sub>	30.57	1.41	-46.46	46.49	272

Ausgabe: Farbmétrisches Fernseh-Licht-System TLS00a

für Buntton  $h^* = lab^*h = 103/360 = 0.286$

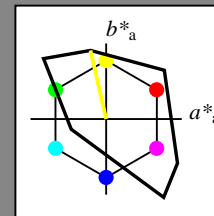
$lab^*tch$  und  $lab^*nch$

D65: Buntton Y

LCH\*Ma: 93 93 103

olv\*Ma: 1.0 1.0 0.0

Dreiecks-Helligkeit  $t^*$



%Umfang

$u^*_{rel} = 158$

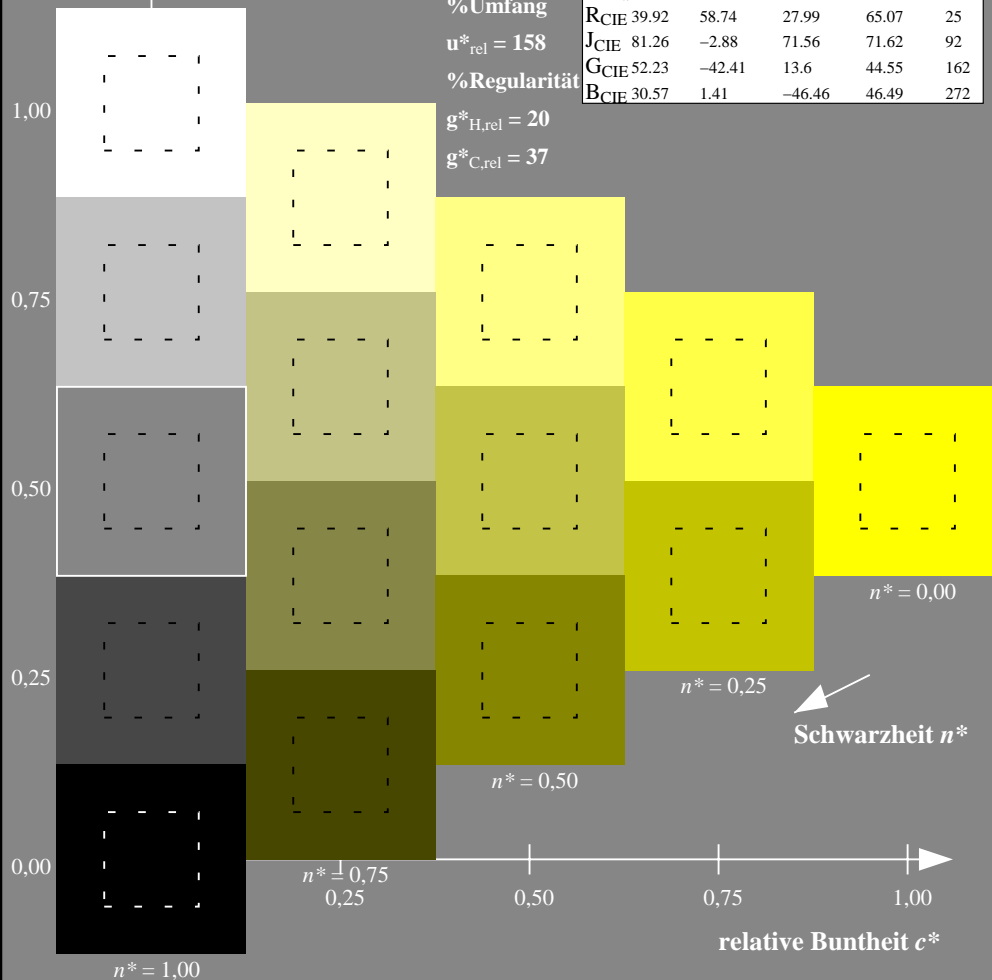
%Regularität

$g^*_{H,rel} = 20$

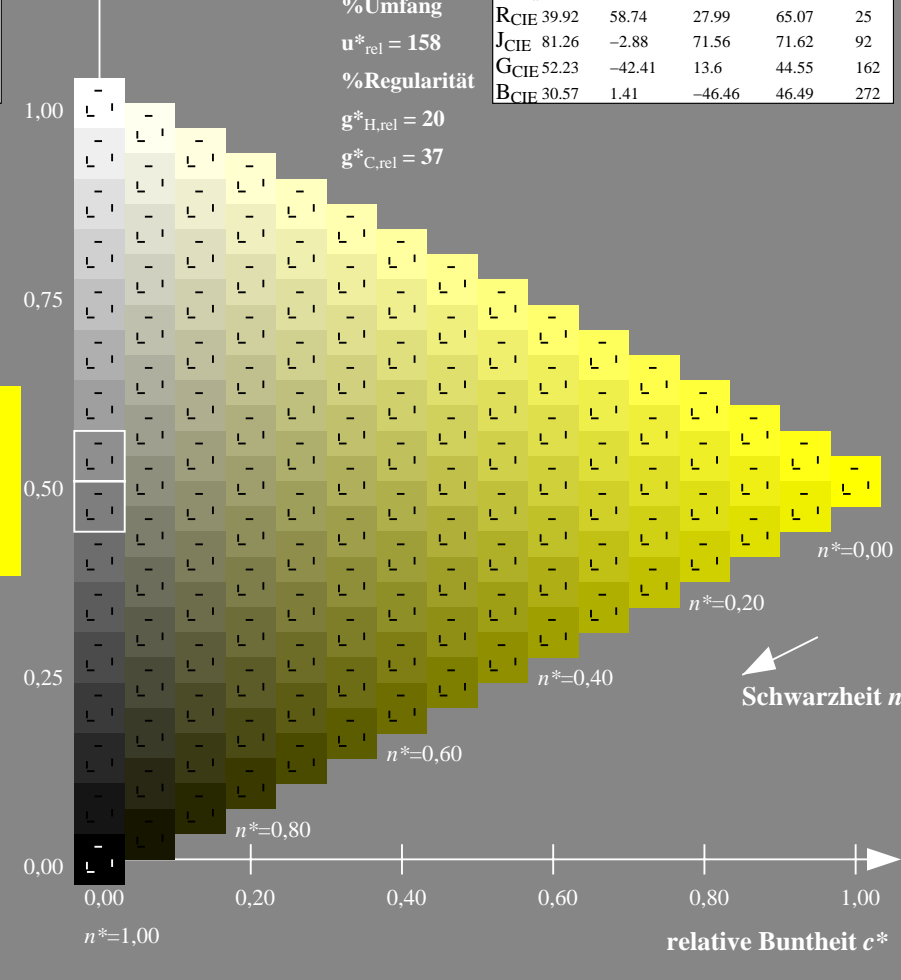
$g^*_{C,rel} = 37$

TLS00a; adaptierte CIELAB-Daten

	$L^*=L^*_a$	$a^*_a$	$b^*_a$	$C^*_{ab,a}$	$h^*_{ab,a}$
O <sub>Ma</sub>	50.5	76.92	64.55	100.42	40
Y <sub>Ma</sub>	92.66	-20.69	90.75	93.08	103
L <sub>Ma</sub>	83.63	-82.75	79.9	115.04	136
C <sub>Ma</sub>	86.88	-46.16	-13.55	48.12	196
V <sub>Ma</sub>	30.39	76.06	-103.59	128.52	306
M <sub>Ma</sub>	57.3	94.35	-58.41	110.97	328
N <sub>Ma</sub>	0.01	0.0	0.0	0.0	0
W <sub>Ma</sub>	95.41	0.0	0.0	0.0	0
R <sub>CIE</sub>	39.92	58.74	27.99	65.07	25
J <sub>CIE</sub>	81.26	-2.88	71.56	71.62	92
G <sub>CIE</sub>	52.23	-42.41	13.6	44.55	162
B <sub>CIE</sub>	30.57	1.41	-46.46	46.49	272



OG750-7N-131-1: 5-stufige Reihen für konstanten CIELAB Buntton 103/360 = 0.286 (links)



16-stufige Reihen für konstanten CIELAB Buntton 103/360 = 0.286 (rechts)

OG75: Prüfvorlage 1 nach DIN 33872-4, Buntton Y; 1MR, DH Eingabe:  $cmy0$ -Infeld,  $rgb$ -Umfeld<sub>d</sub>  
Gleichheit für zwei Farbdefinitionen Ausgabe 131-1:  $g_P=0.92$ ;  $g_N=1.0$



Eingabe: Farbmétrisches Fernseh-Licht-System TLS00a

für Buntton  $h^* = lab^*h = 136/360 = 0.378$

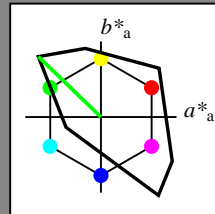
$lab^*tch$  und  $lab^*nch$

D65: Buntton L

LCH\*Ma: 84 115 136

olv\*Ma: 0.0 1.0 0.0

Dreiecks-Helligkeit  $t^*$



%Umfang

$u^*_{rel} = 158$

%Regularität

$g^*_{H,rel} = 20$

$g^*_{C,rel} = 37$

TLS00a; adaptierte CIELAB-Daten

	$L^*=L^*_a$	$a^*_a$	$b^*_a$	$C^*_{ab,a}$	$h^*_{ab,a}$
O <sub>Ma</sub>	50.5	76.92	64.55	100.42	40
Y <sub>Ma</sub>	92.66	-20.69	90.75	93.08	103
L <sub>Ma</sub>	83.63	-82.75	79.9	115.04	136
C <sub>Ma</sub>	86.88	-46.16	-13.55	48.12	196
V <sub>Ma</sub>	30.39	76.06	-103.59	128.52	306
M <sub>Ma</sub>	57.3	94.35	-58.41	110.97	328
N <sub>Ma</sub>	0.01	0.0	0.0	0.0	0
W <sub>Ma</sub>	95.41	0.0	0.0	0.0	0
R <sub>CIE</sub>	39.92	58.74	27.99	65.07	25
J <sub>CIE</sub>	81.26	-2.88	71.56	71.62	92
G <sub>CIE</sub>	52.23	-42.41	13.6	44.55	162
B <sub>CIE</sub>	30.57	1.41	-46.46	46.49	272

Ausgabe: Farbmétrisches Fernseh-Licht-System TLS00a

für Buntton  $h^* = lab^*h = 136/360 = 0.378$

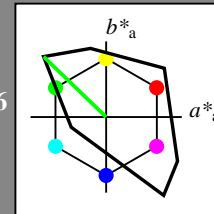
$lab^*tch$  und  $lab^*nch$

D65: Buntton L

LCH\*Ma: 84 115 136

olv\*Ma: 0.0 1.0 0.0

Dreiecks-Helligkeit  $t^*$



%Umfang

$u^*_{rel} = 158$

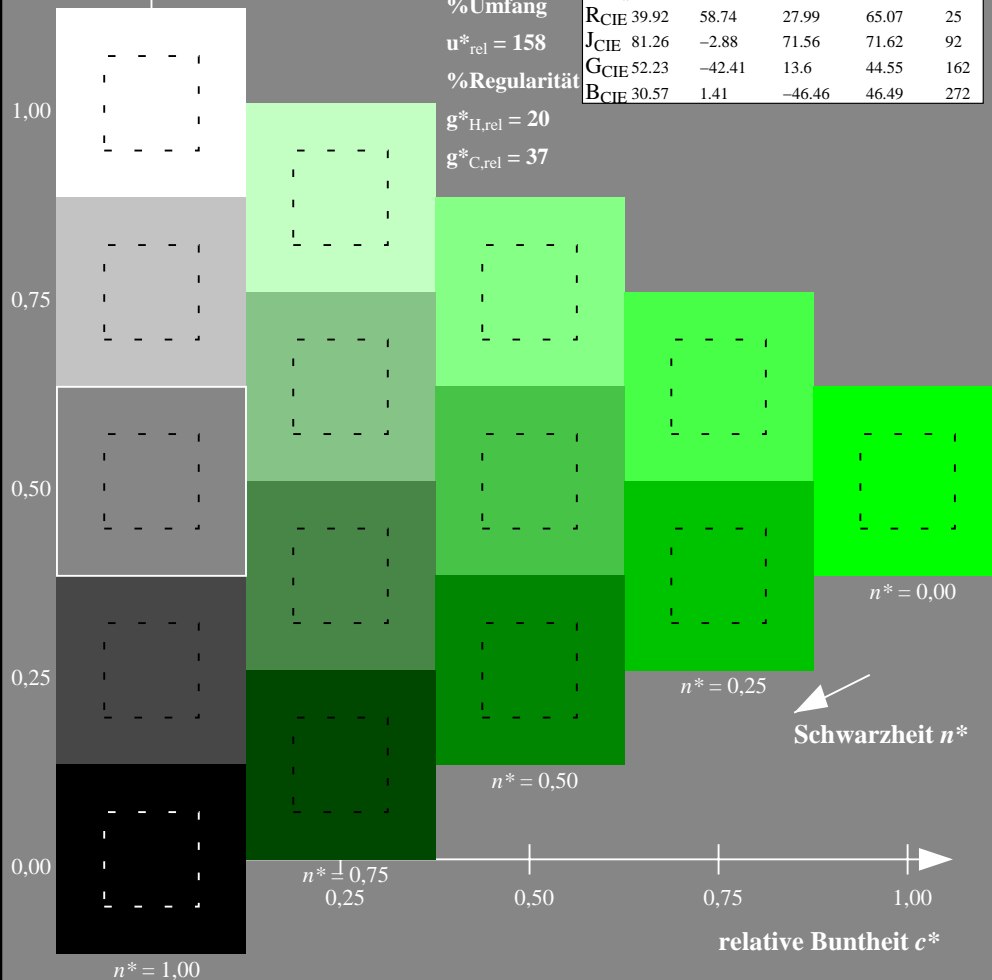
%Regularität

$g^*_{H,rel} = 20$

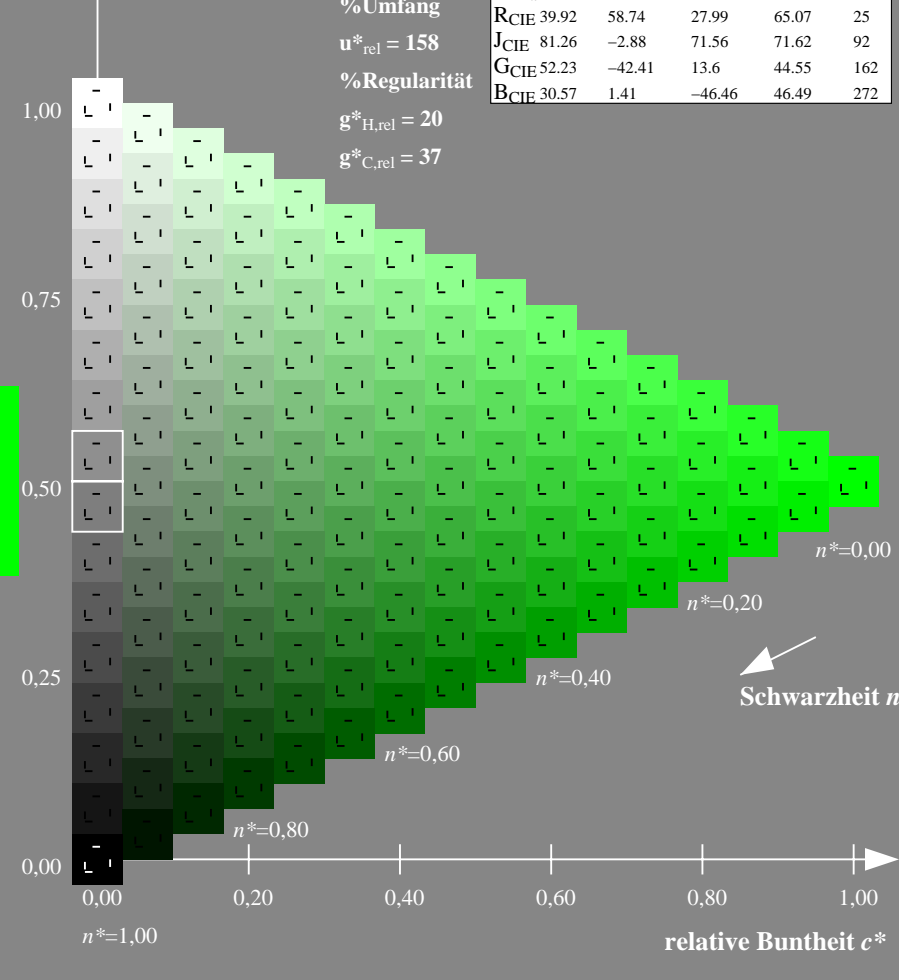
$g^*_{C,rel} = 37$

TLS00a; adaptierte CIELAB-Daten

	$L^*=L^*_a$	$a^*_a$	$b^*_a$	$C^*_{ab,a}$	$h^*_{ab,a}$
O <sub>Ma</sub>	50.5	76.92	64.55	100.42	40
Y <sub>Ma</sub>	92.66	-20.69	90.75	93.08	103
L <sub>Ma</sub>	83.63	-82.75	79.9	115.04	136
C <sub>Ma</sub>	86.88	-46.16	-13.55	48.12	196
V <sub>Ma</sub>	30.39	76.06	-103.59	128.52	306
M <sub>Ma</sub>	57.3	94.35	-58.41	110.97	328
N <sub>Ma</sub>	0.01	0.0	0.0	0.0	0
W <sub>Ma</sub>	95.41	0.0	0.0	0.0	0
R <sub>CIE</sub>	39.92	58.74	27.99	65.07	25
J <sub>CIE</sub>	81.26	-2.88	71.56	71.62	92
G <sub>CIE</sub>	52.23	-42.41	13.6	44.55	162
B <sub>CIE</sub>	30.57	1.41	-46.46	46.49	272



OG750-7N-131-2: 5-stufige Reihen für konstanten CIELAB Buntton 136/360 = 0.378 (links)



16-stufige Reihen für konstanten CIELAB Buntton 136/360 = 0.378 (rechts)

OG75: Prüfvorlage 1 nach DIN 33872-4, Buntton L; 1MR, DH Eingabe:  $cmY0$ -Infeld,  $rgb$ -Umfeld<sub>d</sub>  
Gleichheit für zwei Farbdefinitionen Ausgabe 131-2:  $g_P=0.92$ ;  $g_N=1.0$

Eingabe: Farbmétrisches Fernseh-Licht-System TLS00a

für Buntton  $h^* = lab^*h = 196/360 = 0.545$

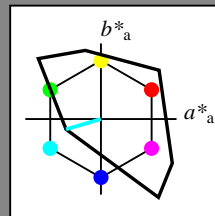
$lab^*tch$  und  $lab^*nch$

D65: Buntton C

LCH\*Ma: 87 48 196

olv\*Ma: 0.0 1.0 1.0

Dreiecks-Helligkeit  $t^*$



%Umfang

$u^*_{rel} = 158$

%Regularität

$g^*_{H,rel} = 20$

$g^*_{C,rel} = 37$

TLS00a; adaptierte CIELAB-Daten

	$L^*=L^*_a$	$a^*_a$	$b^*_a$	$C^*_{ab,a}$	$h^*_{ab,a}$
O <sub>Ma</sub>	50.5	76.92	64.55	100.42	40
Y <sub>Ma</sub>	92.66	-20.69	90.75	93.08	103
L <sub>Ma</sub>	83.63	-82.75	79.9	115.04	136
C <sub>Ma</sub>	86.88	-46.16	-13.55	48.12	196
V <sub>Ma</sub>	30.39	76.06	-103.59	128.52	306
M <sub>Ma</sub>	57.3	94.35	-58.41	110.97	328
N <sub>Ma</sub>	0.01	0.0	0.0	0.0	0
W <sub>Ma</sub>	95.41	0.0	0.0	0.0	0
R <sub>CIE</sub>	39.92	58.74	27.99	65.07	25
J <sub>CIE</sub>	81.26	-2.88	71.56	71.62	92
G <sub>CIE</sub>	52.23	-42.41	13.6	44.55	162
B <sub>CIE</sub>	30.57	1.41	-46.46	46.49	272

Ausgabe: Farbmétrisches Fernseh-Licht-System TLS00a

für Buntton  $h^* = lab^*h = 196/360 = 0.545$

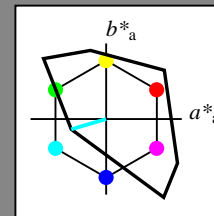
$lab^*tch$  und  $lab^*nch$

D65: Buntton C

LCH\*Ma: 87 48 196

olv\*Ma: 0.0 1.0 1.0

Dreiecks-Helligkeit  $t^*$



%Umfang

$u^*_{rel} = 158$

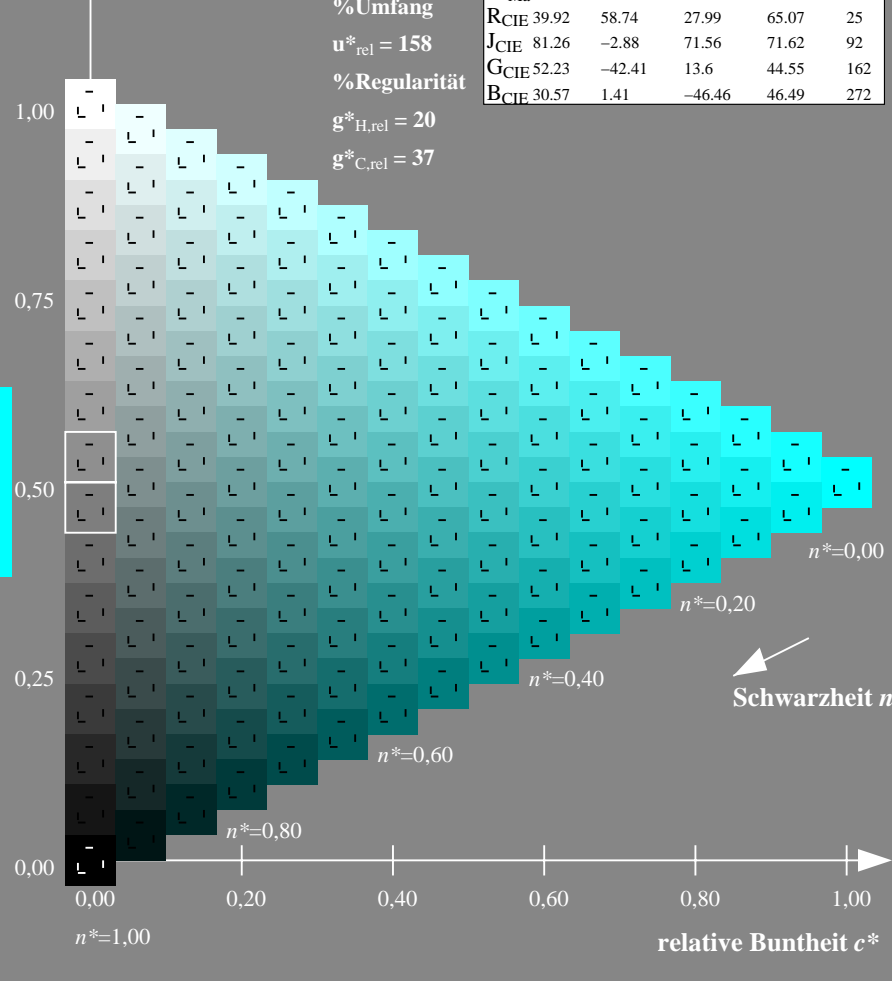
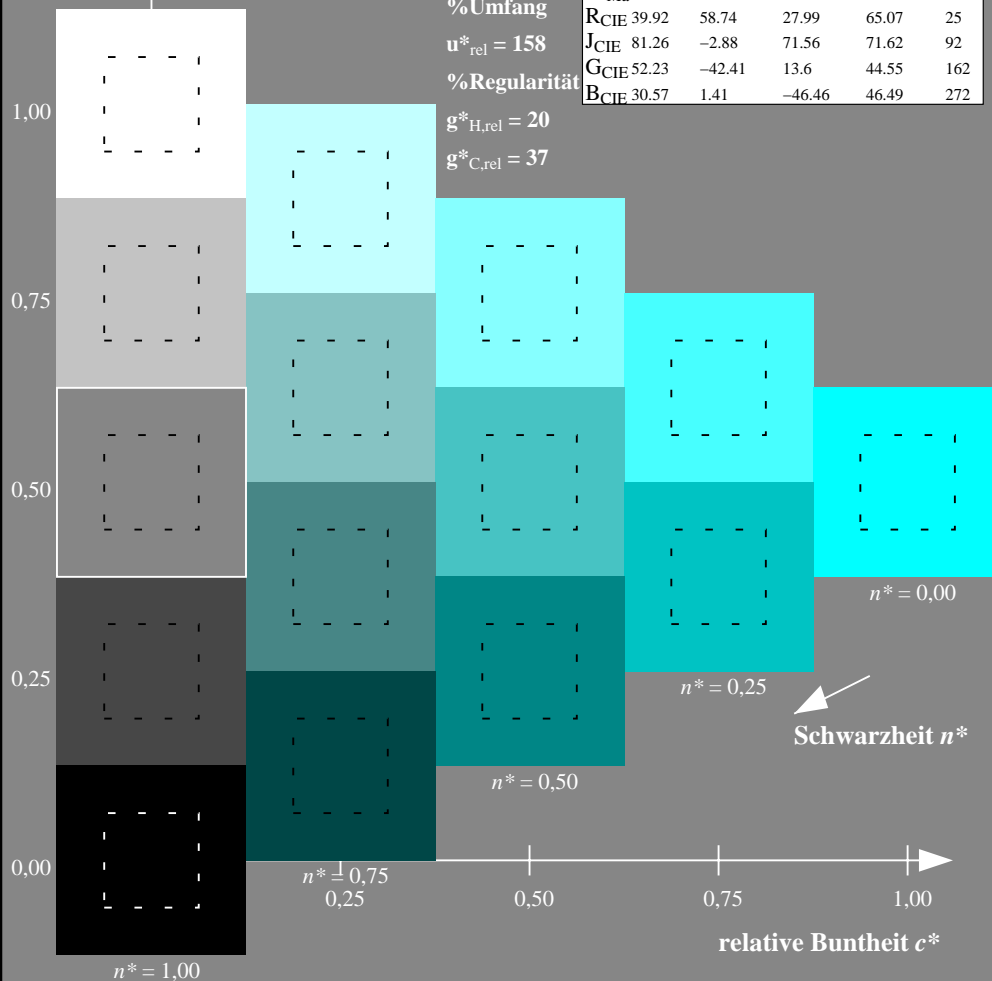
%Regularität

$g^*_{H,rel} = 20$

$g^*_{C,rel} = 37$

TLS00a; adaptierte CIELAB-Daten

	$L^*=L^*_a$	$a^*_a$	$b^*_a$	$C^*_{ab,a}$	$h^*_{ab,a}$
O <sub>Ma</sub>	50.5	76.92	64.55	100.42	40
Y <sub>Ma</sub>	92.66	-20.69	90.75	93.08	103
L <sub>Ma</sub>	83.63	-82.75	79.9	115.04	136
C <sub>Ma</sub>	86.88	-46.16	-13.55	48.12	196
V <sub>Ma</sub>	30.39	76.06	-103.59	128.52	306
M <sub>Ma</sub>	57.3	94.35	-58.41	110.97	328
N <sub>Ma</sub>	0.01	0.0	0.0	0.0	0
W <sub>Ma</sub>	95.41	0.0	0.0	0.0	0
R <sub>CIE</sub>	39.92	58.74	27.99	65.07	25
J <sub>CIE</sub>	81.26	-2.88	71.56	71.62	92
G <sub>CIE</sub>	52.23	-42.41	13.6	44.55	162
B <sub>CIE</sub>	30.57	1.41	-46.46	46.49	272



OG750-7N-131-3: 5-stufige Reihen für konstanten CIELAB Buntton 196/360 = 0.545 (links)

16-stufige Reihen für konstanten CIELAB Buntton 196/360 = 0.545 (rechts)

OG75: Prüfvorlage 1 nach DIN 33872-4, Buntton C; 1MR, DH Eingabe:  $cmY0$ -Infeld,  $rgb$ -Umfeld<sub>d</sub>  
Gleichheit für zwei Farbdefinitionen Ausgabe 131-3:  $g_P=0.92$ ;  $g_N=1.0$

Eingabe: Farbmatisches Fernseh-Licht-System TLS00a

für Buntton  $h^* = lab^*h = 306/360 = 0.851$

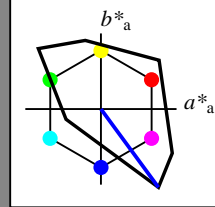
$lab^*tch$  und  $lab^*nch$

D65: Buntton V

LCH\*Ma: 30 129 306

olv\*Ma: 0.0 0.0 1.0

Dreiecks-Helligkeit  $t^*$



%Umfang

$u^*_{rel} = 158$

%Regularität

$g^*_{H,rel} = 20$

$g^*_{C,rel} = 37$

TLS00a; adaptierte CIELAB-Daten

	$L^*=L^*_a$	$a^*_a$	$b^*_a$	$C^*_{ab,a}$	$h^*_{ab,a}$
O <sub>Ma</sub>	50.5	76.92	64.55	100.42	40
Y <sub>Ma</sub>	92.66	-20.69	90.75	93.08	103
L <sub>Ma</sub>	83.63	-82.75	79.9	115.04	136
C <sub>Ma</sub>	86.88	-46.16	-13.55	48.12	196
V <sub>Ma</sub>	30.39	76.06	-103.59	128.52	306
M <sub>Ma</sub>	57.3	94.35	-58.41	110.97	328
N <sub>Ma</sub>	0.01	0.0	0.0	0.0	0
W <sub>Ma</sub>	95.41	0.0	0.0	0.0	0
R <sub>CIE</sub>	39.92	58.74	27.99	65.07	25
J <sub>CIE</sub>	81.26	-2.88	71.56	71.62	92
G <sub>CIE</sub>	52.23	-42.41	13.6	44.55	162
B <sub>CIE</sub>	30.57	1.41	-46.46	46.49	272

Ausgabe: Farbmatisches Fernseh-Licht-System TLS00a

für Buntton  $h^* = lab^*h = 306/360 = 0.851$

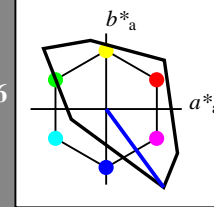
$lab^*tch$  und  $lab^*nch$

D65: Buntton V

LCH\*Ma: 30 129 306

olv\*Ma: 0.0 0.0 1.0

Dreiecks-Helligkeit  $t^*$



%Umfang

$u^*_{rel} = 158$

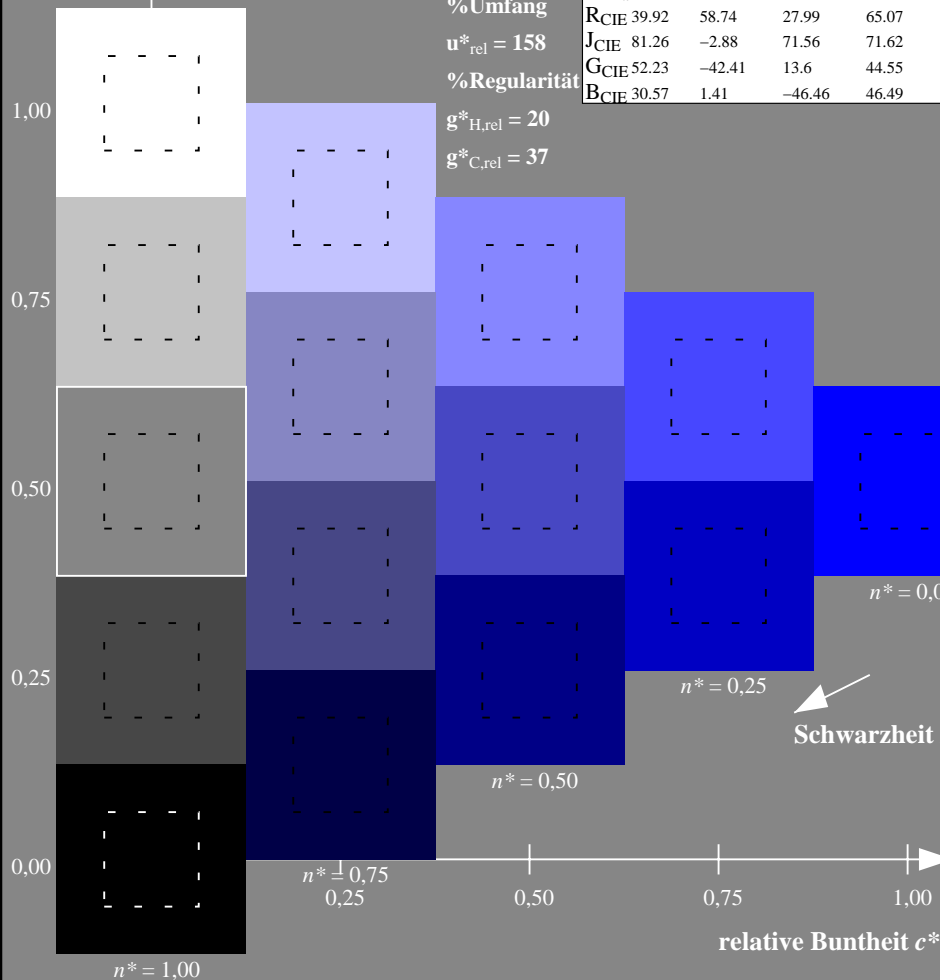
%Regularität

$g^*_{H,rel} = 20$

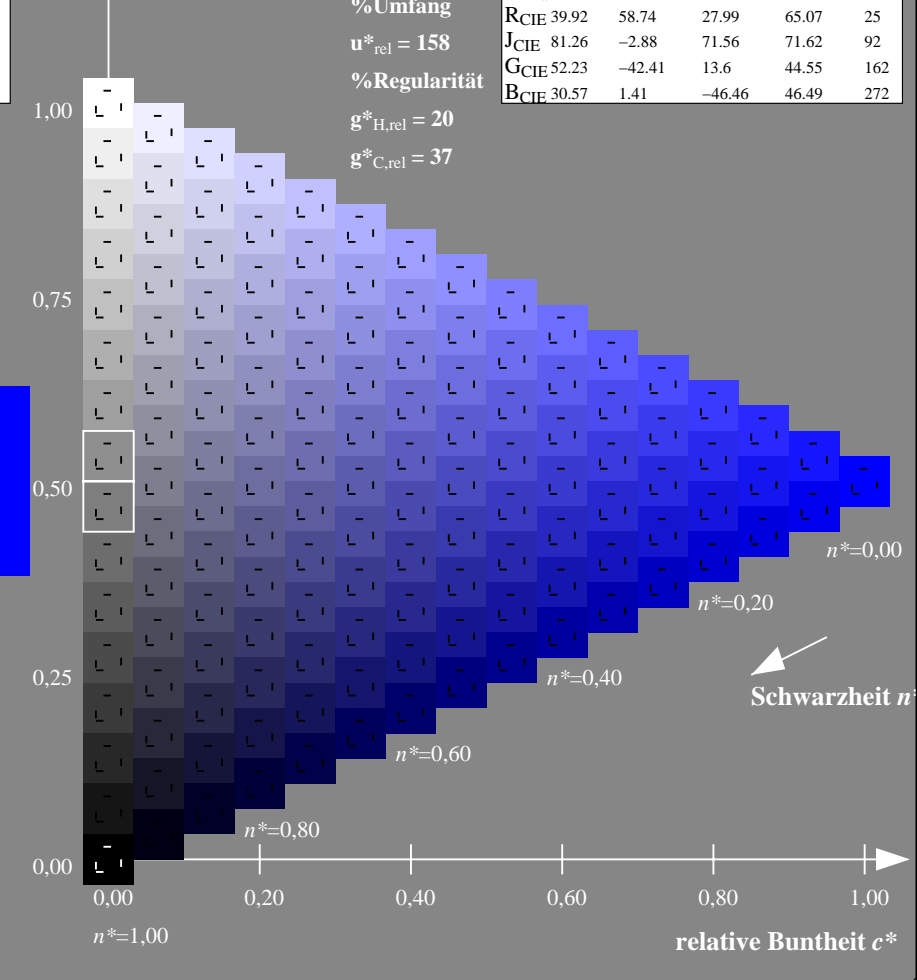
$g^*_{C,rel} = 37$

TLS00a; adaptierte CIELAB-Daten

	$L^*=L^*_a$	$a^*_a$	$b^*_a$	$C^*_{ab,a}$	$h^*_{ab,a}$
O <sub>Ma</sub>	50.5	76.92	64.55	100.42	40
Y <sub>Ma</sub>	92.66	-20.69	90.75	93.08	103
L <sub>Ma</sub>	83.63	-82.75	79.9	115.04	136
C <sub>Ma</sub>	86.88	-46.16	-13.55	48.12	196
V <sub>Ma</sub>	30.39	76.06	-103.59	128.52	306
M <sub>Ma</sub>	57.3	94.35	-58.41	110.97	328
N <sub>Ma</sub>	0.01	0.0	0.0	0.0	0
W <sub>Ma</sub>	95.41	0.0	0.0	0.0	0
R <sub>CIE</sub>	39.92	58.74	27.99	65.07	25
J <sub>CIE</sub>	81.26	-2.88	71.56	71.62	92
G <sub>CIE</sub>	52.23	-42.41	13.6	44.55	162
B <sub>CIE</sub>	30.57	1.41	-46.46	46.49	272



OG75-7N-131-4: 5-stufige Reihen für konstanten CIELAB Buntton 306/360 = 0.851 (links)



16-stufige Reihen für konstanten CIELAB Buntton 306/360 = 0.851 (rechts)

OG75: Prüfvorlage 1 nach DIN 33872-4, Buntton V; 1MR, DH Eingabe:  $cmY0$ -Infeld,  $rgb$ -Umfeld<sub>d</sub>  
Gleichheit für zwei Farbdefinitionen Ausgabe 131-4:  $g_P=0.92$ ;  $g_N=1.0$

Eingabe: Farbmatisches Fernseh-Licht-System TLS00a

für Buntton  $h^* = lab^*h = 328/360 = 0.912$

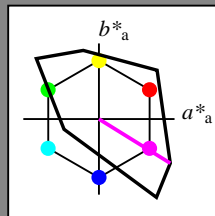
$lab^*tch$  und  $lab^*nch$

D65: Buntton M

LCH\*Ma: 57 111 328

olv\*Ma: 1.0 0.0 1.0

Dreiecks-Helligkeit  $t^*$



%Umfang

$u^*_{rel} = 158$

%Regularität

$g^*_{H,rel} = 20$

$g^*_{C,rel} = 37$

TLS00a; adaptierte CIELAB-Daten

	$L^*=L^*_a$	$a^*_a$	$b^*_a$	$C^*_{ab,a}$	$h^*_{ab,a}$
O <sub>Ma</sub>	50.5	76.92	64.55	100.42	40
Y <sub>Ma</sub>	92.66	-20.69	90.75	93.08	103
L <sub>Ma</sub>	83.63	-82.75	79.9	115.04	136
C <sub>Ma</sub>	86.88	-46.16	-13.55	48.12	196
V <sub>Ma</sub>	30.39	76.06	-103.59	128.52	306
M <sub>Ma</sub>	57.3	94.35	-58.41	110.97	328
N <sub>Ma</sub>	0.01	0.0	0.0	0.0	0
W <sub>Ma</sub>	95.41	0.0	0.0	0.0	0
R <sub>CIE</sub>	39.92	58.74	27.99	65.07	25
J <sub>CIE</sub>	81.26	-2.88	71.56	71.62	92
G <sub>CIE</sub>	52.23	-42.41	13.6	44.55	162
B <sub>CIE</sub>	30.57	1.41	-46.46	46.49	272

Ausgabe: Farbmatisches Fernseh-Licht-System TLS00a

für Buntton  $h^* = lab^*h = 328/360 = 0.912$

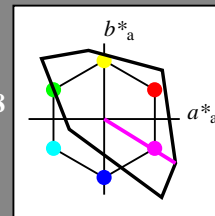
$lab^*tch$  und  $lab^*nch$

D65: Buntton M

LCH\*Ma: 57 111 328

olv\*Ma: 1.0 0.0 1.0

Dreiecks-Helligkeit  $t^*$



%Umfang

$u^*_{rel} = 158$

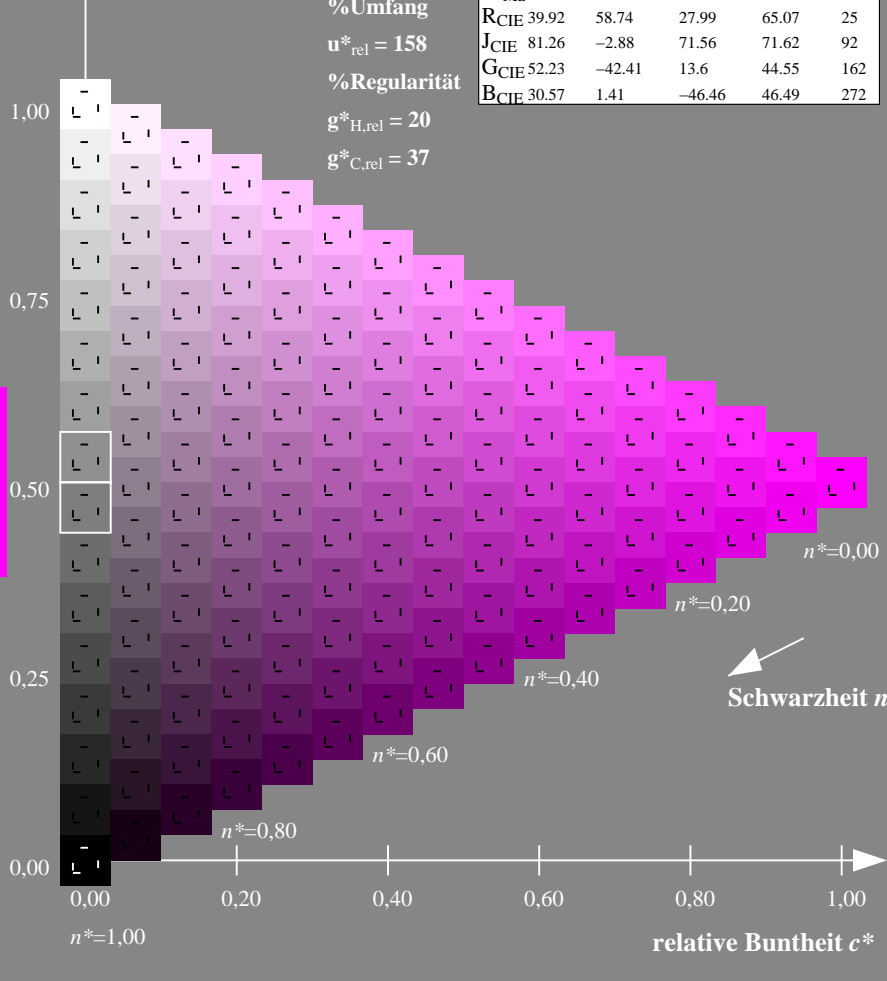
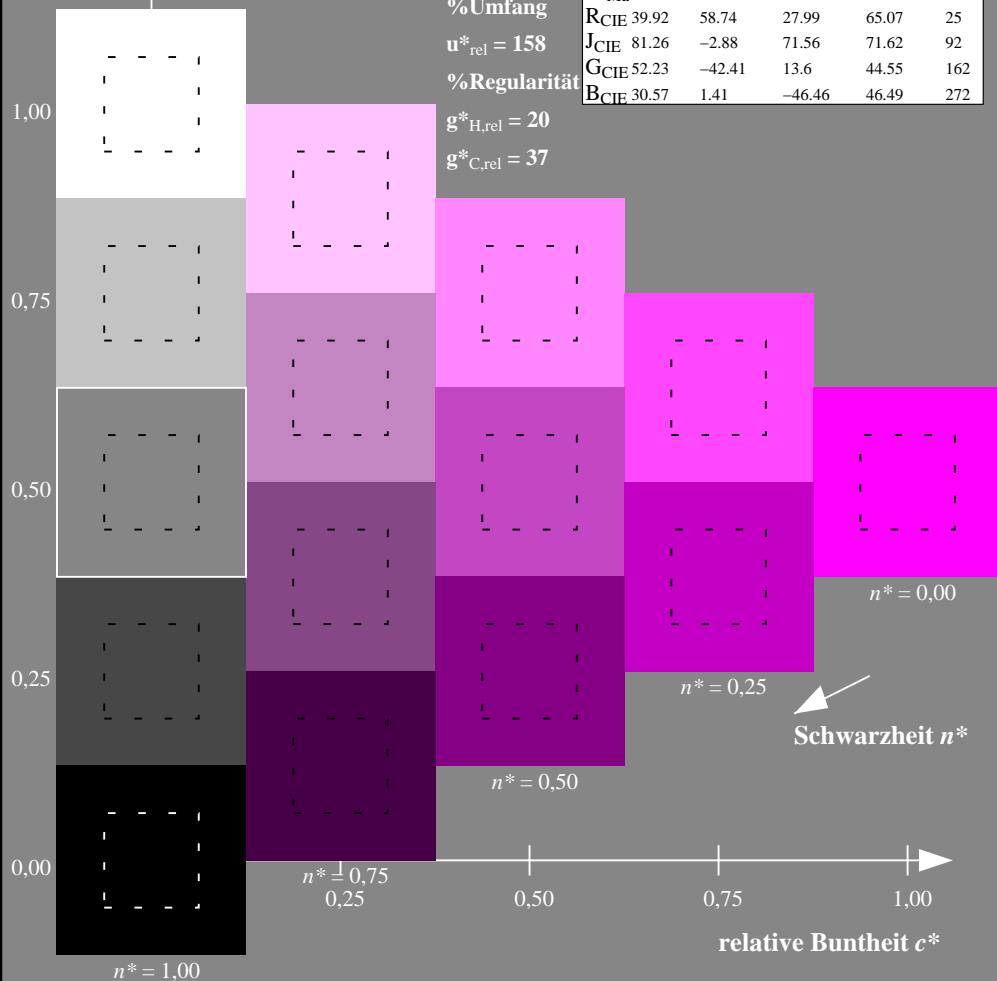
%Regularität

$g^*_{H,rel} = 20$

$g^*_{C,rel} = 37$

TLS00a; adaptierte CIELAB-Daten

	$L^*=L^*_a$	$a^*_a$	$b^*_a$	$C^*_{ab,a}$	$h^*_{ab,a}$
O <sub>Ma</sub>	50.5	76.92	64.55	100.42	40
Y <sub>Ma</sub>	92.66	-20.69	90.75	93.08	103
L <sub>Ma</sub>	83.63	-82.75	79.9	115.04	136
C <sub>Ma</sub>	86.88	-46.16	-13.55	48.12	196
V <sub>Ma</sub>	30.39	76.06	-103.59	128.52	306
M <sub>Ma</sub>	57.3	94.35	-58.41	110.97	328
N <sub>Ma</sub>	0.01	0.0	0.0	0.0	0
W <sub>Ma</sub>	95.41	0.0	0.0	0.0	0
R <sub>CIE</sub>	39.92	58.74	27.99	65.07	25
J <sub>CIE</sub>	81.26	-2.88	71.56	71.62	92
G <sub>CIE</sub>	52.23	-42.41	13.6	44.55	162
B <sub>CIE</sub>	30.57	1.41	-46.46	46.49	272



OG750-7N-131-5: 5-stufige Reihen für konstanten CIELAB Buntton 328/360 = 0.912 (links)

16-stufige Reihen für konstanten CIELAB Buntton 328/360 = 0.912 (rechts)

OG75: Prüfvorlage 1 nach DIN 33872-4, Buntton M; 1MR, DH Eingabe:  $cmy0$ -Infeld,  $rgb$ -Umfeld<sub>d</sub>  
Gleichheit für zwei Farbdefinitionen  
Ausgabe 131-5:  $g_P=0.92$ ;  $g_N=1.0$

Eingabe: Farbmatisches Fernseh-Licht-System TLS00a

für Buntton  $h^* = lab^*h = 25/360 = 0.071$

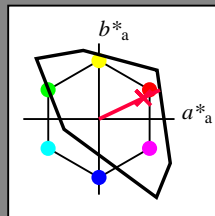
$lab^*tch$  und  $lab^*nch$

D65: Buntton R

LCH\*Ma: 52 89 25

olv\*Ma: 1.0 0.0 0.21

Dreiecks-Helligkeit  $t^*$



%Umfang

$u^*_{rel} = 158$

%Regularität

$g^*_{H,rel} = 20$

$g^*_{C,rel} = 37$

TLS00a; adaptierte CIELAB-Daten

	$L^*=L^*_a$	$a^*_a$	$b^*_a$	$C^*_{ab,a}$	$h^*_{ab,a}$
O <sub>Ma</sub>	50.5	76.92	64.55	100.42	40
Y <sub>Ma</sub>	92.66	-20.69	90.75	93.08	103
L <sub>Ma</sub>	83.63	-82.75	79.9	115.04	136
C <sub>Ma</sub>	86.88	-46.16	-13.55	48.12	196
V <sub>Ma</sub>	30.39	76.06	-103.59	128.52	306
M <sub>Ma</sub>	57.3	94.35	-58.41	110.97	328
N <sub>Ma</sub>	0.01	0.0	0.0	0.0	0
W <sub>Ma</sub>	95.41	0.0	0.0	0.0	0
R <sub>CIE</sub>	39.92	58.74	27.99	65.07	25
J <sub>CIE</sub>	81.26	-2.88	71.56	71.62	92
G <sub>CIE</sub>	52.23	-42.41	13.6	44.55	162
B <sub>CIE</sub>	30.57	1.41	-46.46	46.49	272

Ausgabe: Farbmatisches Fernseh-Licht-System TLS00a

für Buntton  $h^* = lab^*h = 25/360 = 0.071$

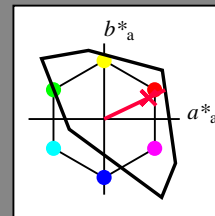
$lab^*tch$  und  $lab^*nch$

D65: Buntton R

LCH\*Ma: 52 89 25

olv\*Ma: 1.0 0.0 0.21

Dreiecks-Helligkeit  $t^*$



%Umfang

$u^*_{rel} = 158$

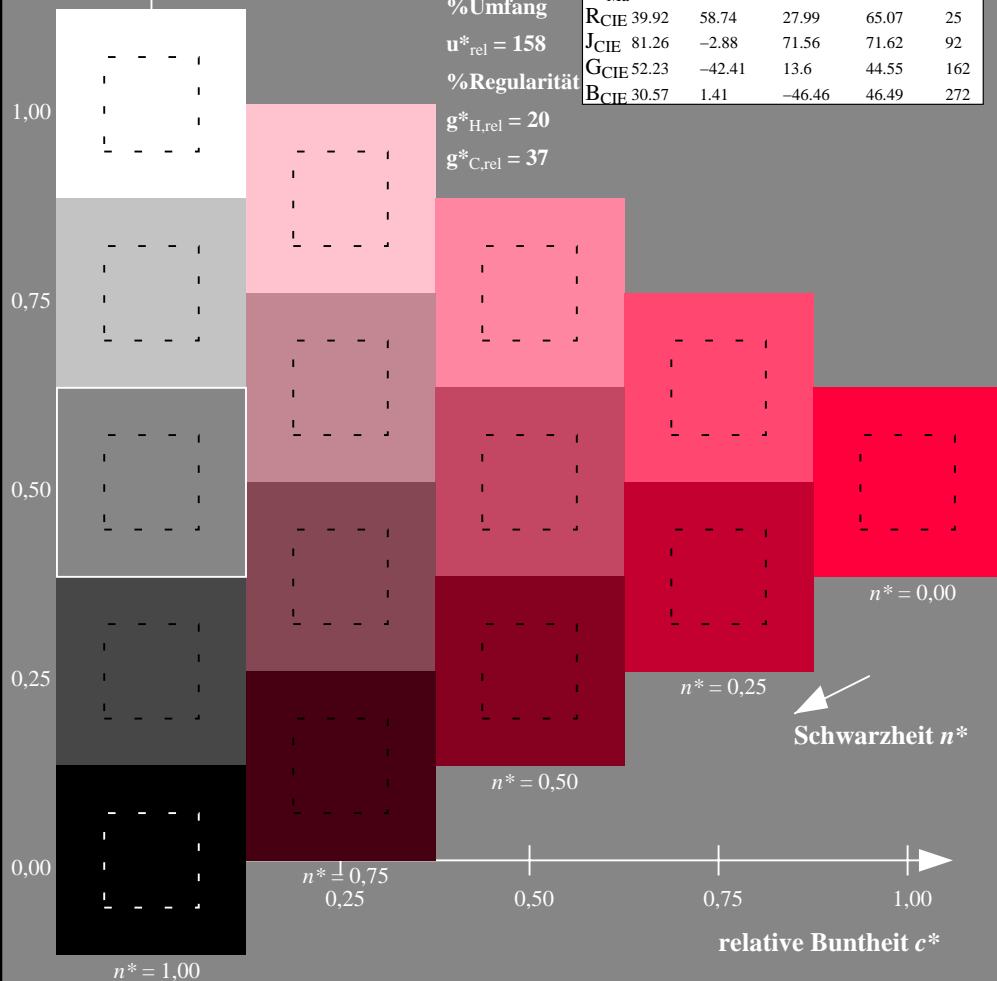
%Regularität

$g^*_{H,rel} = 20$

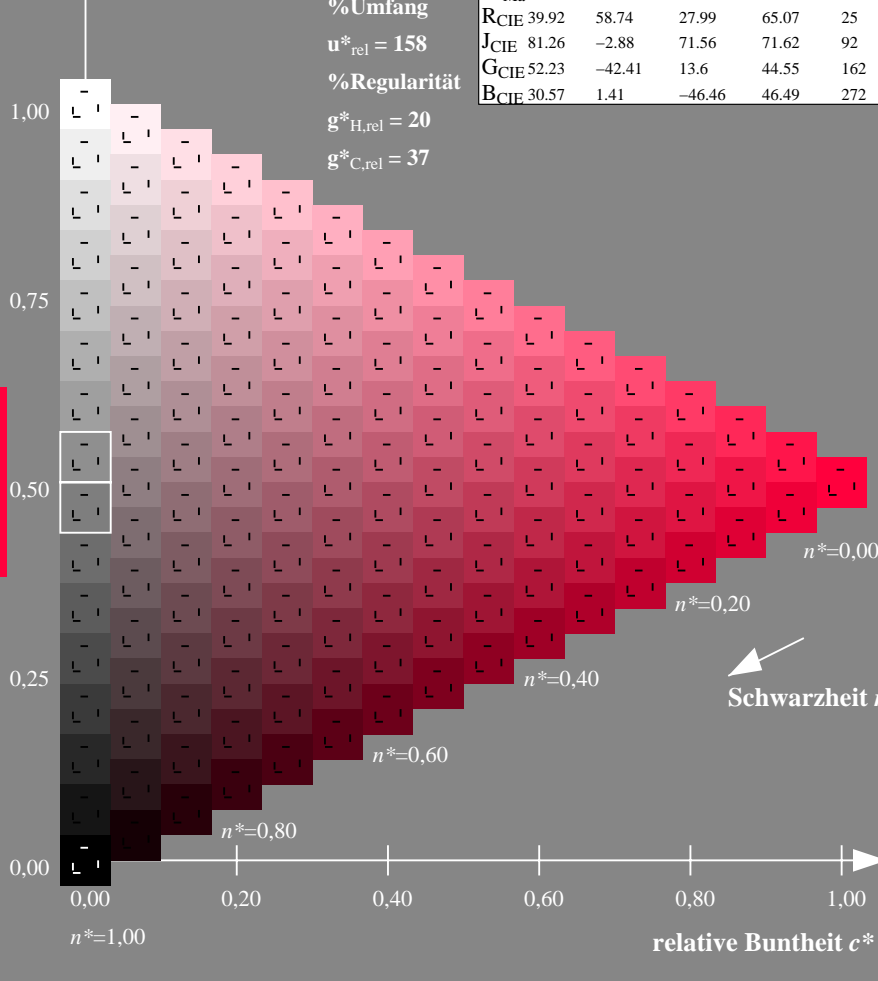
$g^*_{C,rel} = 37$

TLS00a; adaptierte CIELAB-Daten

	$L^*=L^*_a$	$a^*_a$	$b^*_a$	$C^*_{ab,a}$	$h^*_{ab,a}$
O <sub>Ma</sub>	50.5	76.92	64.55	100.42	40
Y <sub>Ma</sub>	92.66	-20.69	90.75	93.08	103
L <sub>Ma</sub>	83.63	-82.75	79.9	115.04	136
C <sub>Ma</sub>	86.88	-46.16	-13.55	48.12	196
V <sub>Ma</sub>	30.39	76.06	-103.59	128.52	306
M <sub>Ma</sub>	57.3	94.35	-58.41	110.97	328
N <sub>Ma</sub>	0.01	0.0	0.0	0.0	0
W <sub>Ma</sub>	95.41	0.0	0.0	0.0	0
R <sub>CIE</sub>	39.92	58.74	27.99	65.07	25
J <sub>CIE</sub>	81.26	-2.88	71.56	71.62	92
G <sub>CIE</sub>	52.23	-42.41	13.6	44.55	162
B <sub>CIE</sub>	30.57	1.41	-46.46	46.49	272



OG750-7N-131-6: 5-stufige Reihen für konstanten CIELAB Buntton 25/360 = 0.071 (links)



16-stufige Reihen für konstanten CIELAB Buntton 25/360 = 0.071 (rechts)

OG75: Prüfvorlage 1 nach DIN 33872-4, Buntton R; 1MR, DH Eingabe:  $cmY0$ -Infeld,  $rgb$ -Umfeld<sub>de</sub>  
Gleichheit für zwei Farbdefinitionen Ausgabe 131-6:  $g_P=0.92$ ;  $g_N=1.0$

Eingabe: Farbmétrisches Fernseh-Licht-System TLS00a

für Buntton  $h^* = lab^*h = 92/360 = 0.256$

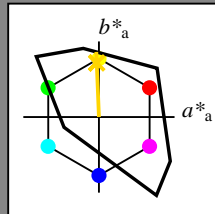
$lab^*tch$  und  $lab^*nch$

D65: Buntton J

LCH\*Ma: 85 86 92

olv\*Ma: 1.0 0.82 0.0

Dreiecks-Helligkeit  $t^*$



%Umfang

$u^*_{rel} = 158$

%Regularität

$g^*_{H,rel} = 20$

$g^*_{C,rel} = 37$

TLS00a; adaptierte CIELAB-Daten

	$L^*=L^*_a$	$a^*_a$	$b^*_a$	$C^*_{ab,a}$	$h^*_{ab,a}$
O <sub>Ma</sub>	50.5	76.92	64.55	100.42	40
Y <sub>Ma</sub>	92.66	-20.69	90.75	93.08	103
L <sub>Ma</sub>	83.63	-82.75	79.9	115.04	136
C <sub>Ma</sub>	86.88	-46.16	-13.55	48.12	196
V <sub>Ma</sub>	30.39	76.06	-103.59	128.52	306
M <sub>Ma</sub>	57.3	94.35	-58.41	110.97	328
N <sub>Ma</sub>	0.01	0.0	0.0	0.0	0
W <sub>Ma</sub>	95.41	0.0	0.0	0.0	0
R <sub>CIE</sub>	39.92	58.74	27.99	65.07	25
J <sub>CIE</sub>	81.26	-2.88	71.56	71.62	92
G <sub>CIE</sub>	52.23	-42.41	13.6	44.55	162
B <sub>CIE</sub>	30.57	1.41	-46.46	46.49	272

Ausgabe: Farbmétrisches Fernseh-Licht-System TLS00a

für Buntton  $h^* = lab^*h = 92/360 = 0.256$

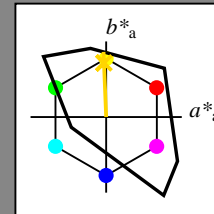
$lab^*tch$  und  $lab^*nch$

D65: Buntton J

LCH\*Ma: 85 86 92

olv\*Ma: 1.0 0.82 0.0

Dreiecks-Helligkeit  $t^*$



%Umfang

$u^*_{rel} = 158$

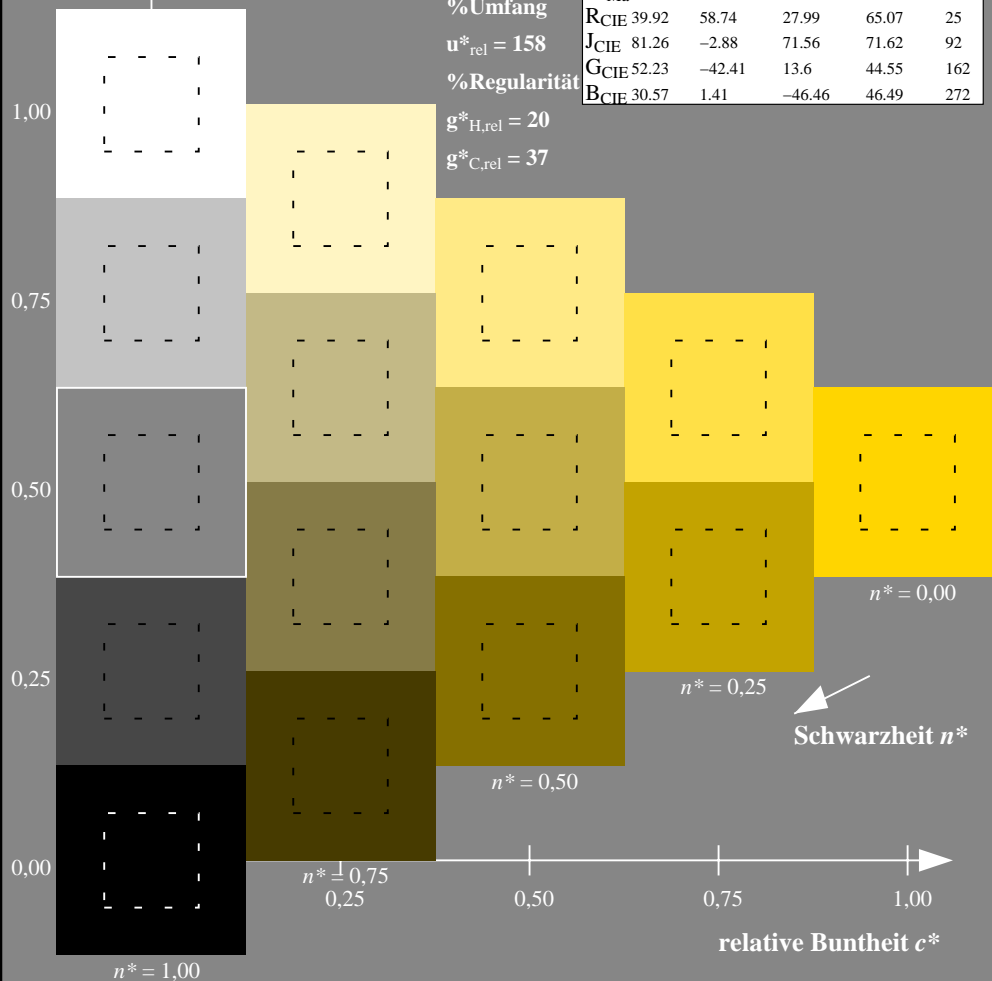
%Regularität

$g^*_{H,rel} = 20$

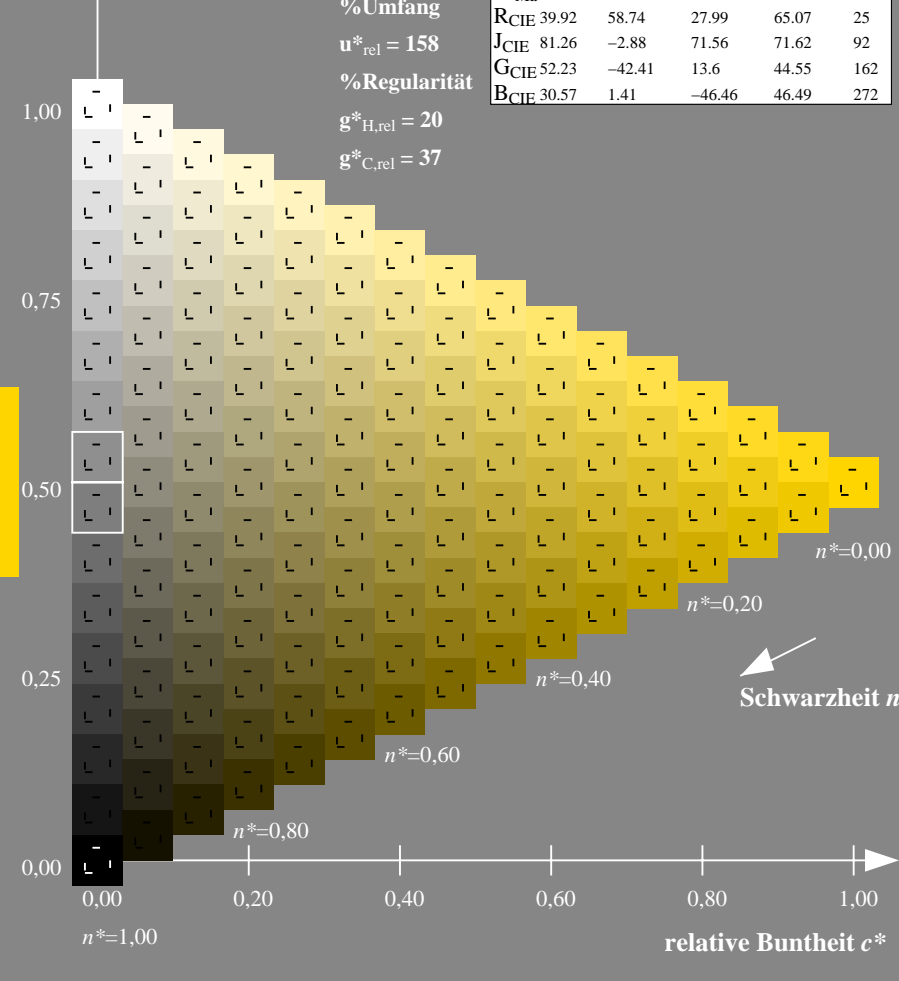
$g^*_{C,rel} = 37$

TLS00a; adaptierte CIELAB-Daten

	$L^*=L^*_a$	$a^*_a$	$b^*_a$	$C^*_{ab,a}$	$h^*_{ab,a}$
O <sub>Ma</sub>	50.5	76.92	64.55	100.42	40
Y <sub>Ma</sub>	92.66	-20.69	90.75	93.08	103
L <sub>Ma</sub>	83.63	-82.75	79.9	115.04	136
C <sub>Ma</sub>	86.88	-46.16	-13.55	48.12	196
V <sub>Ma</sub>	30.39	76.06	-103.59	128.52	306
M <sub>Ma</sub>	57.3	94.35	-58.41	110.97	328
N <sub>Ma</sub>	0.01	0.0	0.0	0.0	0
W <sub>Ma</sub>	95.41	0.0	0.0	0.0	0
R <sub>CIE</sub>	39.92	58.74	27.99	65.07	25
J <sub>CIE</sub>	81.26	-2.88	71.56	71.62	92
G <sub>CIE</sub>	52.23	-42.41	13.6	44.55	162
B <sub>CIE</sub>	30.57	1.41	-46.46	46.49	272



OG750-7N-131-7: 5-stufige Reihen für konstanten CIELAB Buntton 92/360 = 0.256 (links)



16-stufige Reihen für konstanten CIELAB Buntton 92/360 = 0.256 (rechts)

OG75: Prüfvorlage 1 nach DIN 33872-4, Buntton J; 1MR, DH Eingabe:  $cmy0$ -Infeld,  $rgb$ -Umfeld<sub>de</sub>  
Gleichheit für zwei Farbdefinitionen Ausgabe 131-7:  $g_P=0.92$ ;  $g_N=1.0$



Eingabe: Farbmétrisches Fernseh-Licht-System TLS00a

für Buntton  $h^* = lab^*h = 162/360 = 0.451$

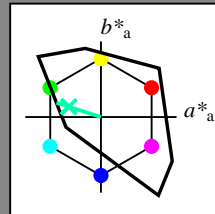
$lab^*tch$  und  $lab^*nch$

D65: Buntton G

LCH\*Ma: 86 62 162

olv\*Ma: 0.0 1.0 0.65

Dreiecks-Helligkeit  $t^*$



%Umfang

$u^*_{rel} = 158$

%Regularität

$g^*_{H,rel} = 20$

$g^*_{C,rel} = 37$

TLS00a; adaptierte CIELAB-Daten

	$L^*=L^*_a$	$a^*_a$	$b^*_a$	$C^*_{ab,a}$	$h^*_{ab,a}$
O <sub>Ma</sub>	50.5	76.92	64.55	100.42	40
Y <sub>Ma</sub>	92.66	-20.69	90.75	93.08	103
L <sub>Ma</sub>	83.63	-82.75	79.9	115.04	136
C <sub>Ma</sub>	86.88	-46.16	-13.55	48.12	196
V <sub>Ma</sub>	30.39	76.06	-103.59	128.52	306
M <sub>Ma</sub>	57.3	94.35	-58.41	110.97	328
N <sub>Ma</sub>	0.01	0.0	0.0	0.0	0
W <sub>Ma</sub>	95.41	0.0	0.0	0.0	0
R <sub>CIE</sub>	39.92	58.74	27.99	65.07	25
J <sub>CIE</sub>	81.26	-2.88	71.56	71.62	92
G <sub>CIE</sub>	52.23	-42.41	13.6	44.55	162
B <sub>CIE</sub>	30.57	1.41	-46.46	46.49	272

Ausgabe: Farbmétrisches Fernseh-Licht-System TLS00a

für Buntton  $h^* = lab^*h = 162/360 = 0.451$

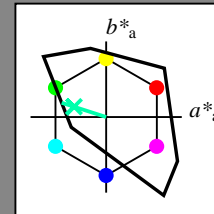
$lab^*tch$  und  $lab^*nch$

D65: Buntton G

LCH\*Ma: 86 62 162

olv\*Ma: 0.0 1.0 0.65

Dreiecks-Helligkeit  $t^*$



%Umfang

$u^*_{rel} = 158$

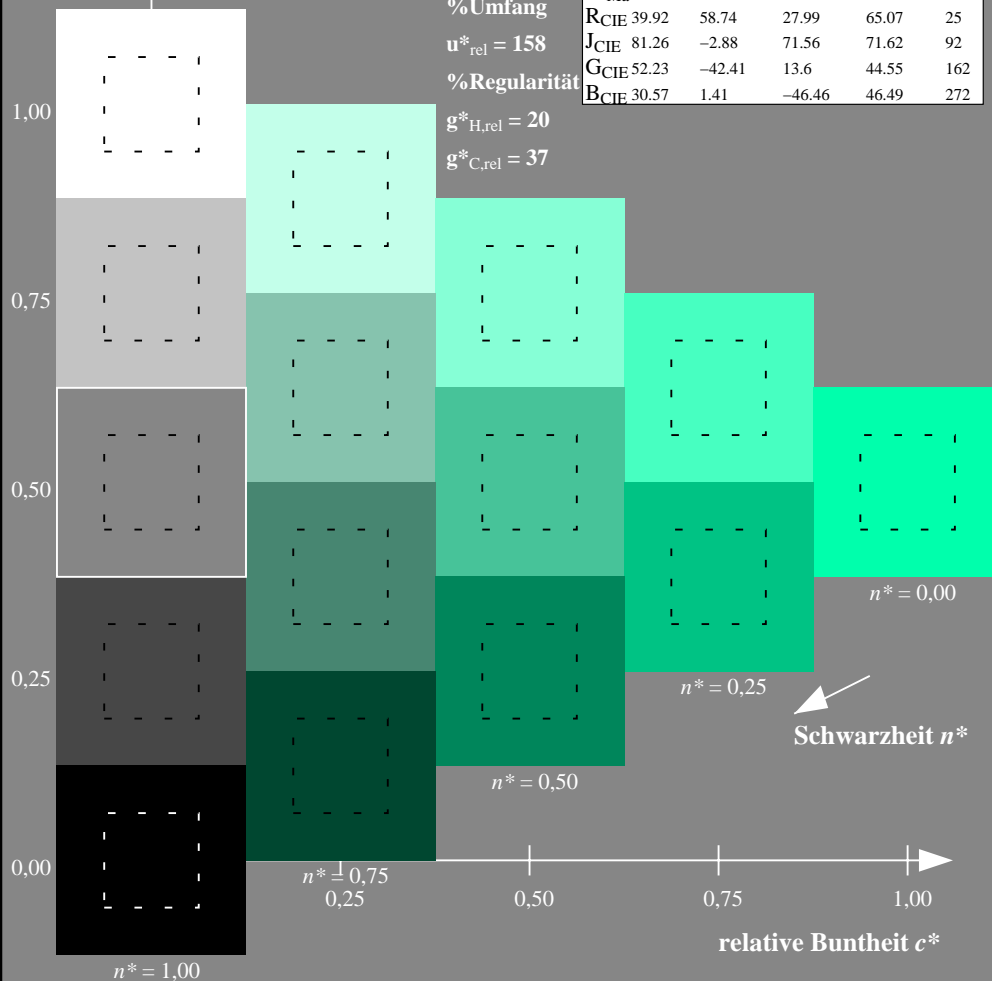
%Regularität

$g^*_{H,rel} = 20$

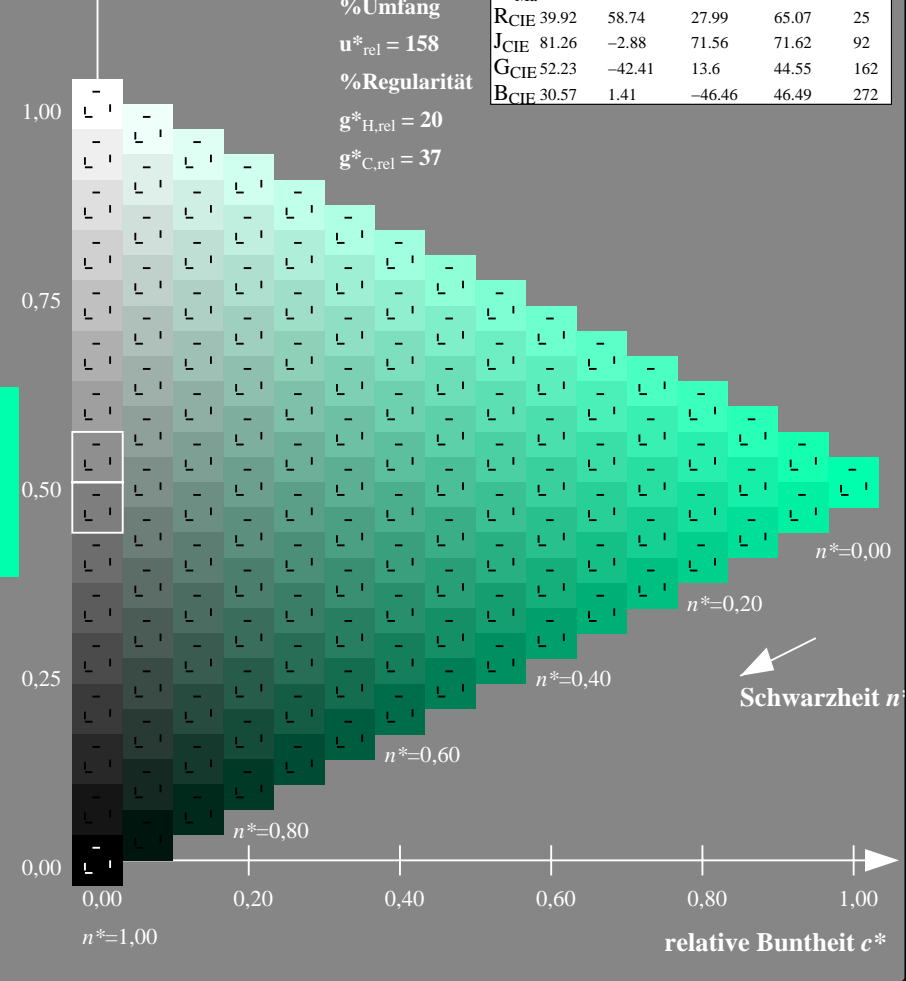
$g^*_{C,rel} = 37$

TLS00a; adaptierte CIELAB-Daten

	$L^*=L^*_a$	$a^*_a$	$b^*_a$	$C^*_{ab,a}$	$h^*_{ab,a}$
O <sub>Ma</sub>	50.5	76.92	64.55	100.42	40
Y <sub>Ma</sub>	92.66	-20.69	90.75	93.08	103
L <sub>Ma</sub>	83.63	-82.75	79.9	115.04	136
C <sub>Ma</sub>	86.88	-46.16	-13.55	48.12	196
V <sub>Ma</sub>	30.39	76.06	-103.59	128.52	306
M <sub>Ma</sub>	57.3	94.35	-58.41	110.97	328
N <sub>Ma</sub>	0.01	0.0	0.0	0.0	0
W <sub>Ma</sub>	95.41	0.0	0.0	0.0	0
R <sub>CIE</sub>	39.92	58.74	27.99	65.07	25
J <sub>CIE</sub>	81.26	-2.88	71.56	71.62	92
G <sub>CIE</sub>	52.23	-42.41	13.6	44.55	162
B <sub>CIE</sub>	30.57	1.41	-46.46	46.49	272



OG750-7N-131-8: 5-stufige Reihen für konstanten CIELAB Buntton 162/360 = 0.451 (links)



16-stufige Reihen für konstanten CIELAB Buntton 162/360 = 0.451 (rechts)

OG75: Prüfvorlage 1 nach DIN 33872-4, Buntton G; 1MR, DH Eingabe:  $cmY0$ -Infeld,  $rgb$ -Umfeld<sub>de</sub>  
Gleichheit für zwei Farbdefinitionen Ausgabe 131-8:  $g_P=0.92$ ;  $g_N=1.0$

Eingabe: Farbmatisches Fernseh-Licht-System TLS00a

für Buntton  $h^* = lab^*h = 272/360 = 0.755$

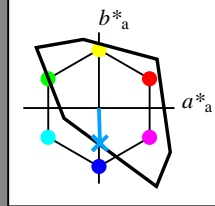
$lab^*tch$  und  $lab^*nch$

D65: Buntton B

LCH\*Ma: 65 49 272

olv\*Ma: 0.0 0.61 1.0

Dreiecks-Helligkeit  $t^*$



%Umfang

$u^*_{rel} = 158$

%Regularität

$g^*_{H,rel} = 20$

$g^*_{C,rel} = 37$

TLS00a; adaptierte CIELAB-Daten

	$L^*=L^*_a$	$a^*_a$	$b^*_a$	$C^*_{ab,a}$	$h^*_{ab,a}$
O <sub>Ma</sub>	50.5	76.92	64.55	100.42	40
Y <sub>Ma</sub>	92.66	-20.69	90.75	93.08	103
L <sub>Ma</sub>	83.63	-82.75	79.9	115.04	136
C <sub>Ma</sub>	86.88	-46.16	-13.55	48.12	196
V <sub>Ma</sub>	30.39	76.06	-103.59	128.52	306
M <sub>Ma</sub>	57.3	94.35	-58.41	110.97	328
N <sub>Ma</sub>	0.01	0.0	0.0	0.0	0
W <sub>Ma</sub>	95.41	0.0	0.0	0.0	0
R <sub>CIE</sub>	39.92	58.74	27.99	65.07	25
J <sub>CIE</sub>	81.26	-2.88	71.56	71.62	92
G <sub>CIE</sub>	52.23	-42.41	13.6	44.55	162
B <sub>CIE</sub>	30.57	1.41	-46.46	46.49	272

Ausgabe: Farbmatisches Fernseh-Licht-System TLS00a

für Buntton  $h^* = lab^*h = 272/360 = 0.755$

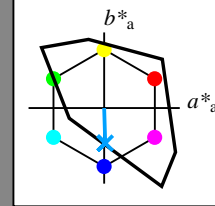
$lab^*tch$  und  $lab^*nch$

D65: Buntton B

LCH\*Ma: 65 49 272

olv\*Ma: 0.0 0.61 1.0

Dreiecks-Helligkeit  $t^*$



%Umfang

$u^*_{rel} = 158$

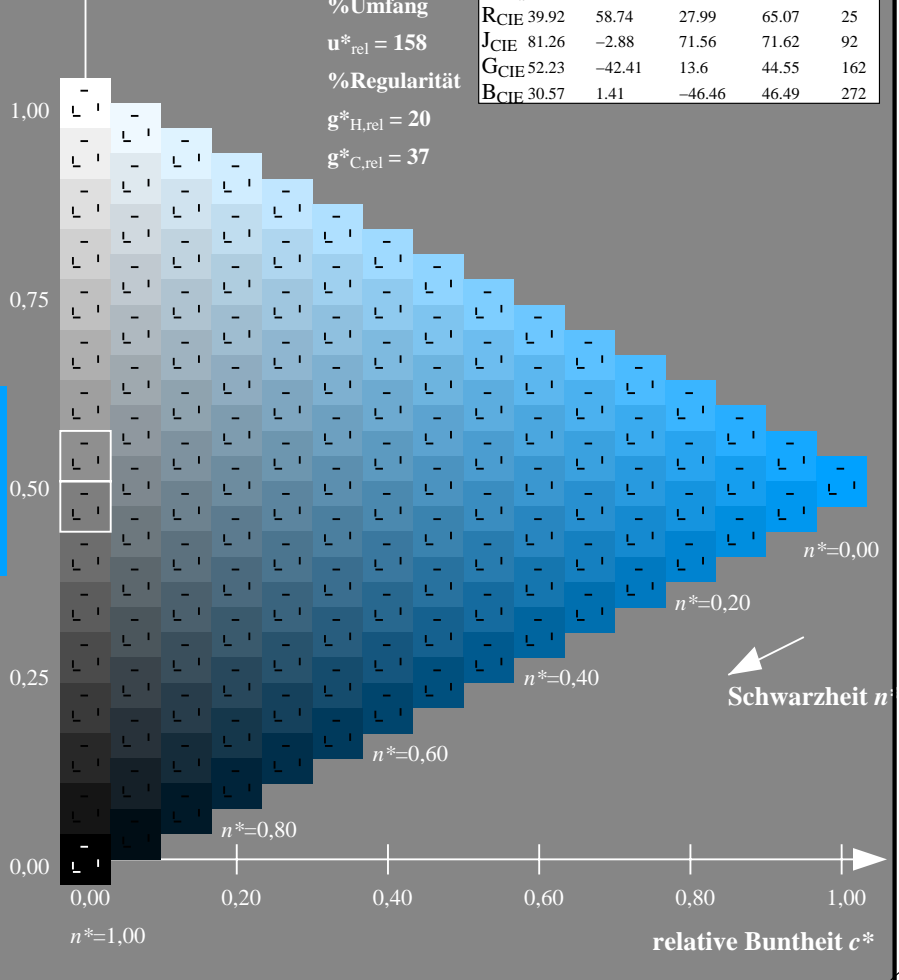
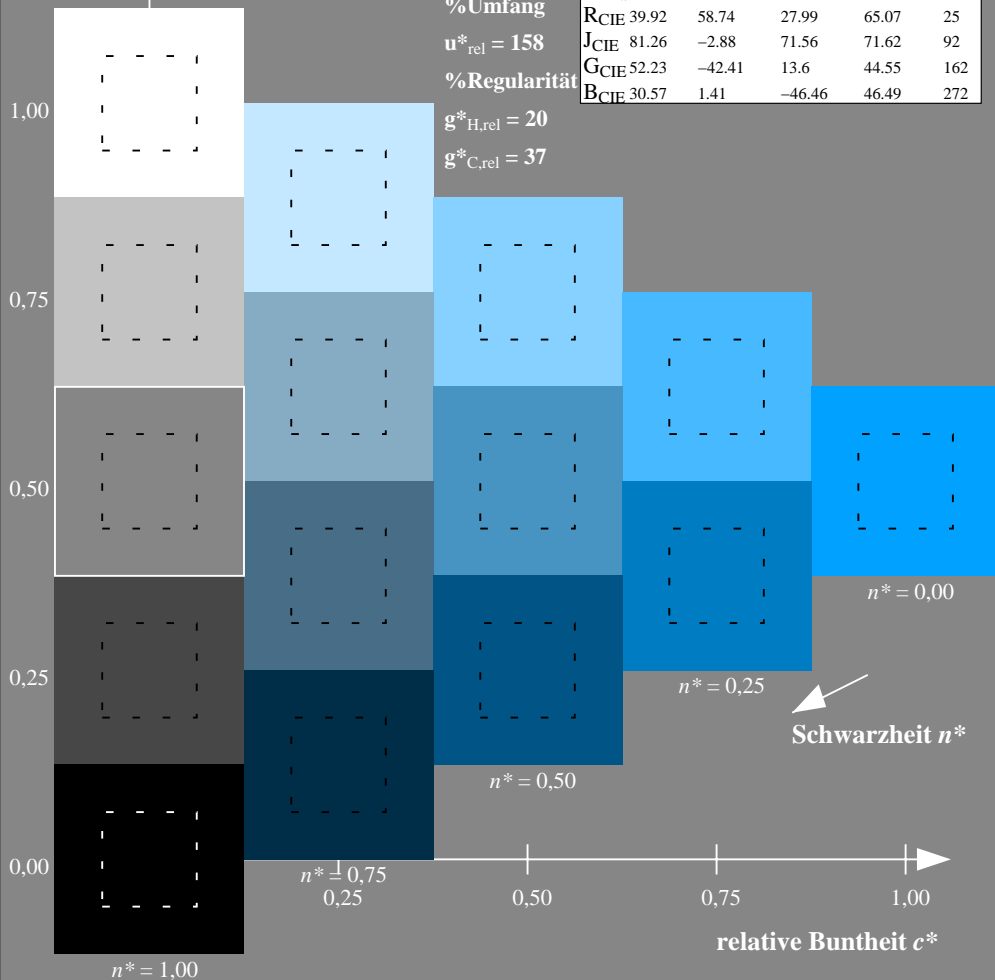
%Regularität

$g^*_{H,rel} = 20$

$g^*_{C,rel} = 37$

TLS00a; adaptierte CIELAB-Daten

	$L^*=L^*_a$	$a^*_a$	$b^*_a$	$C^*_{ab,a}$	$h^*_{ab,a}$
O <sub>Ma</sub>	50.5	76.92	64.55	100.42	40
Y <sub>Ma</sub>	92.66	-20.69	90.75	93.08	103
L <sub>Ma</sub>	83.63	-82.75	79.9	115.04	136
C <sub>Ma</sub>	86.88	-46.16	-13.55	48.12	196
V <sub>Ma</sub>	30.39	76.06	-103.59	128.52	306
M <sub>Ma</sub>	57.3	94.35	-58.41	110.97	328
N <sub>Ma</sub>	0.01	0.0	0.0	0.0	0
W <sub>Ma</sub>	95.41	0.0	0.0	0.0	0
R <sub>CIE</sub>	39.92	58.74	27.99	65.07	25
J <sub>CIE</sub>	81.26	-2.88	71.56	71.62	92
G <sub>CIE</sub>	52.23	-42.41	13.6	44.55	162
B <sub>CIE</sub>	30.57	1.41	-46.46	46.49	272



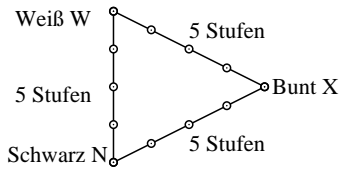
OG75-7N-131-9: 5-stufige Reihen für konstanten CIELAB Buntton 272/360 = 0.755 (links)

16-stufige Reihen für konstanten CIELAB Buntton 272/360 = 0.755 (rechts)

OG75: Prüfvorlage 1 nach DIN 33872-4, Buntton B; 1MR, DH Eingabe:  $cmY0$ -Infeld,  $rgb$ -Umfeld<sub>de</sub>  
Gleichheit für zwei Farbdefinitionen Ausgabe 131-9:  $g_P=0.92$ ;  $g_N=1.0$

### Gleichheit von 5-stufigen Farbreihen mit zwei Definitionen (Ja/Nein-Entscheidung)

Layoutbeispiel: drei 5-stufige Farbreihen



Es gibt drei Grundfarben auf jeder Seite:  
Schwarz N, Weiß W und Bunt X  
Zehn Seiten enthalten 10 Bunttonebenen  
X = OYLCVM und RJGB  
Jede Farbe ist definiert durch zwei verschiedene PS-Operatoren im In- und Umfeld

Alle Farben der drei Serien N-W, W-X and X-N sollten auf **allen** Seiten gleich sein  
Sind die In- und Umfeldfarben auf allen Seiten gleich? **unterstreiche: Ja/Nein**

Nur falls Nein:

Wieviel der 3x4=12 Stufen sind gleich?

- Seite 1: gleich sind von 12 Stufen: ..... Stufen von O = Orangerot  
Seite 2: gleich sind von 12 Stufen: ..... Stufen von Y = Gelb  
Seite 3: gleich sind von 12 Stufen: ..... Stufen von L = Laubgrün  
Seite 4: gleich sind von 12 Stufen: ..... Stufen von C = Cyanblau  
Seite 5: gleich sind von 12 Stufen: ..... Stufen von V = Violettblau  
Seite 6: gleich sind von 12 Stufen: ..... Stufen von M = Magentarot  
Seite 7: gleich sind von 12 Stufen: ..... Stufen von R = Elementarrot  
Seite 8: gleich sind von 12 Stufen: ..... Stufen von J = Elementargelb  
Seite 9: gleich sind von 12 Stufen: ..... Stufen von G = Elementargrün  
Seite 10: gleich sind von 12 Stufen: ..... Stufen von B = Elementarblau

Summe: Von gegebenen 3x4x10=120 Stufen sind ..... Stufen gleich

Teil 1

OG750-3N-131-10

### Dokumentation von Dateiformat, Hard- und Software für diese Prüfung:

PDF-Datei: <http://130.149.60.45/farbmetrik/OG75/OG75L0NP.PDF> **unterstreiche Ja/Nein**

PS-Datei: <http://130.149.60.45/farbmetrik/OG75/OG75L0NA.PS> **oder unterstreiche Ja/Nein**

#### benutztes Rechner-Betriebssystem:

nur eines von Windows/Mac/Unix/anderes und Version:.....

Die Beurteilung ist für die Geräteausgabe: **unterstreiche Monitor/Datenprojektor/Drucker**

Geräte-Modell, -Treiber und -Version:.....

Geräteausgabe mit PDF/PS-Datei: **unterstreiche PDF-/PS-Datei**

Für Geräteausgabe mit PDF-Datei OG75L0NP.PDF:

- entweder PDF-Dateitransfer "download, copy" nach PDF-Gerät.....  
oder mit Rechnersystem-Interpretation durch "Display-PDF":.....  
oder mit Software, z. B. Adobe-Reader/-Acrobat und Version:.....  
oder mit Software, z. B. Ghostscript und Version:.....

Für Geräteausgabe mit PS-Datei OG75L0NA.PS:

- entweder PS-Dateitransfer "download, copy" nach PS-Gerät.....  
oder mit Rechnersystem-Interpretation durch "Display-PS":.....  
oder mit Software, z. B. Ghostscript und Version:.....  
oder mit Software, z. B. Mac-Yap und Version:.....

Spezielle Anmerkungen:

.....  
.....  
.....

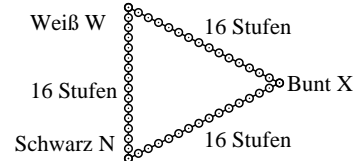
Teil 3

OG750-7N-131-10

OG75: Vordruck A für Prüfvorlage 1 nach DIN 33872-4; 1MR, DH, Ausgabe: *cmy0-Infeld, rgb-Umfeld*  
Gleichheit 2 Farbdefinitionen (Ja/Nein-Entscheidung) Ausgabe 131-10:  $g_p=0.92$ ;  $g_N=1.0$

### Gleichheit von 16-stufigen Farbreihen mit zwei Definitionen (Ja/Nein-Entscheidung)

Layoutbeispiel: drei 16-stufige Farbreihen



Es gibt drei Grundfarben auf jeder Seite:  
Schwarz N, Weiß W und Bunt X  
Zehn Seiten enthalten 10 Bunttonebenen  
X = OYLCVM und RJGB  
Jede Farbe ist definiert durch zwei verschiedene PS-Operatoren im In- und Umfeld

Alle Farben der drei Serien N-W, W-X and X-N sollten auf **allen** Seiten gleich sein  
Sind die In- und Umfeldfarben auf allen Seiten gleich? **unterstreiche: Ja/Nein**

Nur falls Nein:

Wieviel der 3x15=45 Stufen sind gleich?

- Seite 1: gleich sind von 45 Stufen: ..... Stufen von O = Orangerot  
Seite 2: gleich sind von 45 Stufen: ..... Stufen von Y = Gelb  
Seite 3: gleich sind von 45 Stufen: ..... Stufen von L = Laubgrün  
Seite 4: gleich sind von 45 Stufen: ..... Stufen von C = Cyanblau  
Seite 5: gleich sind von 45 Stufen: ..... Stufen von V = Violettblau  
Seite 6: gleich sind von 45 Stufen: ..... Stufen von M = Magentarot  
Seite 7: gleich sind von 45 Stufen: ..... Stufen von R = Elementarrot  
Seite 8: gleich sind von 45 Stufen: ..... Stufen von J = Elementargelb  
Seite 9: gleich sind von 45 Stufen: ..... Stufen von G = Elementargrün  
Seite 10: gleich sind von 45 Stufen: ..... Stufen von B = Elementarblau

Summe: Von gegebenen 3x15x10=450 Stufen sind ..... Stufen gleich

Teil 2

OG751-3N-131-10

### Dokumentation der Beurteiler-Farbseigenschaften für diese Prüfung:

Der Beurteiler hat **normales** Farbsehen nach einer Prüfung:  
entweder nach DIN 6160:1996 mit Anomaloskop nach *Nagel*  
oder mit Farbpunkt-Prüftafeln nach *Ishihara*  
oder mit, bitte nennen:.....

**unterstreiche Ja/Nein**  
**unterstreiche Ja/unbekannt**  
**unterstreiche Ja/unbekannt**  
**unterstreiche Ja/unbekannt**

#### Für visuelle Bewertung der Display(Monitor, Daten-Projektor)-Ausgabe

Büro-Arbeitsplatz-Beleuchtung ist Tageslicht (bedeckter/Nordhimmel)

**unterstreiche Ja/Nein**

PDF-Datei: <http://130.149.60.45/farbmetrik/OG75/OG75F1P2.PDF>

**unterstreiche Ja/Nein**

PS-Datei: <http://130.149.60.45/farbmetrik/OG75/OG75F1P2.PS>

**unterstreiche Ja/Nein**

Bild A7-131-2: **Kontastbereich:** (>F:0) (F:0) (E:0) (D:0) (C:0) (A:0) (9:0) (7:0) (5:0) (3:0) (<3:0)

**unterstreiche Bereich**

vergleiche Normdruckausgabe nach ISO/IEC 15775 mit Bereich F:0

Anmerkung: Bei Tageslichtbürobeleuchtung ist der Kontrastbereich oft:

am Display zwischen: >F:0 und E:0 (Monitor), D:0 und 3:0 (Datenprojektor)

#### Nur für optionale farbmetrische Kennzeichnung mit PDF/PS-Dateiausgabe

PDF-Datei: <http://130.149.60.45/farbmetrik/OG75/OG75F1P2.PDF>

Bild A7-131-2

**unterstreiche Ja/Nein**

PS-Datei: <http://130.149.60.45/farbmetrik/OG75/OG75F1P2.PS>

Bild A7-131-2

**oder unterstreiche Ja/Nein**

#### Farbmessung und Kennzeichnung für:

CIE-Normlichtart D65, CIE-2-Grad-Beobachter, CIE-45/0-Geometrie

**unterstreiche Ja/Nein**

Wenn Nein, bitte andere Parameter nennen: .....

#### Farbmetrische Kennzeichnung mit PS-Datei für Farben der Spalten A bis T

Ersatz der CIELAB-Daten in Datei [www.ps.bam.de/Dg17/10L/L17g00NP.PS](http://www.ps.bam.de/Dg17/10L/L17g00NP.PS) und Transfer

der PS-Datei L17g00NP.PS in PDF-Datei L17g00NP.PDF

**unterstreiche Ja/Nein**

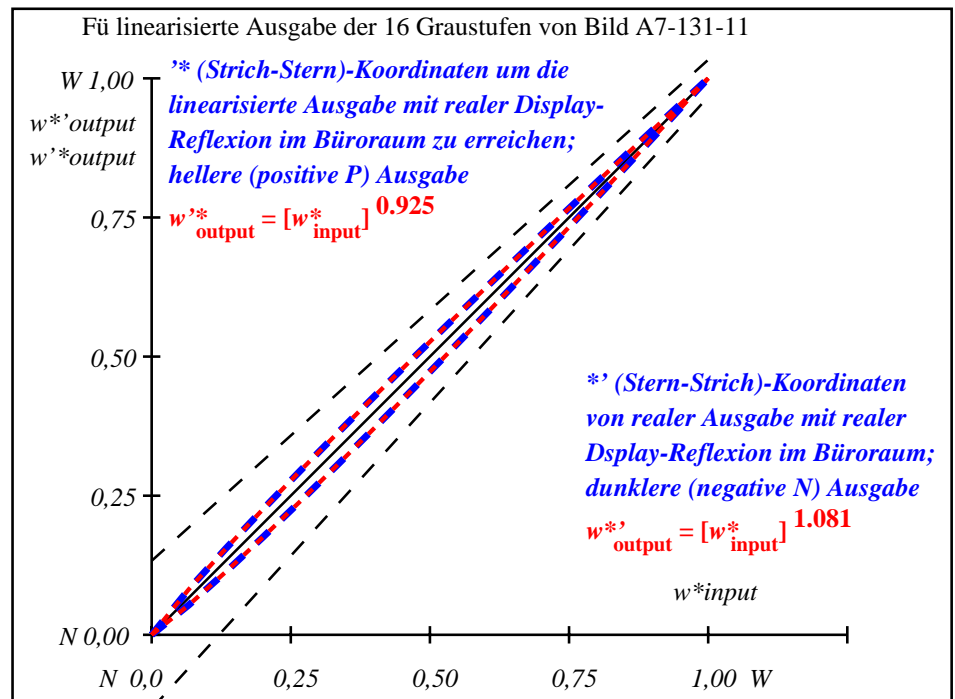
Wenn Nein, bitte andere Methode beschreiben: .....

Teil 4

OG751-7N-131-10

i	LAB*ref	l*out	LAB*out	LAB*out/c-ref	ΔE*	Start-Ausgabe S1
1	5.69 0.0 0.0	0.0 0.0 0.0	5.69 0.0 0.0	0.0 0.0 0.0	0.01	Kennzeichnung nach
2	11.67 0.0 0.0	0.08 13.02 0.0	13.02 0.0 0.0	1.35 0.0 0.0	1.35	ISO/IEC 15775 Anhang G
3	17.65 0.0 0.0	0.16 19.6 0.0	19.6 0.0 0.0	1.95 0.0 0.0	1.95	und DIN 33866-1 Anhang G
4	23.63 0.0 0.0	0.23 25.94 0.0	25.94 0.0 0.0	2.3 0.0 0.0	2.3	
5	29.62 0.0 0.0	0.29 32.11 0.0	32.11 0.0 0.0	2.49 0.0 0.0	2.49	
6	35.6 0.0 0.0	0.36 38.17 0.0	38.17 0.0 0.0	2.57 0.0 0.0	2.57	
7	41.58 0.0 0.0	0.43 44.13 0.0	44.13 0.0 0.0	2.55 0.0 0.0	2.55	
8	47.56 0.0 0.0	0.49 50.02 0.0	50.02 0.0 0.0	2.46 0.0 0.0	2.46	
9	53.54 0.0 0.0	0.56 55.85 0.0	55.85 0.0 0.0	2.31 0.0 0.0	2.31	
10	59.52 0.0 0.0	0.62 61.62 0.0	61.62 0.0 0.0	2.1 0.0 0.0	2.1	
11	65.5 0.0 0.0	0.69 67.35 0.0	67.35 0.0 0.0	1.85 0.0 0.0	1.85	
12	71.48 0.0 0.0	0.75 73.03 0.0	73.03 0.0 0.0	1.55 0.0 0.0	1.55	
13	77.47 0.0 0.0	0.81 78.68 0.0	78.68 0.0 0.0	1.21 0.0 0.0	1.21	
14	83.45 0.0 0.0	0.88 84.29 0.0	84.29 0.0 0.0	0.84 0.0 0.0	0.84	
15	89.43 0.0 0.0	0.94 89.86 0.0	89.86 0.0 0.0	0.43 0.0 0.0	0.43	Mittlerer Helligkeitsabstand (16 Stufen)
16	95.41 0.0 0.0	1.0 95.41 0.0	95.41 0.0 0.0	0.0 0.0 0.0	0.01	ΔE* <sub>CIELAB</sub> = 1.6
17	5.69 0.0 0.0	0.0 5.69 0.0	5.69 0.0 0.0	0.0 0.0 0.0	0.01	
18	28.12 0.0 0.0	0.28 30.58 0.0	30.58 0.0 0.0	2.46 0.0 0.0	2.46	
19	50.55 0.0 0.0	0.53 52.94 0.0	52.94 0.0 0.0	2.39 0.0 0.0	2.39	
20	72.98 0.0 0.0	0.77 74.45 0.0	74.45 0.0 0.0	1.47 0.0 0.0	1.47	Mittlerer Helligkeitsabstand (5 Stufen)
21	95.41 0.0 0.0	1.0 95.41 0.0	95.41 0.0 0.0	0.0 0.0 0.0	0.01	ΔL* <sub>CIELAB</sub> = 1.3
Mittlerer Farbwiedergabe-Index:					R* <sub>ab,m</sub> = 93	

OG750-3N-131-11: File: Measure unknown; Device: Device unknown; Date: Date unknown



OG751-3N-131-11: File: Measure unknown; Device: Device unknown; Date: Date unknown

$L^*/Y_{\text{intended}}$ (absolut)	5.7/0.6	11.7/1.4	17.7/2.4	23.6/4.0	29.6/6.1	35.6/8.8	41.6/12.2	47.6/16.5	53.5/21.5	59.5/27.6	65.5/34.7	71.5/42.9	77.5/52.3	83.4/63.0	89.4/75.1	95.4/88.6
$w^* w^* w^*$ setrgb gp=0.92																
Nr. und Hex-Code	00;F	01;E	02;D	03;C	04;B	05;A	06;9	07;8	08;7	09;6	10;5	11;4	12;3	13;2	14;1	15;0
$w^* = l^*_{\text{CIELAB}, r}$ (relativ)																
$w^*_{\text{intended}}$	0,000	0,067	0,133	0,200	0,267	0,333	0,400	0,467	0,533	0,600	0,667	0,733	0,800	0,867	0,933	1,000
$w^*_{\text{out}}$	0,0	0,082	0,155	0,226	0,295	0,362	0,428	0,494	0,559	0,623	0,688	0,75	0,814	0,876	0,938	1,0

OG750-7N, Bild A7-131-11: 16 visuell gleichabständige  $L^*$ -Graustufen; PS-Operator:  $w^* w^* w^* \text{setrgbcolor}$

OG75: Ein-Ausgabe-Beziehung nach ISO 9241-306; 1MR, DH Eingabe:  $\text{cmy0-Infeld}$ ,  $\text{rgb-Umfeld}_d$   
Gesehener Y-Kontrast  $Y_W: Y_N = 88,9:0,62$ ;  $Y_N$ -Bereich 0,46 to <0,01 Ausgabe 131-11:  $g_P = 0,92$ ;  $g_N = 1,0$

Eingabe: Farbmétrisches Fernseh-Licht-System TLS00a

für Buntton  $h^* = lab^*h = 40/360 = 0.111$

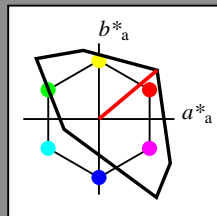
$lab^*tch$  und  $lab^*nch$

D65: Buntton O

LCH\*Ma: 51 100 40

olv\*Ma: 1.0 0.0 0.0

Dreiecks-Helligkeit  $t^*$



%Umfang

$u^*_{rel} = 158$

%Regularität

$g^*_{H,rel} = 20$

$g^*_{C,rel} = 37$

TLS00a; adaptierte CIELAB-Daten

	$L^*=L^*_a$	$a^*_a$	$b^*_a$	$C^*_{ab,a}$	$h^*_{ab,a}$
O <sub>Ma</sub>	50.5	76.92	64.55	100.42	40
Y <sub>Ma</sub>	92.66	-20.69	90.75	93.08	103
L <sub>Ma</sub>	83.63	-82.75	79.9	115.04	136
C <sub>Ma</sub>	86.88	-46.16	-13.55	48.12	196
V <sub>Ma</sub>	30.39	76.06	-103.59	128.52	306
M <sub>Ma</sub>	57.3	94.35	-58.41	110.97	328
N <sub>Ma</sub>	0.01	0.0	0.0	0.0	0
W <sub>Ma</sub>	95.41	0.0	0.0	0.0	0
R <sub>CIE</sub>	39.92	58.74	27.99	65.07	25
J <sub>CIE</sub>	81.26	-2.88	71.56	71.62	92
G <sub>CIE</sub>	52.23	-42.41	13.6	44.55	162
B <sub>CIE</sub>	30.57	1.41	-46.46	46.49	272

Ausgabe: Farbmétrisches Fernseh-Licht-System TLS00a

für Buntton  $h^* = lab^*h = 40/360 = 0.111$

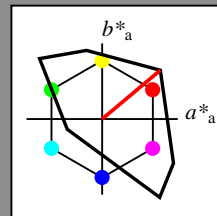
$lab^*tch$  und  $lab^*nch$

D65: Buntton O

LCH\*Ma: 51 100 40

olv\*Ma: 1.0 0.0 0.0

Dreiecks-Helligkeit  $t^*$



%Umfang

$u^*_{rel} = 158$

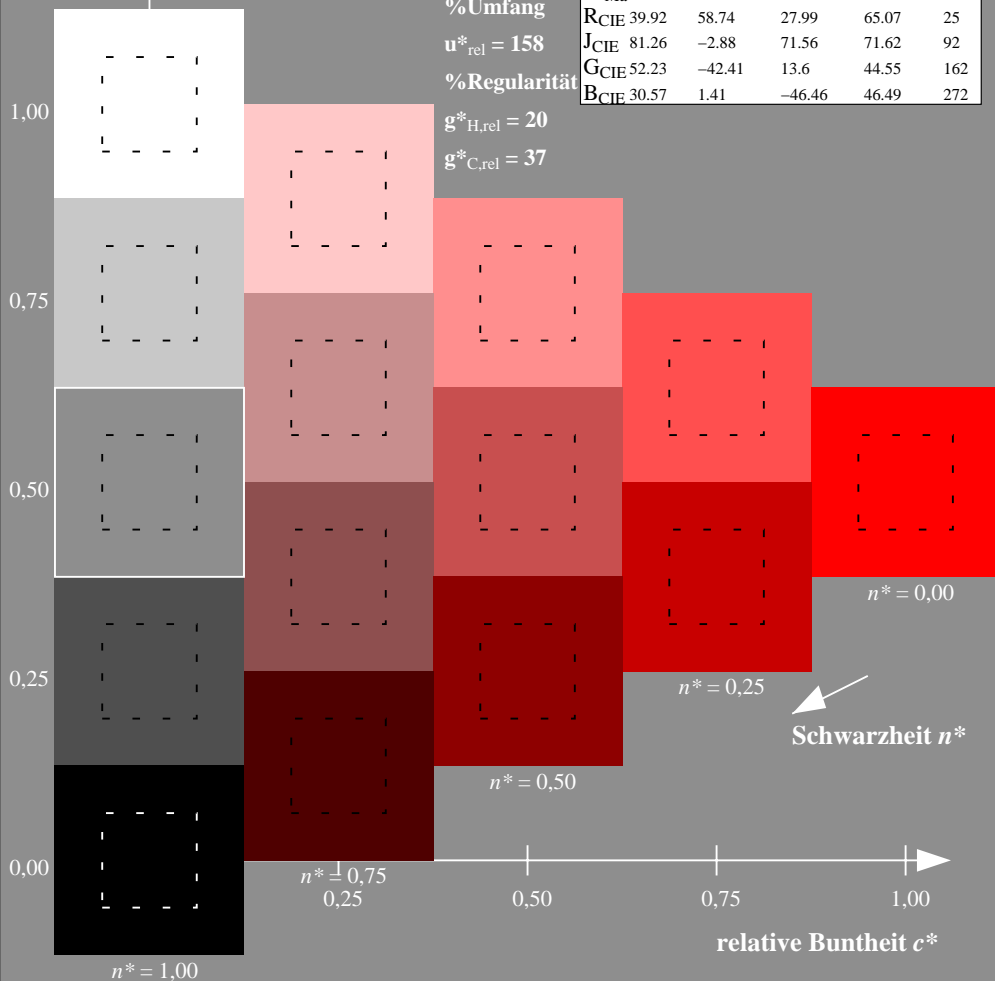
%Regularität

$g^*_{H,rel} = 20$

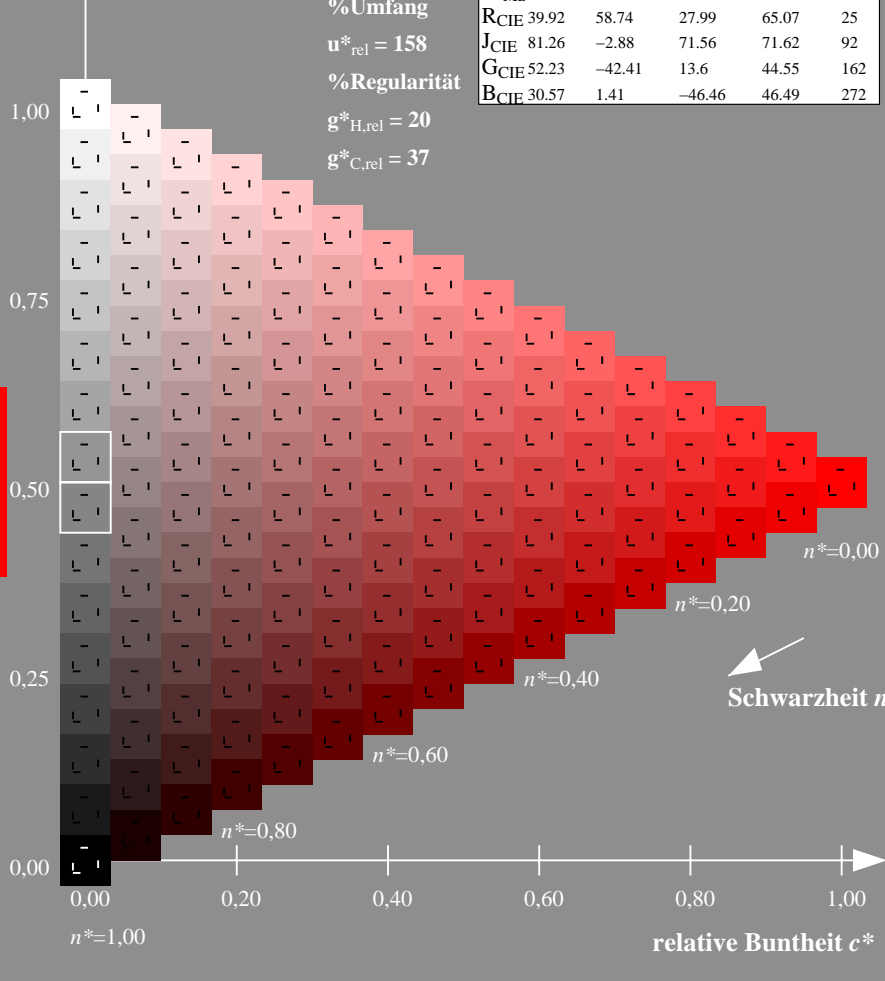
$g^*_{C,rel} = 37$

TLS00a; adaptierte CIELAB-Daten

	$L^*=L^*_a$	$a^*_a$	$b^*_a$	$C^*_{ab,a}$	$h^*_{ab,a}$
O <sub>Ma</sub>	50.5	76.92	64.55	100.42	40
Y <sub>Ma</sub>	92.66	-20.69	90.75	93.08	103
L <sub>Ma</sub>	83.63	-82.75	79.9	115.04	136
C <sub>Ma</sub>	86.88	-46.16	-13.55	48.12	196
V <sub>Ma</sub>	30.39	76.06	-103.59	128.52	306
M <sub>Ma</sub>	57.3	94.35	-58.41	110.97	328
N <sub>Ma</sub>	0.01	0.0	0.0	0.0	0
W <sub>Ma</sub>	95.41	0.0	0.0	0.0	0
R <sub>CIE</sub>	39.92	58.74	27.99	65.07	25
J <sub>CIE</sub>	81.26	-2.88	71.56	71.62	92
G <sub>CIE</sub>	52.23	-42.41	13.6	44.55	162
B <sub>CIE</sub>	30.57	1.41	-46.46	46.49	272



OG75-7N-132-0: 5-stufige Reihen für konstanten CIELAB Buntton 40/360 = 0.111 (links)



16-stufige Reihen für konstanten CIELAB Buntton 40/360 = 0.111 (rechts)

OG75: Prüfvorlage 1 nach DIN 33872-4, Buntton O; 1MR, DH Eingabe:  $cmY0$ -Infeld,  $rgb$ -Umfeld<sub>d</sub>  
Gleichheit für zwei Farbdefinitionen Ausgabe 132-0:  $g_P=0.85$ ;  $g_N=1.0$



Eingabe: Farbmatisches Fernseh-Licht-System TLS00a

für Buntton  $h^* = lab^*h = 103/360 = 0.286$

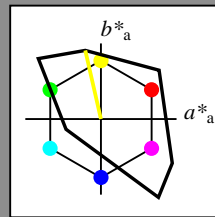
$lab^*tch$  und  $lab^*nch$

D65: Buntton Y

LCH\*Ma: 93 93 103

olv\*Ma: 1.0 1.0 0.0

Dreiecks-Helligkeit  $t^*$



%Umfang

$u^*_{rel} = 158$

%Regularität

$g^*_{H,rel} = 20$

$g^*_{C,rel} = 37$

TLS00a; adaptierte CIELAB-Daten

	$L^*=L^*_a$	$a^*_a$	$b^*_a$	$C^*_{ab,a}$	$h^*_{ab,a}$
O <sub>Ma</sub>	50.5	76.92	64.55	100.42	40
Y <sub>Ma</sub>	92.66	-20.69	90.75	93.08	103
L <sub>Ma</sub>	83.63	-82.75	79.9	115.04	136
C <sub>Ma</sub>	86.88	-46.16	-13.55	48.12	196
V <sub>Ma</sub>	30.39	76.06	-103.59	128.52	306
M <sub>Ma</sub>	57.3	94.35	-58.41	110.97	328
N <sub>Ma</sub>	0.01	0.0	0.0	0.0	0
W <sub>Ma</sub>	95.41	0.0	0.0	0.0	0
R <sub>CIE</sub>	39.92	58.74	27.99	65.07	25
J <sub>CIE</sub>	81.26	-2.88	71.56	71.62	92
G <sub>CIE</sub>	52.23	-42.41	13.6	44.55	162
B <sub>CIE</sub>	30.57	1.41	-46.46	46.49	272

Ausgabe: Farbmatisches Fernseh-Licht-System TLS00a

für Buntton  $h^* = lab^*h = 103/360 = 0.286$

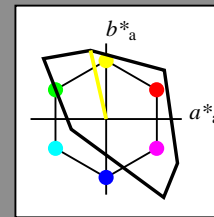
$lab^*tch$  und  $lab^*nch$

D65: Buntton Y

LCH\*Ma: 93 93 103

olv\*Ma: 1.0 1.0 0.0

Dreiecks-Helligkeit  $t^*$



%Umfang

$u^*_{rel} = 158$

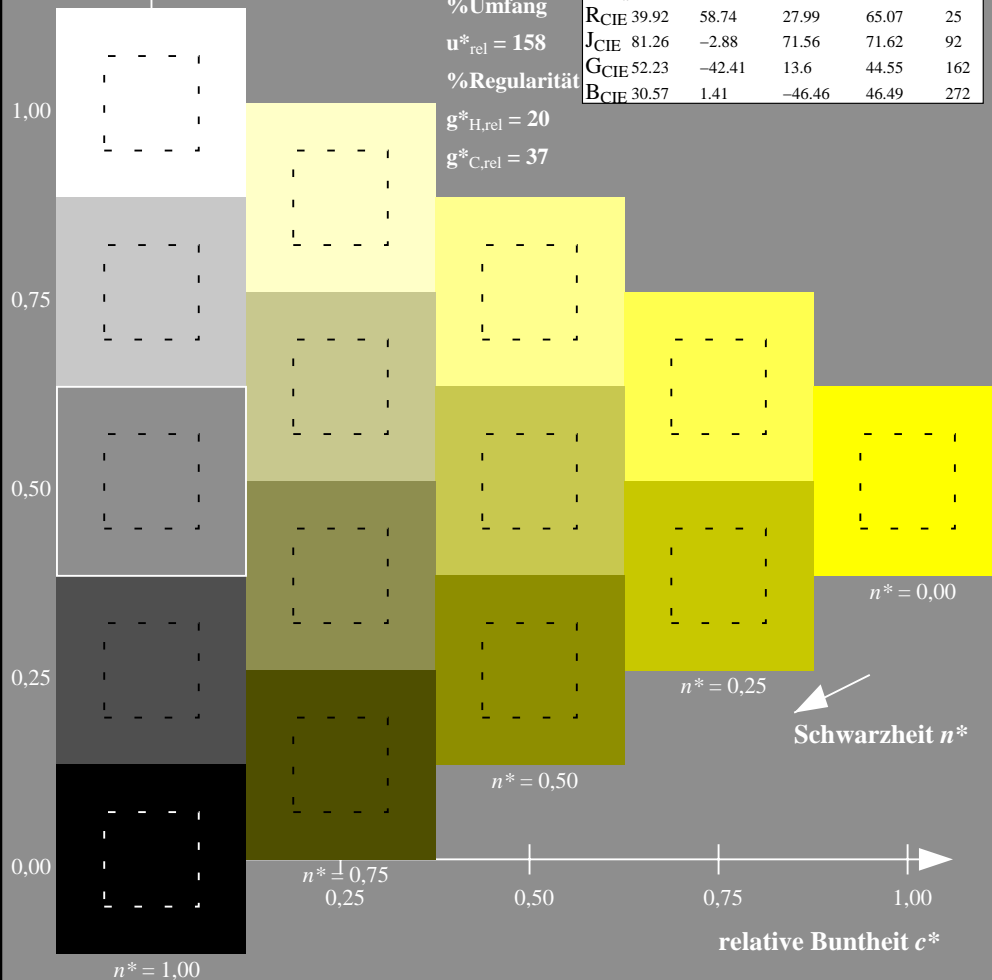
%Regularität

$g^*_{H,rel} = 20$

$g^*_{C,rel} = 37$

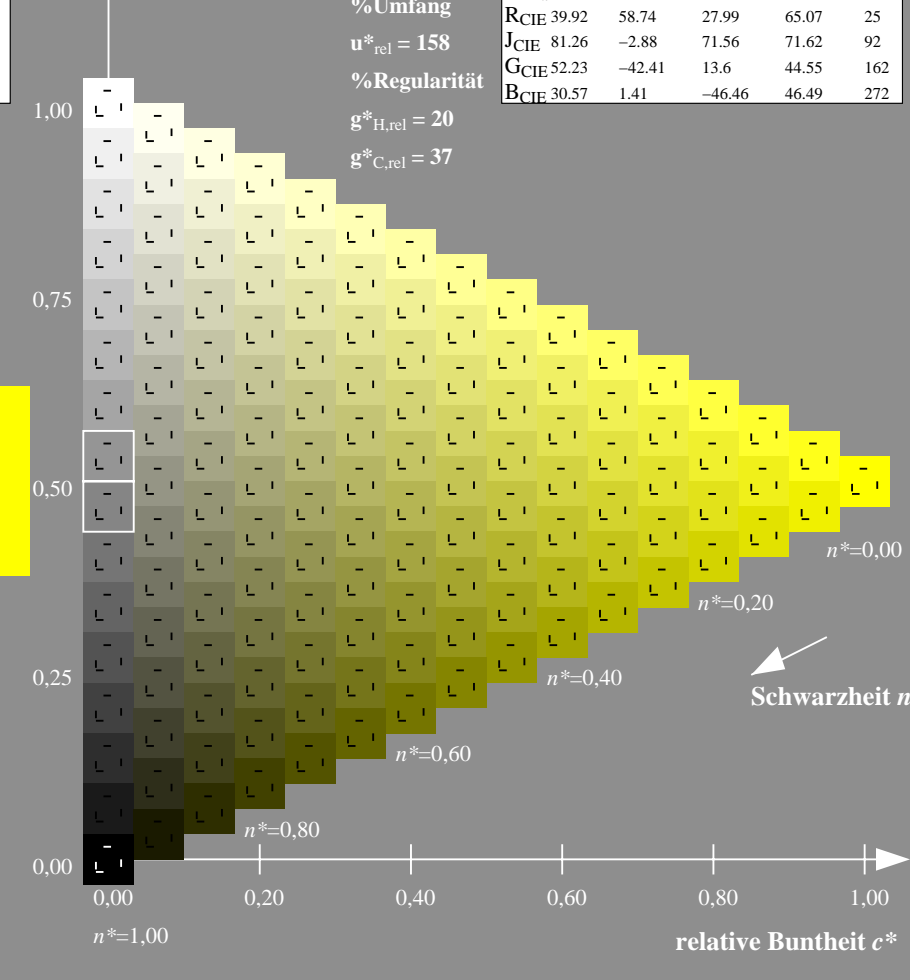
TLS00a; adaptierte CIELAB-Daten

	$L^*=L^*_a$	$a^*_a$	$b^*_a$	$C^*_{ab,a}$	$h^*_{ab,a}$
O <sub>Ma</sub>	50.5	76.92	64.55	100.42	40
Y <sub>Ma</sub>	92.66	-20.69	90.75	93.08	103
L <sub>Ma</sub>	83.63	-82.75	79.9	115.04	136
C <sub>Ma</sub>	86.88	-46.16	-13.55	48.12	196
V <sub>Ma</sub>	30.39	76.06	-103.59	128.52	306
M <sub>Ma</sub>	57.3	94.35	-58.41	110.97	328
N <sub>Ma</sub>	0.01	0.0	0.0	0.0	0
W <sub>Ma</sub>	95.41	0.0	0.0	0.0	0
R <sub>CIE</sub>	39.92	58.74	27.99	65.07	25
J <sub>CIE</sub>	81.26	-2.88	71.56	71.62	92
G <sub>CIE</sub>	52.23	-42.41	13.6	44.55	162
B <sub>CIE</sub>	30.57	1.41	-46.46	46.49	272



OG750-7N-132-1: 5-stufige Reihen für konstanten CIELAB Buntton 103/360 = 0.286 (links)

OG75: Prüfvorlage 1 nach DIN 33872-4, Buntton Y; 1MR, DH Eingabe:  $cmY0$ -Infeld,  $rgb$ -Umfeld<sub>d</sub>  
Gleichheit für zwei Farbdefinitionen



16-stufige Reihen für konstanten CIELAB Buntton 103/360 = 0.286 (rechts)

Ausgabe 132-1:  $g_P=0.85$ ;  $g_N=1.0$

94nliche ISO-Prüfvorlagen: <http://www.ps.bam.de/24705T>, <http://www.ps.bam.de/9241>  
Technische Information: <http://www.ps.bam.de/33872> Version 2.1, io=1,1, CIELAB

TUB-Registrierung: 20110801-OG75/OG75L0NA.TXT /.PS TUB-Material: Code=rha4ta  
Anwendung für Ausgabe von Displays: Monitor- oder Datenprojektor-System



Eingabe: Farbmatisches Fernseh-Licht-System TLS00a

für Bunton  $h^* = lab^*h = 136/360 = 0.378$

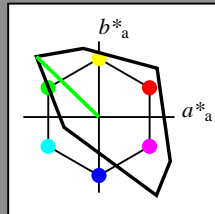
$lab^*tch$  und  $lab^*nch$

D65: Bunton L

LCH\*Ma: 84 115 136

olv\*Ma: 0.0 1.0 0.0

Dreiecks-Helligkeit  $t^*$



%Umfang

$u^*_{rel} = 158$

%Regularität

$g^*_{H,rel} = 20$

$g^*_{C,rel} = 37$

TLS00a; adaptierte CIELAB-Daten

	$L^*=L^*_a$	$a^*_a$	$b^*_a$	$C^*_{ab,a}$	$h^*_{ab,a}$
O <sub>Ma</sub>	50.5	76.92	64.55	100.42	40
Y <sub>Ma</sub>	92.66	-20.69	90.75	93.08	103
L <sub>Ma</sub>	83.63	-82.75	79.9	115.04	136
C <sub>Ma</sub>	86.88	-46.16	-13.55	48.12	196
V <sub>Ma</sub>	30.39	76.06	-103.59	128.52	306
M <sub>Ma</sub>	57.3	94.35	-58.41	110.97	328
N <sub>Ma</sub>	0.01	0.0	0.0	0.0	0
W <sub>Ma</sub>	95.41	0.0	0.0	0.0	0
R <sub>CIE</sub>	39.92	58.74	27.99	65.07	25
J <sub>CIE</sub>	81.26	-2.88	71.56	71.62	92
G <sub>CIE</sub>	52.23	-42.41	13.6	44.55	162
B <sub>CIE</sub>	30.57	1.41	-46.46	46.49	272

Ausgabe: Farbmatisches Fernseh-Licht-System TLS00a

für Bunton  $h^* = lab^*h = 136/360 = 0.378$

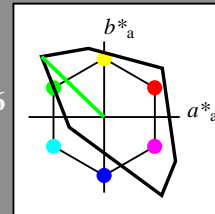
$lab^*tch$  und  $lab^*nch$

D65: Bunton L

LCH\*Ma: 84 115 136

olv\*Ma: 0.0 1.0 0.0

Dreiecks-Helligkeit  $t^*$



%Umfang

$u^*_{rel} = 158$

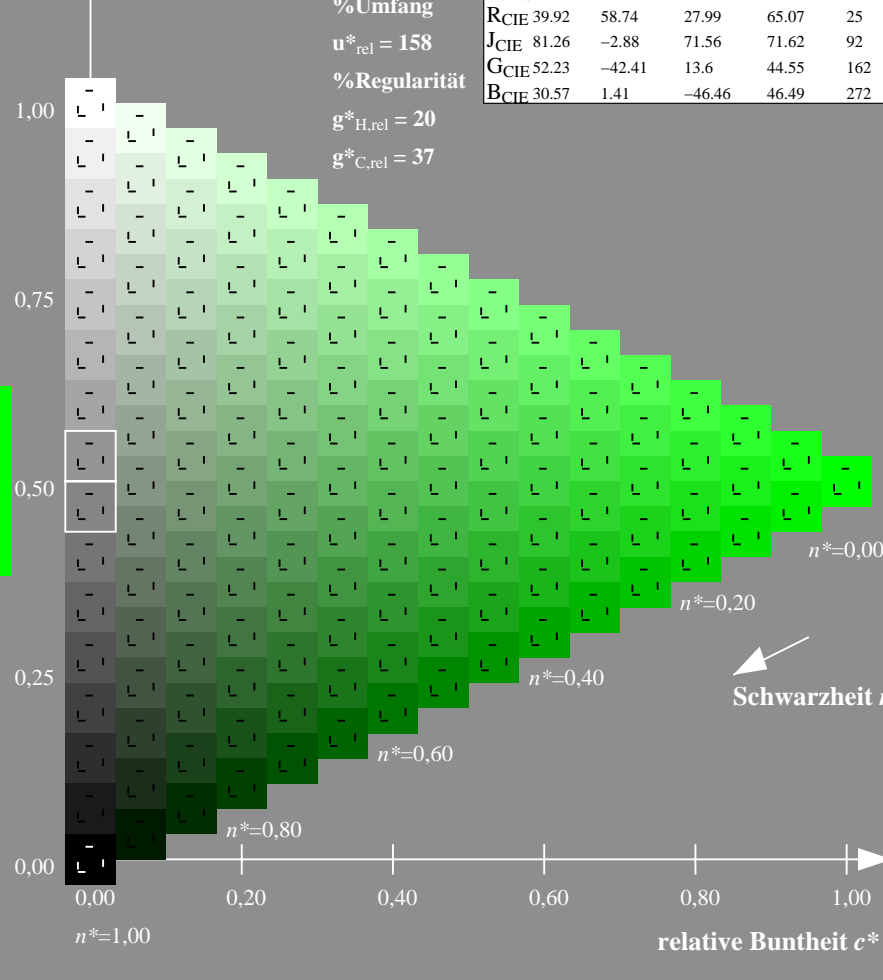
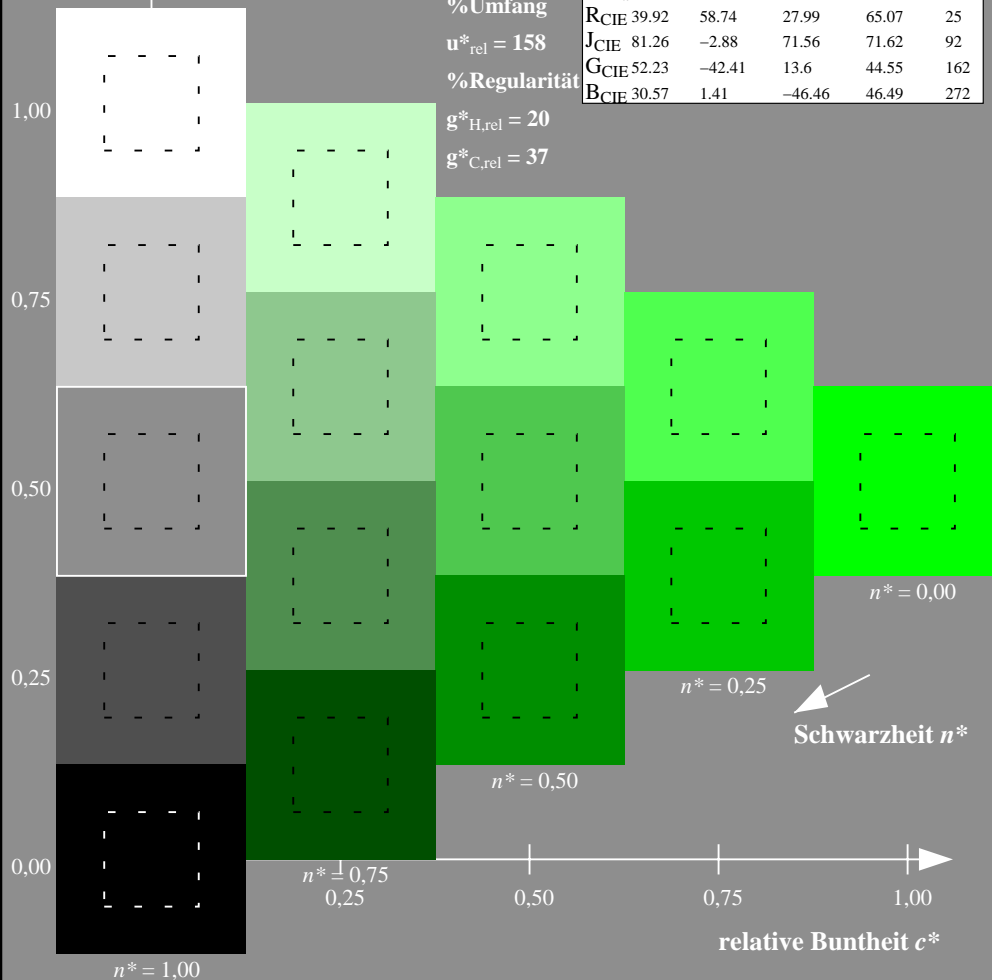
%Regularität

$g^*_{H,rel} = 20$

$g^*_{C,rel} = 37$

TLS00a; adaptierte CIELAB-Daten

	$L^*=L^*_a$	$a^*_a$	$b^*_a$	$C^*_{ab,a}$	$h^*_{ab,a}$
O <sub>Ma</sub>	50.5	76.92	64.55	100.42	40
Y <sub>Ma</sub>	92.66	-20.69	90.75	93.08	103
L <sub>Ma</sub>	83.63	-82.75	79.9	115.04	136
C <sub>Ma</sub>	86.88	-46.16	-13.55	48.12	196
V <sub>Ma</sub>	30.39	76.06	-103.59	128.52	306
M <sub>Ma</sub>	57.3	94.35	-58.41	110.97	328
N <sub>Ma</sub>	0.01	0.0	0.0	0.0	0
W <sub>Ma</sub>	95.41	0.0	0.0	0.0	0
R <sub>CIE</sub>	39.92	58.74	27.99	65.07	25
J <sub>CIE</sub>	81.26	-2.88	71.56	71.62	92
G <sub>CIE</sub>	52.23	-42.41	13.6	44.55	162
B <sub>CIE</sub>	30.57	1.41	-46.46	46.49	272



OG75-7N-132-2: 5-stufige Reihen für konstanten CIELAB Bunton 136/360 = 0.378 (links)

OG75-7N-132-2: 16-stufige Reihen für konstanten CIELAB Bunton 136/360 = 0.378 (rechts)

OG75: Prüfvorlage 1 nach DIN 33872-4, Bunton L; 1MR, DH  
Gleichheit für zwei Farbdefinitionen

Eingabe:  $cmY0$ -Infeld,  $rgb$ -Umfeld<sub>d</sub>  
Ausgabe 132-2:  $g_P=0.85$ ;  $g_N=1.0$

Eingabe: Farbmétrisches Fernseh-Licht-System TLS00a

für Buntton  $h^* = lab^*h = 196/360 = 0.545$

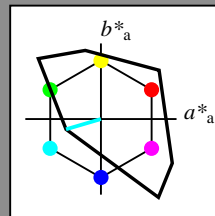
$lab^*tch$  und  $lab^*nch$

D65: Buntton C

LCH\*Ma: 87 48 196

olv\*Ma: 0.0 1.0 1.0

Dreiecks-Helligkeit  $t^*$



%Umfang

$u^*_{rel} = 158$

%Regularität

$g^*_{H,rel} = 20$

$g^*_{C,rel} = 37$

TLS00a; adaptierte CIELAB-Daten

	$L^*=L^*_a$	$a^*_a$	$b^*_a$	$C^*_{ab,a}$	$h^*_{ab,a}$
O <sub>Ma</sub>	50.5	76.92	64.55	100.42	40
Y <sub>Ma</sub>	92.66	-20.69	90.75	93.08	103
L <sub>Ma</sub>	83.63	-82.75	79.9	115.04	136
C <sub>Ma</sub>	86.88	-46.16	-13.55	48.12	196
V <sub>Ma</sub>	30.39	76.06	-103.59	128.52	306
M <sub>Ma</sub>	57.3	94.35	-58.41	110.97	328
N <sub>Ma</sub>	0.01	0.0	0.0	0.0	0
W <sub>Ma</sub>	95.41	0.0	0.0	0.0	0
R <sub>CIE</sub>	39.92	58.74	27.99	65.07	25
J <sub>CIE</sub>	81.26	-2.88	71.56	71.62	92
G <sub>CIE</sub>	52.23	-42.41	13.6	44.55	162
B <sub>CIE</sub>	30.57	1.41	-46.46	46.49	272

Ausgabe: Farbmétrisches Fernseh-Licht-System TLS00a

für Buntton  $h^* = lab^*h = 196/360 = 0.545$

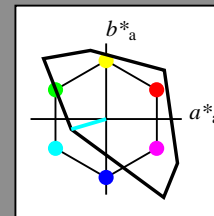
$lab^*tch$  und  $lab^*nch$

D65: Buntton C

LCH\*Ma: 87 48 196

olv\*Ma: 0.0 1.0 1.0

Dreiecks-Helligkeit  $t^*$



%Umfang

$u^*_{rel} = 158$

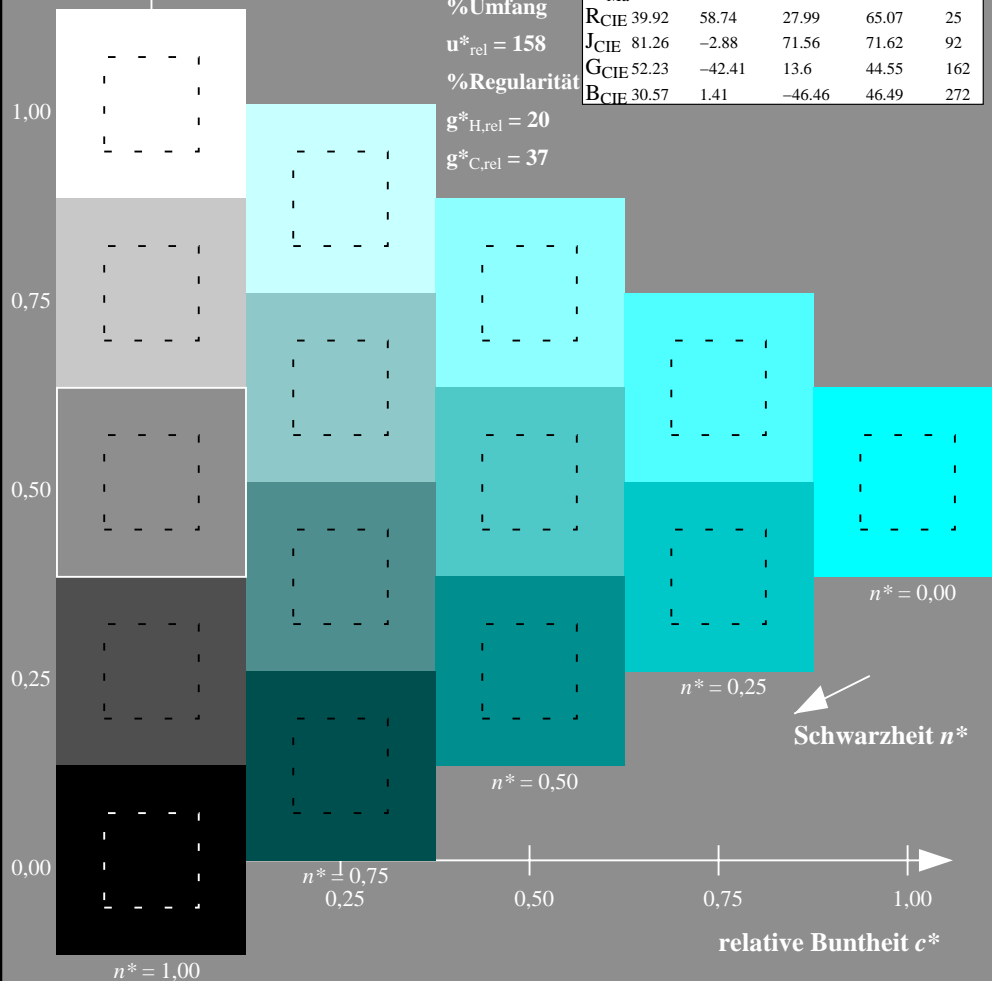
%Regularität

$g^*_{H,rel} = 20$

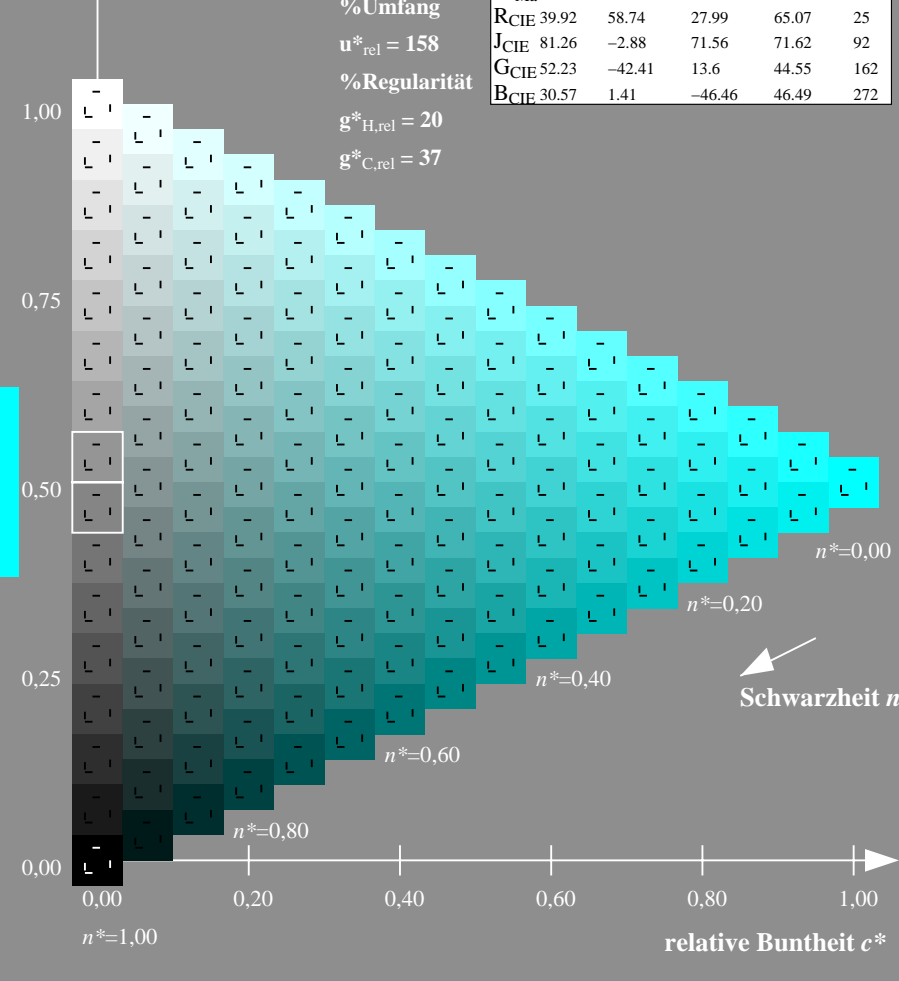
$g^*_{C,rel} = 37$

TLS00a; adaptierte CIELAB-Daten

	$L^*=L^*_a$	$a^*_a$	$b^*_a$	$C^*_{ab,a}$	$h^*_{ab,a}$
O <sub>Ma</sub>	50.5	76.92	64.55	100.42	40
Y <sub>Ma</sub>	92.66	-20.69	90.75	93.08	103
L <sub>Ma</sub>	83.63	-82.75	79.9	115.04	136
C <sub>Ma</sub>	86.88	-46.16	-13.55	48.12	196
V <sub>Ma</sub>	30.39	76.06	-103.59	128.52	306
M <sub>Ma</sub>	57.3	94.35	-58.41	110.97	328
N <sub>Ma</sub>	0.01	0.0	0.0	0.0	0
W <sub>Ma</sub>	95.41	0.0	0.0	0.0	0
R <sub>CIE</sub>	39.92	58.74	27.99	65.07	25
J <sub>CIE</sub>	81.26	-2.88	71.56	71.62	92
G <sub>CIE</sub>	52.23	-42.41	13.6	44.55	162
B <sub>CIE</sub>	30.57	1.41	-46.46	46.49	272



OG750-7N-132-3: 5-stufige Reihen für konstanten CIELAB Buntton 196/360 = 0.545 (links)



16-stufige Reihen für konstanten CIELAB Buntton 196/360 = 0.545 (rechts)

OG75: Prüfvorlage 1 nach DIN 33872-4, Buntton C; 1MR, DH Eingabe:  $cmY0$ -Infeld,  $rgb$ -Umfeld<sub>d</sub>  
Gleichheit für zwei Farbdefinitionen Ausgabe 132-3:  $g_P=0.85$ ;  $g_N=1.0$

Eingabe: Farbmétrisches Fernseh-Licht-System TLS00a

für Buntton  $h^* = lab^*h = 306/360 = 0.851$

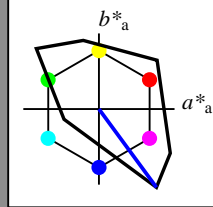
$lab^*tch$  und  $lab^*nch$

D65: Buntton V

LCH\*Ma: 30 129 306

olv\*Ma: 0.0 0.0 1.0

Dreiecks-Helligkeit  $t^*$



%Umfang

$u^*_{rel} = 158$

%Regularität

$g^*_{H,rel} = 20$

$g^*_{C,rel} = 37$

TLS00a; adaptierte CIELAB-Daten					
	$L^*=L^*_a$	$a^*_a$	$b^*_a$	$C^*_{ab,a}$	$h^*_{ab,a}$
O <sub>Ma</sub>	50.5	76.92	64.55	100.42	40
Y <sub>Ma</sub>	92.66	-20.69	90.75	93.08	103
L <sub>Ma</sub>	83.63	-82.75	79.9	115.04	136
C <sub>Ma</sub>	86.88	-46.16	-13.55	48.12	196
V <sub>Ma</sub>	30.39	76.06	-103.59	128.52	306
M <sub>Ma</sub>	57.3	94.35	-58.41	110.97	328
N <sub>Ma</sub>	0.01	0.0	0.0	0.0	0
W <sub>Ma</sub>	95.41	0.0	0.0	0.0	0
R <sub>CIE</sub>	39.92	58.74	27.99	65.07	25
J <sub>CIE</sub>	81.26	-2.88	71.56	71.62	92
G <sub>CIE</sub>	52.23	-42.41	13.6	44.55	162
B <sub>CIE</sub>	30.57	1.41	-46.46	46.49	272

Ausgabe: Farbmétrisches Fernseh-Licht-System TLS00a

für Buntton  $h^* = lab^*h = 306/360 = 0.851$

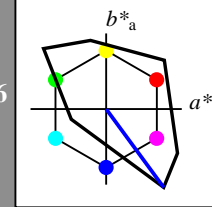
$lab^*tch$  und  $lab^*nch$

D65: Buntton V

LCH\*Ma: 30 129 306

olv\*Ma: 0.0 0.0 1.0

Dreiecks-Helligkeit  $t^*$



%Umfang

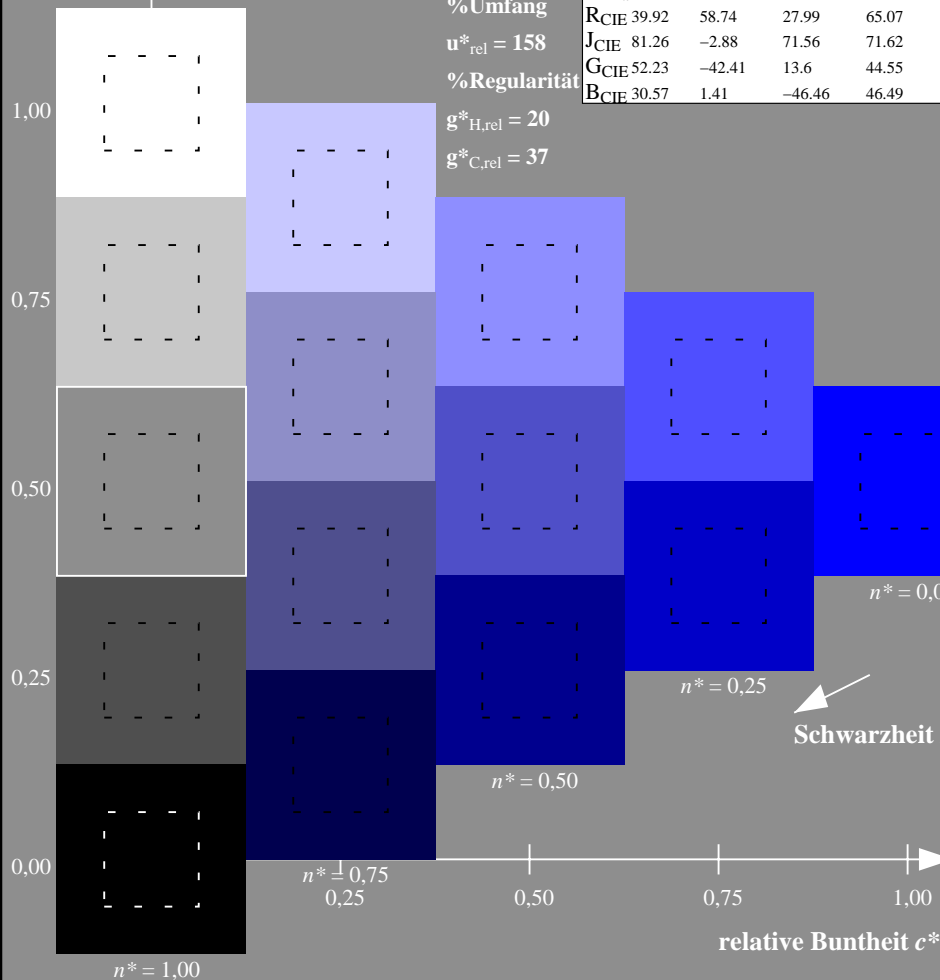
$u^*_{rel} = 158$

%Regularität

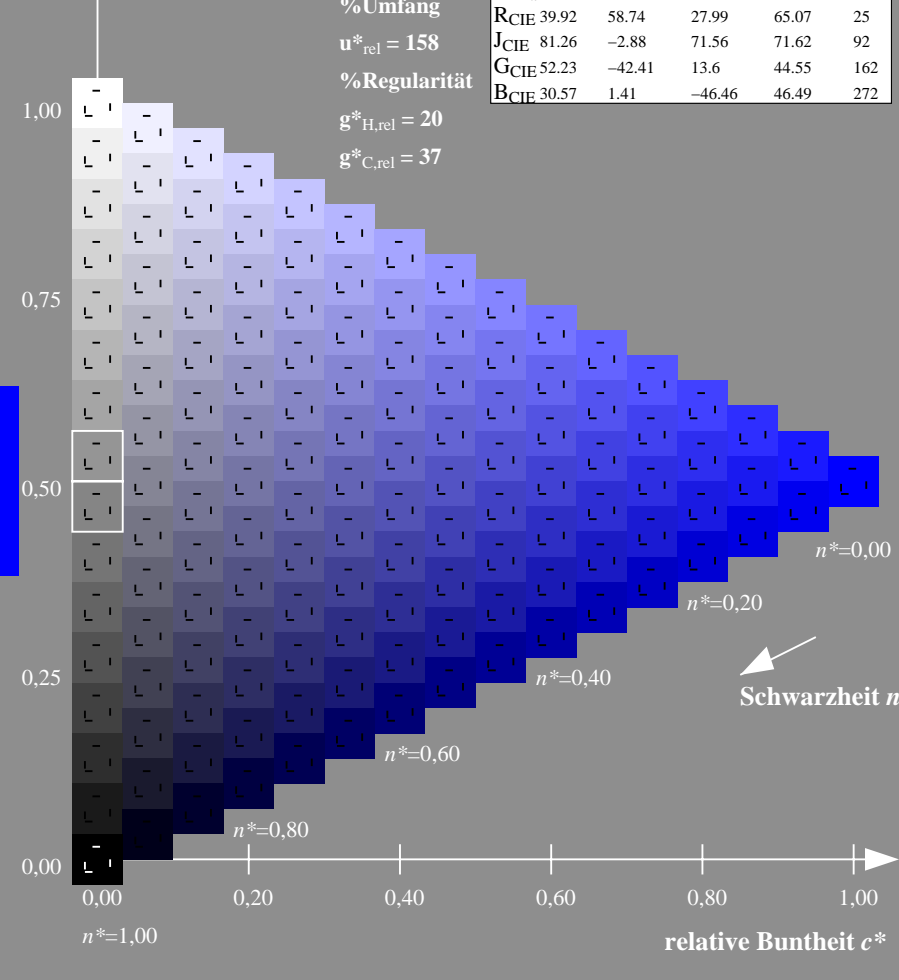
$g^*_{H,rel} = 20$

$g^*_{C,rel} = 37$

TLS00a; adaptierte CIELAB-Daten					
	$L^*=L^*_a$	$a^*_a$	$b^*_a$	$C^*_{ab,a}$	$h^*_{ab,a}$
O <sub>Ma</sub>	50.5	76.92	64.55	100.42	40
Y <sub>Ma</sub>	92.66	-20.69	90.75	93.08	103
L <sub>Ma</sub>	83.63	-82.75	79.9	115.04	136
C <sub>Ma</sub>	86.88	-46.16	-13.55	48.12	196
V <sub>Ma</sub>	30.39	76.06	-103.59	128.52	306
M <sub>Ma</sub>	57.3	94.35	-58.41	110.97	328
N <sub>Ma</sub>	0.01	0.0	0.0	0.0	0
W <sub>Ma</sub>	95.41	0.0	0.0	0.0	0
R <sub>CIE</sub>	39.92	58.74	27.99	65.07	25
J <sub>CIE</sub>	81.26	-2.88	71.56	71.62	92
G <sub>CIE</sub>	52.23	-42.41	13.6	44.55	162
B <sub>CIE</sub>	30.57	1.41	-46.46	46.49	272



OG750-7N-132-4: 5-stufige Reihen für konstanten CIELAB Buntton 306/360 = 0.851 (links)



16-stufige Reihen für konstanten CIELAB Buntton 306/360 = 0.851 (rechts)

OG75: Prüfvorlage 1 nach DIN 33872-4, Buntton V; 1MR, DH Eingabe:  $cmY0$ -Infeld,  $rgb$ -Umfeld<sub>d</sub>  
Gleichheit für zwei Farbdefinitionen Ausgabe 132-4:  $g_P=0.85$ ;  $g_N=1.0$

Eingabe: Farbmétrisches Fernseh-Licht-System TLS00a

für Buntton  $h^* = lab^*h = 328/360 = 0.912$

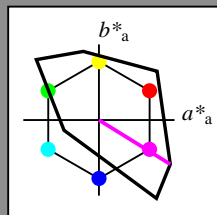
$lab^*tch$  und  $lab^*nch$

D65: Buntton M

LCH\*Ma: 57 111 328

olv\*Ma: 1.0 0.0 1.0

Dreiecks-Helligkeit  $t^*$



%Umfang

$u^*_{rel} = 158$

%Regularität

$g^*_{H,rel} = 20$

$g^*_{C,rel} = 37$

TLS00a; adaptierte CIELAB-Daten

	$L^*=L^*_a$	$a^*_a$	$b^*_a$	$C^*_{ab,a}$	$h^*_{ab,a}$
O <sub>Ma</sub>	50.5	76.92	64.55	100.42	40
Y <sub>Ma</sub>	92.66	-20.69	90.75	93.08	103
L <sub>Ma</sub>	83.63	-82.75	79.9	115.04	136
C <sub>Ma</sub>	86.88	-46.16	-13.55	48.12	196
V <sub>Ma</sub>	30.39	76.06	-103.59	128.52	306
M <sub>Ma</sub>	57.3	94.35	-58.41	110.97	328
N <sub>Ma</sub>	0.01	0.0	0.0	0.0	0
W <sub>Ma</sub>	95.41	0.0	0.0	0.0	0
R <sub>CIE</sub>	39.92	58.74	27.99	65.07	25
J <sub>CIE</sub>	81.26	-2.88	71.56	71.62	92
G <sub>CIE</sub>	52.23	-42.41	13.6	44.55	162
B <sub>CIE</sub>	30.57	1.41	-46.46	46.49	272

Ausgabe: Farbmétrisches Fernseh-Licht-System TLS00a

für Buntton  $h^* = lab^*h = 328/360 = 0.912$

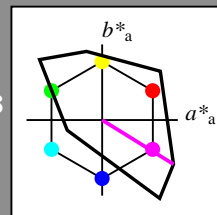
$lab^*tch$  und  $lab^*nch$

D65: Buntton M

LCH\*Ma: 57 111 328

olv\*Ma: 1.0 0.0 1.0

Dreiecks-Helligkeit  $t^*$



%Umfang

$u^*_{rel} = 158$

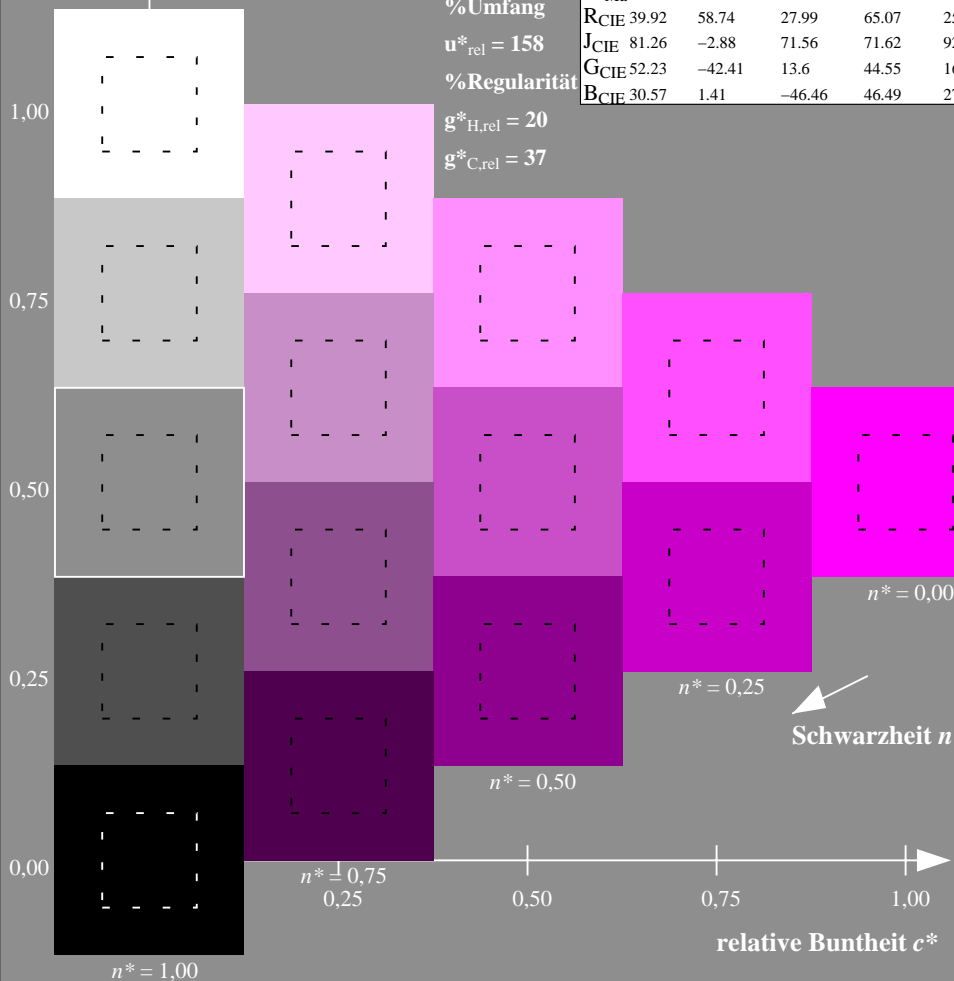
%Regularität

$g^*_{H,rel} = 20$

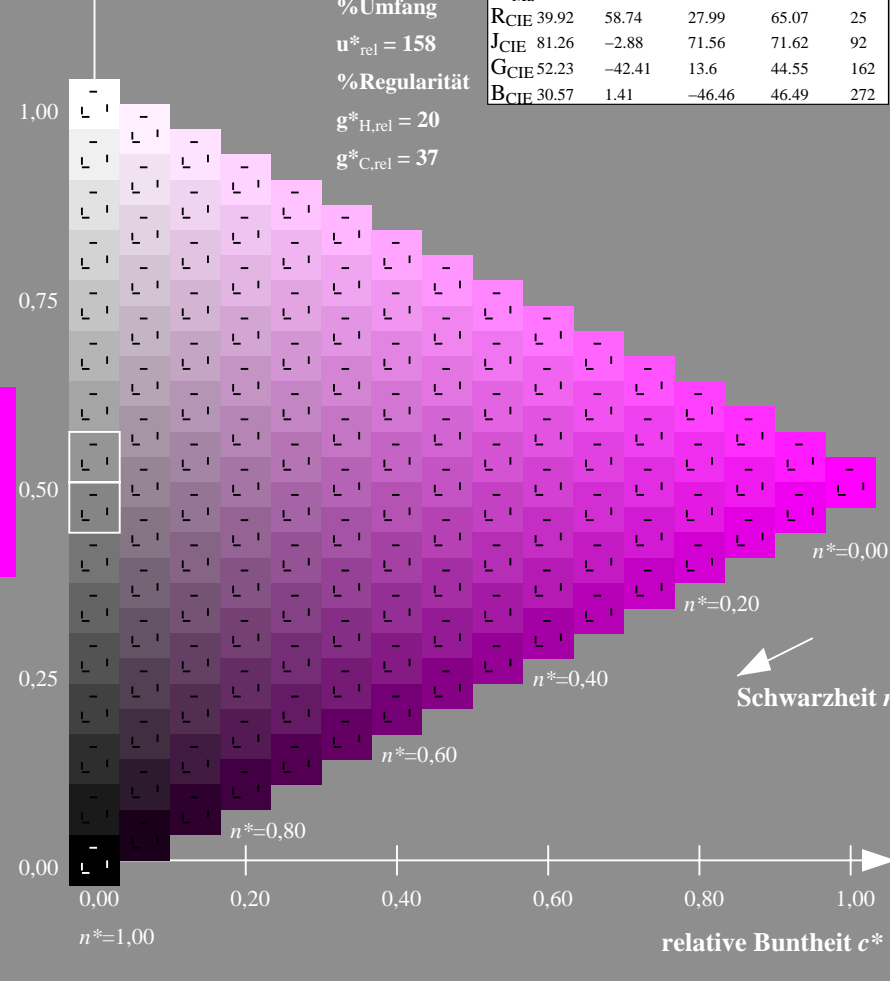
$g^*_{C,rel} = 37$

TLS00a; adaptierte CIELAB-Daten

	$L^*=L^*_a$	$a^*_a$	$b^*_a$	$C^*_{ab,a}$	$h^*_{ab,a}$
O <sub>Ma</sub>	50.5	76.92	64.55	100.42	40
Y <sub>Ma</sub>	92.66	-20.69	90.75	93.08	103
L <sub>Ma</sub>	83.63	-82.75	79.9	115.04	136
C <sub>Ma</sub>	86.88	-46.16	-13.55	48.12	196
V <sub>Ma</sub>	30.39	76.06	-103.59	128.52	306
M <sub>Ma</sub>	57.3	94.35	-58.41	110.97	328
N <sub>Ma</sub>	0.01	0.0	0.0	0.0	0
W <sub>Ma</sub>	95.41	0.0	0.0	0.0	0
R <sub>CIE</sub>	39.92	58.74	27.99	65.07	25
J <sub>CIE</sub>	81.26	-2.88	71.56	71.62	92
G <sub>CIE</sub>	52.23	-42.41	13.6	44.55	162
B <sub>CIE</sub>	30.57	1.41	-46.46	46.49	272



OG750-7N-132-5: 5-stufige Reihen für konstanten CIELAB Buntton 328/360 = 0.912 (links)



16-stufige Reihen für konstanten CIELAB Buntton 328/360 = 0.912 (rechts)

OG75: Prüfvorlage 1 nach DIN 33872-4, Buntton M; 1MR, DH Eingabe:  $cmY0$ -Infeld,  $rgb$ -Umfeld<sub>d</sub>  
Gleichheit für zwei Farbdefinitionen Ausgabe 132-5:  $g_P=0.85$ ;  $g_N=1.0$

Eingabe: Farbmatisches Fernseh-Licht-System TLS00a

für Bunton  $h^* = lab^*h = 25/360 = 0.071$

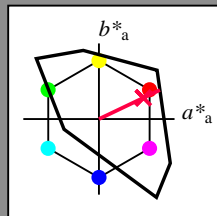
$lab^*tch$  und  $lab^*nch$

D65: Bunton R

LCH\*Ma: 52 89 25

olv\*Ma: 1.0 0.0 0.21

Dreiecks-Helligkeit  $t^*$



%Umfang

$u^*_{rel} = 158$

%Regularität

$g^*_{H,rel} = 20$

$g^*_{C,rel} = 37$

TLS00a; adaptierte CIELAB-Daten

	$L^*=L^*_a$	$a^*_a$	$b^*_a$	$C^*_{ab,a}$	$h^*_{ab,a}$
O <sub>Ma</sub>	50.5	76.92	64.55	100.42	40
Y <sub>Ma</sub>	92.66	-20.69	90.75	93.08	103
L <sub>Ma</sub>	83.63	-82.75	79.9	115.04	136
C <sub>Ma</sub>	86.88	-46.16	-13.55	48.12	196
V <sub>Ma</sub>	30.39	76.06	-103.59	128.52	306
M <sub>Ma</sub>	57.3	94.35	-58.41	110.97	328
N <sub>Ma</sub>	0.01	0.0	0.0	0.0	0
W <sub>Ma</sub>	95.41	0.0	0.0	0.0	0
R <sub>CIE</sub>	39.92	58.74	27.99	65.07	25
J <sub>CIE</sub>	81.26	-2.88	71.56	71.62	92
G <sub>CIE</sub>	52.23	-42.41	13.6	44.55	162
B <sub>CIE</sub>	30.57	1.41	-46.46	46.49	272

Ausgabe: Farbmatisches Fernseh-Licht-System TLS00a

für Bunton  $h^* = lab^*h = 25/360 = 0.071$

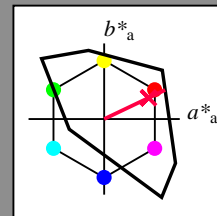
$lab^*tch$  und  $lab^*nch$

D65: Bunton R

LCH\*Ma: 52 89 25

olv\*Ma: 1.0 0.0 0.21

Dreiecks-Helligkeit  $t^*$



%Umfang

$u^*_{rel} = 158$

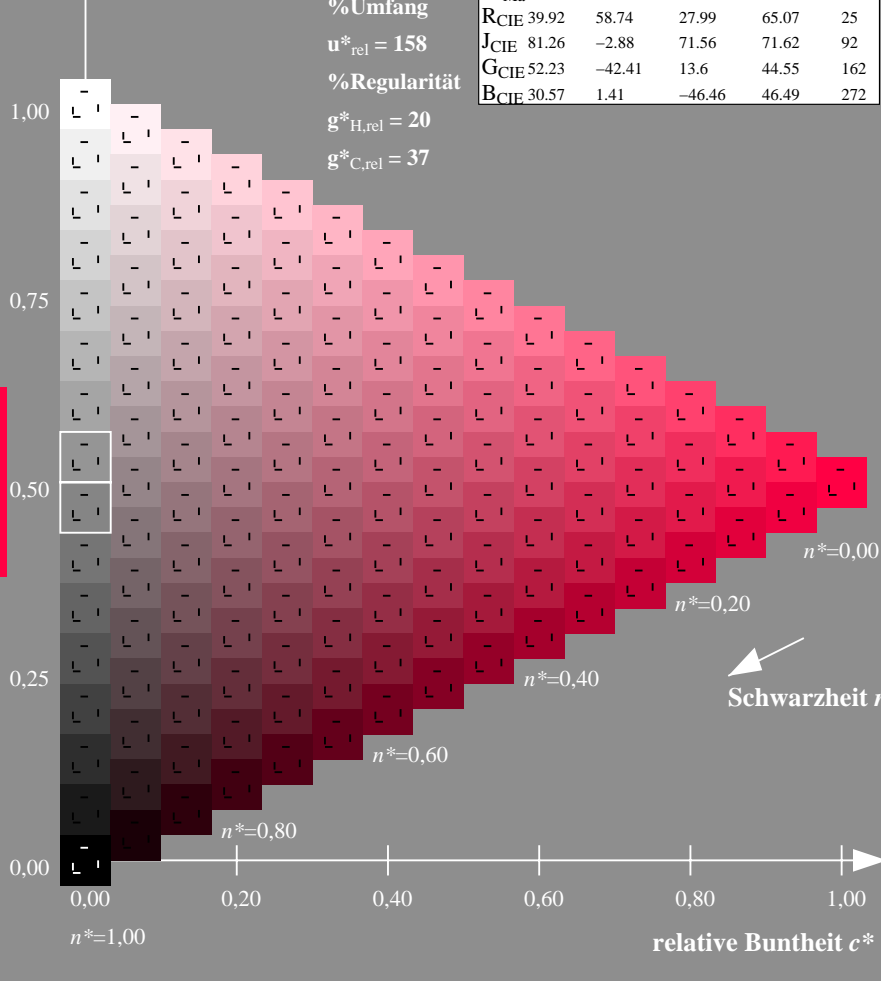
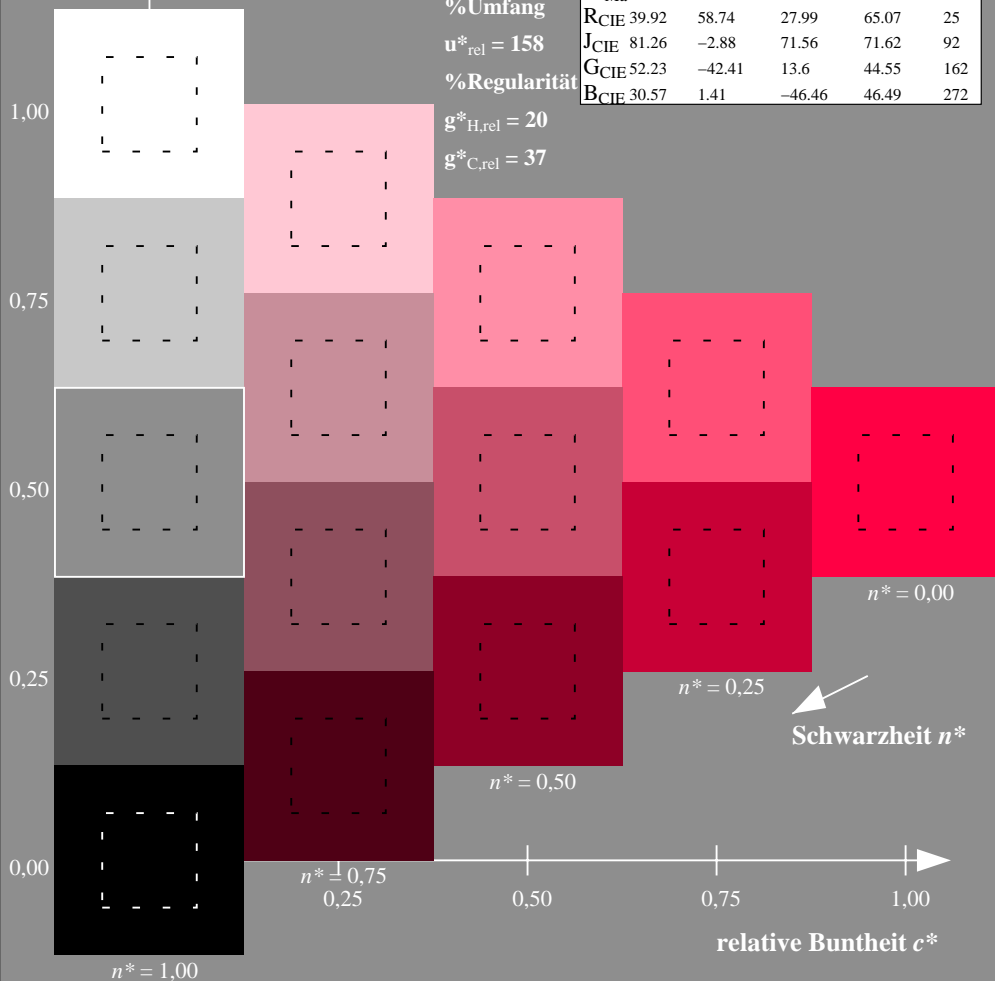
%Regularität

$g^*_{H,rel} = 20$

$g^*_{C,rel} = 37$

TLS00a; adaptierte CIELAB-Daten

	$L^*=L^*_a$	$a^*_a$	$b^*_a$	$C^*_{ab,a}$	$h^*_{ab,a}$
O <sub>Ma</sub>	50.5	76.92	64.55	100.42	40
Y <sub>Ma</sub>	92.66	-20.69	90.75	93.08	103
L <sub>Ma</sub>	83.63	-82.75	79.9	115.04	136
C <sub>Ma</sub>	86.88	-46.16	-13.55	48.12	196
V <sub>Ma</sub>	30.39	76.06	-103.59	128.52	306
M <sub>Ma</sub>	57.3	94.35	-58.41	110.97	328
N <sub>Ma</sub>	0.01	0.0	0.0	0.0	0
W <sub>Ma</sub>	95.41	0.0	0.0	0.0	0
R <sub>CIE</sub>	39.92	58.74	27.99	65.07	25
J <sub>CIE</sub>	81.26	-2.88	71.56	71.62	92
G <sub>CIE</sub>	52.23	-42.41	13.6	44.55	162
B <sub>CIE</sub>	30.57	1.41	-46.46	46.49	272



OG75-7N-132-6: 5-stufige Reihen für konstanten CIELAB Bunton 25/360 = 0.071 (links)

16-stufige Reihen für konstanten CIELAB Bunton 25/360 = 0.071 (rechts)

OG75: Prüfvorlage 1 nach DIN 33872-4, Bunton R; 1MR, DH Eingabe:  $cmY0$ -Infeld,  $rgb$ -Umfeld<sub>de</sub>  
Gleichheit für zwei Farbdefinitionen Ausgabe 132-6:  $g_P=0.85$ ;  $g_N=1.0$

Eingabe: Farbmétrisches Fernseh-Licht-System TLS00a

für Buntton  $h^* = lab^*h = 92/360 = 0.256$

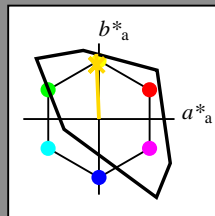
$lab^*tch$  und  $lab^*nch$

D65: Buntton J

LCH\*Ma: 85 86 92

olv\*Ma: 1.0 0.82 0.0

Dreiecks-Helligkeit  $t^*$



%Umfang

$u^*_{rel} = 158$

%Regularität

$g^*_{H,rel} = 20$

$g^*_{C,rel} = 37$

TLS00a; adaptierte CIELAB-Daten

	$L^*=L^*_a$	$a^*_a$	$b^*_a$	$C^*_{ab,a}$	$h^*_{ab,a}$
O <sub>Ma</sub>	50.5	76.92	64.55	100.42	40
Y <sub>Ma</sub>	92.66	-20.69	90.75	93.08	103
L <sub>Ma</sub>	83.63	-82.75	79.9	115.04	136
C <sub>Ma</sub>	86.88	-46.16	-13.55	48.12	196
V <sub>Ma</sub>	30.39	76.06	-103.59	128.52	306
M <sub>Ma</sub>	57.3	94.35	-58.41	110.97	328
N <sub>Ma</sub>	0.01	0.0	0.0	0.0	0
W <sub>Ma</sub>	95.41	0.0	0.0	0.0	0
R <sub>CIE</sub>	39.92	58.74	27.99	65.07	25
J <sub>CIE</sub>	81.26	-2.88	71.56	71.62	92
G <sub>CIE</sub>	52.23	-42.41	13.6	44.55	162
B <sub>CIE</sub>	30.57	1.41	-46.46	46.49	272

Ausgabe: Farbmétrisches Fernseh-Licht-System TLS00a

für Buntton  $h^* = lab^*h = 92/360 = 0.256$

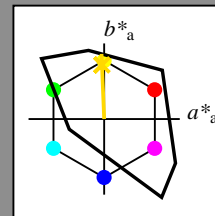
$lab^*tch$  und  $lab^*nch$

D65: Buntton J

LCH\*Ma: 85 86 92

olv\*Ma: 1.0 0.82 0.0

Dreiecks-Helligkeit  $t^*$



%Umfang

$u^*_{rel} = 158$

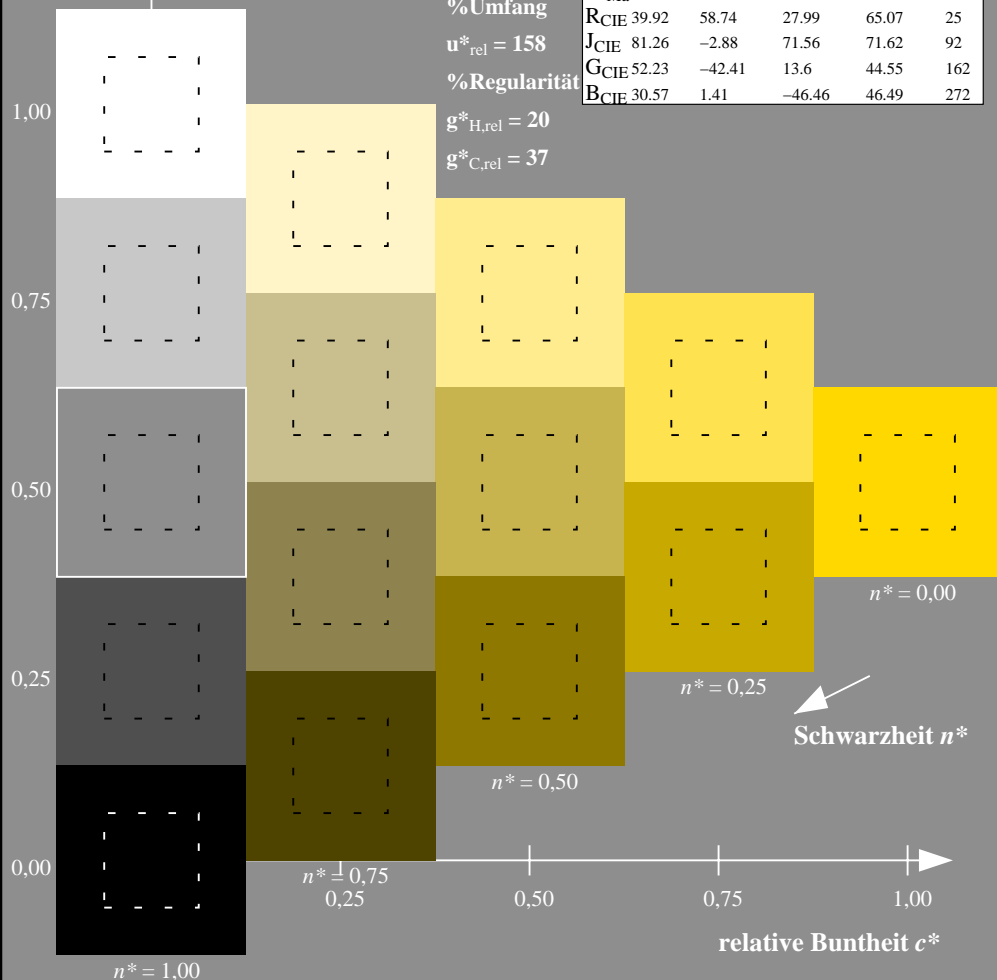
%Regularität

$g^*_{H,rel} = 20$

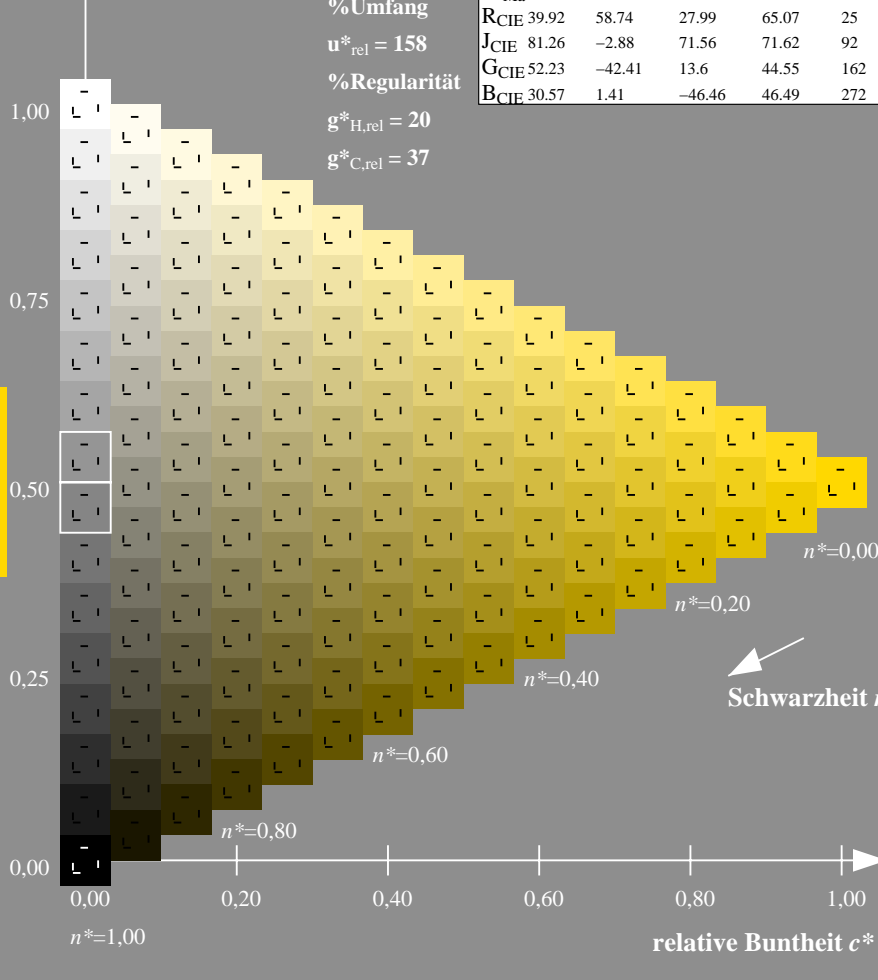
$g^*_{C,rel} = 37$

TLS00a; adaptierte CIELAB-Daten

	$L^*=L^*_a$	$a^*_a$	$b^*_a$	$C^*_{ab,a}$	$h^*_{ab,a}$
O <sub>Ma</sub>	50.5	76.92	64.55	100.42	40
Y <sub>Ma</sub>	92.66	-20.69	90.75	93.08	103
L <sub>Ma</sub>	83.63	-82.75	79.9	115.04	136
C <sub>Ma</sub>	86.88	-46.16	-13.55	48.12	196
V <sub>Ma</sub>	30.39	76.06	-103.59	128.52	306
M <sub>Ma</sub>	57.3	94.35	-58.41	110.97	328
N <sub>Ma</sub>	0.01	0.0	0.0	0.0	0
W <sub>Ma</sub>	95.41	0.0	0.0	0.0	0
R <sub>CIE</sub>	39.92	58.74	27.99	65.07	25
J <sub>CIE</sub>	81.26	-2.88	71.56	71.62	92
G <sub>CIE</sub>	52.23	-42.41	13.6	44.55	162
B <sub>CIE</sub>	30.57	1.41	-46.46	46.49	272



OG750-7N-132-7: 5-stufige Reihen für konstanten CIELAB Buntton 92/360 = 0.256 (links)



16-stufige Reihen für konstanten CIELAB Buntton 92/360 = 0.256 (rechts)

OG75: Prüfvorlage 1 nach DIN 33872-4, Buntton J; 1MR, DH  
Gleichheit für zwei Farbdefinitionen

Eingabe:  $cmy0$ -Infeld,  $rgb$ -Umfeld<sub>de</sub>  
Ausgabe 132-7:  $g_P=0.85$ ;  $g_N=1.0$



Eingabe: Farbmatisches Fernseh-Licht-System TLS00a

für Buntton  $h^* = lab^*h = 162/360 = 0.451$

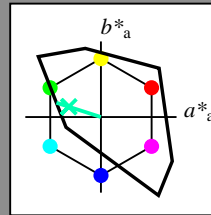
$lab^*tch$  und  $lab^*nch$

D65: Buntton G

LCH\*Ma: 86 62 162

olv\*Ma: 0.0 1.0 0.65

Dreiecks-Helligkeit  $t^*$



%Umfang

$u^*_{rel} = 158$

%Regularität

$g^*_{H,rel} = 20$

$g^*_{C,rel} = 37$

TLS00a; adaptierte CIELAB-Daten

	$L^*=L^*_a$	$a^*_a$	$b^*_a$	$C^*_{ab,a}$	$h^*_{ab,a}$
O <sub>Ma</sub>	50.5	76.92	64.55	100.42	40
Y <sub>Ma</sub>	92.66	-20.69	90.75	93.08	103
L <sub>Ma</sub>	83.63	-82.75	79.9	115.04	136
C <sub>Ma</sub>	86.88	-46.16	-13.55	48.12	196
V <sub>Ma</sub>	30.39	76.06	-103.59	128.52	306
M <sub>Ma</sub>	57.3	94.35	-58.41	110.97	328
N <sub>Ma</sub>	0.01	0.0	0.0	0.0	0
W <sub>Ma</sub>	95.41	0.0	0.0	0.0	0
R <sub>CIE</sub>	39.92	58.74	27.99	65.07	25
J <sub>CIE</sub>	81.26	-2.88	71.56	71.62	92
G <sub>CIE</sub>	52.23	-42.41	13.6	44.55	162
B <sub>CIE</sub>	30.57	1.41	-46.46	46.49	272

Ausgabe: Farbmatisches Fernseh-Licht-System TLS00a

für Buntton  $h^* = lab^*h = 162/360 = 0.451$

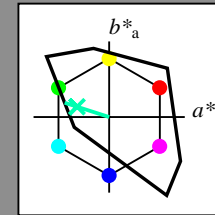
$lab^*tch$  und  $lab^*nch$

D65: Buntton G

LCH\*Ma: 86 62 162

olv\*Ma: 0.0 1.0 0.65

Dreiecks-Helligkeit  $t^*$



%Umfang

$u^*_{rel} = 158$

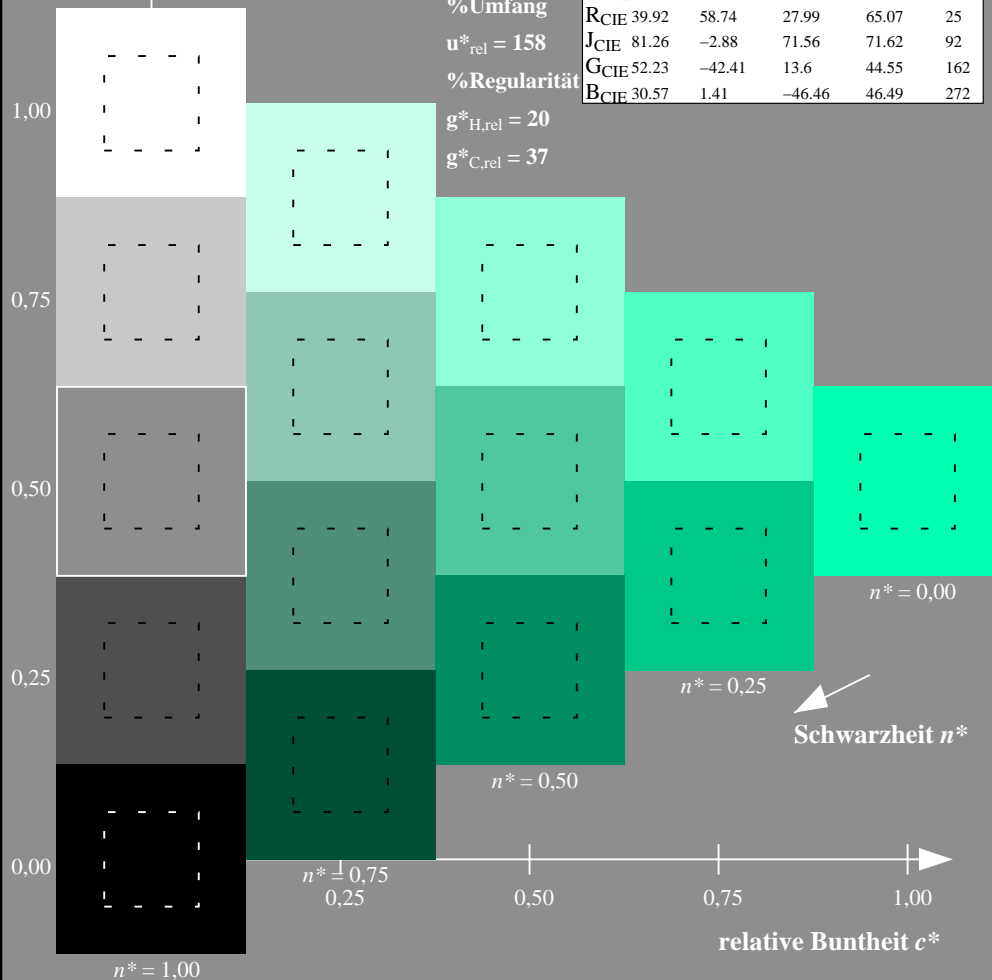
%Regularität

$g^*_{H,rel} = 20$

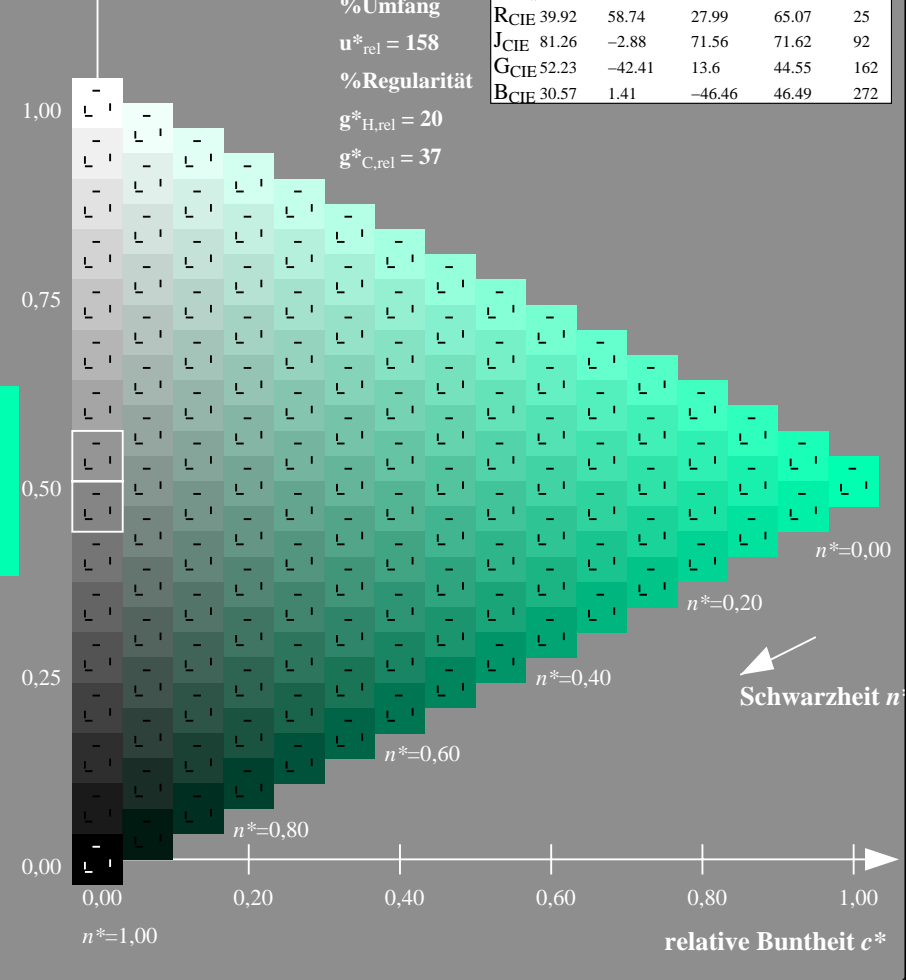
$g^*_{C,rel} = 37$

TLS00a; adaptierte CIELAB-Daten

	$L^*=L^*_a$	$a^*_a$	$b^*_a$	$C^*_{ab,a}$	$h^*_{ab,a}$
O <sub>Ma</sub>	50.5	76.92	64.55	100.42	40
Y <sub>Ma</sub>	92.66	-20.69	90.75	93.08	103
L <sub>Ma</sub>	83.63	-82.75	79.9	115.04	136
C <sub>Ma</sub>	86.88	-46.16	-13.55	48.12	196
V <sub>Ma</sub>	30.39	76.06	-103.59	128.52	306
M <sub>Ma</sub>	57.3	94.35	-58.41	110.97	328
N <sub>Ma</sub>	0.01	0.0	0.0	0.0	0
W <sub>Ma</sub>	95.41	0.0	0.0	0.0	0
R <sub>CIE</sub>	39.92	58.74	27.99	65.07	25
J <sub>CIE</sub>	81.26	-2.88	71.56	71.62	92
G <sub>CIE</sub>	52.23	-42.41	13.6	44.55	162
B <sub>CIE</sub>	30.57	1.41	-46.46	46.49	272



OG750-7N-132-8: 5-stufige Reihen für konstanten CIELAB Buntton 162/360 = 0.451 (links)



16-stufige Reihen für konstanten CIELAB Buntton 162/360 = 0.451 (rechts)

OG75: Prüfvorlage 1 nach DIN 33872-4, Buntton G; 1MR, DH Eingabe:  $cmY0$ -Infeld,  $rgb$ -Umfeld<sub>de</sub>  
Gleichheit für zwei Farbdefinitionen Ausgabe 132-8:  $g_P=0.85$ ;  $g_N=1.0$

Eingabe: Farbmatisches Fernseh-Licht-System TLS00a

für Buntton  $h^* = lab^*h = 272/360 = 0.755$

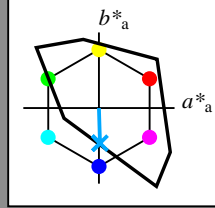
$lab^*tch$  und  $lab^*nch$

D65: Buntton B

LCH\*Ma: 65 49 272

olv\*Ma: 0.0 0.61 1.0

Dreiecks-Helligkeit  $t^*$



%Umfang

$u^*_{rel} = 158$

%Regularität

$g^*_{H,rel} = 20$

$g^*_{C,rel} = 37$

TLS00a; adaptierte CIELAB-Daten

	$L^*=L^*_a$	$a^*_a$	$b^*_a$	$C^*_{ab,a}$	$h^*_{ab,a}$
O <sub>Ma</sub>	50.5	76.92	64.55	100.42	40
Y <sub>Ma</sub>	92.66	-20.69	90.75	93.08	103
L <sub>Ma</sub>	83.63	-82.75	79.9	115.04	136
C <sub>Ma</sub>	86.88	-46.16	-13.55	48.12	196
V <sub>Ma</sub>	30.39	76.06	-103.59	128.52	306
M <sub>Ma</sub>	57.3	94.35	-58.41	110.97	328
N <sub>Ma</sub>	0.01	0.0	0.0	0.0	0
W <sub>Ma</sub>	95.41	0.0	0.0	0.0	0
R <sub>CIE</sub>	39.92	58.74	27.99	65.07	25
J <sub>CIE</sub>	81.26	-2.88	71.56	71.62	92
G <sub>CIE</sub>	52.23	-42.41	13.6	44.55	162
B <sub>CIE</sub>	30.57	1.41	-46.46	46.49	272

Ausgabe: Farbmatisches Fernseh-Licht-System TLS00a

für Buntton  $h^* = lab^*h = 272/360 = 0.755$

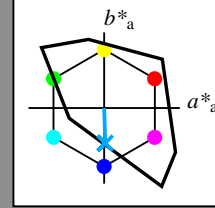
$lab^*tch$  und  $lab^*nch$

D65: Buntton B

LCH\*Ma: 65 49 272

olv\*Ma: 0.0 0.61 1.0

Dreiecks-Helligkeit  $t^*$



%Umfang

$u^*_{rel} = 158$

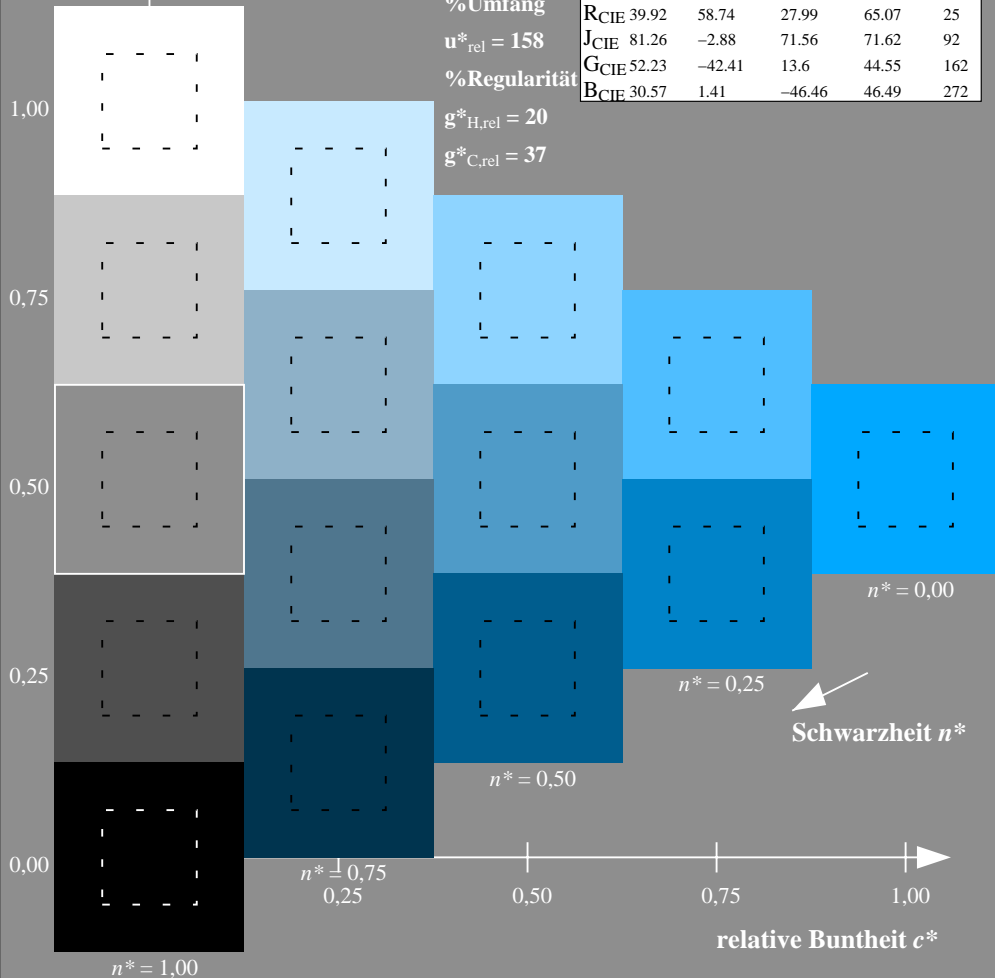
%Regularität

$g^*_{H,rel} = 20$

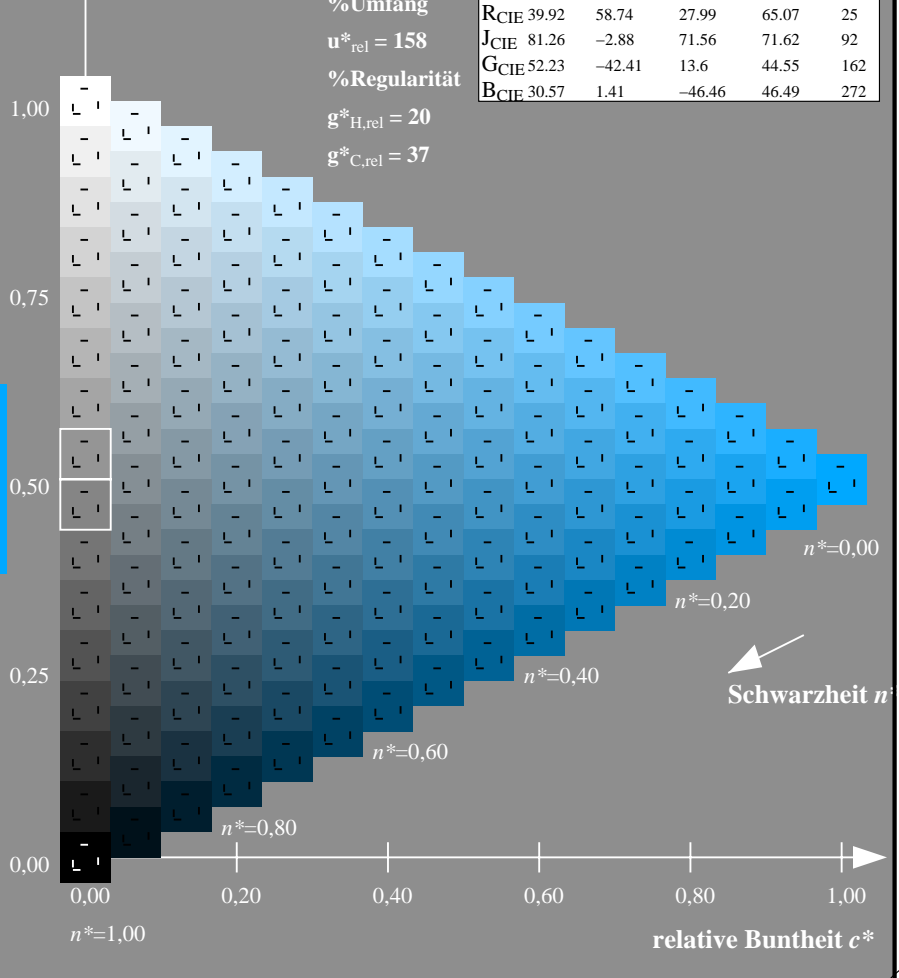
$g^*_{C,rel} = 37$

TLS00a; adaptierte CIELAB-Daten

	$L^*=L^*_a$	$a^*_a$	$b^*_a$	$C^*_{ab,a}$	$h^*_{ab,a}$
O <sub>Ma</sub>	50.5	76.92	64.55	100.42	40
Y <sub>Ma</sub>	92.66	-20.69	90.75	93.08	103
L <sub>Ma</sub>	83.63	-82.75	79.9	115.04	136
C <sub>Ma</sub>	86.88	-46.16	-13.55	48.12	196
V <sub>Ma</sub>	30.39	76.06	-103.59	128.52	306
M <sub>Ma</sub>	57.3	94.35	-58.41	110.97	328
N <sub>Ma</sub>	0.01	0.0	0.0	0.0	0
W <sub>Ma</sub>	95.41	0.0	0.0	0.0	0
R <sub>CIE</sub>	39.92	58.74	27.99	65.07	25
J <sub>CIE</sub>	81.26	-2.88	71.56	71.62	92
G <sub>CIE</sub>	52.23	-42.41	13.6	44.55	162
B <sub>CIE</sub>	30.57	1.41	-46.46	46.49	272



OG750-7N-132-9: 5-stufige Reihen für konstanten CIELAB Buntton 272/360 = 0.755 (links)




16-stufige Reihen für konstanten CIELAB Buntton 272/360 = 0.755 (rechts)

OG75: Prüfvorlage 1 nach DIN 33872-4, Buntton B; 1MR, DH Eingabe:  $cmY0$ -Infeld,  $rgb$ -Umfeld<sub>de</sub>  
Gleichheit für zwei Farbdefinitionen Ausgabe 132-9:  $g_P=0.85$ ;  $g_N=1.0$

### Gleichheit von 5-stufigen Farbreihen mit zwei Definitionen (Ja/Nein-Entscheidung)

Layoutbeispiel: drei 5-stufige Farbreihen



Es gibt drei Grundfarben auf jeder Seite:  
Schwarz N, Weiß W und Bunt X  
Zehn Seiten enthalten 10 Bunttonebenen  
X = OYLCVM und RJGB  
Jede Farbe ist definiert durch zwei verschiedene PS-Operatoren im In- und Umfeld

Alle Farben der drei Serien N-W, W-X and X-N sollten auf **allen** Seiten gleich sein  
Sind die In- und Umfeldfarben auf allen Seiten gleich? **unterstreiche: Ja/Nein**

Nur falls Nein:

Wieviel der 3x4=12 Stufen sind gleich?

- Seite 1: gleich sind von 12 Stufen: ..... Stufen von O = Orangerot  
Seite 2: gleich sind von 12 Stufen: ..... Stufen von Y = Gelb  
Seite 3: gleich sind von 12 Stufen: ..... Stufen von L = Laubgrün  
Seite 4: gleich sind von 12 Stufen: ..... Stufen von C = Cyanblau  
Seite 5: gleich sind von 12 Stufen: ..... Stufen von V = Violettblau  
Seite 6: gleich sind von 12 Stufen: ..... Stufen von M = Magentarot  
Seite 7: gleich sind von 12 Stufen: ..... Stufen von R = Elementarrot  
Seite 8: gleich sind von 12 Stufen: ..... Stufen von J = Elementargelb  
Seite 9: gleich sind von 12 Stufen: ..... Stufen von G = Elementargrün  
Seite 10: gleich sind von 12 Stufen: ..... Stufen von B = Elementarblau

Summe: Von gegebenen 3x4x10=120 Stufen sind ..... Stufen gleich

Teil 1

OG750-3N-132-10

### Dokumentation von Dateiformat, Hard- und Software für diese Prüfung:

PDF-Datei: <http://130.149.60.45/farbmetrik/OG75/OG75L0NP.PDF> **unterstreiche Ja/Nein**

PS-Datei: <http://130.149.60.45/farbmetrik/OG75/OG75L0NA.PS> **oder unterstreiche Ja/Nein**

#### benutztes Rechner-Betriebssystem:

nur eines von Windows/Mac/Unix/anderes und Version:.....

Die Beurteilung ist für die Geräteausgabe: **unterstreiche Monitor/Datenprojektor/Drucker**

Geräte-Modell, -Treiber und -Version:.....

Geräteausgabe mit PDF/PS-Datei: **unterstreiche PDF-/PS-Datei**

Für Geräteausgabe mit PDF-Datei OG75L0NP.PDF:

- entweder PDF-Dateitransfer "download, copy" nach PDF-Gerät.....  
oder mit Rechnersystem-Interpretation durch "Display-PDF":.....  
oder mit Software, z. B. Adobe-Reader/-Acrobat und Version:.....  
oder mit Software, z. B. Ghostscript und Version:.....

Für Geräteausgabe mit PS-Datei OG75L0NA.PS:

- entweder PS-Dateitransfer "download, copy" nach PS-Gerät.....  
oder mit Rechnersystem-Interpretation durch "Display-PS":.....  
oder mit Software, z. B. Ghostscript und Version:.....  
oder mit Software, z. B. Mac-Yap und Version:.....

Spezielle Anmerkungen:

.....  
.....  
.....

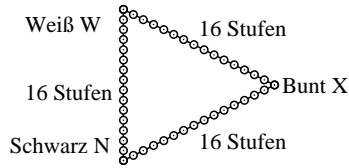
Teil 3

OG750-7N-132-10

OG75: Vordruck A für Prüfvorlage 1 nach DIN 33872-4; 1MR, DH, Ausgabe: *cmy0-Infeld, rgb-Umfeld*  
Gleichheit 2 Farbdefinitionen (Ja/Nein-Entscheidung) Ausgabe 132-10:  $g_p=0.85$ ;  $g_N=1.0$

### Gleichheit von 16-stufigen Farbreihen mit zwei Definitionen (Ja/Nein-Entscheidung)

Layoutbeispiel: drei 16-stufige Farbreihen



Es gibt drei Grundfarben auf jeder Seite:  
Schwarz N, Weiß W und Bunt X  
Zehn Seiten enthalten 10 Bunttonebenen  
X = OYLCVM und RJGB  
Jede Farbe ist definiert durch zwei verschiedene PS-Operatoren im In- und Umfeld

Alle Farben der drei Serien N-W, W-X and X-N sollten auf **allen** Seiten gleich sein  
Sind die In- und Umfeldfarben auf allen Seiten gleich? **unterstreiche: Ja/Nein**

Nur falls Nein:

Wieviel der 3x15=45 Stufen sind gleich?

- Seite 1: gleich sind von 45 Stufen: ..... Stufen von O = Orangerot  
Seite 2: gleich sind von 45 Stufen: ..... Stufen von Y = Gelb  
Seite 3: gleich sind von 45 Stufen: ..... Stufen von L = Laubgrün  
Seite 4: gleich sind von 45 Stufen: ..... Stufen von C = Cyanblau  
Seite 5: gleich sind von 45 Stufen: ..... Stufen von V = Violettblau  
Seite 6: gleich sind von 45 Stufen: ..... Stufen von M = Magentarot  
Seite 7: gleich sind von 45 Stufen: ..... Stufen von R = Elementarrot  
Seite 8: gleich sind von 45 Stufen: ..... Stufen von J = Elementargelb  
Seite 9: gleich sind von 45 Stufen: ..... Stufen von G = Elementargrün  
Seite 10: gleich sind von 45 Stufen: ..... Stufen von B = Elementarblau

Summe: Von gegebenen 3x15x10=450 Stufen sind ..... Stufen gleich

Teil 2

OG751-3N-132-10

### Dokumentation der Beurteiler-Farbseigenschaften für diese Prüfung:

Der Beurteiler hat **normales** Farbsehen nach einer Prüfung:  
entweder nach DIN 6160:1996 mit Anomaloskop nach *Nagel*  
oder mit Farbpunkt-Prüftafeln nach *Ishihara*  
oder mit, bitte nennen:.....

**unterstreiche Ja/Nein**  
**unterstreiche Ja/unbekannt**  
**unterstreiche Ja/unbekannt**  
**unterstreiche Ja/unbekannt**

#### Für visuelle Bewertung der Display(Monitor, Daten-Projektor)-Ausgabe

Büro-Arbeitsplatz-Beleuchtung ist Tageslicht (bedeckter/Nordhimmel)

**unterstreiche Ja/Nein**

PDF-Datei: <http://130.149.60.45/farbmetrik/OG75/OG75F1P2.PDF>

**unterstreiche Ja/Nein**

PS-Datei: <http://130.149.60.45/farbmetrik/OG75/OG75F1P2.PS>

**unterstreiche Ja/Nein**

Bild A7-132-2: **Kontrastbereich:** (>F:0) (F:0) (E:0) (D:0) (C:0) (A:0) (9:0) (7:0) (5:0) (3:0) (<3:0)

**unterstreiche Bereich**

vergleiche Normdruckausgabe nach ISO/IEC 15775 mit Bereich F:0

Anmerkung: Bei Tageslichtbürobeleuchtung ist der Kontrastbereich oft:

am Display zwischen: >F:0 und E:0 (Monitor), D:0 und 3:0 (Datenprojektor)

#### Nur für optionale farbmetrische Kennzeichnung mit PDF/PS-Dateiausgabe

PDF-Datei: <http://130.149.60.45/farbmetrik/OG75/OG75F1P2.PDF>

Bild A7-132-2

**unterstreiche Ja/Nein**

PS-Datei: <http://130.149.60.45/farbmetrik/OG75/OG75F1P2.PS>

Bild A7-132-2

**oder unterstreiche Ja/Nein**

#### Farbmessung und Kennzeichnung für:

CIE-Normlichtart D65, CIE-2-Grad-Beobachter, CIE-45/0-Geometrie

**unterstreiche Ja/Nein**

Wenn Nein, bitte andere Parameter nennen: .....

#### Farbmetrische Kennzeichnung mit PS-Datei für Farben der Spalten A bis T

Ersatz der CIELAB-Daten in Datei [www.ps.bam.de/Dg17/10L/L17g00NP.PS](http://www.ps.bam.de/Dg17/10L/L17g00NP.PS) und Transfer

der PS-Datei L17g00NP.PS in PDF-Datei L17g00NP.PDF

**unterstreiche Ja/Nein**

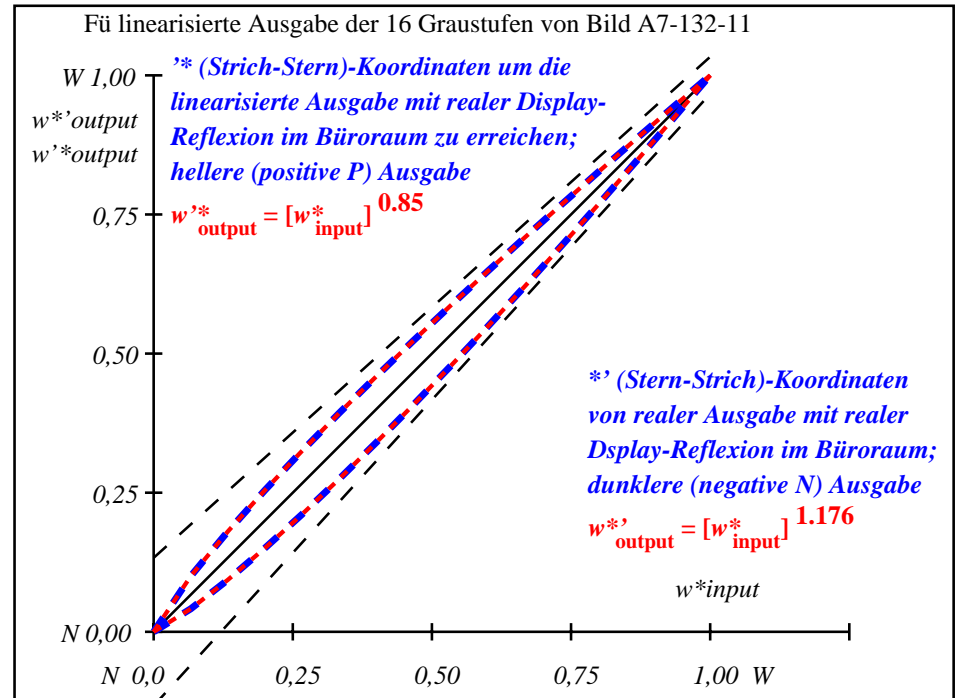
Wenn Nein, bitte andere Methode beschreiben: .....

Teil 4

OG751-7N-132-10

i	LAB*ref		l*out		LAB*out		LAB*out/c-ref			ΔE*	Start-Ausgabe S1
1	10.99	0.0	0.0	0.0	10.99	0.0	0.0	0.0	0.0	0.01	Kennzeichnung nach ISO/IEC 15775 Anhang G und DIN 33866-1 Anhang G
2	16.62	0.0	0.0	0.1	19.44	0.0	0.0	2.82	0.0	2.82	
3	22.25	0.0	0.0	0.18	26.22	0.0	0.0	3.97	0.0	3.97	
4	27.88	0.0	0.0	0.25	32.49	0.0	0.0	4.61	0.0	4.61	
5	33.5	0.0	0.0	0.33	38.44	0.0	0.0	4.94	0.0	4.94	
6	39.13	0.0	0.0	0.39	44.17	0.0	0.0	5.04	0.0	5.04	
7	44.76	0.0	0.0	0.46	49.73	0.0	0.0	4.98	0.0	4.98	
8	50.39	0.0	0.0	0.52	55.16	0.0	0.0	4.77	0.0	4.77	
9	56.02	0.0	0.0	0.59	60.47	0.0	0.0	4.45	0.0	4.45	
10	61.64	0.0	0.0	0.65	65.68	0.0	0.0	4.03	0.0	4.03	
11	67.27	0.0	0.0	0.71	70.8	0.0	0.0	3.53	0.0	3.53	
12	72.9	0.0	0.0	0.77	75.85	0.0	0.0	2.95	0.0	2.95	
13	78.53	0.0	0.0	0.83	80.83	0.0	0.0	2.3	0.0	2.3	
14	84.15	0.0	0.0	0.89	85.74	0.0	0.0	1.59	0.0	1.59	
15	89.78	0.0	0.0	0.94	90.6	0.0	0.0	0.82	0.0	0.82	Mittlerer Helligkeitsabstand (16 Stufen)
16	95.41	0.0	0.0	1.0	95.41	0.0	0.0	0.0	0.0	0.01	ΔE* <sub>CIELAB</sub> = 3.2
17	10.99	0.0	0.0	0.0	10.99	0.0	0.0	0.0	0.0	0.01	
18	32.1	0.0	0.0	0.31	36.98	0.0	0.0	4.88	0.0	4.88	
19	53.2	0.0	0.0	0.55	57.83	0.0	0.0	4.62	0.0	4.62	
20	74.31	0.0	0.0	0.78	77.1	0.0	0.0	2.79	0.0	2.79	Mittlerer Helligkeitsabstand (5 Stufen)
21	95.41	0.0	0.0	1.0	95.41	0.0	0.0	0.0	0.0	0.01	ΔL* <sub>CIELAB</sub> = 2.5
Mittlerer Farbwiedergabe-Index:										R* <sub>ab,m</sub> = 86	

OG750-3N-132-11: File: Measure unknown; Device: Device unknown; Date: Date unknown



L*/Y <sub>intended</sub> (absolut)	11.0/1.3	16.6/2.2	22.2/3.6	27.9/5.4	33.5/7.8	39.1/10.7	44.8/14.4	50.4/18.7	56.0/23.9	61.6/30.0	67.3/37.0	72.9/45.0	78.5/54.1	84.2/64.4	89.8/75.8	95.4/88.6
w* w* w* setrgb gp=0.85																
Nr. und Hex-Code	00;F	01;E	02;D	03;C	04;B	05;A	06;9	07;8	08;7	09;6	10;5	11;4	12;3	13;2	14;1	15;0
w*=l* <sub>CIELAB</sub> , r (relativ)																
w* <sub>intended</sub>	0.000	0.067	0.133	0.200	0.267	0.333	0.400	0.467	0.533	0.600	0.667	0.733	0.800	0.867	0.933	1.000
w* <sub>out</sub>	0.0	0.1	0.18	0.255	0.325	0.393	0.459	0.524	0.586	0.648	0.709	0.768	0.827	0.886	0.943	1.0

OG750-7N, Bild A7-132-11: 16 visuell gleichabständige L\*-Graustufen; PS-Operator: w\* w\* w\* setrgbcolor

OG75: Ein-Ausgabe-Beziehung nach ISO 9241-306; 1MR, DH Eingabe: cmy0-Infeld, rgb-Umfeld<sub>d</sub>  
Gesehener Y-Kontrast Y<sub>W</sub>:Y<sub>N</sub>=88,9:1,25; Y<sub>N</sub>-Bereich 0,93 to <1, Ausgabe 132-11: gp=0.85; g<sub>N</sub>=1.0

Eingabe: Farbmatisches Fernseh-Licht-System TLS00a

für Bunton  $h^* = lab^*h = 40/360 = 0.111$

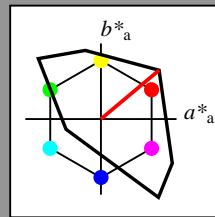
$lab^*tch$  und  $lab^*nch$

D65: Bunton O

LCH\*Ma: 51 100 40

olv\*Ma: 1.0 0.0 0.0

Dreiecks-Helligkeit  $t^*$



%Umfang

$u^*_{rel} = 158$

%Regularität

$g^*_{H,rel} = 20$

$g^*_{C,rel} = 37$

TLS00a; adaptierte CIELAB-Daten

	$L^*=L^*_a$	$a^*_a$	$b^*_a$	$C^*_{ab,a}$	$h^*_{ab,a}$
O <sub>Ma</sub>	50.5	76.92	64.55	100.42	40
Y <sub>Ma</sub>	92.66	-20.69	90.75	93.08	103
L <sub>Ma</sub>	83.63	-82.75	79.9	115.04	136
C <sub>Ma</sub>	86.88	-46.16	-13.55	48.12	196
V <sub>Ma</sub>	30.39	76.06	-103.59	128.52	306
M <sub>Ma</sub>	57.3	94.35	-58.41	110.97	328
N <sub>Ma</sub>	0.01	0.0	0.0	0.0	0
W <sub>Ma</sub>	95.41	0.0	0.0	0.0	0
R <sub>CIE</sub>	39.92	58.74	27.99	65.07	25
J <sub>CIE</sub>	81.26	-2.88	71.56	71.62	92
G <sub>CIE</sub>	52.23	-42.41	13.6	44.55	162
B <sub>CIE</sub>	30.57	1.41	-46.46	46.49	272

Ausgabe: Farbmatisches Fernseh-Licht-System TLS00a

für Bunton  $h^* = lab^*h = 40/360 = 0.111$

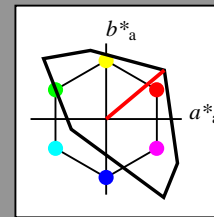
$lab^*tch$  und  $lab^*nch$

D65: Bunton O

LCH\*Ma: 51 100 40

olv\*Ma: 1.0 0.0 0.0

Dreiecks-Helligkeit  $t^*$



%Umfang

$u^*_{rel} = 158$

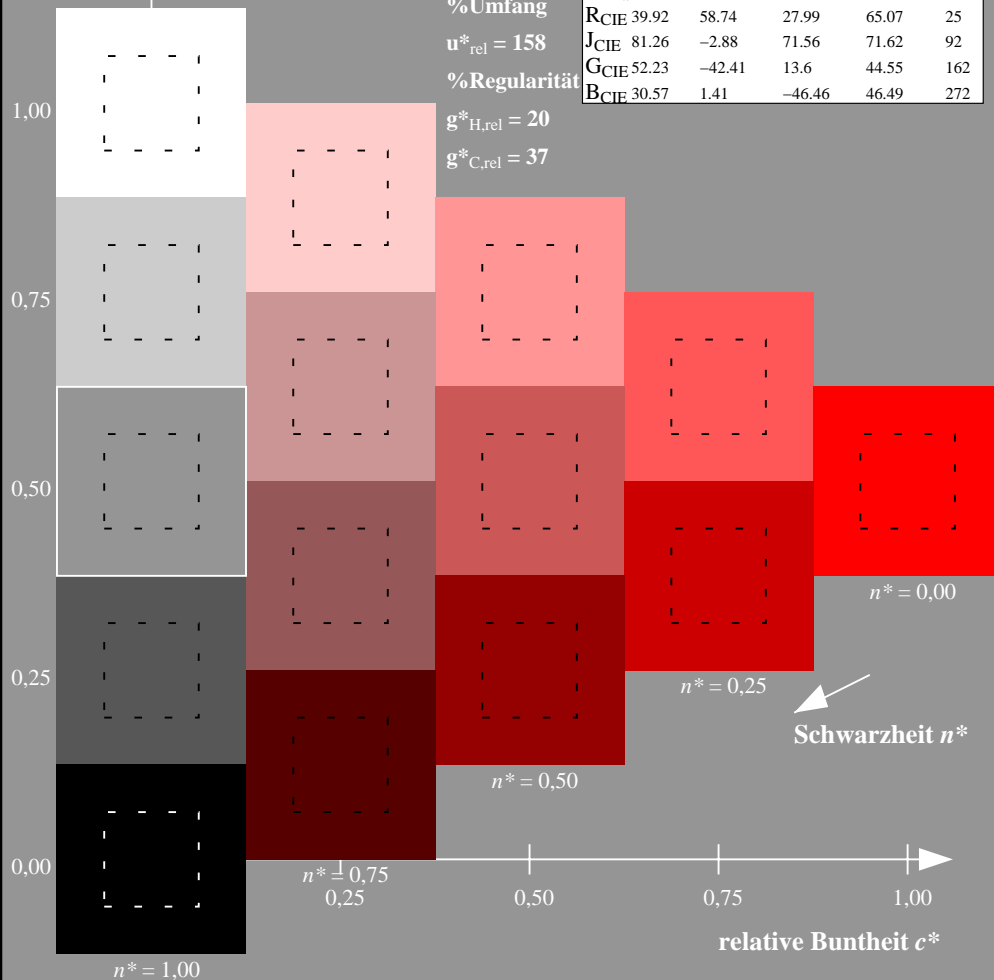
%Regularität

$g^*_{H,rel} = 20$

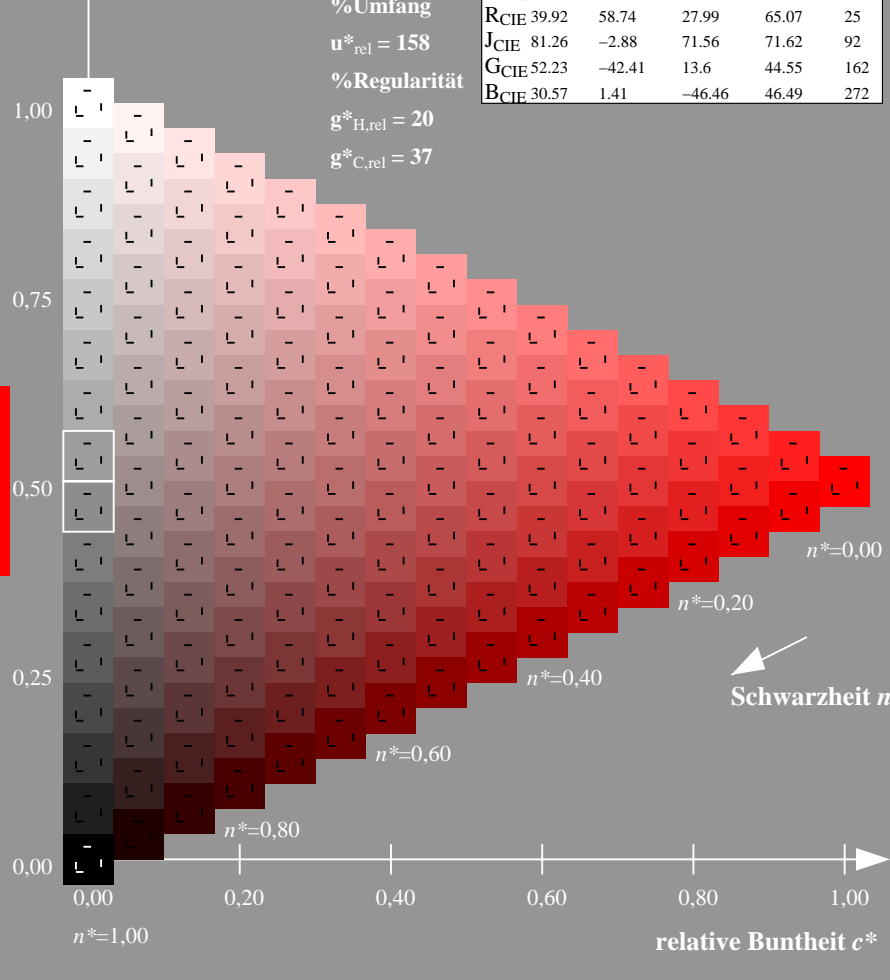
$g^*_{C,rel} = 37$

TLS00a; adaptierte CIELAB-Daten

	$L^*=L^*_a$	$a^*_a$	$b^*_a$	$C^*_{ab,a}$	$h^*_{ab,a}$
O <sub>Ma</sub>	50.5	76.92	64.55	100.42	40
Y <sub>Ma</sub>	92.66	-20.69	90.75	93.08	103
L <sub>Ma</sub>	83.63	-82.75	79.9	115.04	136
C <sub>Ma</sub>	86.88	-46.16	-13.55	48.12	196
V <sub>Ma</sub>	30.39	76.06	-103.59	128.52	306
M <sub>Ma</sub>	57.3	94.35	-58.41	110.97	328
N <sub>Ma</sub>	0.01	0.0	0.0	0.0	0
W <sub>Ma</sub>	95.41	0.0	0.0	0.0	0
R <sub>CIE</sub>	39.92	58.74	27.99	65.07	25
J <sub>CIE</sub>	81.26	-2.88	71.56	71.62	92
G <sub>CIE</sub>	52.23	-42.41	13.6	44.55	162
B <sub>CIE</sub>	30.57	1.41	-46.46	46.49	272



OG750-7N-133-0: 5-stufige Reihen für konstanten CIELAB Bunton 40/360 = 0.111 (links)



16-stufige Reihen für konstanten CIELAB Bunton 40/360 = 0.111 (rechts)

OG75: Prüfvorlage 1 nach DIN 33872-4, Bunton O; 1MR, DH Eingabe:  $cmY0$ -Infeld,  $rgb$ -Umfeld<sub>d</sub>  
Gleichheit für zwei Farbdefinitionen Ausgabe 133-0:  $g_P=0.77$ ;  $g_N=1.0$



Eingabe: Farbmatisches Fernseh-Licht-System TLS00a

für Buntton  $h^* = lab^*h = 103/360 = 0.286$

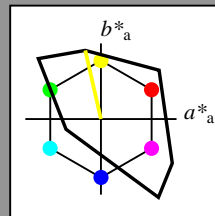
$lab^*tch$  und  $lab^*nch$

D65: Buntton Y

LCH\*Ma: 93 93 103

olv\*Ma: 1.0 1.0 0.0

Dreiecks-Helligkeit  $t^*$



%Umfang

$u^*_{rel} = 158$

%Regularität

$g^*_{H,rel} = 20$

$g^*_{C,rel} = 37$

TLS00a; adaptierte CIELAB-Daten

	$L^*=L^*_a$	$a^*_a$	$b^*_a$	$C^*_{ab,a}$	$h^*_{ab,a}$
O <sub>Ma</sub>	50.5	76.92	64.55	100.42	40
Y <sub>Ma</sub>	92.66	-20.69	90.75	93.08	103
L <sub>Ma</sub>	83.63	-82.75	79.9	115.04	136
C <sub>Ma</sub>	86.88	-46.16	-13.55	48.12	196
V <sub>Ma</sub>	30.39	76.06	-103.59	128.52	306
M <sub>Ma</sub>	57.3	94.35	-58.41	110.97	328
N <sub>Ma</sub>	0.01	0.0	0.0	0.0	0
W <sub>Ma</sub>	95.41	0.0	0.0	0.0	0
R <sub>CIE</sub>	39.92	58.74	27.99	65.07	25
J <sub>CIE</sub>	81.26	-2.88	71.56	71.62	92
G <sub>CIE</sub>	52.23	-42.41	13.6	44.55	162
B <sub>CIE</sub>	30.57	1.41	-46.46	46.49	272

Ausgabe: Farbmatisches Fernseh-Licht-System TLS00a

für Buntton  $h^* = lab^*h = 103/360 = 0.286$

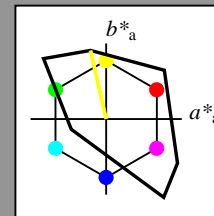
$lab^*tch$  und  $lab^*nch$

D65: Buntton Y

LCH\*Ma: 93 93 103

olv\*Ma: 1.0 1.0 0.0

Dreiecks-Helligkeit  $t^*$



%Umfang

$u^*_{rel} = 158$

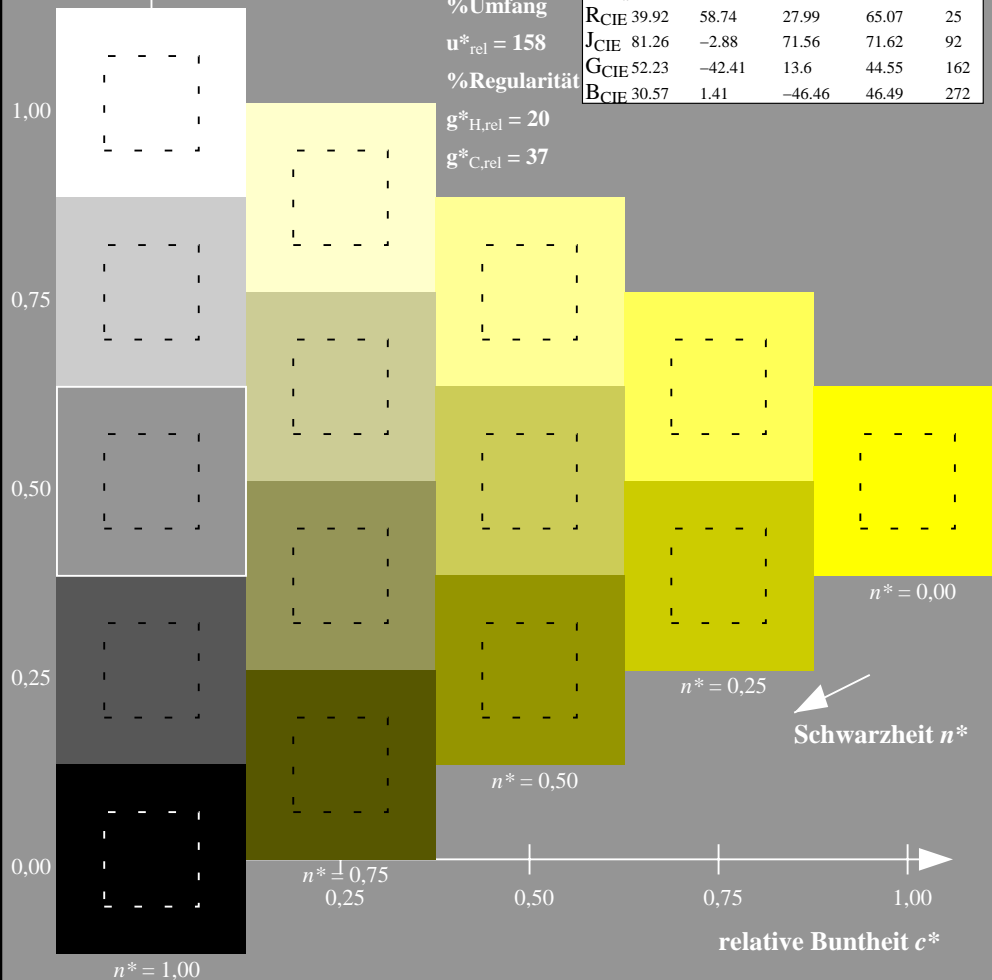
%Regularität

$g^*_{H,rel} = 20$

$g^*_{C,rel} = 37$

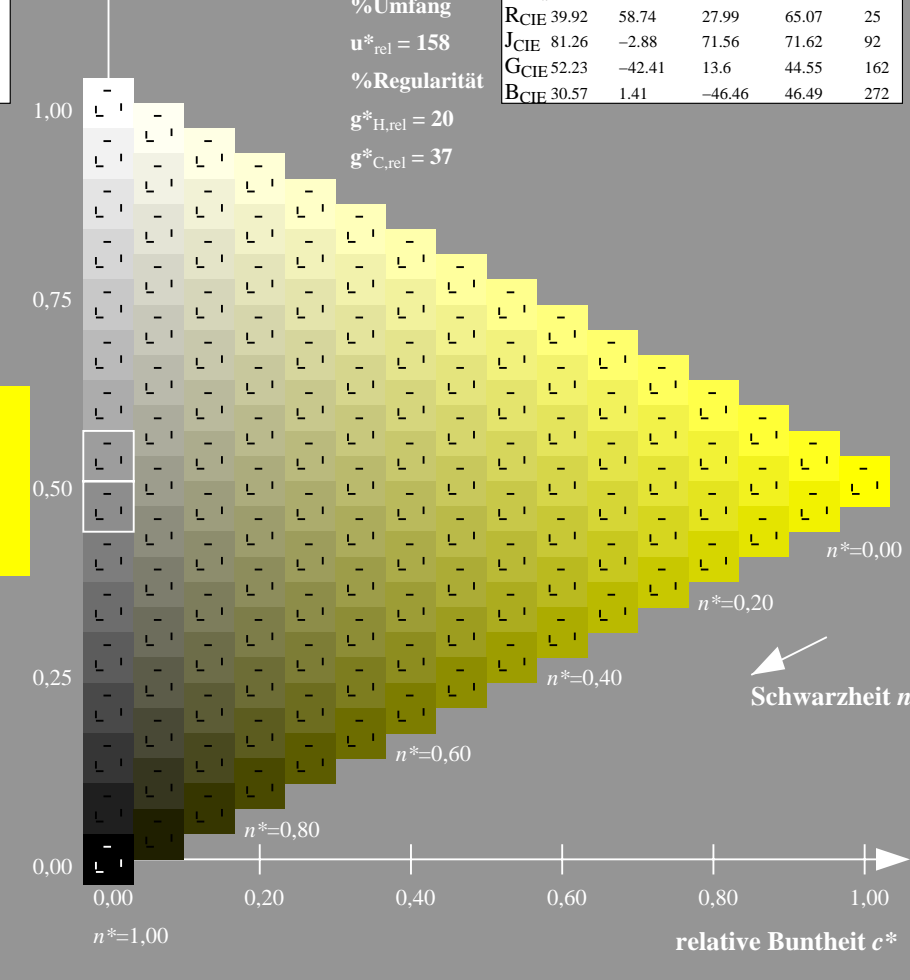
TLS00a; adaptierte CIELAB-Daten

	$L^*=L^*_a$	$a^*_a$	$b^*_a$	$C^*_{ab,a}$	$h^*_{ab,a}$
O <sub>Ma</sub>	50.5	76.92	64.55	100.42	40
Y <sub>Ma</sub>	92.66	-20.69	90.75	93.08	103
L <sub>Ma</sub>	83.63	-82.75	79.9	115.04	136
C <sub>Ma</sub>	86.88	-46.16	-13.55	48.12	196
V <sub>Ma</sub>	30.39	76.06	-103.59	128.52	306
M <sub>Ma</sub>	57.3	94.35	-58.41	110.97	328
N <sub>Ma</sub>	0.01	0.0	0.0	0.0	0
W <sub>Ma</sub>	95.41	0.0	0.0	0.0	0
R <sub>CIE</sub>	39.92	58.74	27.99	65.07	25
J <sub>CIE</sub>	81.26	-2.88	71.56	71.62	92
G <sub>CIE</sub>	52.23	-42.41	13.6	44.55	162
B <sub>CIE</sub>	30.57	1.41	-46.46	46.49	272



OG750-7N-133-1: 5-stufige Reihen für konstanten CIELAB Buntton 103/360 = 0.286 (links)

OG75: Prüfvorlage 1 nach DIN 33872-4, Buntton Y; 1MR, DH Eingabe:  $cmY0$ -Infeld,  $rgb$ -Umfeld<sub>d</sub>  
Gleichheit für zwei Farbdefinitionen



16-stufige Reihen für konstanten CIELAB Buntton 103/360 = 0.286 (rechts)

Ausgabe 133-1:  $g_P=0.77$ ;  $g_N=1.0$



Eingabe: Farbmétrisches Fernseh-Licht-System TLS00a

für Buntton  $h^* = lab^*h = 136/360 = 0.378$

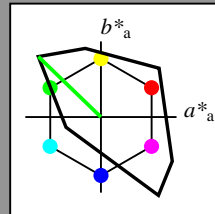
$lab^*tch$  und  $lab^*nch$

D65: Buntton L

LCH\*Ma: 84 115 136

olv\*Ma: 0.0 1.0 0.0

Dreiecks-Helligkeit  $t^*$



%Umfang

$u^*_{rel} = 158$

%Regularität

$g^*_{H,rel} = 20$

$g^*_{C,rel} = 37$

TLS00a; adaptierte CIELAB-Daten

	$L^*=L^*_a$	$a^*_a$	$b^*_a$	$C^*_{ab,a}$	$h^*_{ab,a}$
O <sub>Ma</sub>	50.5	76.92	64.55	100.42	40
Y <sub>Ma</sub>	92.66	-20.69	90.75	93.08	103
L <sub>Ma</sub>	83.63	-82.75	79.9	115.04	136
C <sub>Ma</sub>	86.88	-46.16	-13.55	48.12	196
V <sub>Ma</sub>	30.39	76.06	-103.59	128.52	306
M <sub>Ma</sub>	57.3	94.35	-58.41	110.97	328
N <sub>Ma</sub>	0.01	0.0	0.0	0.0	0
W <sub>Ma</sub>	95.41	0.0	0.0	0.0	0
R <sub>CIE</sub>	39.92	58.74	27.99	65.07	25
J <sub>CIE</sub>	81.26	-2.88	71.56	71.62	92
G <sub>CIE</sub>	52.23	-42.41	13.6	44.55	162
B <sub>CIE</sub>	30.57	1.41	-46.46	46.49	272

Ausgabe: Farbmétrisches Fernseh-Licht-System TLS00a

für Buntton  $h^* = lab^*h = 136/360 = 0.378$

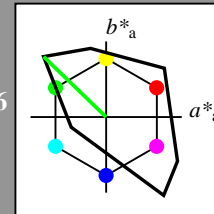
$lab^*tch$  und  $lab^*nch$

D65: Buntton L

LCH\*Ma: 84 115 136

olv\*Ma: 0.0 1.0 0.0

Dreiecks-Helligkeit  $t^*$



%Umfang

$u^*_{rel} = 158$

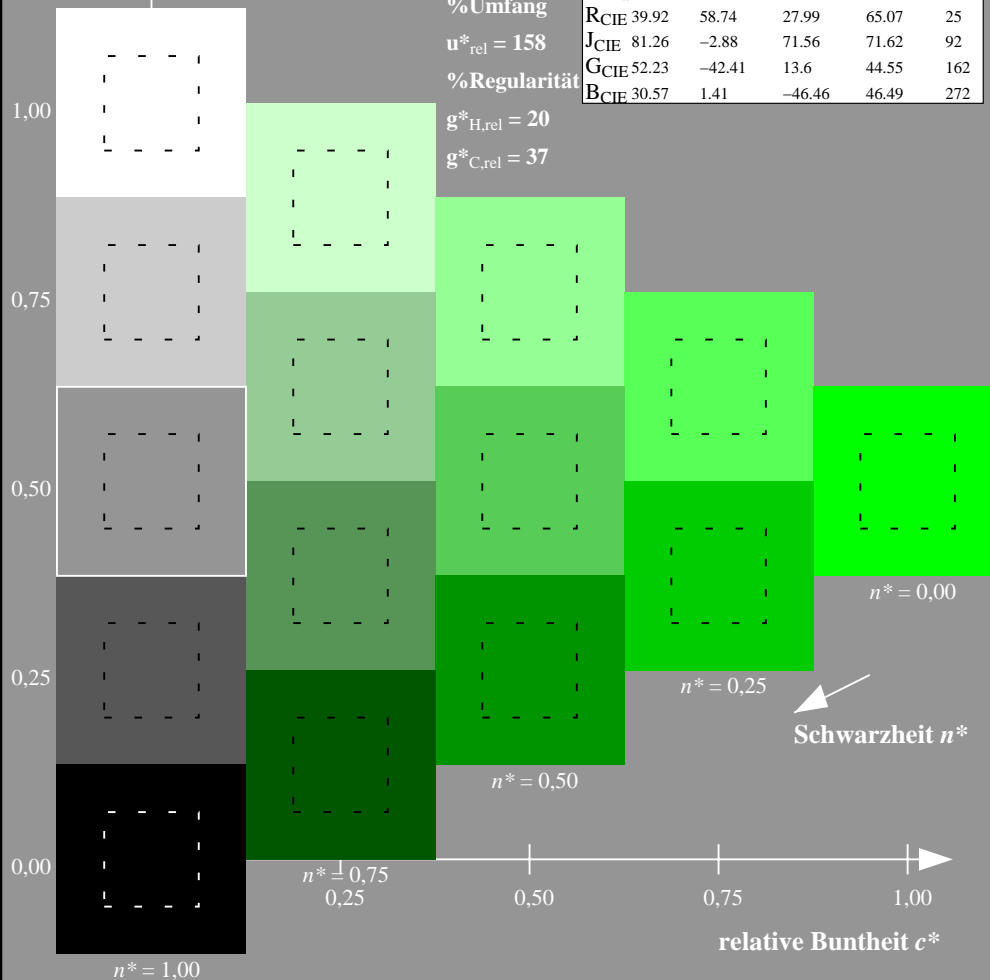
%Regularität

$g^*_{H,rel} = 20$

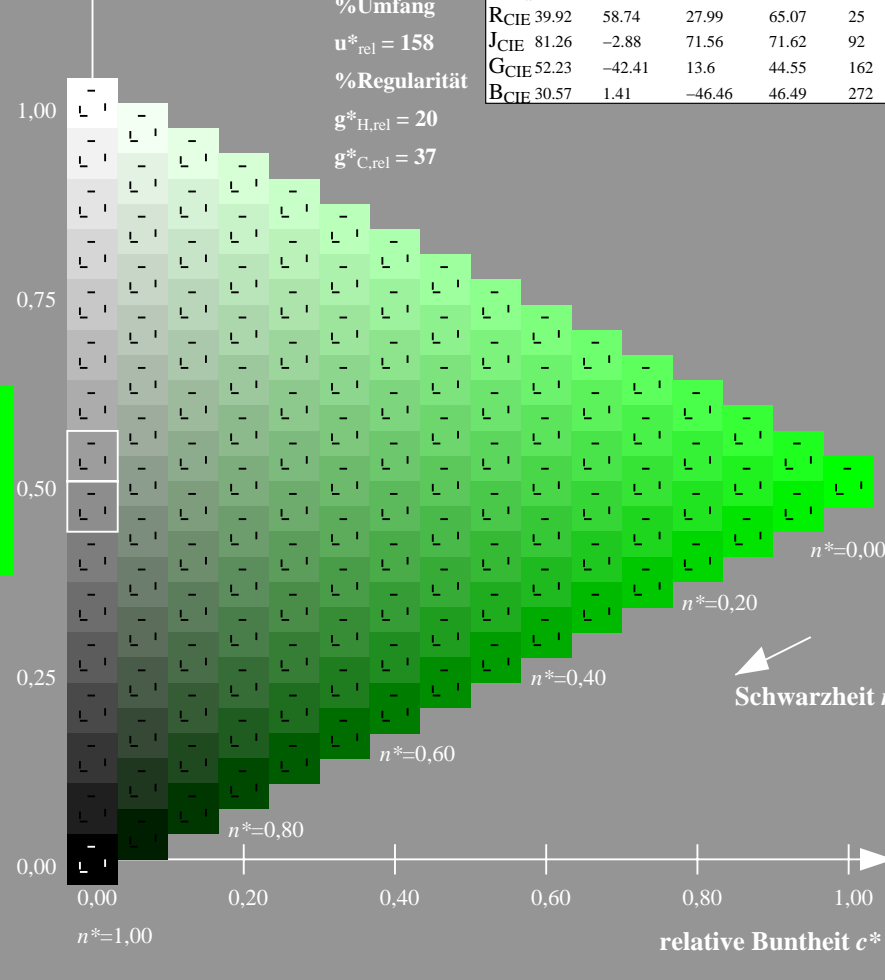
$g^*_{C,rel} = 37$

TLS00a; adaptierte CIELAB-Daten

	$L^*=L^*_a$	$a^*_a$	$b^*_a$	$C^*_{ab,a}$	$h^*_{ab,a}$
O <sub>Ma</sub>	50.5	76.92	64.55	100.42	40
Y <sub>Ma</sub>	92.66	-20.69	90.75	93.08	103
L <sub>Ma</sub>	83.63	-82.75	79.9	115.04	136
C <sub>Ma</sub>	86.88	-46.16	-13.55	48.12	196
V <sub>Ma</sub>	30.39	76.06	-103.59	128.52	306
M <sub>Ma</sub>	57.3	94.35	-58.41	110.97	328
N <sub>Ma</sub>	0.01	0.0	0.0	0.0	0
W <sub>Ma</sub>	95.41	0.0	0.0	0.0	0
R <sub>CIE</sub>	39.92	58.74	27.99	65.07	25
J <sub>CIE</sub>	81.26	-2.88	71.56	71.62	92
G <sub>CIE</sub>	52.23	-42.41	13.6	44.55	162
B <sub>CIE</sub>	30.57	1.41	-46.46	46.49	272



OG750-7N-133-2: 5-stufige Reihen für konstanten CIELAB Buntton 136/360 = 0.378 (links)



16-stufige Reihen für konstanten CIELAB Buntton 136/360 = 0.378 (rechts)

OG75: Prüfvorlage 1 nach DIN 33872-4, Buntton L; 1MR, DH Eingabe:  $cmY0$ -Infeld,  $rgb$ -Umfeld<sub>d</sub>  
Gleichheit für zwei Farbdefinitionen Ausgabe 133-2:  $g_P=0.77$ ;  $g_N=1.0$

Eingabe: Farbmatisches Fernseh-Licht-System TLS00a

für Bunton  $h^* = lab^*h = 196/360 = 0.545$

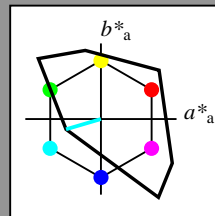
$lab^*tch$  und  $lab^*nch$

D65: Bunton C

LCH\*Ma: 87 48 196

olv\*Ma: 0.0 1.0 1.0

Dreiecks-Helligkeit  $t^*$



%Umfang

$u^*_{rel} = 158$

%Regularität

$g^*_{H,rel} = 20$

$g^*_{C,rel} = 37$

TLS00a; adaptierte CIELAB-Daten

	$L^*=L^*_a$	$a^*_a$	$b^*_a$	$C^*_{ab,a}$	$h^*_{ab,a}$
O <sub>Ma</sub>	50.5	76.92	64.55	100.42	40
Y <sub>Ma</sub>	92.66	-20.69	90.75	93.08	103
L <sub>Ma</sub>	83.63	-82.75	79.9	115.04	136
C <sub>Ma</sub>	86.88	-46.16	-13.55	48.12	196
V <sub>Ma</sub>	30.39	76.06	-103.59	128.52	306
M <sub>Ma</sub>	57.3	94.35	-58.41	110.97	328
N <sub>Ma</sub>	0.01	0.0	0.0	0.0	0
W <sub>Ma</sub>	95.41	0.0	0.0	0.0	0
R <sub>CIE</sub>	39.92	58.74	27.99	65.07	25
J <sub>CIE</sub>	81.26	-2.88	71.56	71.62	92
G <sub>CIE</sub>	52.23	-42.41	13.6	44.55	162
B <sub>CIE</sub>	30.57	1.41	-46.46	46.49	272

Ausgabe: Farbmatisches Fernseh-Licht-System TLS00a

für Bunton  $h^* = lab^*h = 196/360 = 0.545$

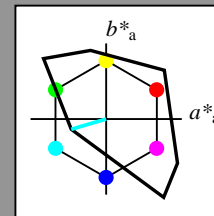
$lab^*tch$  und  $lab^*nch$

D65: Bunton C

LCH\*Ma: 87 48 196

olv\*Ma: 0.0 1.0 1.0

Dreiecks-Helligkeit  $t^*$



%Umfang

$u^*_{rel} = 158$

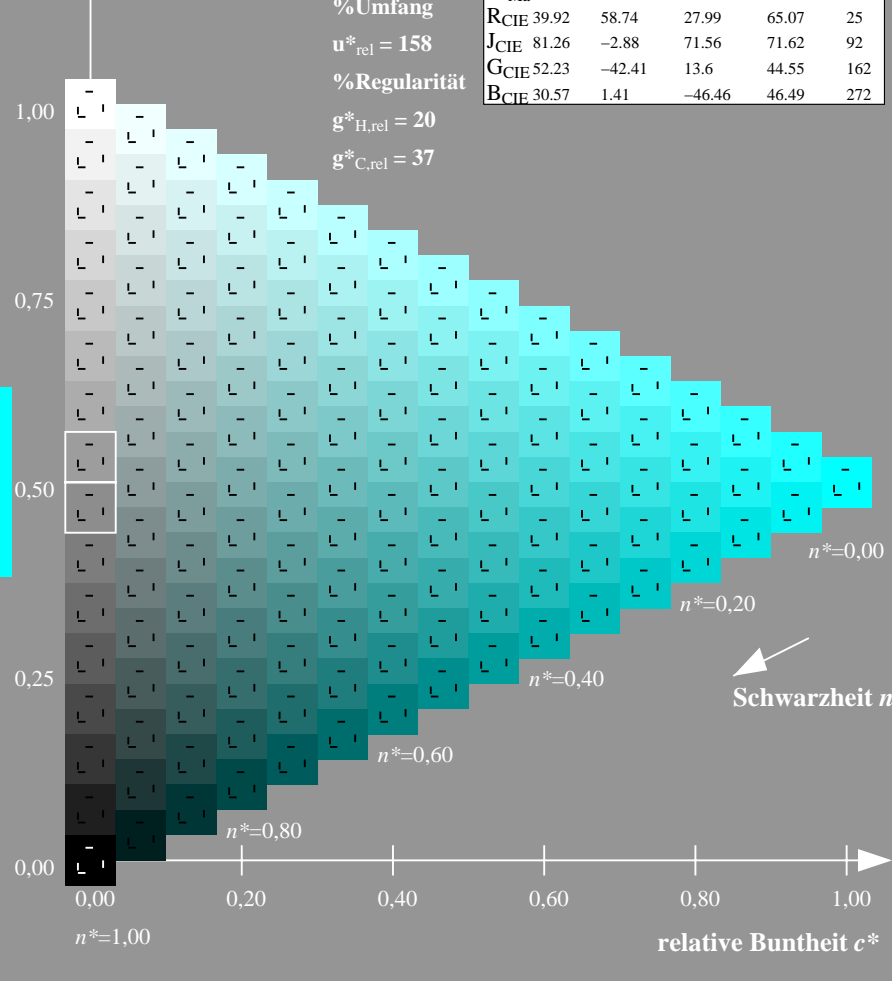
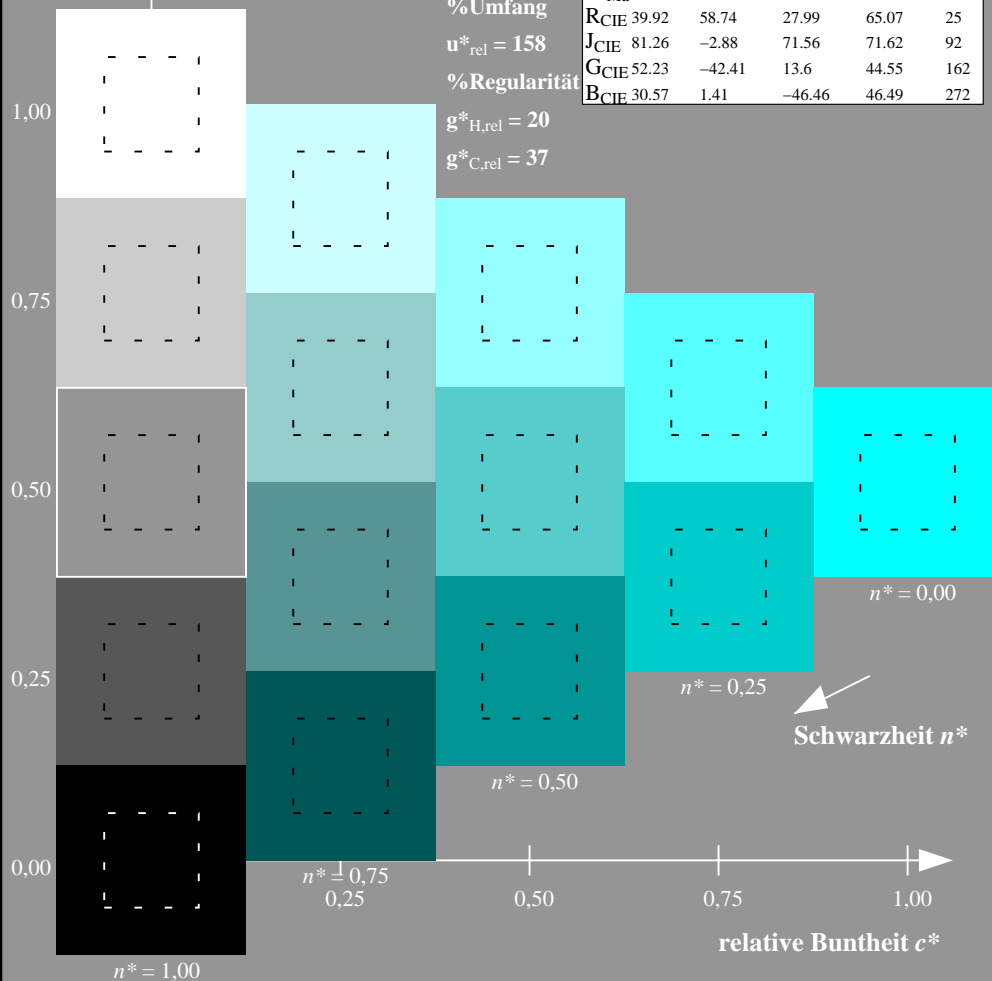
%Regularität

$g^*_{H,rel} = 20$

$g^*_{C,rel} = 37$

TLS00a; adaptierte CIELAB-Daten

	$L^*=L^*_a$	$a^*_a$	$b^*_a$	$C^*_{ab,a}$	$h^*_{ab,a}$
O <sub>Ma</sub>	50.5	76.92	64.55	100.42	40
Y <sub>Ma</sub>	92.66	-20.69	90.75	93.08	103
L <sub>Ma</sub>	83.63	-82.75	79.9	115.04	136
C <sub>Ma</sub>	86.88	-46.16	-13.55	48.12	196
V <sub>Ma</sub>	30.39	76.06	-103.59	128.52	306
M <sub>Ma</sub>	57.3	94.35	-58.41	110.97	328
N <sub>Ma</sub>	0.01	0.0	0.0	0.0	0
W <sub>Ma</sub>	95.41	0.0	0.0	0.0	0
R <sub>CIE</sub>	39.92	58.74	27.99	65.07	25
J <sub>CIE</sub>	81.26	-2.88	71.56	71.62	92
G <sub>CIE</sub>	52.23	-42.41	13.6	44.55	162
B <sub>CIE</sub>	30.57	1.41	-46.46	46.49	272



OG750-7N-133-3: 5-stufige Reihen für konstanten CIELAB Bunton 196/360 = 0.545 (links)

16-stufige Reihen für konstanten CIELAB Bunton 196/360 = 0.545 (rechts)

OG75: Prüfvorlage 1 nach DIN 33872-4, Bunton C; 1MR, DH Eingabe:  $cmY0$ -Infeld,  $rgb$ -Umfeld<sub>d</sub>  
Gleichheit für zwei Farbdefinitionen Ausgabe 133-3:  $g_P=0.77$ ;  $g_N=1.0$

Eingabe: Farbmatisches Fernseh-Licht-System TLS00a

für Buntton  $h^* = lab^*h = 306/360 = 0.851$

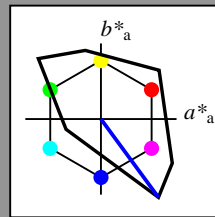
$lab^*tch$  und  $lab^*nch$

D65: Buntton V

LCH\*Ma: 30 129 306

olv\*Ma: 0.0 0.0 1.0

Dreiecks-Helligkeit  $t^*$



%Umfang

$u^*_{rel} = 158$

%Regularität

$g^*_{H,rel} = 20$

$g^*_{C,rel} = 37$

TLS00a; adaptierte CIELAB-Daten

	$L^*=L^*_a$	$a^*_a$	$b^*_a$	$C^*_{ab,a}$	$h^*_{ab,a}$
O <sub>Ma</sub>	50.5	76.92	64.55	100.42	40
Y <sub>Ma</sub>	92.66	-20.69	90.75	93.08	103
L <sub>Ma</sub>	83.63	-82.75	79.9	115.04	136
C <sub>Ma</sub>	86.88	-46.16	-13.55	48.12	196
V <sub>Ma</sub>	30.39	76.06	-103.59	128.52	306
M <sub>Ma</sub>	57.3	94.35	-58.41	110.97	328
N <sub>Ma</sub>	0.01	0.0	0.0	0.0	0
W <sub>Ma</sub>	95.41	0.0	0.0	0.0	0
R <sub>CIE</sub>	39.92	58.74	27.99	65.07	25
J <sub>CIE</sub>	81.26	-2.88	71.56	71.62	92
G <sub>CIE</sub>	52.23	-42.41	13.6	44.55	162
B <sub>CIE</sub>	30.57	1.41	-46.46	46.49	272

Ausgabe: Farbmatisches Fernseh-Licht-System TLS00a

für Buntton  $h^* = lab^*h = 306/360 = 0.851$

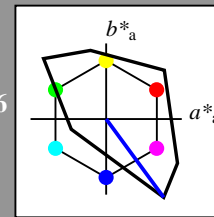
$lab^*tch$  und  $lab^*nch$

D65: Buntton V

LCH\*Ma: 30 129 306

olv\*Ma: 0.0 0.0 1.0

Dreiecks-Helligkeit  $t^*$



%Umfang

$u^*_{rel} = 158$

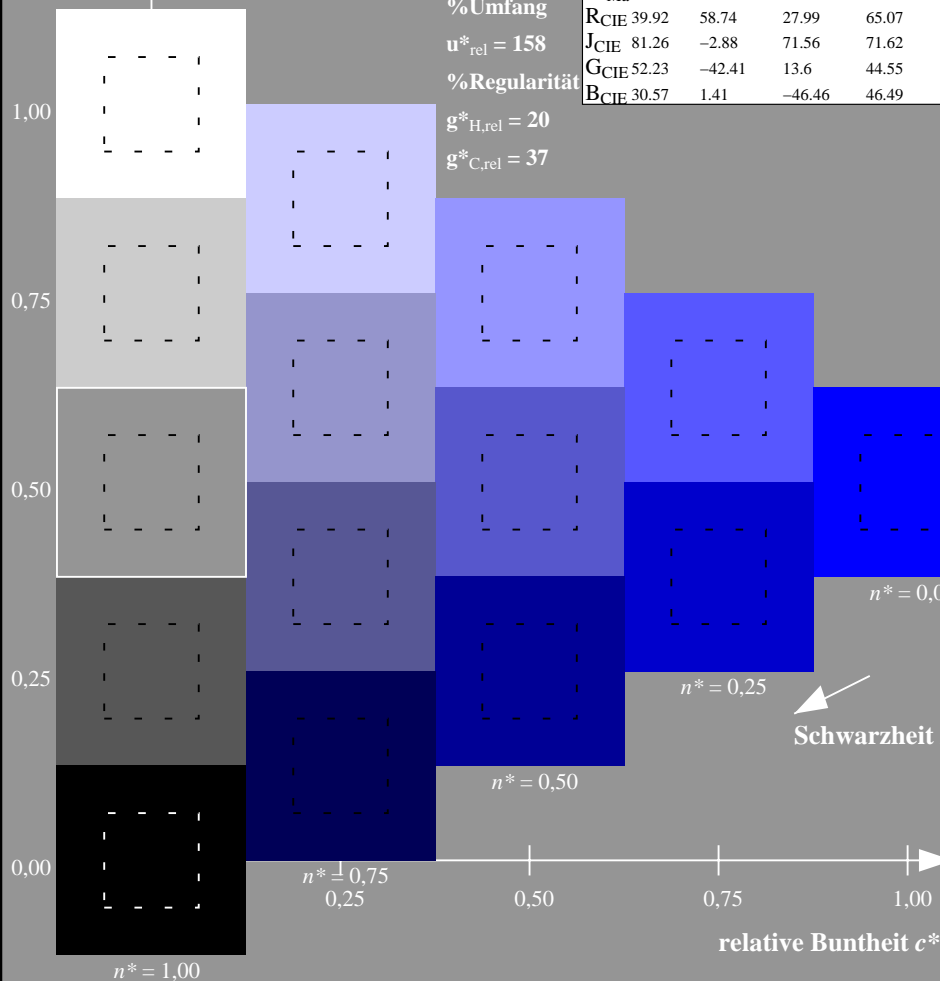
%Regularität

$g^*_{H,rel} = 20$

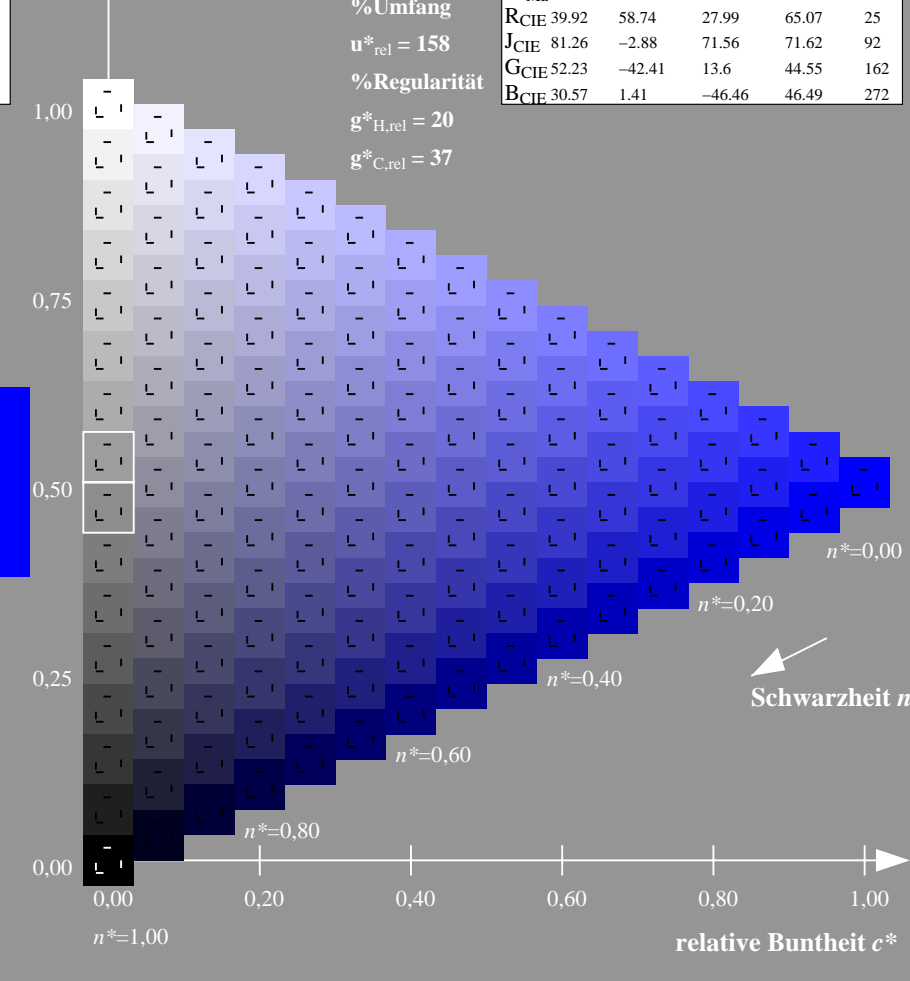
$g^*_{C,rel} = 37$

TLS00a; adaptierte CIELAB-Daten

	$L^*=L^*_a$	$a^*_a$	$b^*_a$	$C^*_{ab,a}$	$h^*_{ab,a}$
O <sub>Ma</sub>	50.5	76.92	64.55	100.42	40
Y <sub>Ma</sub>	92.66	-20.69	90.75	93.08	103
L <sub>Ma</sub>	83.63	-82.75	79.9	115.04	136
C <sub>Ma</sub>	86.88	-46.16	-13.55	48.12	196
V <sub>Ma</sub>	30.39	76.06	-103.59	128.52	306
M <sub>Ma</sub>	57.3	94.35	-58.41	110.97	328
N <sub>Ma</sub>	0.01	0.0	0.0	0.0	0
W <sub>Ma</sub>	95.41	0.0	0.0	0.0	0
R <sub>CIE</sub>	39.92	58.74	27.99	65.07	25
J <sub>CIE</sub>	81.26	-2.88	71.56	71.62	92
G <sub>CIE</sub>	52.23	-42.41	13.6	44.55	162
B <sub>CIE</sub>	30.57	1.41	-46.46	46.49	272



OG75-7N-133-4: 5-stufige Reihen für konstanten CIELAB Buntton 306/360 = 0.851 (links)



16-stufige Reihen für konstanten CIELAB Buntton 306/360 = 0.851 (rechts)

OG75: Prüfvorlage 1 nach DIN 33872-4, Buntton V; 1MR, DH Eingabe:  $cmy0$ -Infeld,  $rgb$ -Umfeld<sub>d</sub>  
Gleichheit für zwei Farbdefinitionen Ausgabe 133-4:  $g_P=0.77$ ;  $g_N=1.0$

Eingabe: Farbmétrisches Fernseh-Licht-System TLS00a

für Buntton  $h^* = lab^*h = 328/360 = 0.912$

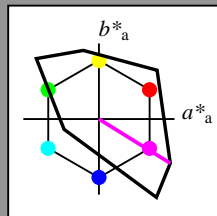
$lab^*tch$  und  $lab^*nch$

D65: Buntton M

LCH\*Ma: 57 111 328

olv\*Ma: 1.0 0.0 1.0

Dreiecks-Helligkeit  $t^*$



%Umfang

$u^*_{rel} = 158$

%Regularität

$g^*_{H,rel} = 20$

$g^*_{C,rel} = 37$

TLS00a; adaptierte CIELAB-Daten

	$L^* = L^*_a$	$a^*_a$	$b^*_a$	$C^*_{ab,a}$	$h^*_{ab,a}$
O <sub>Ma</sub>	50.5	76.92	64.55	100.42	40
Y <sub>Ma</sub>	92.66	-20.69	90.75	93.08	103
L <sub>Ma</sub>	83.63	-82.75	79.9	115.04	136
C <sub>Ma</sub>	86.88	-46.16	-13.55	48.12	196
V <sub>Ma</sub>	30.39	76.06	-103.59	128.52	306
M <sub>Ma</sub>	57.3	94.35	-58.41	110.97	328
N <sub>Ma</sub>	0.01	0.0	0.0	0.0	0
W <sub>Ma</sub>	95.41	0.0	0.0	0.0	0
R <sub>CIE</sub>	39.92	58.74	27.99	65.07	25
J <sub>CIE</sub>	81.26	-2.88	71.56	71.62	92
G <sub>CIE</sub>	52.23	-42.41	13.6	44.55	162
B <sub>CIE</sub>	30.57	1.41	-46.46	46.49	272

Ausgabe: Farbmétrisches Fernseh-Licht-System TLS00a

für Buntton  $h^* = lab^*h = 328/360 = 0.912$

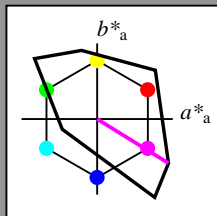
$lab^*tch$  und  $lab^*nch$

D65: Buntton M

LCH\*Ma: 57 111 328

olv\*Ma: 1.0 0.0 1.0

Dreiecks-Helligkeit  $t^*$



%Umfang

$u^*_{rel} = 158$

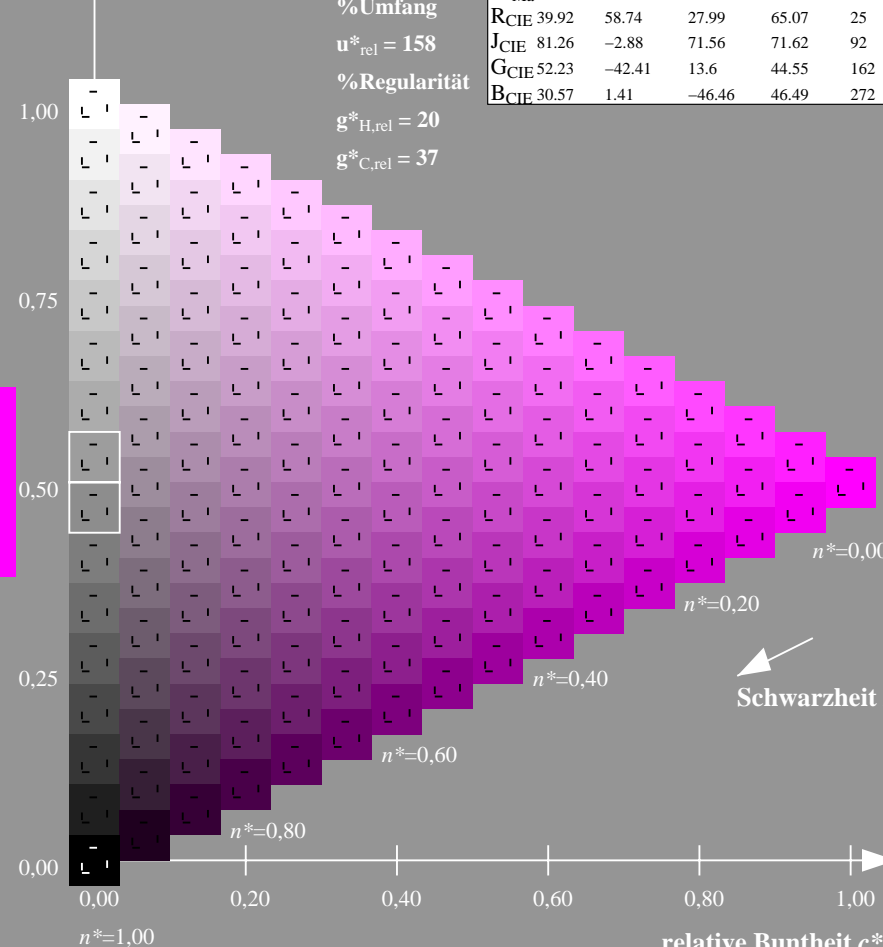
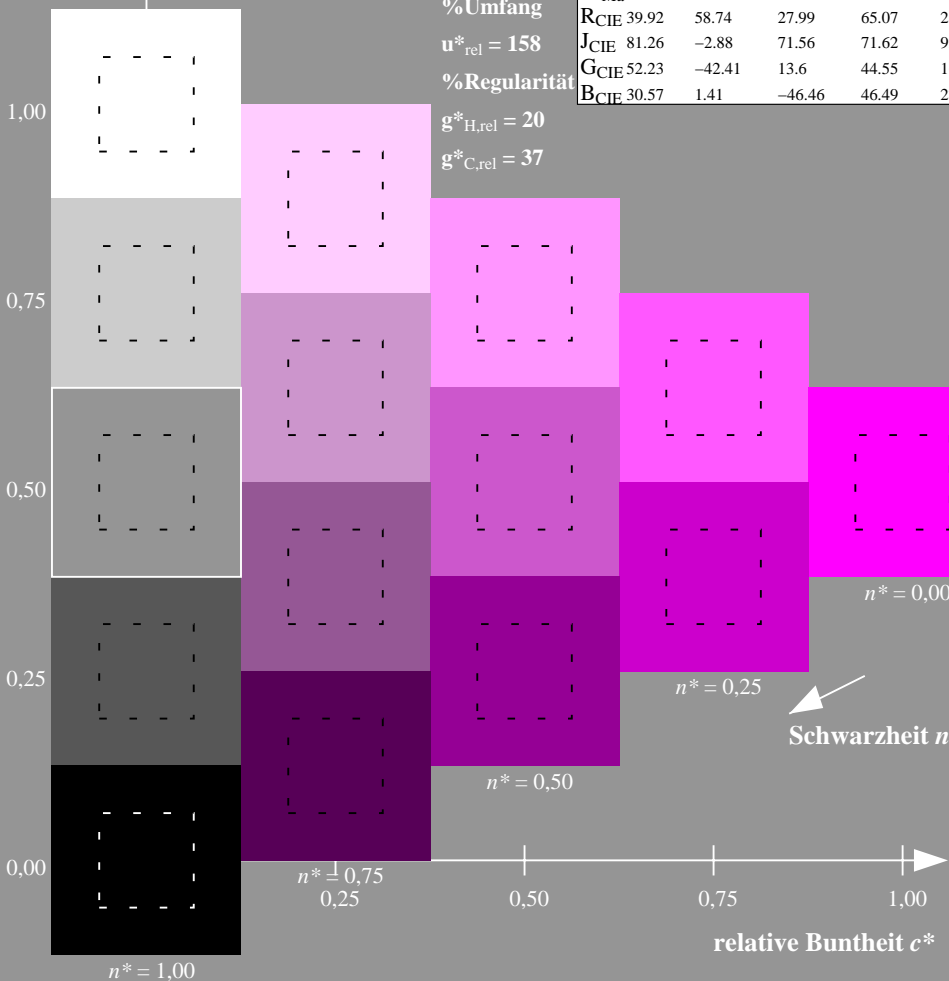
%Regularität

$g^*_{H,rel} = 20$

$g^*_{C,rel} = 37$

TLS00a; adaptierte CIELAB-Daten

	$L^* = L^*_a$	$a^*_a$	$b^*_a$	$C^*_{ab,a}$	$h^*_{ab,a}$
O <sub>Ma</sub>	50.5	76.92	64.55	100.42	40
Y <sub>Ma</sub>	92.66	-20.69	90.75	93.08	103
L <sub>Ma</sub>	83.63	-82.75	79.9	115.04	136
C <sub>Ma</sub>	86.88	-46.16	-13.55	48.12	196
V <sub>Ma</sub>	30.39	76.06	-103.59	128.52	306
M <sub>Ma</sub>	57.3	94.35	-58.41	110.97	328
N <sub>Ma</sub>	0.01	0.0	0.0	0.0	0
W <sub>Ma</sub>	95.41	0.0	0.0	0.0	0
R <sub>CIE</sub>	39.92	58.74	27.99	65.07	25
J <sub>CIE</sub>	81.26	-2.88	71.56	71.62	92
G <sub>CIE</sub>	52.23	-42.41	13.6	44.55	162
B <sub>CIE</sub>	30.57	1.41	-46.46	46.49	272



OG750-7N-133-5: 5-stufige Reihen für konstanten CIELAB Buntton 328/360 = 0.912 (links)

16-stufige Reihen für konstanten CIELAB Buntton 328/360 = 0.912 (rechts)

OG75: Prüfvorlage 1 nach DIN 33872-4, Buntton M; 1MR, DH Eingabe:  $cmY0$ -Infeld,  $rgb$ -Umfeld<sub>d</sub>  
Gleichheit für zwei Farbdefinitionen Ausgabe 133-5:  $g_P=0.77$ ;  $g_N=1.0$

Eingabe: Farbmatisches Fernseh-Licht-System TLS00a

für Bunton  $h^* = lab^*h = 25/360 = 0.071$

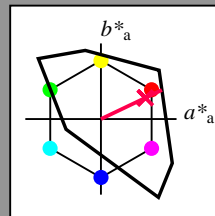
$lab^*tch$  und  $lab^*nch$

D65: Bunton R

LCH\*Ma: 52 89 25

olv\*Ma: 1.0 0.0 0.21

Dreiecks-Helligkeit  $t^*$



%Umfang

$u^*_{rel} = 158$

%Regularität

$g^*_{H,rel} = 20$

$g^*_{C,rel} = 37$

TLS00a; adaptierte CIELAB-Daten

	$L^*=L^*_a$	$a^*_a$	$b^*_a$	$C^*_{ab,a}$	$h^*_{ab,a}$
O <sub>Ma</sub>	50.5	76.92	64.55	100.42	40
Y <sub>Ma</sub>	92.66	-20.69	90.75	93.08	103
L <sub>Ma</sub>	83.63	-82.75	79.9	115.04	136
C <sub>Ma</sub>	86.88	-46.16	-13.55	48.12	196
V <sub>Ma</sub>	30.39	76.06	-103.59	128.52	306
M <sub>Ma</sub>	57.3	94.35	-58.41	110.97	328
N <sub>Ma</sub>	0.01	0.0	0.0	0.0	0
W <sub>Ma</sub>	95.41	0.0	0.0	0.0	0
R <sub>CIE</sub>	39.92	58.74	27.99	65.07	25
J <sub>CIE</sub>	81.26	-2.88	71.56	71.62	92
G <sub>CIE</sub>	52.23	-42.41	13.6	44.55	162
B <sub>CIE</sub>	30.57	1.41	-46.46	46.49	272

Ausgabe: Farbmatisches Fernseh-Licht-System TLS00a

für Bunton  $h^* = lab^*h = 25/360 = 0.071$

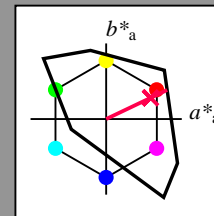
$lab^*tch$  und  $lab^*nch$

D65: Bunton R

LCH\*Ma: 52 89 25

olv\*Ma: 1.0 0.0 0.21

Dreiecks-Helligkeit  $t^*$



%Umfang

$u^*_{rel} = 158$

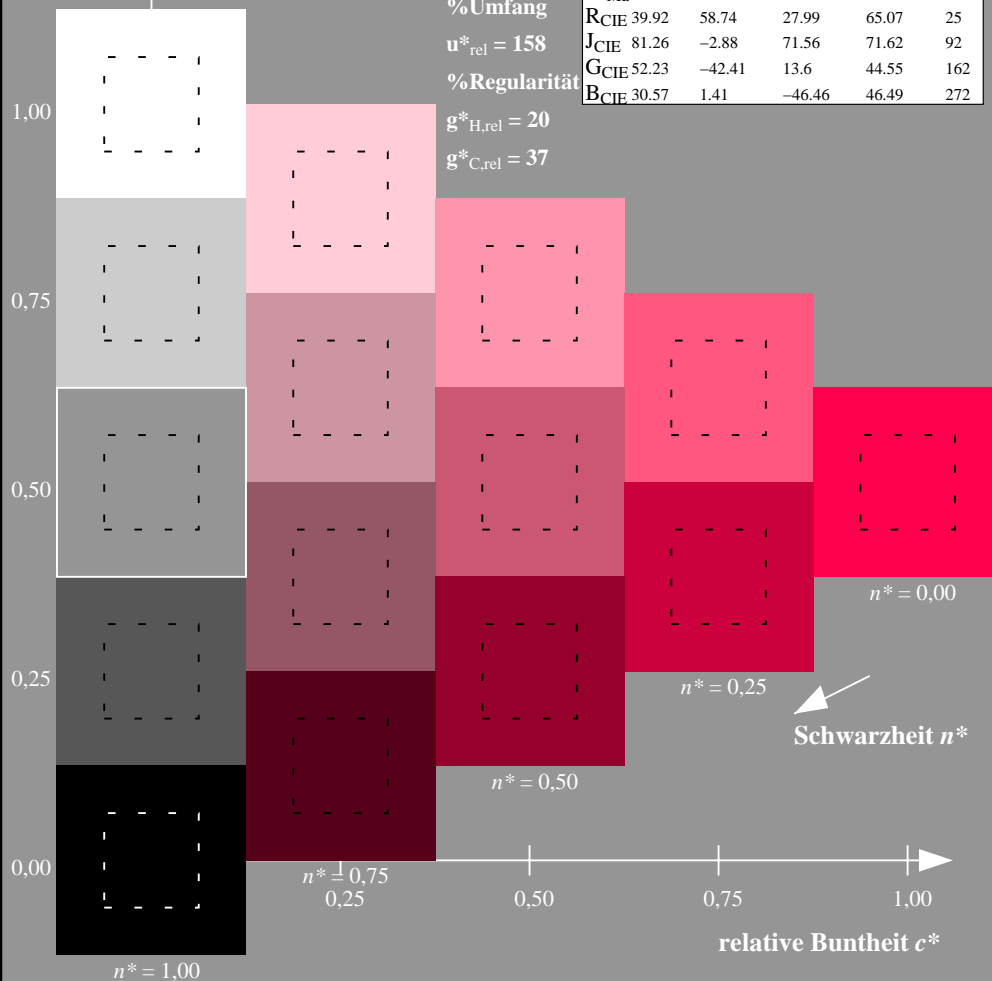
%Regularität

$g^*_{H,rel} = 20$

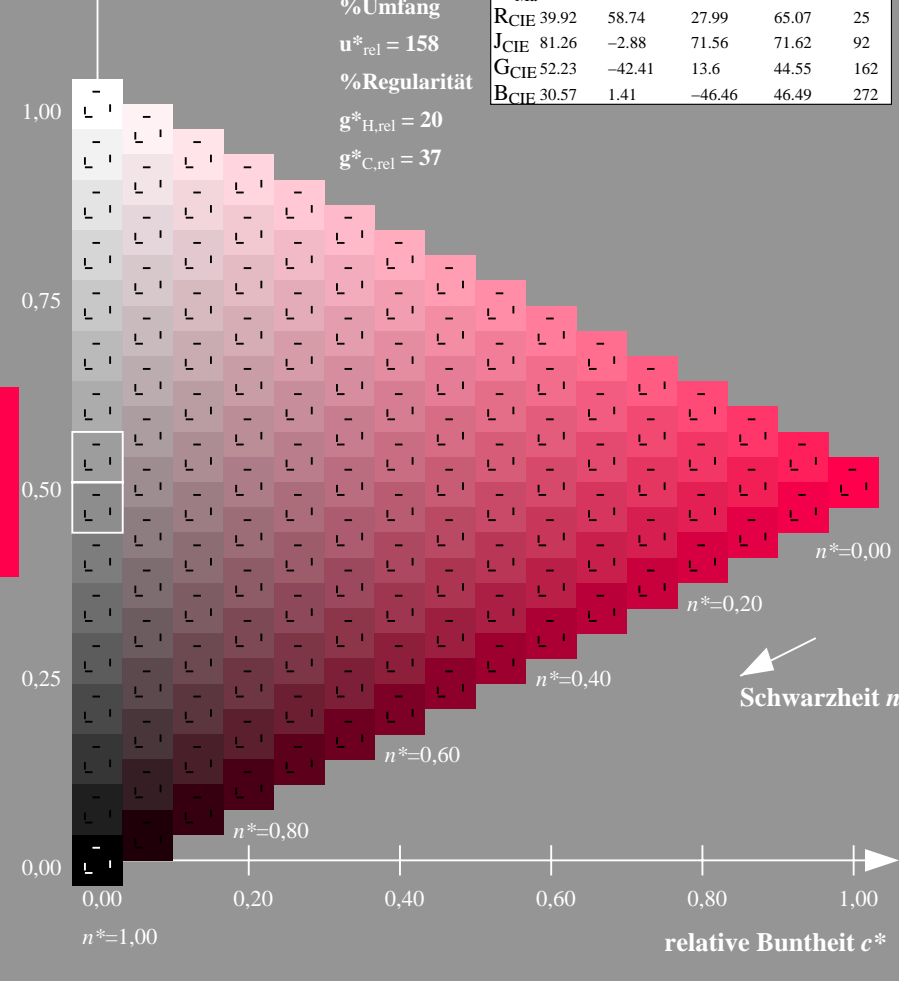
$g^*_{C,rel} = 37$

TLS00a; adaptierte CIELAB-Daten

	$L^*=L^*_a$	$a^*_a$	$b^*_a$	$C^*_{ab,a}$	$h^*_{ab,a}$
O <sub>Ma</sub>	50.5	76.92	64.55	100.42	40
Y <sub>Ma</sub>	92.66	-20.69	90.75	93.08	103
L <sub>Ma</sub>	83.63	-82.75	79.9	115.04	136
C <sub>Ma</sub>	86.88	-46.16	-13.55	48.12	196
V <sub>Ma</sub>	30.39	76.06	-103.59	128.52	306
M <sub>Ma</sub>	57.3	94.35	-58.41	110.97	328
N <sub>Ma</sub>	0.01	0.0	0.0	0.0	0
W <sub>Ma</sub>	95.41	0.0	0.0	0.0	0
R <sub>CIE</sub>	39.92	58.74	27.99	65.07	25
J <sub>CIE</sub>	81.26	-2.88	71.56	71.62	92
G <sub>CIE</sub>	52.23	-42.41	13.6	44.55	162
B <sub>CIE</sub>	30.57	1.41	-46.46	46.49	272



OG750-7N-133-6: 5-stufige Reihen für konstanten CIELAB Bunton 25/360 = 0.071 (links)



16-stufige Reihen für konstanten CIELAB Bunton 25/360 = 0.071 (rechts)

OG75: Prüfvorlage 1 nach DIN 33872-4, Bunton R; 1MR, DH Eingabe:  $cmY0$ -Infeld,  $rgb$ -Umfeld<sub>de</sub>  
Gleichheit für zwei Farbdefinitionen Ausgabe 133-6:  $g_P=0.77$ ;  $g_N=1.0$

Eingabe: Farbmatisches Fernseh-Licht-System TLS00a

für Buntton  $h^* = lab^*h = 92/360 = 0.256$

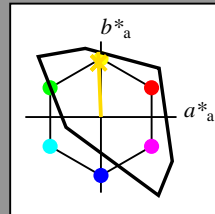
$lab^*tch$  und  $lab^*nch$

D65: Buntton J

LCH\*Ma: 85 86 92

olv\*Ma: 1.0 0.82 0.0

Dreiecks-Helligkeit  $t^*$



%Umfang

$u^*_{rel} = 158$

%Regularität

$g^*_{H,rel} = 20$

$g^*_{C,rel} = 37$

TLS00a; adaptierte CIELAB-Daten

	$L^*=L^*_a$	$a^*_a$	$b^*_a$	$C^*_{ab,a}$	$h^*_{ab,a}$
O <sub>Ma</sub>	50.5	76.92	64.55	100.42	40
Y <sub>Ma</sub>	92.66	-20.69	90.75	93.08	103
L <sub>Ma</sub>	83.63	-82.75	79.9	115.04	136
C <sub>Ma</sub>	86.88	-46.16	-13.55	48.12	196
V <sub>Ma</sub>	30.39	76.06	-103.59	128.52	306
M <sub>Ma</sub>	57.3	94.35	-58.41	110.97	328
N <sub>Ma</sub>	0.01	0.0	0.0	0.0	0
W <sub>Ma</sub>	95.41	0.0	0.0	0.0	0
R <sub>CIE</sub>	39.92	58.74	27.99	65.07	25
J <sub>CIE</sub>	81.26	-2.88	71.56	71.62	92
G <sub>CIE</sub>	52.23	-42.41	13.6	44.55	162
B <sub>CIE</sub>	30.57	1.41	-46.46	46.49	272

Ausgabe: Farbmatisches Fernseh-Licht-System TLS00a

für Buntton  $h^* = lab^*h = 92/360 = 0.256$

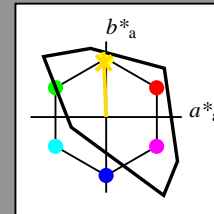
$lab^*tch$  und  $lab^*nch$

D65: Buntton J

LCH\*Ma: 85 86 92

olv\*Ma: 1.0 0.82 0.0

Dreiecks-Helligkeit  $t^*$



%Umfang

$u^*_{rel} = 158$

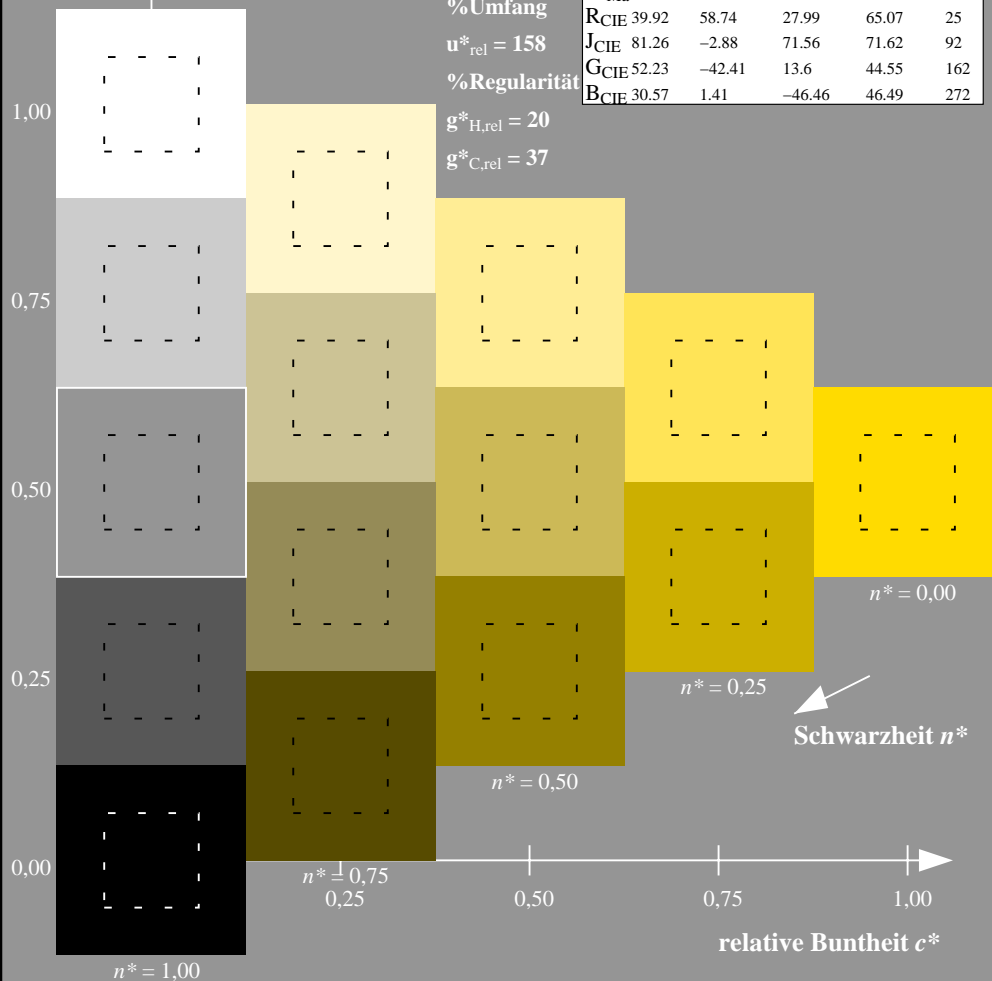
%Regularität

$g^*_{H,rel} = 20$

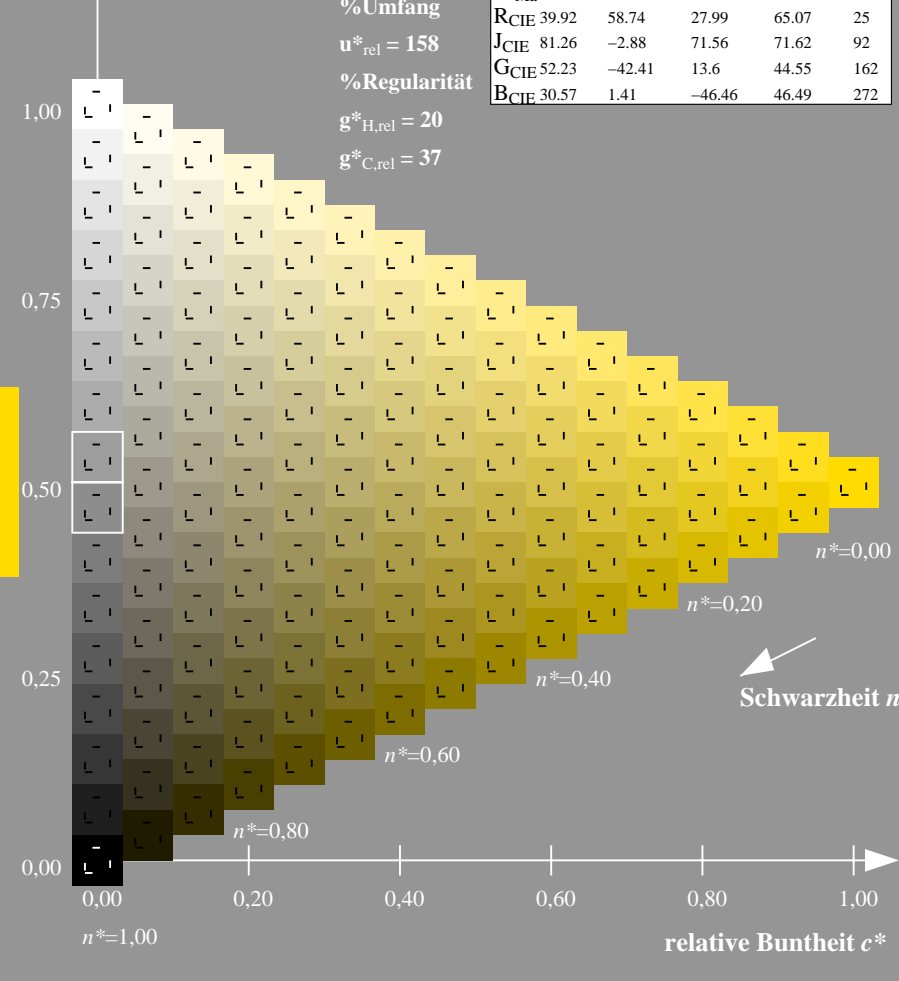
$g^*_{C,rel} = 37$

TLS00a; adaptierte CIELAB-Daten

	$L^*=L^*_a$	$a^*_a$	$b^*_a$	$C^*_{ab,a}$	$h^*_{ab,a}$
O <sub>Ma</sub>	50.5	76.92	64.55	100.42	40
Y <sub>Ma</sub>	92.66	-20.69	90.75	93.08	103
L <sub>Ma</sub>	83.63	-82.75	79.9	115.04	136
C <sub>Ma</sub>	86.88	-46.16	-13.55	48.12	196
V <sub>Ma</sub>	30.39	76.06	-103.59	128.52	306
M <sub>Ma</sub>	57.3	94.35	-58.41	110.97	328
N <sub>Ma</sub>	0.01	0.0	0.0	0.0	0
W <sub>Ma</sub>	95.41	0.0	0.0	0.0	0
R <sub>CIE</sub>	39.92	58.74	27.99	65.07	25
J <sub>CIE</sub>	81.26	-2.88	71.56	71.62	92
G <sub>CIE</sub>	52.23	-42.41	13.6	44.55	162
B <sub>CIE</sub>	30.57	1.41	-46.46	46.49	272



OG750-7N-133-7: 5-stufige Reihen für konstanten CIELAB Buntton 92/360 = 0.256 (links)



16-stufige Reihen für konstanten CIELAB Buntton 92/360 = 0.256 (rechts)

OG75: Prüfvorlage 1 nach DIN 33872-4, Buntton J; 1MR, DH  
Gleichheit für zwei Farbdefinitionen

Eingabe:  $cmy0$ -Infeld,  $rgb$ -Umfeld<sub>de</sub>  
Ausgabe 133-7:  $g_P=0.77$ ;  $g_N=1.0$



Eingabe: Farbmétrisches Fernseh-Licht-System TLS00a

für Buntton  $h^* = lab^*h = 162/360 = 0.451$

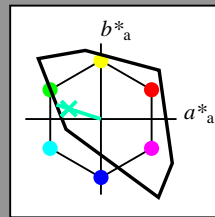
$lab^*tch$  und  $lab^*nch$

D65: Buntton G

LCH\*Ma: 86 62 162

olv\*Ma: 0.0 1.0 0.65

Dreiecks-Helligkeit  $t^*$



%Umfang

$u^*_{rel} = 158$

%Regularität

$g^*_{H,rel} = 20$

$g^*_{C,rel} = 37$

TLS00a; adaptierte CIELAB-Daten

	$L^*=L^*_a$	$a^*_a$	$b^*_a$	$C^*_{ab,a}$	$h^*_{ab,a}$
O <sub>Ma</sub>	50.5	76.92	64.55	100.42	40
Y <sub>Ma</sub>	92.66	-20.69	90.75	93.08	103
L <sub>Ma</sub>	83.63	-82.75	79.9	115.04	136
C <sub>Ma</sub>	86.88	-46.16	-13.55	48.12	196
V <sub>Ma</sub>	30.39	76.06	-103.59	128.52	306
M <sub>Ma</sub>	57.3	94.35	-58.41	110.97	328
N <sub>Ma</sub>	0.01	0.0	0.0	0.0	0
W <sub>Ma</sub>	95.41	0.0	0.0	0.0	0
R <sub>CIE</sub>	39.92	58.74	27.99	65.07	25
J <sub>CIE</sub>	81.26	-2.88	71.56	71.62	92
G <sub>CIE</sub>	52.23	-42.41	13.6	44.55	162
B <sub>CIE</sub>	30.57	1.41	-46.46	46.49	272

Ausgabe: Farbmétrisches Fernseh-Licht-System TLS00a

für Buntton  $h^* = lab^*h = 162/360 = 0.451$

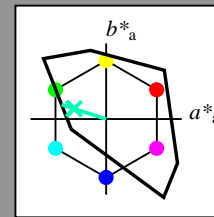
$lab^*tch$  und  $lab^*nch$

D65: Buntton G

LCH\*Ma: 86 62 162

olv\*Ma: 0.0 1.0 0.65

Dreiecks-Helligkeit  $t^*$



%Umfang

$u^*_{rel} = 158$

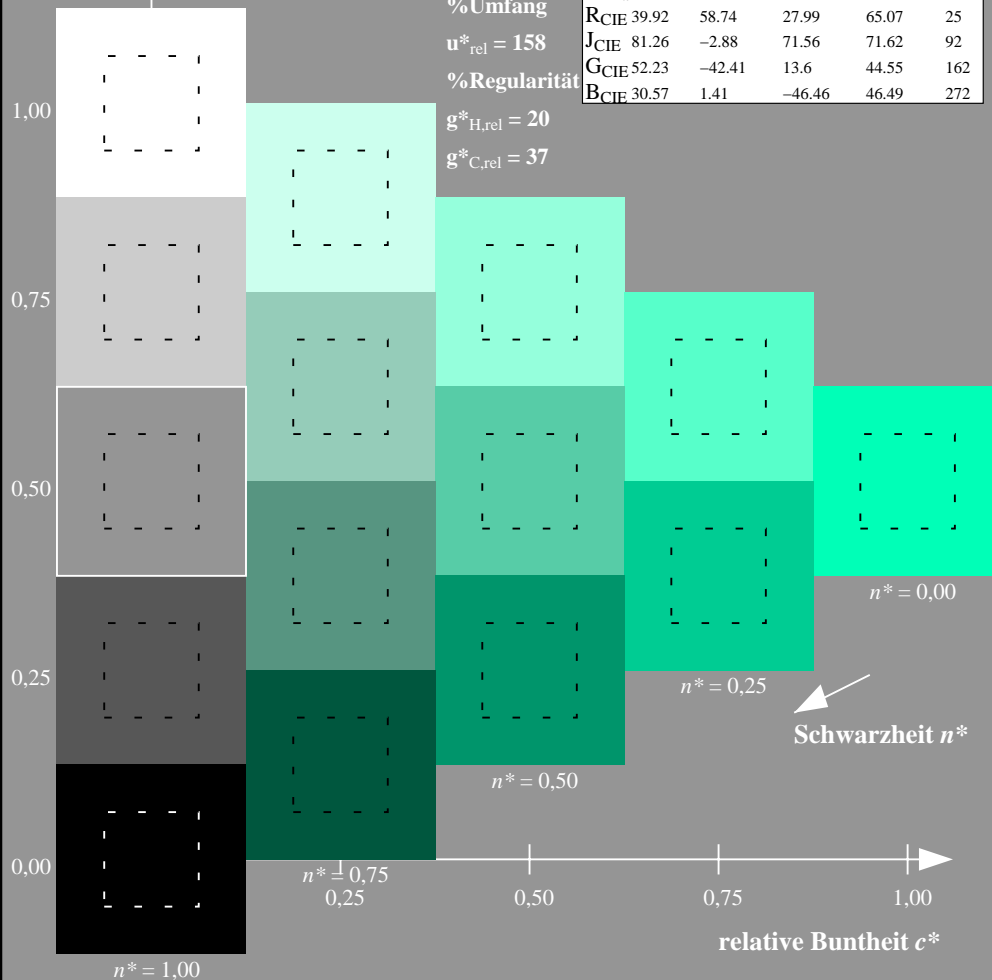
%Regularität

$g^*_{H,rel} = 20$

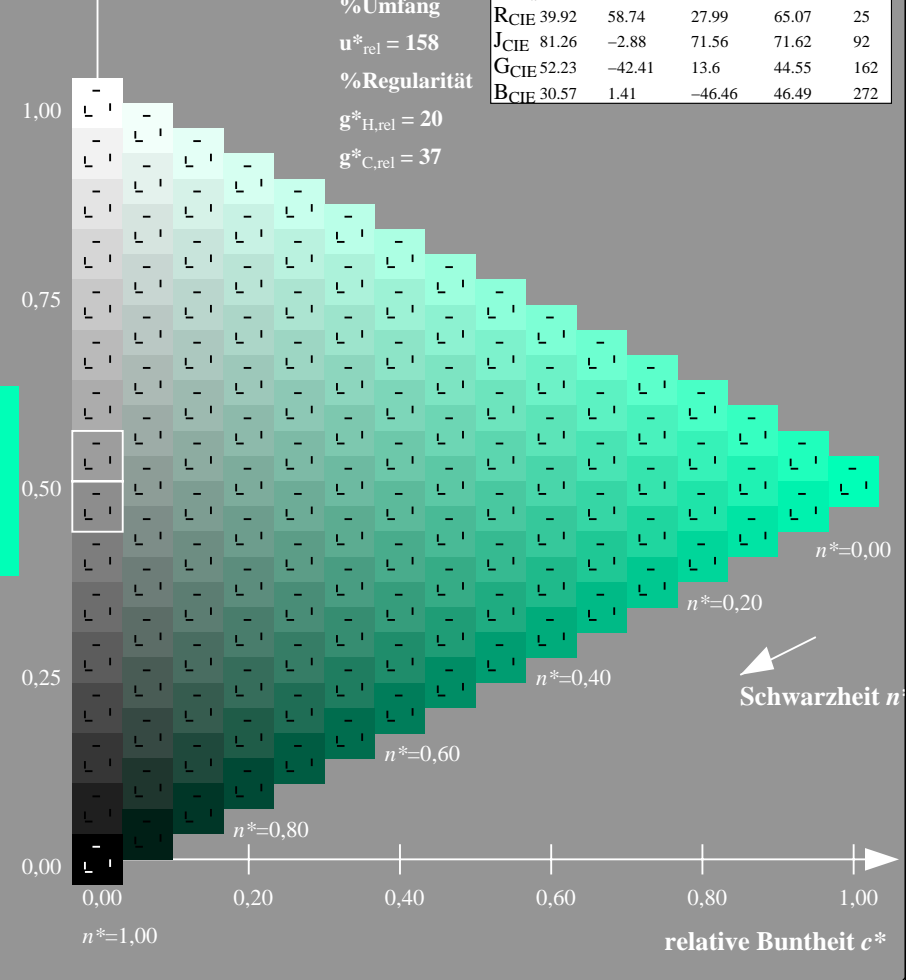
$g^*_{C,rel} = 37$

TLS00a; adaptierte CIELAB-Daten

	$L^*=L^*_a$	$a^*_a$	$b^*_a$	$C^*_{ab,a}$	$h^*_{ab,a}$
O <sub>Ma</sub>	50.5	76.92	64.55	100.42	40
Y <sub>Ma</sub>	92.66	-20.69	90.75	93.08	103
L <sub>Ma</sub>	83.63	-82.75	79.9	115.04	136
C <sub>Ma</sub>	86.88	-46.16	-13.55	48.12	196
V <sub>Ma</sub>	30.39	76.06	-103.59	128.52	306
M <sub>Ma</sub>	57.3	94.35	-58.41	110.97	328
N <sub>Ma</sub>	0.01	0.0	0.0	0.0	0
W <sub>Ma</sub>	95.41	0.0	0.0	0.0	0
R <sub>CIE</sub>	39.92	58.74	27.99	65.07	25
J <sub>CIE</sub>	81.26	-2.88	71.56	71.62	92
G <sub>CIE</sub>	52.23	-42.41	13.6	44.55	162
B <sub>CIE</sub>	30.57	1.41	-46.46	46.49	272



OG750-7N-133-8: 5-stufige Reihen für konstanten CIELAB Buntton 162/360 = 0.451 (links)



16-stufige Reihen für konstanten CIELAB Buntton 162/360 = 0.451 (rechts)

OG75: Prüfvorlage 1 nach DIN 33872-4, Buntton G; 1MR, DH Eingabe:  $cmY0$ -Infeld,  $rgb$ -Umfeld<sub>de</sub>  
Gleichheit für zwei Farbdefinitionen Ausgabe 133-8:  $g_P=0.77$ ;  $g_N=1.0$

Eingabe: Farbmatisches Fernseh-Licht-System TLS00a

für Buntton  $h^* = lab^*h = 272/360 = 0.755$

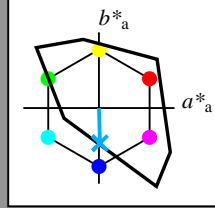
$lab^*tch$  und  $lab^*nch$

D65: Buntton B

LCH\*Ma: 65 49 272

olv\*Ma: 0.0 0.61 1.0

Dreiecks-Helligkeit  $t^*$



%Umfang

$u^*_{rel} = 158$

%Regularität

$g^*_{H,rel} = 20$

$g^*_{C,rel} = 37$

TLS00a; adaptierte CIELAB-Daten

	$L^*=L^*_a$	$a^*_a$	$b^*_a$	$C^*_{ab,a}$	$h^*_{ab,a}$
O <sub>Ma</sub>	50.5	76.92	64.55	100.42	40
Y <sub>Ma</sub>	92.66	-20.69	90.75	93.08	103
L <sub>Ma</sub>	83.63	-82.75	79.9	115.04	136
C <sub>Ma</sub>	86.88	-46.16	-13.55	48.12	196
V <sub>Ma</sub>	30.39	76.06	-103.59	128.52	306
M <sub>Ma</sub>	57.3	94.35	-58.41	110.97	328
N <sub>Ma</sub>	0.01	0.0	0.0	0.0	0
W <sub>Ma</sub>	95.41	0.0	0.0	0.0	0
R <sub>CIE</sub>	39.92	58.74	27.99	65.07	25
J <sub>CIE</sub>	81.26	-2.88	71.56	71.62	92
G <sub>CIE</sub>	52.23	-42.41	13.6	44.55	162
B <sub>CIE</sub>	30.57	1.41	-46.46	46.49	272

Ausgabe: Farbmatisches Fernseh-Licht-System TLS00a

für Buntton  $h^* = lab^*h = 272/360 = 0.755$

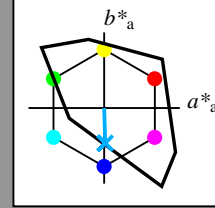
$lab^*tch$  und  $lab^*nch$

D65: Buntton B

LCH\*Ma: 65 49 272

olv\*Ma: 0.0 0.61 1.0

Dreiecks-Helligkeit  $t^*$



%Umfang

$u^*_{rel} = 158$

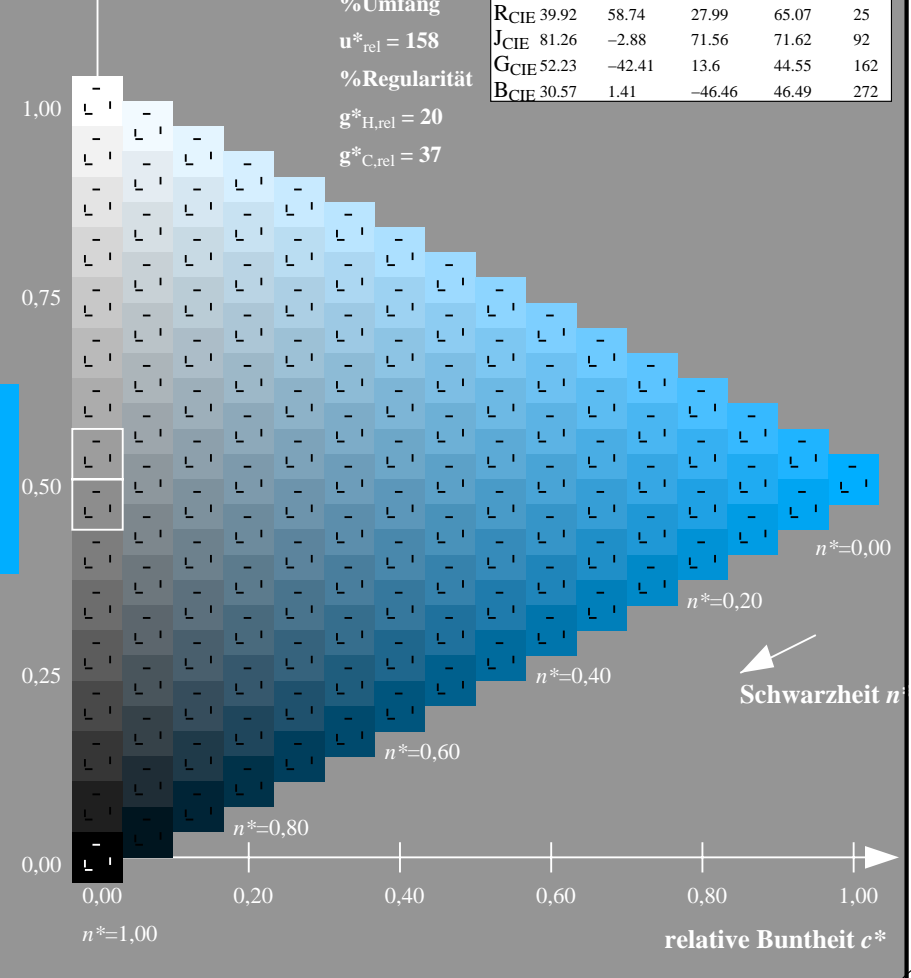
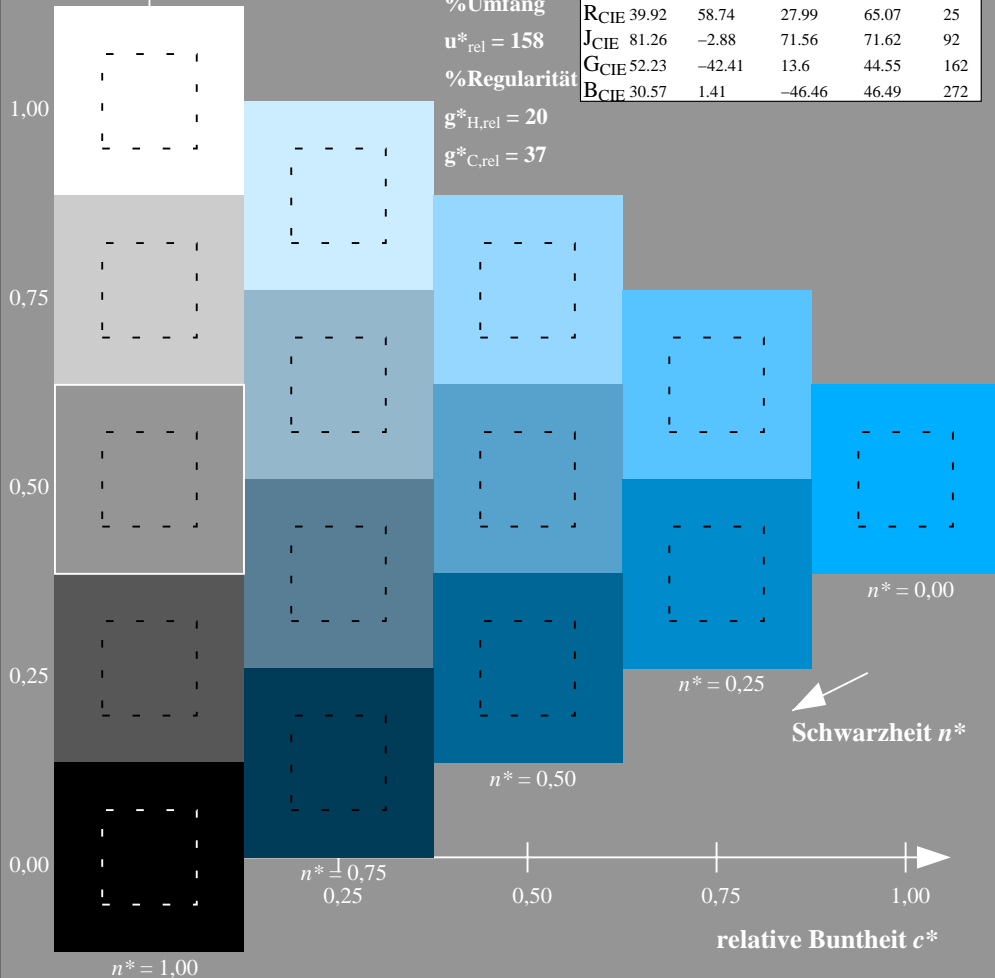
%Regularität

$g^*_{H,rel} = 20$

$g^*_{C,rel} = 37$

TLS00a; adaptierte CIELAB-Daten

	$L^*=L^*_a$	$a^*_a$	$b^*_a$	$C^*_{ab,a}$	$h^*_{ab,a}$
O <sub>Ma</sub>	50.5	76.92	64.55	100.42	40
Y <sub>Ma</sub>	92.66	-20.69	90.75	93.08	103
L <sub>Ma</sub>	83.63	-82.75	79.9	115.04	136
C <sub>Ma</sub>	86.88	-46.16	-13.55	48.12	196
V <sub>Ma</sub>	30.39	76.06	-103.59	128.52	306
M <sub>Ma</sub>	57.3	94.35	-58.41	110.97	328
N <sub>Ma</sub>	0.01	0.0	0.0	0.0	0
W <sub>Ma</sub>	95.41	0.0	0.0	0.0	0
R <sub>CIE</sub>	39.92	58.74	27.99	65.07	25
J <sub>CIE</sub>	81.26	-2.88	71.56	71.62	92
G <sub>CIE</sub>	52.23	-42.41	13.6	44.55	162
B <sub>CIE</sub>	30.57	1.41	-46.46	46.49	272




OG750-7N-133-9: 5-stufige Reihen für konstanten CIELAB Buntton 272/360 = 0.755 (links)

16-stufige Reihen für konstanten CIELAB Buntton 272/360 = 0.755 (rechts)

OG75: Prüfvorlage 1 nach DIN 33872-4, Buntton B; 1MR, DH Eingabe:  $cmY0$ -Infeld,  $rgb$ -Umfeld<sub>de</sub>  
Gleichheit für zwei Farbdefinitionen Ausgabe 133-9:  $g_P=0.77$ ;  $g_N=1.0$

### Gleichheit von 5-stufigen Farbreihen mit zwei Definitionen (Ja/Nein-Entscheidung)

Layoutbeispiel: drei 5-stufige Farbreihen



Es gibt drei Grundfarben auf jeder Seite:  
Schwarz N, Weiß W und Bunt X  
Zehn Seiten enthalten 10 Bunttonebenen  
X = OYLCVM und RJGB  
Jede Farbe ist definiert durch zwei verschiedene PS-Operatoren im In- und Umfeld

Alle Farben der drei Serien N-W, W-X and X-N sollten auf **allen** Seiten gleich sein  
Sind die In- und Umfeldfarben auf allen Seiten gleich? **unterstreiche: Ja/Nein**

Nur falls Nein:

Wieviel der 3x4=12 Stufen sind gleich?

- Seite 1: gleich sind von 12 Stufen: ..... Stufen von O = Orangerot  
Seite 2: gleich sind von 12 Stufen: ..... Stufen von Y = Gelb  
Seite 3: gleich sind von 12 Stufen: ..... Stufen von L = Laubgrün  
Seite 4: gleich sind von 12 Stufen: ..... Stufen von C = Cyanblau  
Seite 5: gleich sind von 12 Stufen: ..... Stufen von V = Violettblau  
Seite 6: gleich sind von 12 Stufen: ..... Stufen von M = Magentarot  
Seite 7: gleich sind von 12 Stufen: ..... Stufen von R = Elementarrot  
Seite 8: gleich sind von 12 Stufen: ..... Stufen von J = Elementargelb  
Seite 9: gleich sind von 12 Stufen: ..... Stufen von G = Elementargrün  
Seite 10: gleich sind von 12 Stufen: ..... Stufen von B = Elementarblau

Summe: Von gegebenen 3x4x10=120 Stufen sind ..... Stufen gleich

Teil 1

OG750-3N-133-10

### Dokumentation von Dateiformat, Hard- und Software für diese Prüfung:

PDF-Datei: <http://130.149.60.45/farbmetrik/OG75/OG75L0NP.PDF> **unterstreiche Ja/Nein**

PS-Datei: <http://130.149.60.45/farbmetrik/OG75/OG75L0NA.PS> **oder unterstreiche Ja/Nein**

#### benutztes Rechner-Betriebssystem:

nur eines von Windows/Mac/Unix/anderes und Version:.....

Die Beurteilung ist für die Geräteausgabe: **unterstreiche Monitor/Datenprojektor/Drucker**

Geräte-Modell, -Treiber und -Version:.....

Geräteausgabe mit PDF/PS-Datei: **unterstreiche PDF-/PS-Datei**

Für Geräteausgabe mit PDF-Datei OG75L0NP.PDF:

- entweder PDF-Dateitransfer "download, copy" nach PDF-Gerät.....  
oder mit Rechnersystem-Interpretation durch "Display-PDF":.....  
oder mit Software, z. B. Adobe-Reader/-Acrobat und Version:.....  
oder mit Software, z. B. Ghostscript und Version:.....

Für Geräteausgabe mit PS-Datei OG75L0NA.PS:

- entweder PS-Dateitransfer "download, copy" nach PS-Gerät.....  
oder mit Rechnersystem-Interpretation durch "Display-PS":.....  
oder mit Software, z. B. Ghostscript und Version:.....  
oder mit Software, z. B. Mac-Yap und Version:.....

Spezielle Anmerkungen:

.....  
.....  
.....

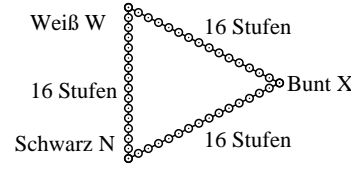
Teil 3

OG750-7N-133-10

OG75: Vordruck A für Prüfvorlage 1 nach DIN 33872-4; 1MR, DH, Ausgabe: *cmy0-Infeld, rgb-Umfeld<sub>d</sub>*  
Gleichheit 2 Farbdefinitionen (Ja/Nein-Entscheidung) Ausgabe 133-10: *g<sub>p</sub>=0.77; g<sub>N</sub>=1.0*

### Gleichheit von 16-stufigen Farbreihen mit zwei Definitionen (Ja/Nein-Entscheidung)

Layoutbeispiel: drei 16-stufige Farbreihen



Es gibt drei Grundfarben auf jeder Seite:  
Schwarz N, Weiß W und Bunt X  
Zehn Seiten enthalten 10 Bunttonebenen  
X = OYLCVM und RJGB  
Jede Farbe ist definiert durch zwei verschiedene PS-Operatoren im In- und Umfeld

Alle Farben der drei Serien N-W, W-X and X-N sollten auf **allen** Seiten gleich sein  
Sind die In- und Umfeldfarben auf allen Seiten gleich? **unterstreiche: Ja/Nein**

Nur falls Nein:

Wieviel der 3x15=45 Stufen sind gleich?

- Seite 1: gleich sind von 45 Stufen: ..... Stufen von O = Orangerot  
Seite 2: gleich sind von 45 Stufen: ..... Stufen von Y = Gelb  
Seite 3: gleich sind von 45 Stufen: ..... Stufen von L = Laubgrün  
Seite 4: gleich sind von 45 Stufen: ..... Stufen von C = Cyanblau  
Seite 5: gleich sind von 45 Stufen: ..... Stufen von V = Violettblau  
Seite 6: gleich sind von 45 Stufen: ..... Stufen von M = Magentarot  
Seite 7: gleich sind von 45 Stufen: ..... Stufen von R = Elementarrot  
Seite 8: gleich sind von 45 Stufen: ..... Stufen von J = Elementargelb  
Seite 9: gleich sind von 45 Stufen: ..... Stufen von G = Elementargrün  
Seite 10: gleich sind von 45 Stufen: ..... Stufen von B = Elementarblau

Summe: Von gegebenen 3x15x10=450 Stufen sind ..... Stufen sind gleich

Teil 2

OG751-3N-133-10

### Dokumentation der Beurteiler-Farbseheigenschaften für diese Prüfung:

Der Beurteiler hat **normales** Farbsehen nach einer Prüfung:  
entweder nach DIN 6160:1996 mit Anomaloskop nach *Nagel*  
oder mit Farbpunkt-Prüftafeln nach *Ishihara*  
oder mit, bitte nennen:.....

**unterstreiche Ja/Nein**  
**unterstreiche Ja/unbekannt**  
**unterstreiche Ja/unbekannt**  
**unterstreiche Ja/unbekannt**

### Für visuelle Bewertung der Display(Monitor, Daten-Projektor)-Ausgabe

Büro-Arbeitsplatz-Beleuchtung ist Tageslicht (bedeckter/Nordhimmel)

**unterstreiche Ja/Nein**

PDF-Datei: <http://130.149.60.45/farbmetrik/OG75/OG75F1P2.PDF>

**unterstreiche Ja/Nein**

PS-Datei: <http://130.149.60.45/farbmetrik/OG75/OG75F1P2.PS>

**unterstreiche Ja/Nein**

Bild A7-133-2: **Konstastbereich:** (>F:0) (F:0) (E:0) (D:0) (C:0) (A:0) (9:0) (7:0) (5:0) (3:0) (<3:0)

**unterstreiche Bereich**

vergleiche Normdruckausgabe nach ISO/IEC 15775 mit Bereich F:0

Anmerkung: Bei Tageslichtbürobeleuchtung ist der Kontrastbereich oft:

am Display zwischen: >F:0 und E:0 (Monitor), D:0 und 3:0 (Datenprojektor)

### Nur für optionale farbmetrische Kennzeichnung mit PDF/PS-Dateiausgabe

PDF-Datei: <http://130.149.60.45/farbmetrik/OG75/OG75F1P2.PDF>

Bild A7-133-2

**unterstreiche Ja/Nein**

PS-Datei: <http://130.149.60.45/farbmetrik/OG75/OG75F1P2.PS>

Bild A7-133-2

**oder unterstreiche Ja/Nein**

### Farbmessung und Kennzeichnung für:

CIE-Normlichtart D65, CIE-2-Grad-Beobachter, CIE-45/0-Geometrie

**unterstreiche Ja/Nein**

Wenn Nein, bitte andere Parameter nennen: .....

### Farbmetrische Kennzeichnung mit PS-Datei für Farben der Spalten A bis T

Ersatz der CIELAB-Daten in Datei [www.ps.bam.de/Dg17/10L/L17g00NP.PS](http://www.ps.bam.de/Dg17/10L/L17g00NP.PS) und Transfer

der PS-Datei L17g00NP.PS in PDF-Datei L17g00NP.PDF

**unterstreiche Ja/Nein**

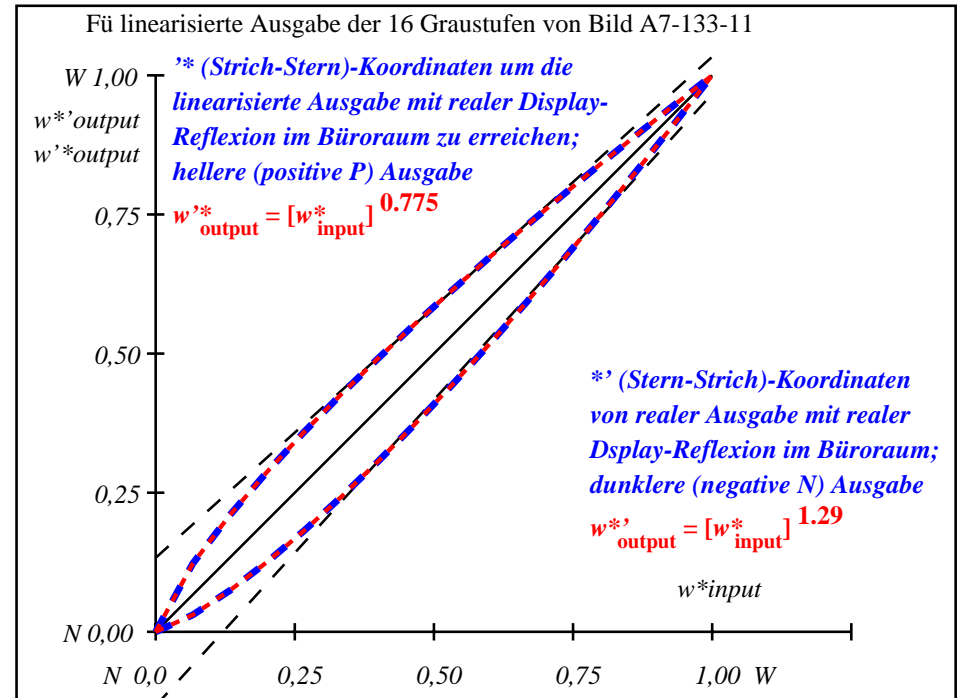
Wenn Nein, bitte andere Methode beschreiben: .....

Teil 4

OG751-7N-133-10

i	LAB*ref	l*out	LAB*out	LAB*out/c-ref	ΔE*	Start-Ausgabe S1
1	18.01 0.0 0.0	0.0 0.0 0.0	18.01 0.0 0.0	0.0 0.0 0.0	0.01	Kennzeichnung nach
2	23.17 0.0 0.0	0.12 0.0 0.0	27.5 0.0 0.0	4.33 0.0 0.0	4.33	ISO/IEC 15775 Anhang G
3	28.33 0.0 0.0	0.21 0.0 0.0	34.25 0.0 0.0	5.92 0.0 0.0	5.92	und DIN 33866-1 Anhang G
4	33.49 0.0 0.0	0.29 0.0 0.0	40.24 0.0 0.0	6.76 0.0 0.0	6.76	
5	38.65 0.0 0.0	0.36 0.0 0.0	45.8 0.0 0.0	7.15 0.0 0.0	7.15	
6	43.81 0.0 0.0	0.43 0.0 0.0	51.04 0.0 0.0	7.23 0.0 0.0	7.23	
7	48.97 0.0 0.0	0.49 0.0 0.0	56.06 0.0 0.0	7.09 0.0 0.0	7.09	
8	54.13 0.0 0.0	0.55 0.0 0.0	60.89 0.0 0.0	6.76 0.0 0.0	6.76	
9	59.29 0.0 0.0	0.61 0.0 0.0	65.56 0.0 0.0	6.27 0.0 0.0	6.27	
10	64.45 0.0 0.0	0.67 0.0 0.0	70.11 0.0 0.0	5.66 0.0 0.0	5.66	
11	69.61 0.0 0.0	0.73 0.0 0.0	74.54 0.0 0.0	4.93 0.0 0.0	4.93	
12	74.77 0.0 0.0	0.79 0.0 0.0	78.87 0.0 0.0	4.1 0.0 0.0	4.1	
13	79.93 0.0 0.0	0.84 0.0 0.0	83.12 0.0 0.0	3.19 0.0 0.0	3.19	
14	85.09 0.0 0.0	0.9 0.0 0.0	87.28 0.0 0.0	2.19 0.0 0.0	2.2	
15	90.25 0.0 0.0	0.95 0.0 0.0	91.38 0.0 0.0	1.13 0.0 0.0	1.13	Mittlerer Helligkeitsabstand (16 Stufen)
16	95.41 0.0 0.0	1.0 0.0 0.0	95.41 0.0 0.0	0.0 0.0 0.0	0.01	ΔE* <sub>CIELAB</sub> = 4.5
17	18.01 0.0 0.0	0.0 0.0 0.0	18.01 0.0 0.0	0.0 0.0 0.0	0.01	
18	37.36 0.0 0.0	0.34 0.0 0.0	44.44 0.0 0.0	7.08 0.0 0.0	7.08	
19	56.71 0.0 0.0	0.58 0.0 0.0	63.24 0.0 0.0	6.53 0.0 0.0	6.53	
20	76.06 0.0 0.0	0.8 0.0 0.0	79.94 0.0 0.0	3.88 0.0 0.0	3.88	Mittlerer Helligkeitsabstand (5 Stufen)
21	95.41 0.0 0.0	1.0 0.0 0.0	95.41 0.0 0.0	0.0 0.0 0.0	0.01	ΔL* <sub>CIELAB</sub> = 3.5
Mittlerer Farbwiedergabe-Index:					R* <sub>ab,m</sub> = 80	

OG750-3N-133-11: File: Measure unknown; Device: Device unknown; Date: Date unknown



L*/Y <sub>intended</sub> (absolut)	18.0/2.5	23.2/3.8	28.3/5.6	33.5/7.8	38.6/10.5	43.8/13.7	49.0/17.6	54.1/22.1	59.3/27.3	64.4/33.4	69.6/40.2	74.8/47.9	79.9/56.6	85.1/66.2	90.2/76.8	95.4/88.6
w* w* w* setrgb																
gp=0.78																
Nr. und Hex-Code	00;F	01;E	02;D	03;C	04;B	05;A	06;9	07;8	08;7	09;6	10;5	11;4	12;3	13;2	14;1	15;0
w*=l* <sub>CIELAB</sub> , r (relativ)																
w* <sub>intended</sub>	0.000	0.067	0.133	0.200	0.267	0.333	0.400	0.467	0.533	0.600	0.667	0.733	0.800	0.867	0.933	1.000
w* <sub>out</sub>	0.0	0.123	0.209	0.287	0.359	0.426	0.492	0.554	0.614	0.673	0.731	0.786	0.841	0.895	0.948	1.0

OG750-7N, Bild A7-133-11: 16 visuell gleichabständige L\*-Graustufen; PS-Operator: w\* w\* w\* setrgbcolor

OG75: Ein-Ausgabe-Beziehung nach ISO 9241-306; 1MR, DH Eingabe: cmy0-Infeld, rgb-Umfeld<sub>d</sub>  
Gesehener Y-Kontrast Y<sub>W</sub>:Y<sub>N</sub>=88,9:2,5; Y<sub>N</sub>-Bereich 1,87 to <3,7; Ausgabe 133-11: gp=0.77; g<sub>N</sub>=1.0

Eingabe: Farbmatisches Fernseh-Licht-System TLS00a

für Bunton  $h^* = lab^*h = 40/360 = 0.111$

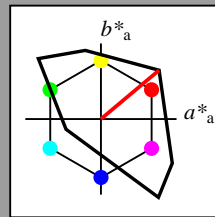
$lab^*tch$  und  $lab^*nch$

D65: Bunton O

LCH\*Ma: 51 100 40

olv\*Ma: 1.0 0.0 0.0

Dreiecks-Helligkeit  $t^*$



%Umfang

$u^*_{rel} = 158$

%Regularität

$g^*_{H,rel} = 20$

$g^*_{C,rel} = 37$

TLS00a; adaptierte CIELAB-Daten					
	$L^*=L^*_a$	$a^*_a$	$b^*_a$	$C^*_{ab,a}$	$h^*_{ab,a}$
O <sub>Ma</sub>	50.5	76.92	64.55	100.42	40
Y <sub>Ma</sub>	92.66	-20.69	90.75	93.08	103
L <sub>Ma</sub>	83.63	-82.75	79.9	115.04	136
C <sub>Ma</sub>	86.88	-46.16	-13.55	48.12	196
V <sub>Ma</sub>	30.39	76.06	-103.59	128.52	306
M <sub>Ma</sub>	57.3	94.35	-58.41	110.97	328
N <sub>Ma</sub>	0.01	0.0	0.0	0.0	0
W <sub>Ma</sub>	95.41	0.0	0.0	0.0	0
R <sub>CIE</sub>	39.92	58.74	27.99	65.07	25
J <sub>CIE</sub>	81.26	-2.88	71.56	71.62	92
G <sub>CIE</sub>	52.23	-42.41	13.6	44.55	162
B <sub>CIE</sub>	30.57	1.41	-46.46	46.49	272

Ausgabe: Farbmatisches Fernseh-Licht-System TLS00a

für Bunton  $h^* = lab^*h = 40/360 = 0.111$

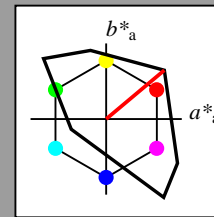
$lab^*tch$  und  $lab^*nch$

D65: Bunton O

LCH\*Ma: 51 100 40

olv\*Ma: 1.0 0.0 0.0

Dreiecks-Helligkeit  $t^*$



%Umfang

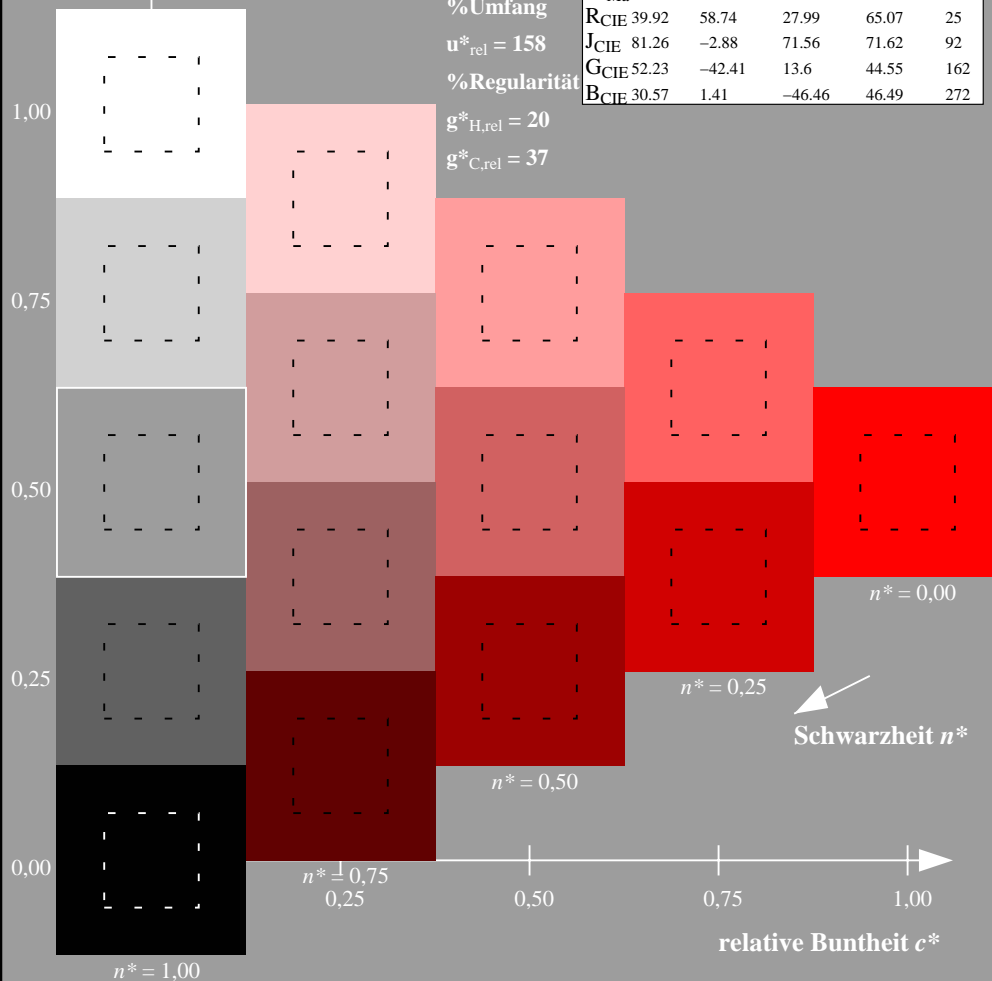
$u^*_{rel} = 158$

%Regularität

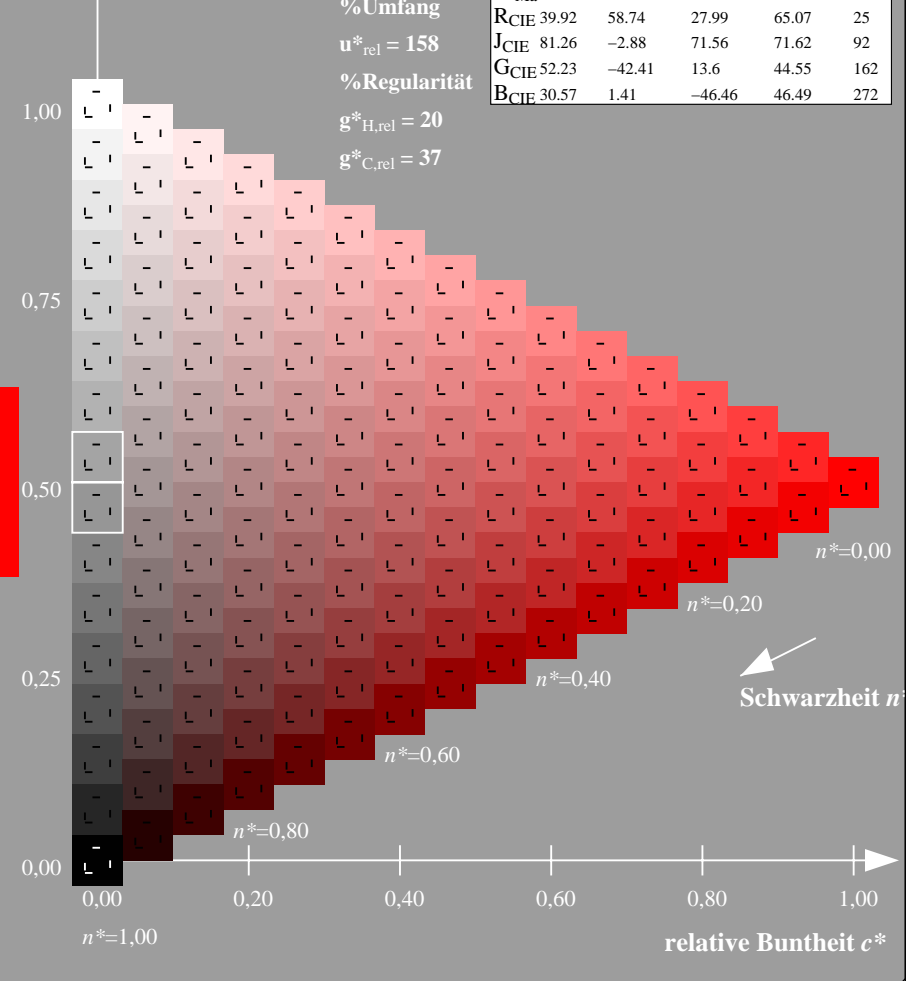
$g^*_{H,rel} = 20$

$g^*_{C,rel} = 37$

TLS00a; adaptierte CIELAB-Daten					
	$L^*=L^*_a$	$a^*_a$	$b^*_a$	$C^*_{ab,a}$	$h^*_{ab,a}$
O <sub>Ma</sub>	50.5	76.92	64.55	100.42	40
Y <sub>Ma</sub>	92.66	-20.69	90.75	93.08	103
L <sub>Ma</sub>	83.63	-82.75	79.9	115.04	136
C <sub>Ma</sub>	86.88	-46.16	-13.55	48.12	196
V <sub>Ma</sub>	30.39	76.06	-103.59	128.52	306
M <sub>Ma</sub>	57.3	94.35	-58.41	110.97	328
N <sub>Ma</sub>	0.01	0.0	0.0	0.0	0
W <sub>Ma</sub>	95.41	0.0	0.0	0.0	0
R <sub>CIE</sub>	39.92	58.74	27.99	65.07	25
J <sub>CIE</sub>	81.26	-2.88	71.56	71.62	92
G <sub>CIE</sub>	52.23	-42.41	13.6	44.55	162
B <sub>CIE</sub>	30.57	1.41	-46.46	46.49	272



OG750-7N-134-0: 5-stufige Reihen für konstanten CIELAB Bunton 40/360 = 0.111 (links)



16-stufige Reihen für konstanten CIELAB Bunton 40/360 = 0.111 (rechts)

OG75: Prüfvorlage 1 nach DIN 33872-4, Bunton O; 1MR, DH Eingabe:  $cmY0$ -Infeld,  $rgb$ -Umfeld<sub>d</sub>  
Gleichheit für zwei Farbdefinitionen Ausgabe 134-0:  $g_P=0.7$ ;  $g_N=1.0$



Eingabe: Farbmatisches Fernseh-Licht-System TLS00a

für Buntton  $h^* = lab^*h = 103/360 = 0.286$

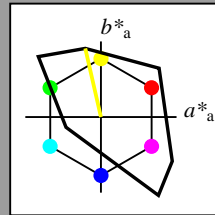
$lab^*tch$  und  $lab^*nch$

D65: Buntton Y

LCH\*Ma: 93 93 103

olv\*Ma: 1.0 1.0 0.0

Dreiecks-Helligkeit  $t^*$



%Umfang

$u^*_{rel} = 158$

%Regularität

$g^*_{H,rel} = 20$

$g^*_{C,rel} = 37$

TLS00a; adaptierte CIELAB-Daten

	$L^*=L^*_a$	$a^*_a$	$b^*_a$	$C^*_{ab,a}$	$h^*_{ab,a}$
O <sub>Ma</sub>	50.5	76.92	64.55	100.42	40
Y <sub>Ma</sub>	92.66	-20.69	90.75	93.08	103
L <sub>Ma</sub>	83.63	-82.75	79.9	115.04	136
C <sub>Ma</sub>	86.88	-46.16	-13.55	48.12	196
V <sub>Ma</sub>	30.39	76.06	-103.59	128.52	306
M <sub>Ma</sub>	57.3	94.35	-58.41	110.97	328
N <sub>Ma</sub>	0.01	0.0	0.0	0.0	0
W <sub>Ma</sub>	95.41	0.0	0.0	0.0	0
R <sub>CIE</sub>	39.92	58.74	27.99	65.07	25
J <sub>CIE</sub>	81.26	-2.88	71.56	71.62	92
G <sub>CIE</sub>	52.23	-42.41	13.6	44.55	162
B <sub>CIE</sub>	30.57	1.41	-46.46	46.49	272

Ausgabe: Farbmatisches Fernseh-Licht-System TLS00a

für Buntton  $h^* = lab^*h = 103/360 = 0.286$

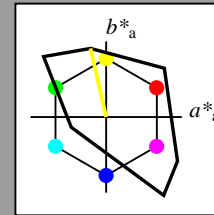
$lab^*tch$  und  $lab^*nch$

D65: Buntton Y

LCH\*Ma: 93 93 103

olv\*Ma: 1.0 1.0 0.0

Dreiecks-Helligkeit  $t^*$



%Umfang

$u^*_{rel} = 158$

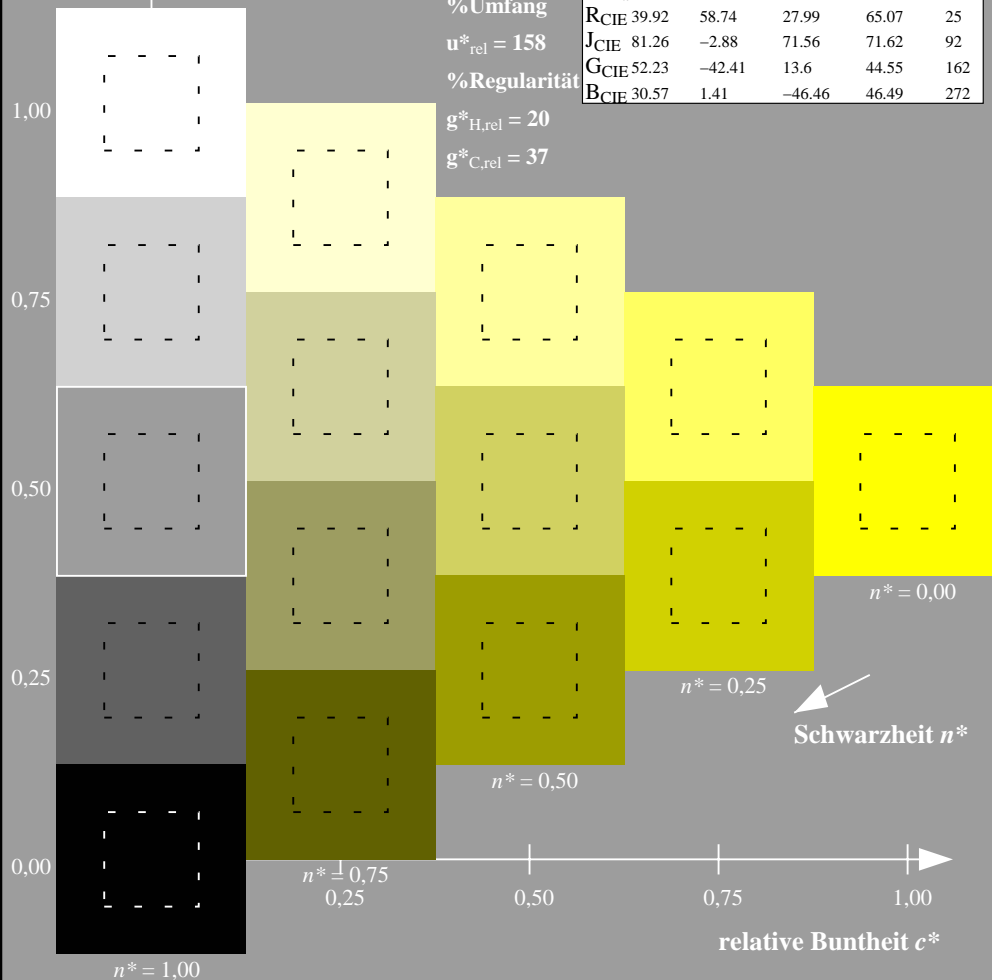
%Regularität

$g^*_{H,rel} = 20$

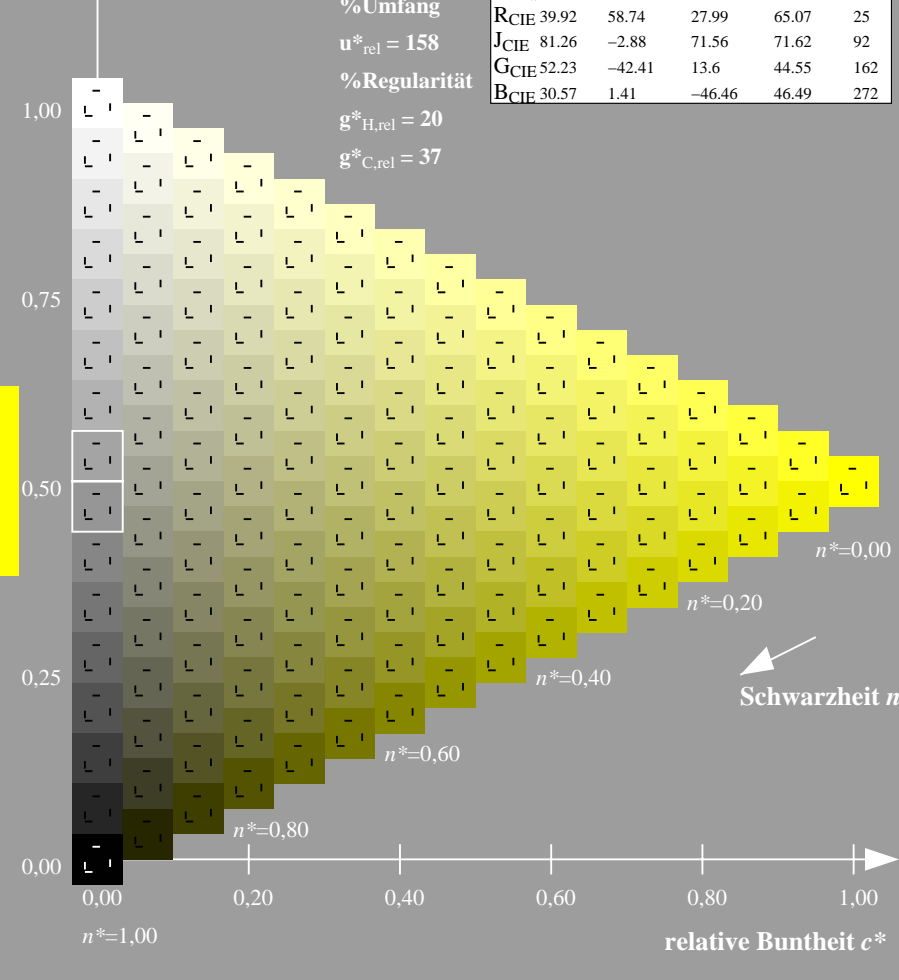
$g^*_{C,rel} = 37$

TLS00a; adaptierte CIELAB-Daten

	$L^*=L^*_a$	$a^*_a$	$b^*_a$	$C^*_{ab,a}$	$h^*_{ab,a}$
O <sub>Ma</sub>	50.5	76.92	64.55	100.42	40
Y <sub>Ma</sub>	92.66	-20.69	90.75	93.08	103
L <sub>Ma</sub>	83.63	-82.75	79.9	115.04	136
C <sub>Ma</sub>	86.88	-46.16	-13.55	48.12	196
V <sub>Ma</sub>	30.39	76.06	-103.59	128.52	306
M <sub>Ma</sub>	57.3	94.35	-58.41	110.97	328
N <sub>Ma</sub>	0.01	0.0	0.0	0.0	0
W <sub>Ma</sub>	95.41	0.0	0.0	0.0	0
R <sub>CIE</sub>	39.92	58.74	27.99	65.07	25
J <sub>CIE</sub>	81.26	-2.88	71.56	71.62	92
G <sub>CIE</sub>	52.23	-42.41	13.6	44.55	162
B <sub>CIE</sub>	30.57	1.41	-46.46	46.49	272



OG750-7N-134-1: 5-stufige Reihen für konstanten CIELAB Buntton 103/360 = 0.286 (links)



16-stufige Reihen für konstanten CIELAB Buntton 103/360 = 0.286 (rechts)

OG75: Prüfvorlage 1 nach DIN 33872-4, Buntton Y; 1MR, DH Eingabe:  $cmY0$ -Infeld,  $rgb$ -Umfeld<sub>d</sub>  
Gleichheit für zwei Farbdefinitionen Ausgabe 134-1:  $g_P=0.7$ ;  $g_N=1.0$



Eingabe: Farbmétrisches Fernseh-Licht-System TLS00a

für Buntton  $h^* = lab^*h = 136/360 = 0.378$

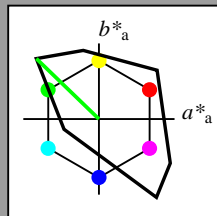
$lab^*tch$  und  $lab^*nch$

D65: Buntton L

LCH\*Ma: 84 115 136

olv\*Ma: 0.0 1.0 0.0

Dreiecks-Helligkeit  $t^*$



%Umfang

$u^*_{rel} = 158$

%Regularität

$g^*_{H,rel} = 20$

$g^*_{C,rel} = 37$

TLS00a; adaptierte CIELAB-Daten

	$L^*=L^*_a$	$a^*_a$	$b^*_a$	$C^*_{ab,a}$	$h^*_{ab,a}$
O <sub>Ma</sub>	50.5	76.92	64.55	100.42	40
Y <sub>Ma</sub>	92.66	-20.69	90.75	93.08	103
L <sub>Ma</sub>	83.63	-82.75	79.9	115.04	136
C <sub>Ma</sub>	86.88	-46.16	-13.55	48.12	196
V <sub>Ma</sub>	30.39	76.06	-103.59	128.52	306
M <sub>Ma</sub>	57.3	94.35	-58.41	110.97	328
N <sub>Ma</sub>	0.01	0.0	0.0	0.0	0
W <sub>Ma</sub>	95.41	0.0	0.0	0.0	0
R <sub>CIE</sub>	39.92	58.74	27.99	65.07	25
J <sub>CIE</sub>	81.26	-2.88	71.56	71.62	92
G <sub>CIE</sub>	52.23	-42.41	13.6	44.55	162
B <sub>CIE</sub>	30.57	1.41	-46.46	46.49	272

Ausgabe: Farbmétrisches Fernseh-Licht-System TLS00a

für Buntton  $h^* = lab^*h = 136/360 = 0.378$

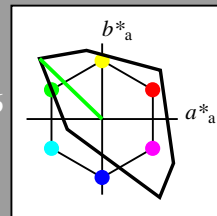
$lab^*tch$  und  $lab^*nch$

D65: Buntton L

LCH\*Ma: 84 115 136

olv\*Ma: 0.0 1.0 0.0

Dreiecks-Helligkeit  $t^*$



%Umfang

$u^*_{rel} = 158$

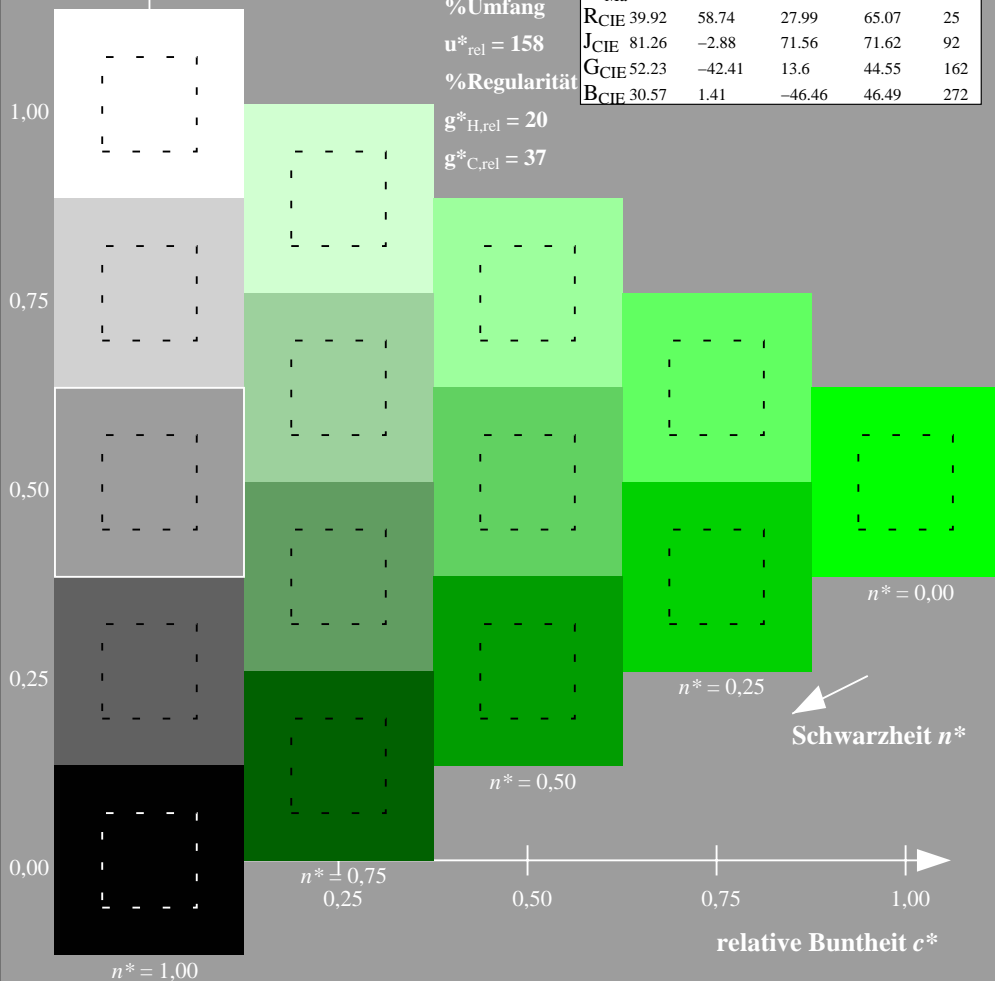
%Regularität

$g^*_{H,rel} = 20$

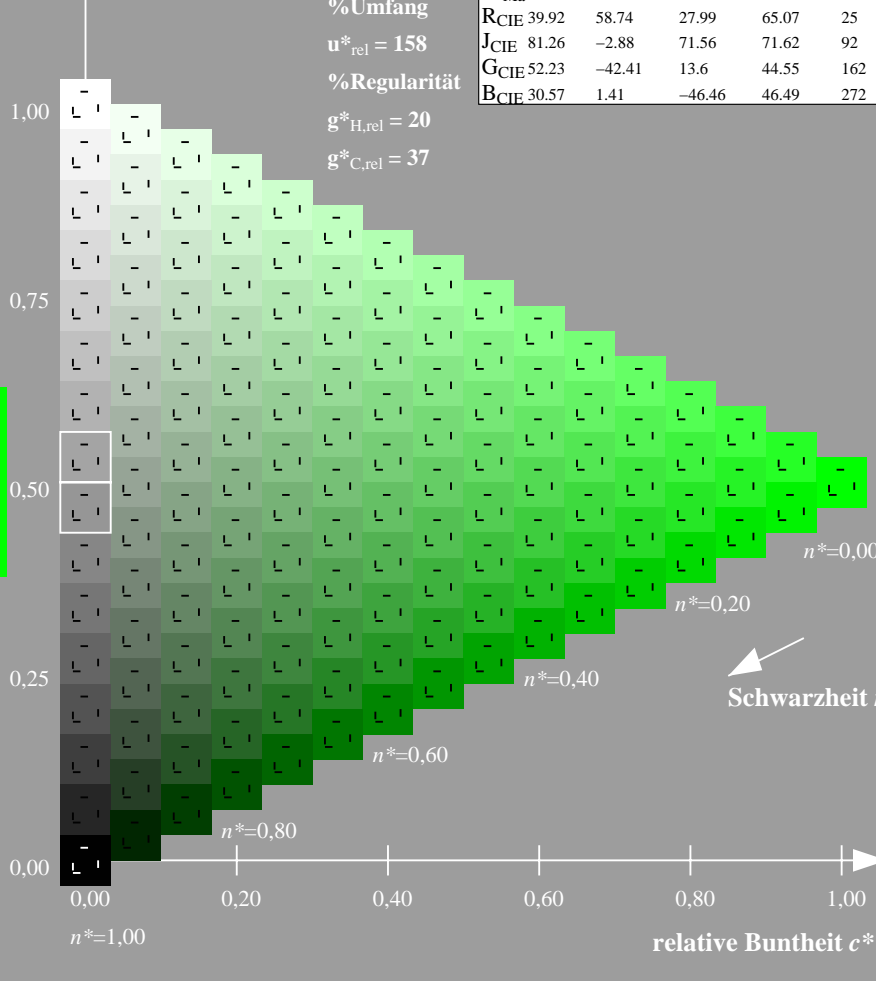
$g^*_{C,rel} = 37$

TLS00a; adaptierte CIELAB-Daten

	$L^*=L^*_a$	$a^*_a$	$b^*_a$	$C^*_{ab,a}$	$h^*_{ab,a}$
O <sub>Ma</sub>	50.5	76.92	64.55	100.42	40
Y <sub>Ma</sub>	92.66	-20.69	90.75	93.08	103
L <sub>Ma</sub>	83.63	-82.75	79.9	115.04	136
C <sub>Ma</sub>	86.88	-46.16	-13.55	48.12	196
V <sub>Ma</sub>	30.39	76.06	-103.59	128.52	306
M <sub>Ma</sub>	57.3	94.35	-58.41	110.97	328
N <sub>Ma</sub>	0.01	0.0	0.0	0.0	0
W <sub>Ma</sub>	95.41	0.0	0.0	0.0	0
R <sub>CIE</sub>	39.92	58.74	27.99	65.07	25
J <sub>CIE</sub>	81.26	-2.88	71.56	71.62	92
G <sub>CIE</sub>	52.23	-42.41	13.6	44.55	162
B <sub>CIE</sub>	30.57	1.41	-46.46	46.49	272



OG750-7N-134-2: 5-stufige Reihen für konstanten CIELAB Buntton 136/360 = 0.378 (links)



16-stufige Reihen für konstanten CIELAB Buntton 136/360 = 0.378 (rechts)

OG75: Prüfvorlage 1 nach DIN 33872-4, Buntton L; 1MR, DH Eingabe:  $cmy0$ -Infeld,  $rgb$ -Umfeld<sub>d</sub>  
Gleichheit für zwei Farbdefinitionen Ausgabe 134-2:  $g_p=0.7$ ;  $g_N=1.0$

Eingabe: Farbmatisches Fernseh-Licht-System TLS00a

für Bunton  $h^* = lab^*h = 196/360 = 0.545$

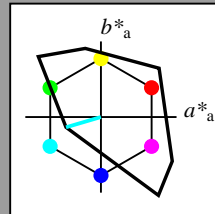
$lab^*tch$  und  $lab^*nch$

D65: Bunton C

LCH\*Ma: 87 48 196

olv\*Ma: 0.0 1.0 1.0

Dreiecks-Helligkeit  $t^*$



%Umfang

$u^*_{rel} = 158$

%Regularität

$g^*_{H,rel} = 20$

$g^*_{C,rel} = 37$

TLS00a; adaptierte CIELAB-Daten

	$L^*=L^*_a$	$a^*_a$	$b^*_a$	$C^*_{ab,a}$	$h^*_{ab,a}$
O <sub>Ma</sub>	50.5	76.92	64.55	100.42	40
Y <sub>Ma</sub>	92.66	-20.69	90.75	93.08	103
L <sub>Ma</sub>	83.63	-82.75	79.9	115.04	136
C <sub>Ma</sub>	86.88	-46.16	-13.55	48.12	196
V <sub>Ma</sub>	30.39	76.06	-103.59	128.52	306
M <sub>Ma</sub>	57.3	94.35	-58.41	110.97	328
N <sub>Ma</sub>	0.01	0.0	0.0	0.0	0
W <sub>Ma</sub>	95.41	0.0	0.0	0.0	0
R <sub>CIE</sub>	39.92	58.74	27.99	65.07	25
J <sub>CIE</sub>	81.26	-2.88	71.56	71.62	92
G <sub>CIE</sub>	52.23	-42.41	13.6	44.55	162
B <sub>CIE</sub>	30.57	1.41	-46.46	46.49	272

Ausgabe: Farbmatisches Fernseh-Licht-System TLS00a

für Bunton  $h^* = lab^*h = 196/360 = 0.545$

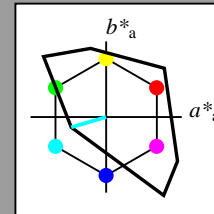
$lab^*tch$  und  $lab^*nch$

D65: Bunton C

LCH\*Ma: 87 48 196

olv\*Ma: 0.0 1.0 1.0

Dreiecks-Helligkeit  $t^*$



%Umfang

$u^*_{rel} = 158$

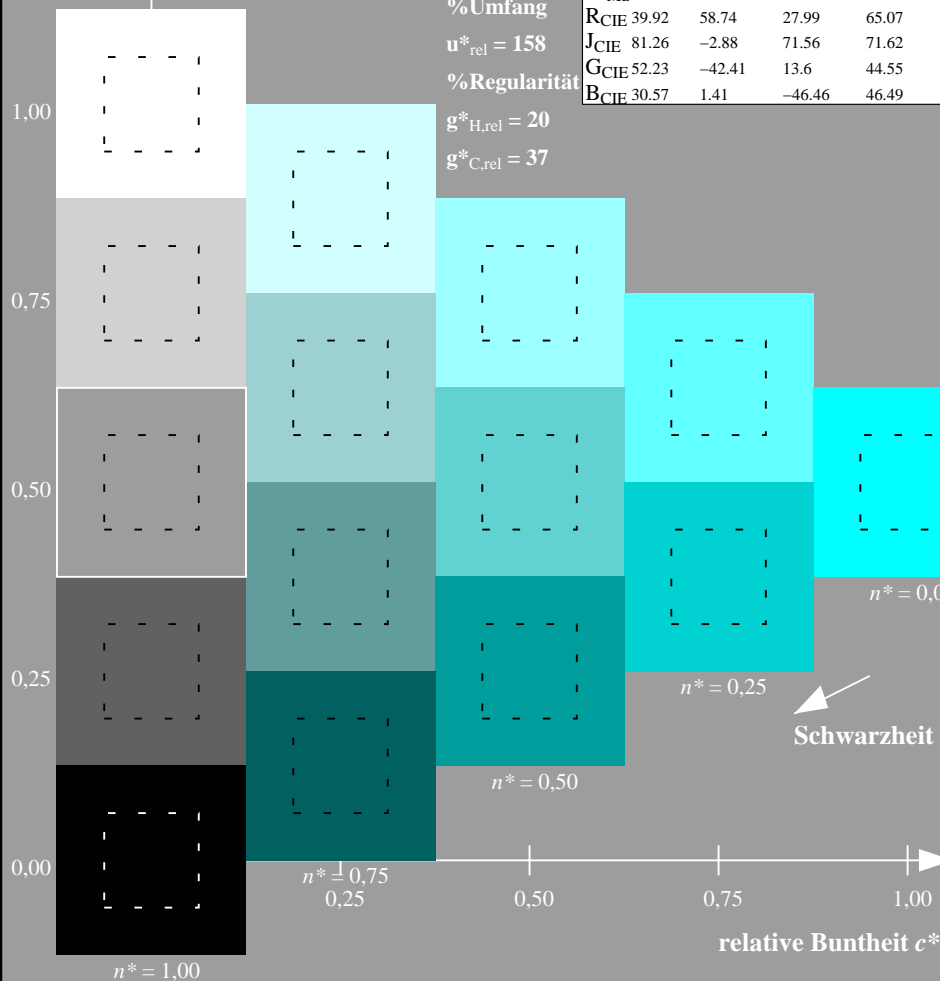
%Regularität

$g^*_{H,rel} = 20$

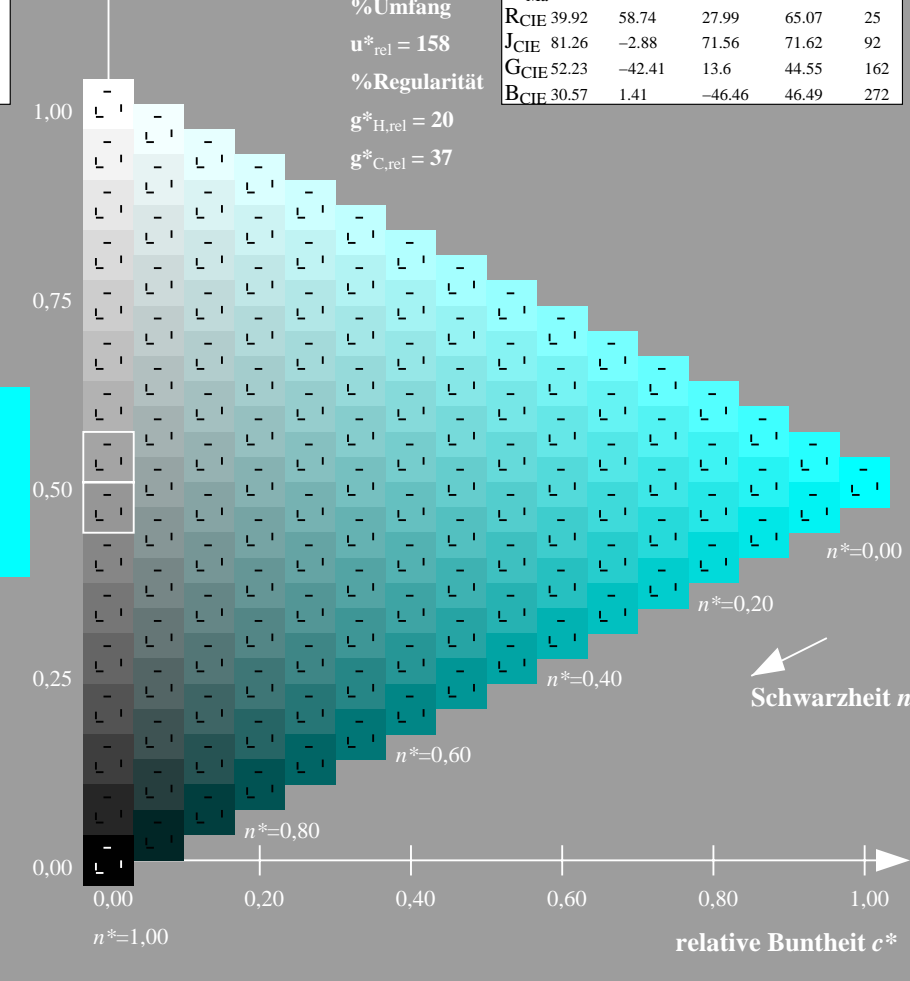
$g^*_{C,rel} = 37$

TLS00a; adaptierte CIELAB-Daten

	$L^*=L^*_a$	$a^*_a$	$b^*_a$	$C^*_{ab,a}$	$h^*_{ab,a}$
O <sub>Ma</sub>	50.5	76.92	64.55	100.42	40
Y <sub>Ma</sub>	92.66	-20.69	90.75	93.08	103
L <sub>Ma</sub>	83.63	-82.75	79.9	115.04	136
C <sub>Ma</sub>	86.88	-46.16	-13.55	48.12	196
V <sub>Ma</sub>	30.39	76.06	-103.59	128.52	306
M <sub>Ma</sub>	57.3	94.35	-58.41	110.97	328
N <sub>Ma</sub>	0.01	0.0	0.0	0.0	0
W <sub>Ma</sub>	95.41	0.0	0.0	0.0	0
R <sub>CIE</sub>	39.92	58.74	27.99	65.07	25
J <sub>CIE</sub>	81.26	-2.88	71.56	71.62	92
G <sub>CIE</sub>	52.23	-42.41	13.6	44.55	162
B <sub>CIE</sub>	30.57	1.41	-46.46	46.49	272



OG750-7N-134-3: 5-stufige Reihen für konstanten CIELAB Bunton 196/360 = 0.545 (links)



16-stufige Reihen für konstanten CIELAB Bunton 196/360 = 0.545 (rechts)

OG75: Prüfvorlage 1 nach DIN 33872-4, Bunton C; 1MR, DH Eingabe:  $cmY0$ -Infeld,  $rgb$ -Umfeld<sub>d</sub>  
Gleichheit für zwei Farbdefinitionen Ausgabe 134-3:  $g_P=0.7$ ;  $g_N=1.0$

Eingabe: Farbmatisches Fernseh-Licht-System TLS00a

für Buntton  $h^* = lab^*h = 306/360 = 0.851$

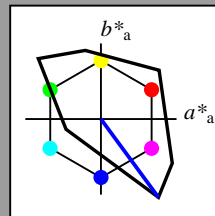
$lab^*tch$  und  $lab^*nch$

D65: Buntton V

LCH\*Ma: 30 129 306

olv\*Ma: 0.0 0.0 1.0

Dreiecks-Helligkeit  $t^*$



%Umfang

$u^*_{rel} = 158$

%Regularität

$g^*_{H,rel} = 20$

$g^*_{C,rel} = 37$

TLS00a; adaptierte CIELAB-Daten

	$L^*=L^*_a$	$a^*_a$	$b^*_a$	$C^*_{ab,a}$	$h^*_{ab,a}$
O <sub>Ma</sub>	50.5	76.92	64.55	100.42	40
Y <sub>Ma</sub>	92.66	-20.69	90.75	93.08	103
L <sub>Ma</sub>	83.63	-82.75	79.9	115.04	136
C <sub>Ma</sub>	86.88	-46.16	-13.55	48.12	196
V <sub>Ma</sub>	30.39	76.06	-103.59	128.52	306
M <sub>Ma</sub>	57.3	94.35	-58.41	110.97	328
N <sub>Ma</sub>	0.01	0.0	0.0	0.0	0
W <sub>Ma</sub>	95.41	0.0	0.0	0.0	0
R <sub>CIE</sub>	39.92	58.74	27.99	65.07	25
J <sub>CIE</sub>	81.26	-2.88	71.56	71.62	92
G <sub>CIE</sub>	52.23	-42.41	13.6	44.55	162
B <sub>CIE</sub>	30.57	1.41	-46.46	46.49	272

Ausgabe: Farbmatisches Fernseh-Licht-System TLS00a

für Buntton  $h^* = lab^*h = 306/360 = 0.851$

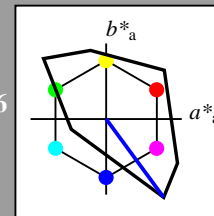
$lab^*tch$  und  $lab^*nch$

D65: Buntton V

LCH\*Ma: 30 129 306

olv\*Ma: 0.0 0.0 1.0

Dreiecks-Helligkeit  $t^*$



%Umfang

$u^*_{rel} = 158$

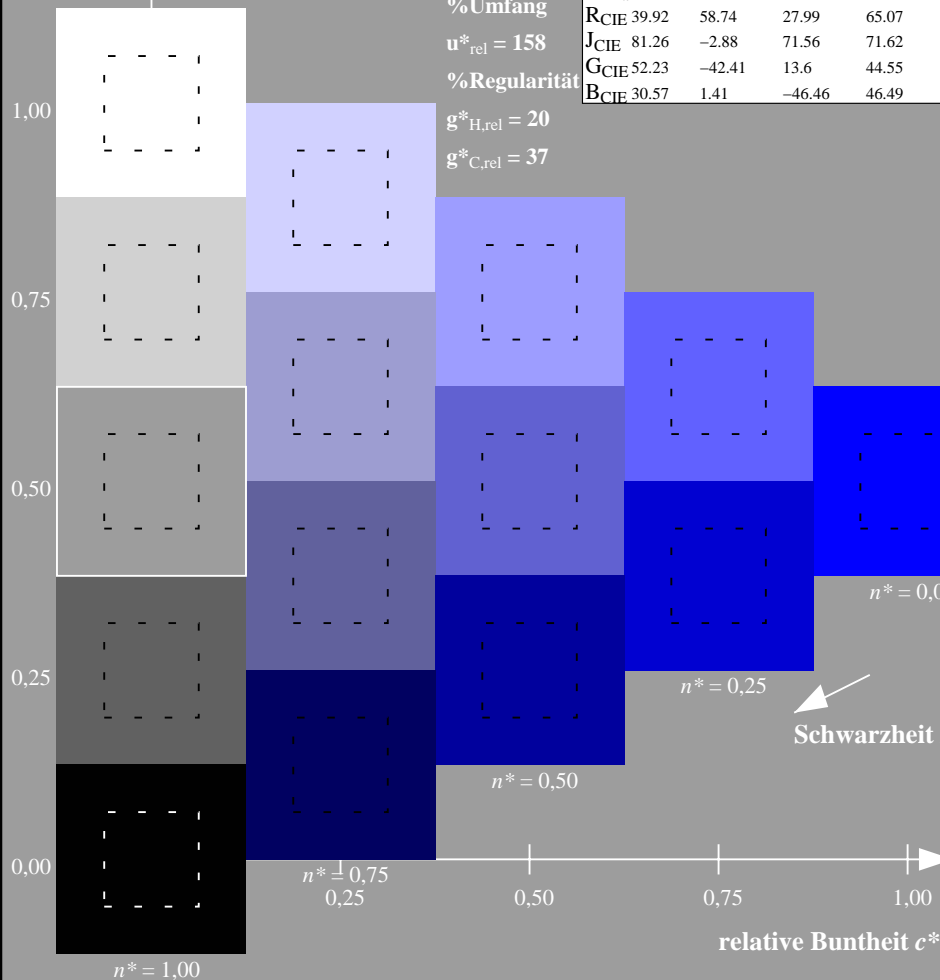
%Regularität

$g^*_{H,rel} = 20$

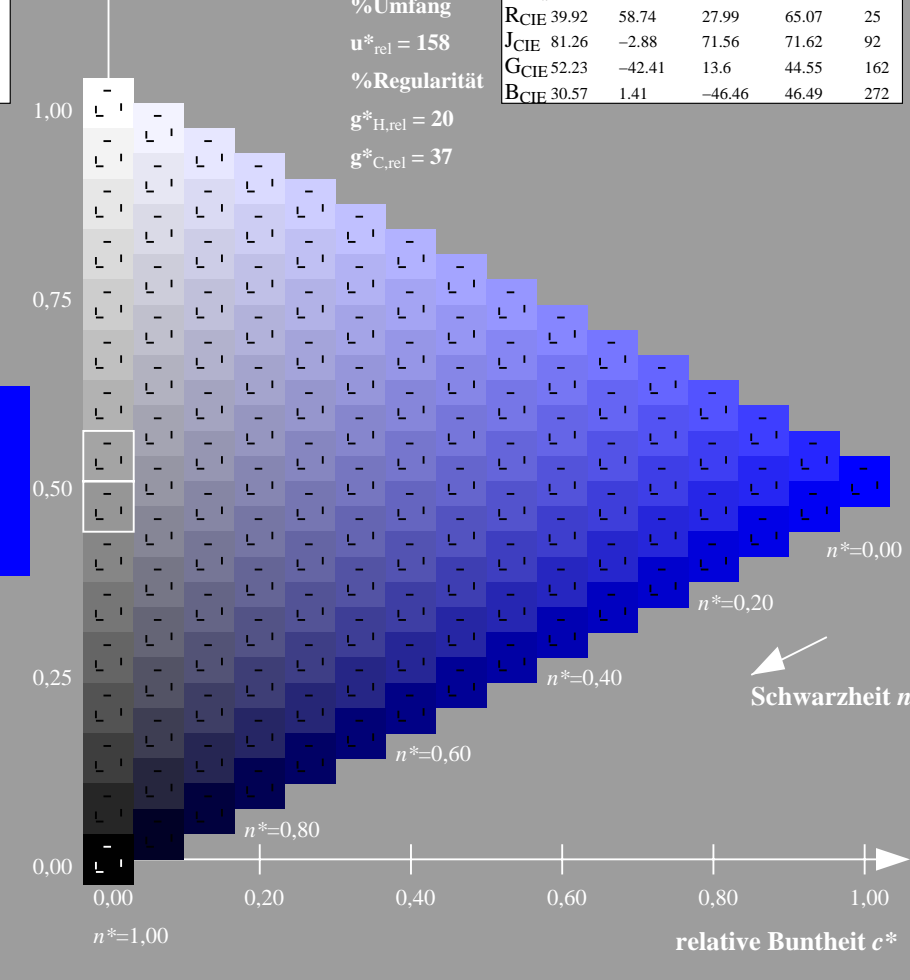
$g^*_{C,rel} = 37$

TLS00a; adaptierte CIELAB-Daten

	$L^*=L^*_a$	$a^*_a$	$b^*_a$	$C^*_{ab,a}$	$h^*_{ab,a}$
O <sub>Ma</sub>	50.5	76.92	64.55	100.42	40
Y <sub>Ma</sub>	92.66	-20.69	90.75	93.08	103
L <sub>Ma</sub>	83.63	-82.75	79.9	115.04	136
C <sub>Ma</sub>	86.88	-46.16	-13.55	48.12	196
V <sub>Ma</sub>	30.39	76.06	-103.59	128.52	306
M <sub>Ma</sub>	57.3	94.35	-58.41	110.97	328
N <sub>Ma</sub>	0.01	0.0	0.0	0.0	0
W <sub>Ma</sub>	95.41	0.0	0.0	0.0	0
R <sub>CIE</sub>	39.92	58.74	27.99	65.07	25
J <sub>CIE</sub>	81.26	-2.88	71.56	71.62	92
G <sub>CIE</sub>	52.23	-42.41	13.6	44.55	162
B <sub>CIE</sub>	30.57	1.41	-46.46	46.49	272



OG75-7N-134-4: 5-stufige Reihen für konstanten CIELAB Buntton 306/360 = 0.851 (links)



16-stufige Reihen für konstanten CIELAB Buntton 306/360 = 0.851 (rechts)

OG75: Prüfvorlage 1 nach DIN 33872-4, Buntton V; 1MR, DH Eingabe:  $cmy0$ -Infeld,  $rgb$ -Umfeld<sub>d</sub>  
Gleichheit für zwei Farbdefinitionen Ausgabe 134-4:  $g_p=0.7$ ;  $g_N=1.0$

Eingabe: Farbmatisches Fernseh-Licht-System TLS00a

für Buntton  $h^* = lab^*h = 328/360 = 0.912$

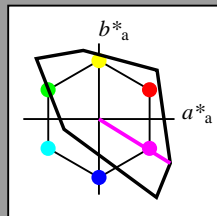
$lab^*tch$  und  $lab^*nch$

D65: Buntton M

LCH\*Ma: 57 111 328

olv\*Ma: 1.0 0.0 1.0

Dreiecks-Helligkeit  $t^*$



%Umfang

$u^*_{rel} = 158$

%Regularität

$g^*_{H,rel} = 20$

$g^*_{C,rel} = 37$

TLS00a; adaptierte CIELAB-Daten

	$L^*=L^*_a$	$a^*_a$	$b^*_a$	$C^*_{ab,a}$	$h^*_{ab,a}$
O <sub>Ma</sub>	50.5	76.92	64.55	100.42	40
Y <sub>Ma</sub>	92.66	-20.69	90.75	93.08	103
L <sub>Ma</sub>	83.63	-82.75	79.9	115.04	136
C <sub>Ma</sub>	86.88	-46.16	-13.55	48.12	196
V <sub>Ma</sub>	30.39	76.06	-103.59	128.52	306
M <sub>Ma</sub>	57.3	94.35	-58.41	110.97	328
N <sub>Ma</sub>	0.01	0.0	0.0	0.0	0
W <sub>Ma</sub>	95.41	0.0	0.0	0.0	0
R <sub>CIE</sub>	39.92	58.74	27.99	65.07	25
J <sub>CIE</sub>	81.26	-2.88	71.56	71.62	92
G <sub>CIE</sub>	52.23	-42.41	13.6	44.55	162
B <sub>CIE</sub>	30.57	1.41	-46.46	46.49	272

Ausgabe: Farbmatisches Fernseh-Licht-System TLS00a

für Buntton  $h^* = lab^*h = 328/360 = 0.912$

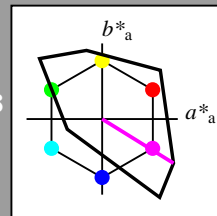
$lab^*tch$  und  $lab^*nch$

D65: Buntton M

LCH\*Ma: 57 111 328

olv\*Ma: 1.0 0.0 1.0

Dreiecks-Helligkeit  $t^*$



%Umfang

$u^*_{rel} = 158$

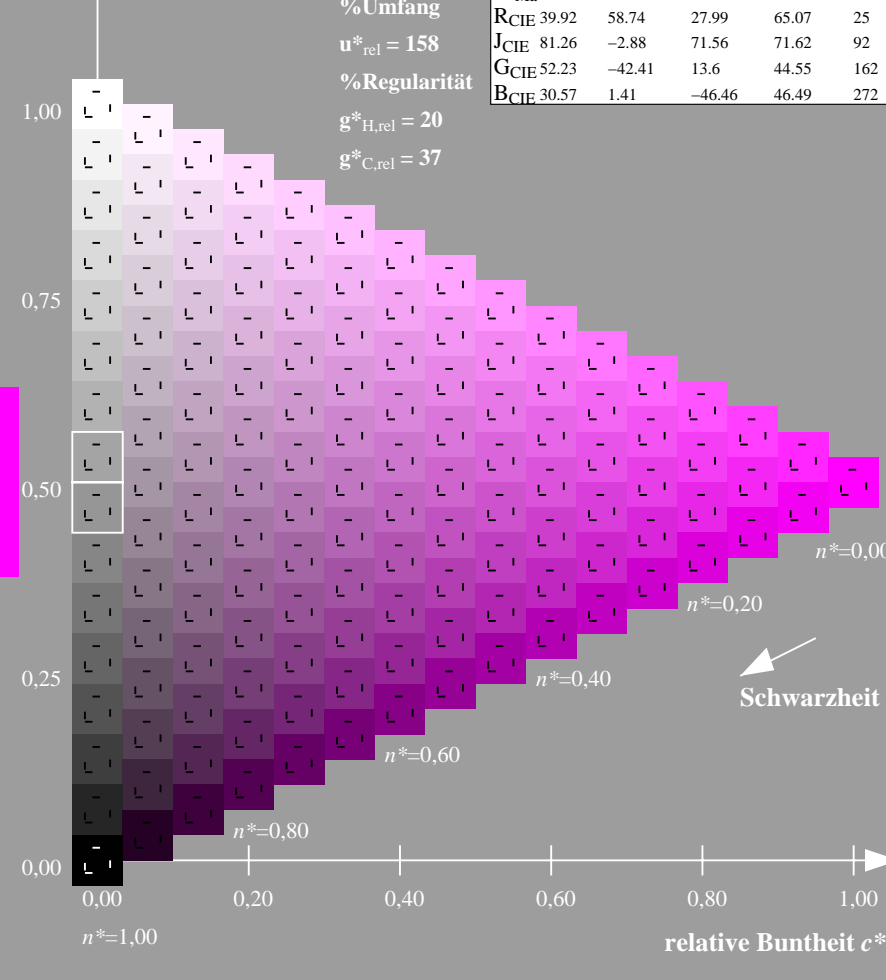
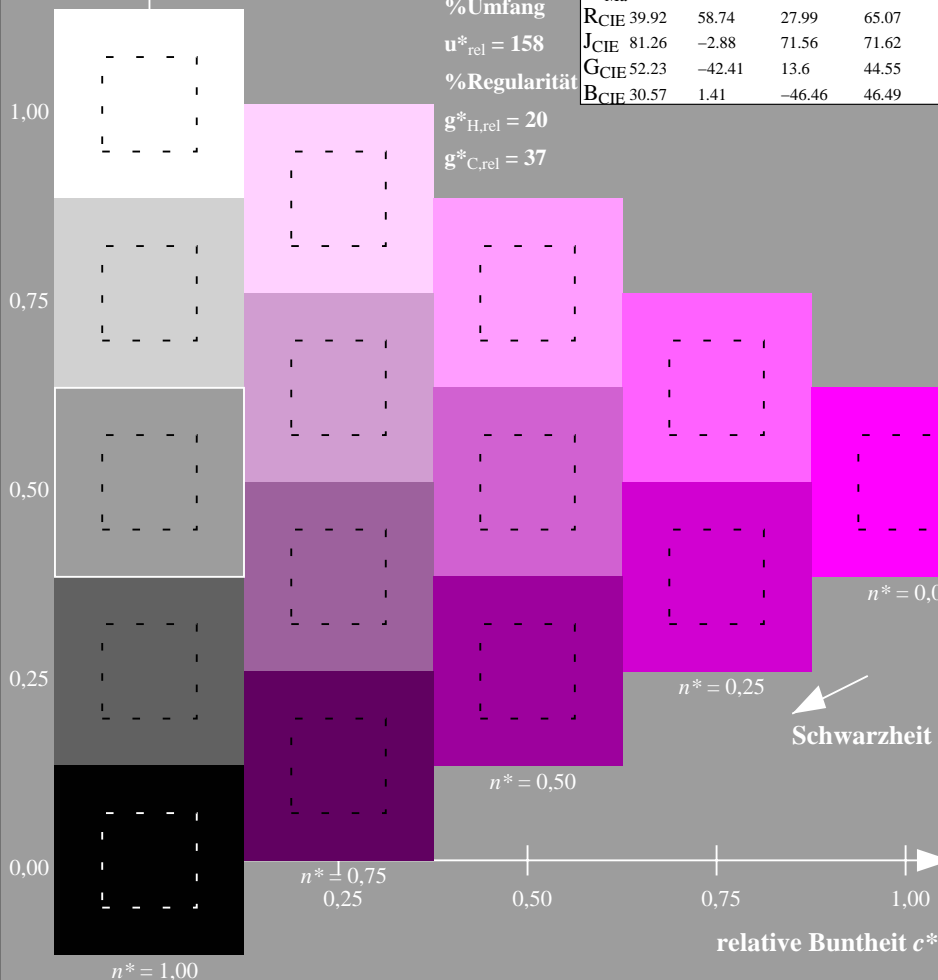
%Regularität

$g^*_{H,rel} = 20$

$g^*_{C,rel} = 37$

TLS00a; adaptierte CIELAB-Daten

	$L^*=L^*_a$	$a^*_a$	$b^*_a$	$C^*_{ab,a}$	$h^*_{ab,a}$
O <sub>Ma</sub>	50.5	76.92	64.55	100.42	40
Y <sub>Ma</sub>	92.66	-20.69	90.75	93.08	103
L <sub>Ma</sub>	83.63	-82.75	79.9	115.04	136
C <sub>Ma</sub>	86.88	-46.16	-13.55	48.12	196
V <sub>Ma</sub>	30.39	76.06	-103.59	128.52	306
M <sub>Ma</sub>	57.3	94.35	-58.41	110.97	328
N <sub>Ma</sub>	0.01	0.0	0.0	0.0	0
W <sub>Ma</sub>	95.41	0.0	0.0	0.0	0
R <sub>CIE</sub>	39.92	58.74	27.99	65.07	25
J <sub>CIE</sub>	81.26	-2.88	71.56	71.62	92
G <sub>CIE</sub>	52.23	-42.41	13.6	44.55	162
B <sub>CIE</sub>	30.57	1.41	-46.46	46.49	272



OG750-7N-134-5: 5-stufige Reihen für konstanten CIELAB Buntton 328/360 = 0.912 (links)

16-stufige Reihen für konstanten CIELAB Buntton 328/360 = 0.912 (rechts)

OG75: Prüfvorlage 1 nach DIN 33872-4, Buntton M; 1MR, DH Eingabe:  $cmY0$ -Infeld,  $rgb$ -Umfeld<sub>d</sub>  
Gleichheit für zwei Farbdefinitionen Ausgabe 134-5:  $g_P=0.7$ ;  $g_N=1.0$

Eingabe: Farbmétrisches Fernseh-Licht-System TLS00a

für Buntton  $h^* = lab^*h = 25/360 = 0.071$

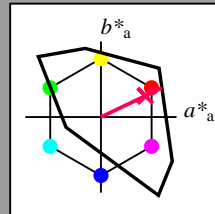
$lab^*tch$  und  $lab^*nch$

D65: Buntton R

LCH\*Ma: 52 89 25

olv\*Ma: 1.0 0.0 0.21

Dreiecks-Helligkeit  $t^*$



%Umfang

$u^*_{rel} = 158$

%Regularität

$g^*_{H,rel} = 20$

$g^*_{C,rel} = 37$

TLS00a; adaptierte CIELAB-Daten

	$L^*=L^*_a$	$a^*_a$	$b^*_a$	$C^*_{ab,a}$	$h^*_{ab,a}$
O <sub>Ma</sub>	50.5	76.92	64.55	100.42	40
Y <sub>Ma</sub>	92.66	-20.69	90.75	93.08	103
L <sub>Ma</sub>	83.63	-82.75	79.9	115.04	136
C <sub>Ma</sub>	86.88	-46.16	-13.55	48.12	196
V <sub>Ma</sub>	30.39	76.06	-103.59	128.52	306
M <sub>Ma</sub>	57.3	94.35	-58.41	110.97	328
N <sub>Ma</sub>	0.01	0.0	0.0	0.0	0
W <sub>Ma</sub>	95.41	0.0	0.0	0.0	0
R <sub>CIE</sub>	39.92	58.74	27.99	65.07	25
J <sub>CIE</sub>	81.26	-2.88	71.56	71.62	92
G <sub>CIE</sub>	52.23	-42.41	13.6	44.55	162
B <sub>CIE</sub>	30.57	1.41	-46.46	46.49	272

Ausgabe: Farbmétrisches Fernseh-Licht-System TLS00a

für Buntton  $h^* = lab^*h = 25/360 = 0.071$

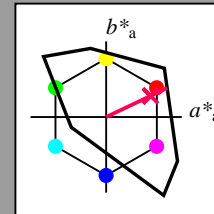
$lab^*tch$  und  $lab^*nch$

D65: Buntton R

LCH\*Ma: 52 89 25

olv\*Ma: 1.0 0.0 0.21

Dreiecks-Helligkeit  $t^*$



%Umfang

$u^*_{rel} = 158$

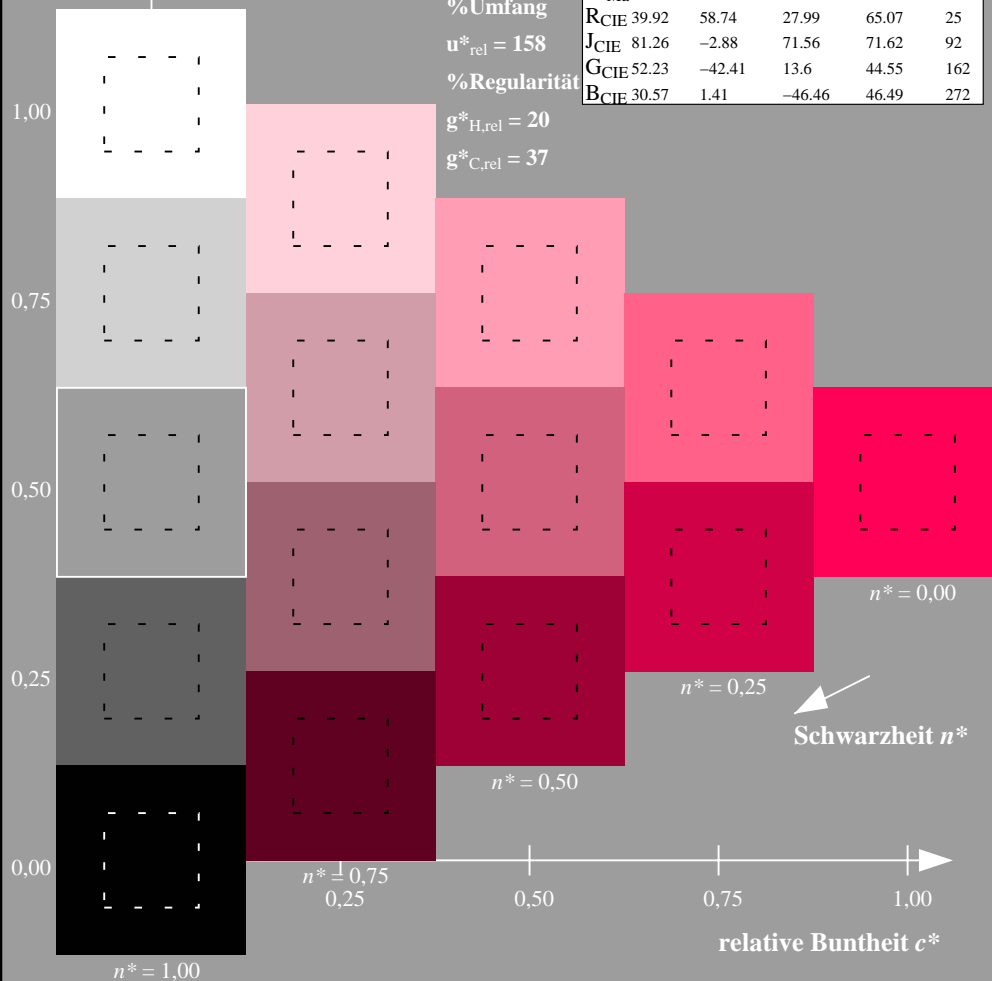
%Regularität

$g^*_{H,rel} = 20$

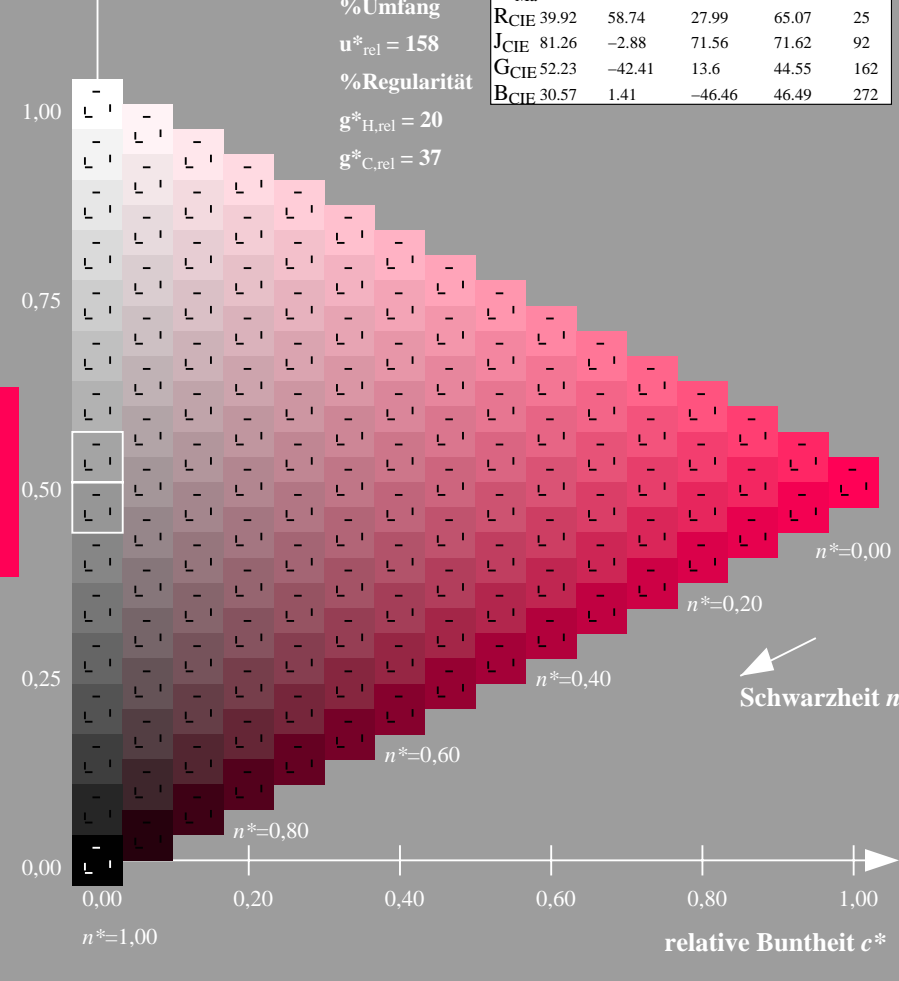
$g^*_{C,rel} = 37$

TLS00a; adaptierte CIELAB-Daten

	$L^*=L^*_a$	$a^*_a$	$b^*_a$	$C^*_{ab,a}$	$h^*_{ab,a}$
O <sub>Ma</sub>	50.5	76.92	64.55	100.42	40
Y <sub>Ma</sub>	92.66	-20.69	90.75	93.08	103
L <sub>Ma</sub>	83.63	-82.75	79.9	115.04	136
C <sub>Ma</sub>	86.88	-46.16	-13.55	48.12	196
V <sub>Ma</sub>	30.39	76.06	-103.59	128.52	306
M <sub>Ma</sub>	57.3	94.35	-58.41	110.97	328
N <sub>Ma</sub>	0.01	0.0	0.0	0.0	0
W <sub>Ma</sub>	95.41	0.0	0.0	0.0	0
R <sub>CIE</sub>	39.92	58.74	27.99	65.07	25
J <sub>CIE</sub>	81.26	-2.88	71.56	71.62	92
G <sub>CIE</sub>	52.23	-42.41	13.6	44.55	162
B <sub>CIE</sub>	30.57	1.41	-46.46	46.49	272



OG750-7N-134-6: 5-stufige Reihen für konstanten CIELAB Buntton 25/360 = 0.071 (links)



16-stufige Reihen für konstanten CIELAB Buntton 25/360 = 0.071 (rechts)

OG75: Prüfvorlage 1 nach DIN 33872-4, Buntton R; 1MR, DH Eingabe:  $cmY0$ -Infeld,  $rgb$ -Umfeld<sub>de</sub>  
Gleichheit für zwei Farbdefinitionen Ausgabe 134-6:  $g_P=0.7$ ;  $g_N=1.0$

Eingabe: Farbmatisches Fernseh-Licht-System TLS00a

für Bunton  $h^* = lab^*h = 92/360 = 0.256$

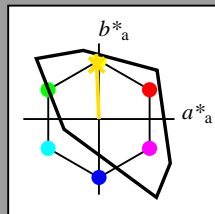
$lab^*tch$  und  $lab^*nch$

D65: Bunton J

LCH\*Ma: 85 86 92

olv\*Ma: 1.0 0.82 0.0

Dreiecks-Helligkeit  $t^*$



%Umfang

$u^*_{rel} = 158$

%Regularität

$g^*_{H,rel} = 20$

$g^*_{C,rel} = 37$

TLS00a; adaptierte CIELAB-Daten

	$L^*=L^*_a$	$a^*_a$	$b^*_a$	$C^*_{ab,a}$	$h^*_{ab,a}$
O <sub>Ma</sub>	50.5	76.92	64.55	100.42	40
Y <sub>Ma</sub>	92.66	-20.69	90.75	93.08	103
L <sub>Ma</sub>	83.63	-82.75	79.9	115.04	136
C <sub>Ma</sub>	86.88	-46.16	-13.55	48.12	196
V <sub>Ma</sub>	30.39	76.06	-103.59	128.52	306
M <sub>Ma</sub>	57.3	94.35	-58.41	110.97	328
N <sub>Ma</sub>	0.01	0.0	0.0	0.0	0
W <sub>Ma</sub>	95.41	0.0	0.0	0.0	0
R <sub>CIE</sub>	39.92	58.74	27.99	65.07	25
J <sub>CIE</sub>	81.26	-2.88	71.56	71.62	92
G <sub>CIE</sub>	52.23	-42.41	13.6	44.55	162
B <sub>CIE</sub>	30.57	1.41	-46.46	46.49	272

Ausgabe: Farbmatisches Fernseh-Licht-System TLS00a

für Bunton  $h^* = lab^*h = 92/360 = 0.256$

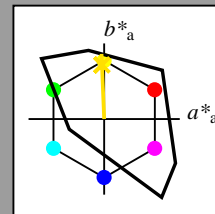
$lab^*tch$  und  $lab^*nch$

D65: Bunton J

LCH\*Ma: 85 86 92

olv\*Ma: 1.0 0.82 0.0

Dreiecks-Helligkeit  $t^*$



%Umfang

$u^*_{rel} = 158$

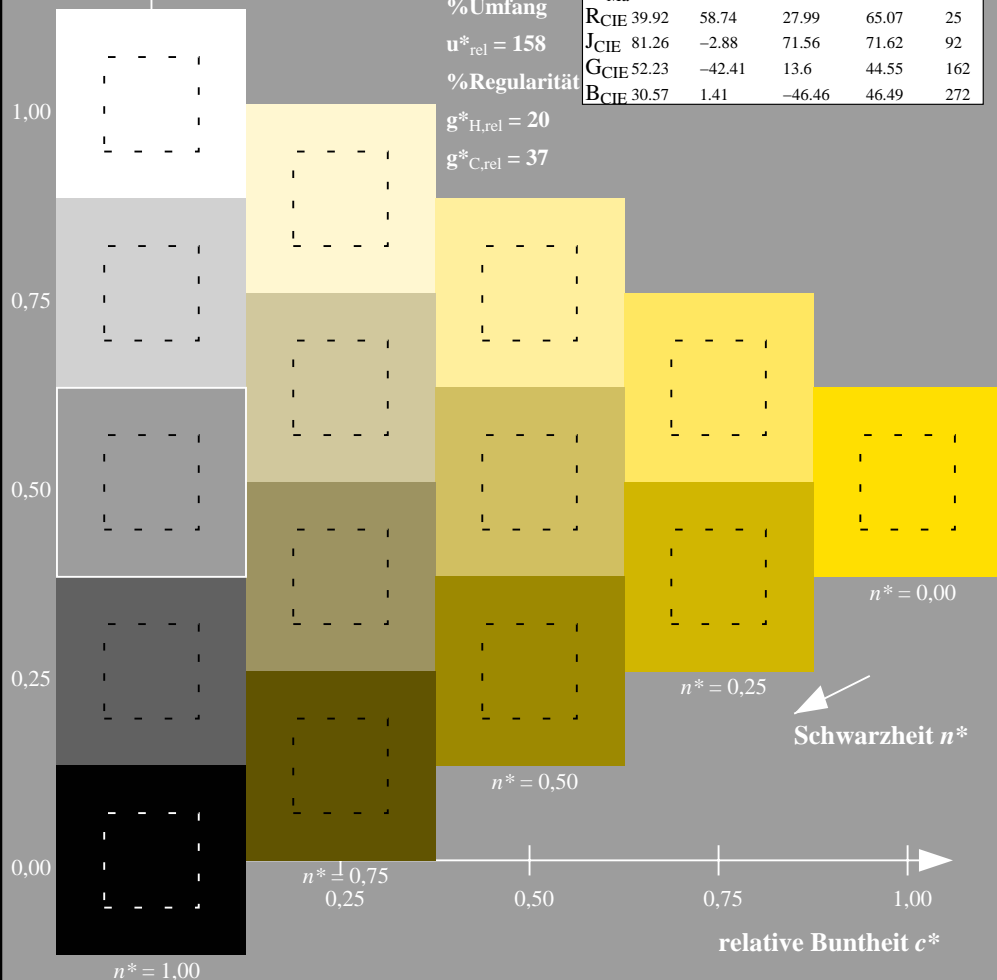
%Regularität

$g^*_{H,rel} = 20$

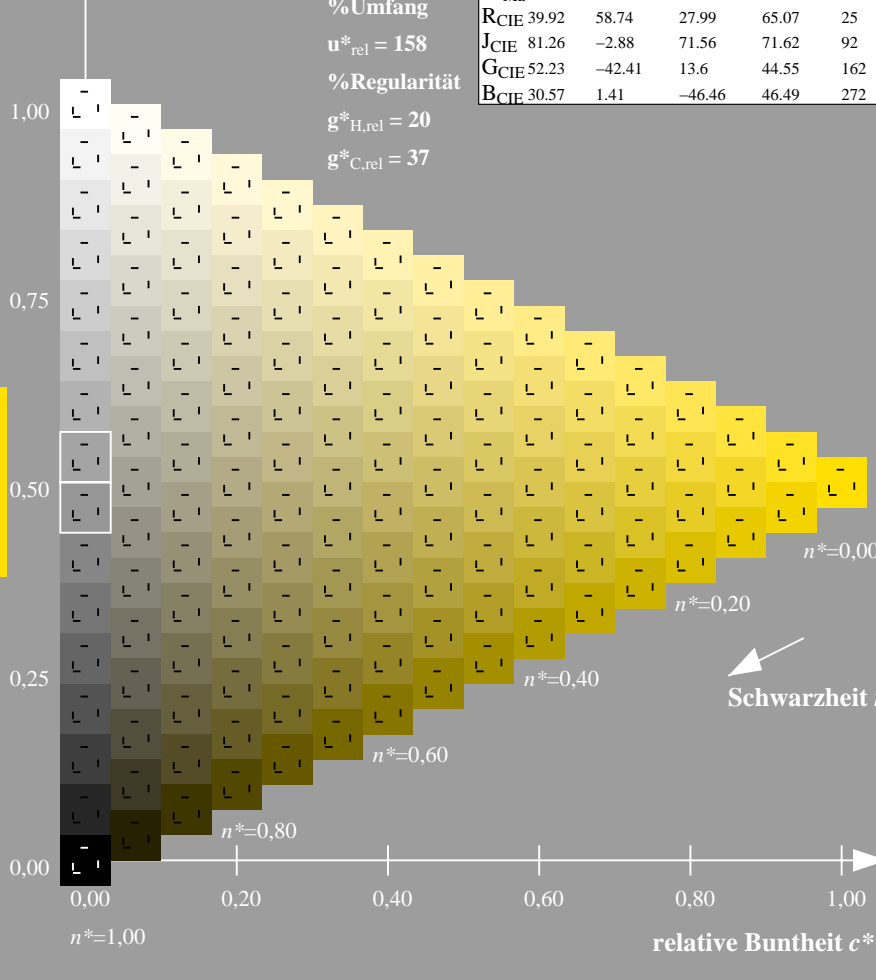
$g^*_{C,rel} = 37$

TLS00a; adaptierte CIELAB-Daten

	$L^*=L^*_a$	$a^*_a$	$b^*_a$	$C^*_{ab,a}$	$h^*_{ab,a}$
O <sub>Ma</sub>	50.5	76.92	64.55	100.42	40
Y <sub>Ma</sub>	92.66	-20.69	90.75	93.08	103
L <sub>Ma</sub>	83.63	-82.75	79.9	115.04	136
C <sub>Ma</sub>	86.88	-46.16	-13.55	48.12	196
V <sub>Ma</sub>	30.39	76.06	-103.59	128.52	306
M <sub>Ma</sub>	57.3	94.35	-58.41	110.97	328
N <sub>Ma</sub>	0.01	0.0	0.0	0.0	0
W <sub>Ma</sub>	95.41	0.0	0.0	0.0	0
R <sub>CIE</sub>	39.92	58.74	27.99	65.07	25
J <sub>CIE</sub>	81.26	-2.88	71.56	71.62	92
G <sub>CIE</sub>	52.23	-42.41	13.6	44.55	162
B <sub>CIE</sub>	30.57	1.41	-46.46	46.49	272



OG750-7N-134-7: 5-stufige Reihen für konstanten CIELAB Bunton 92/360 = 0.256 (links)



16-stufige Reihen für konstanten CIELAB Bunton 92/360 = 0.256 (rechts)

OG75: Prüfvorlage 1 nach DIN 33872-4, Bunton J; 1MR, DH  
Gleichheit für zwei Farbdefinitionen

Eingabe:  $cmy0$ -Infeld,  $rgb$ -Umfeld<sub>de</sub>  
Ausgabe 134-7:  $g_p=0.7$ ;  $g_N=1.0$

94nliche ISO-Prüfvorlagen: <http://www.ps.bam.de/24705T>, <http://www.ps.bam.de/9241>  
Technische Information: <http://www.ps.bam.de/33872> Version 2.1, io=1,1, CIELAB

TUB-Registrierung: 20110801-OG75/OG75L0NA.TXT /.PS TUB-Material: Code=rha4ta  
Anwendung für Ausgabe von Displays: Monitor- oder Datenprojektor-System



Eingabe: Farbmétrisches Fernseh-Licht-System TLS00a

für Buntton  $h^* = lab^*h = 162/360 = 0.451$

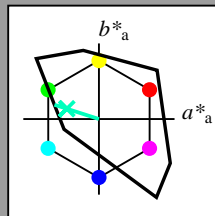
$lab^*tch$  und  $lab^*nch$

D65: Buntton G

LCH\*Ma: 86 62 162

olv\*Ma: 0.0 1.0 0.65

Dreiecks-Helligkeit  $t^*$



%Umfang

$u^*_{rel} = 158$

%Regularität

$g^*_{H,rel} = 20$

$g^*_{C,rel} = 37$

TLS00a; adaptierte CIELAB-Daten

	$L^*=L^*_a$	$a^*_a$	$b^*_a$	$C^*_{ab,a}$	$h^*_{ab,a}$
O <sub>Ma</sub>	50.5	76.92	64.55	100.42	40
Y <sub>Ma</sub>	92.66	-20.69	90.75	93.08	103
L <sub>Ma</sub>	83.63	-82.75	79.9	115.04	136
C <sub>Ma</sub>	86.88	-46.16	-13.55	48.12	196
V <sub>Ma</sub>	30.39	76.06	-103.59	128.52	306
M <sub>Ma</sub>	57.3	94.35	-58.41	110.97	328
N <sub>Ma</sub>	0.01	0.0	0.0	0.0	0
W <sub>Ma</sub>	95.41	0.0	0.0	0.0	0
R <sub>CIE</sub>	39.92	58.74	27.99	65.07	25
J <sub>CIE</sub>	81.26	-2.88	71.56	71.62	92
G <sub>CIE</sub>	52.23	-42.41	13.6	44.55	162
B <sub>CIE</sub>	30.57	1.41	-46.46	46.49	272

Ausgabe: Farbmétrisches Fernseh-Licht-System TLS00a

für Buntton  $h^* = lab^*h = 162/360 = 0.451$

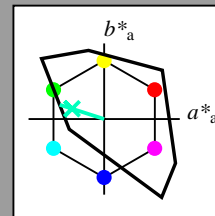
$lab^*tch$  und  $lab^*nch$

D65: Buntton G

LCH\*Ma: 86 62 162

olv\*Ma: 0.0 1.0 0.65

Dreiecks-Helligkeit  $t^*$



%Umfang

$u^*_{rel} = 158$

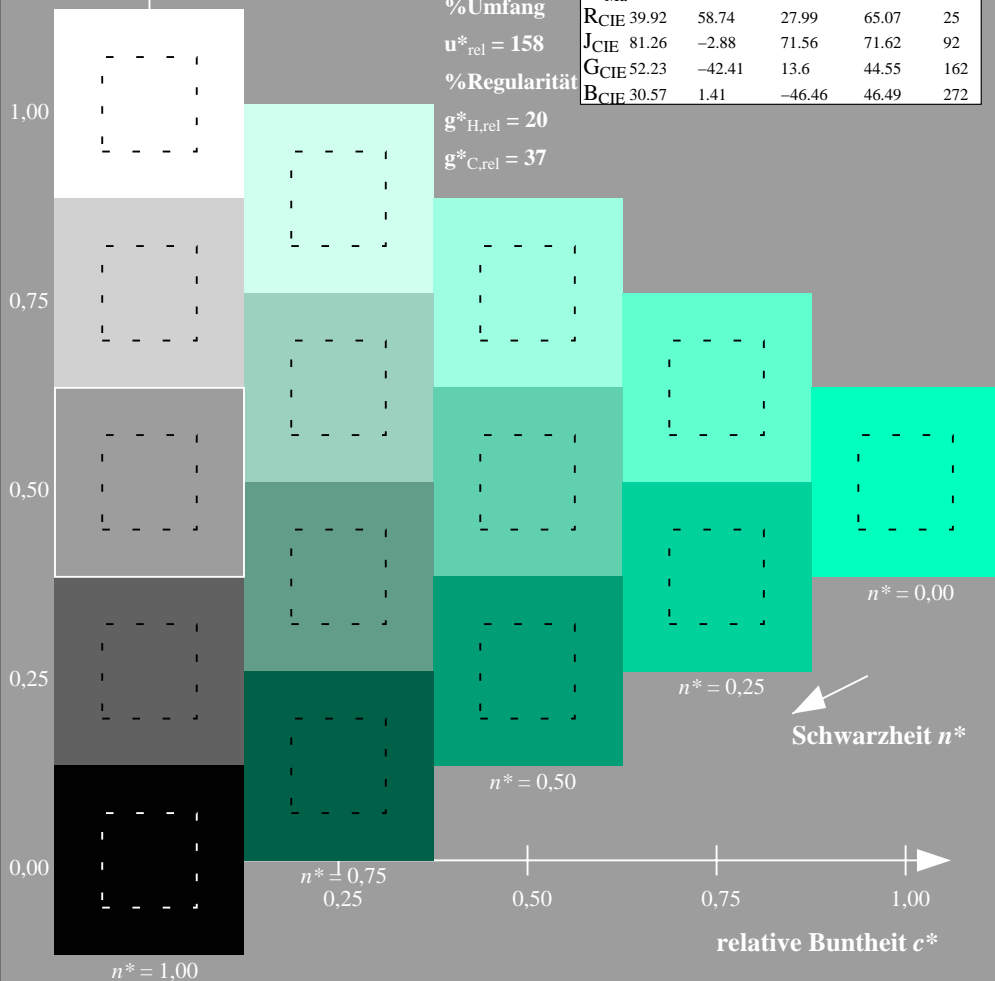
%Regularität

$g^*_{H,rel} = 20$

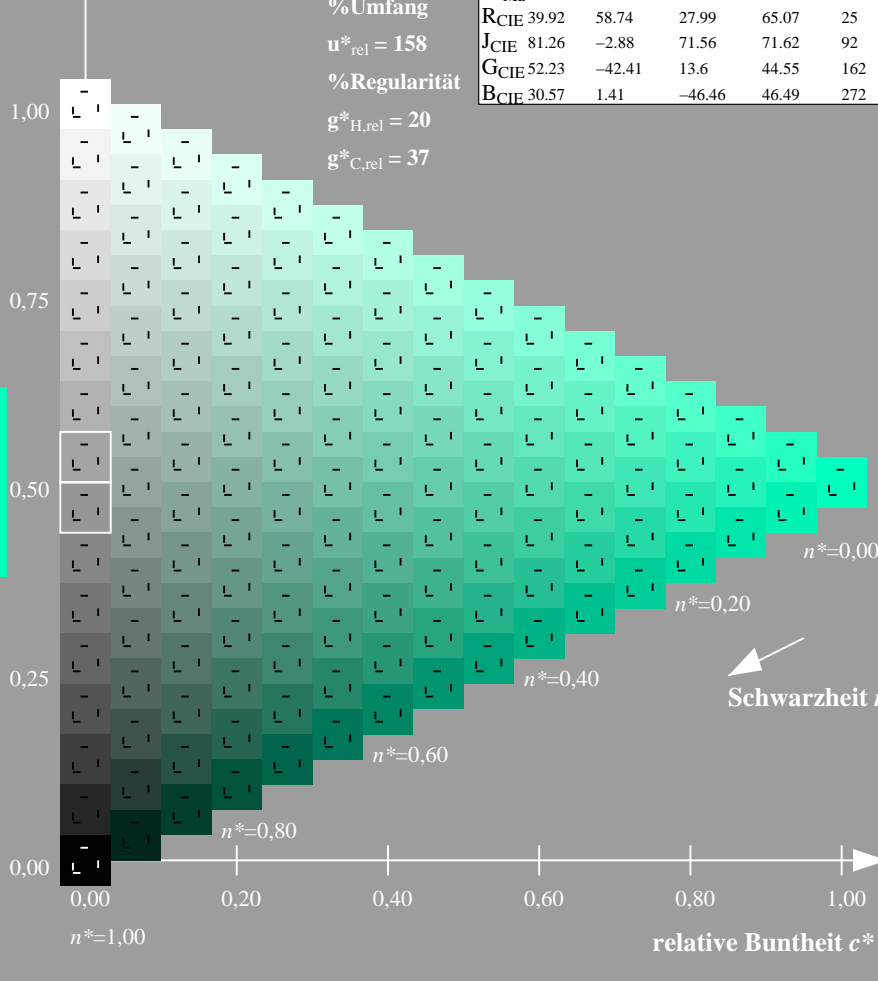
$g^*_{C,rel} = 37$

TLS00a; adaptierte CIELAB-Daten

	$L^*=L^*_a$	$a^*_a$	$b^*_a$	$C^*_{ab,a}$	$h^*_{ab,a}$
O <sub>Ma</sub>	50.5	76.92	64.55	100.42	40
Y <sub>Ma</sub>	92.66	-20.69	90.75	93.08	103
L <sub>Ma</sub>	83.63	-82.75	79.9	115.04	136
C <sub>Ma</sub>	86.88	-46.16	-13.55	48.12	196
V <sub>Ma</sub>	30.39	76.06	-103.59	128.52	306
M <sub>Ma</sub>	57.3	94.35	-58.41	110.97	328
N <sub>Ma</sub>	0.01	0.0	0.0	0.0	0
W <sub>Ma</sub>	95.41	0.0	0.0	0.0	0
R <sub>CIE</sub>	39.92	58.74	27.99	65.07	25
J <sub>CIE</sub>	81.26	-2.88	71.56	71.62	92
G <sub>CIE</sub>	52.23	-42.41	13.6	44.55	162
B <sub>CIE</sub>	30.57	1.41	-46.46	46.49	272



OG750-7N-134-8: 5-stufige Reihen für konstanten CIELAB Buntton 162/360 = 0.451 (links)



16-stufige Reihen für konstanten CIELAB Buntton 162/360 = 0.451 (rechts)

OG75: Prüfvorlage 1 nach DIN 33872-4, Buntton G; 1MR, DH Eingabe:  $cmY0$ -Infeld,  $rgb$ -Umfeld<sub>de</sub>  
Gleichheit für zwei Farbdefinitionen Ausgabe 134-8:  $g_P=0.7$ ;  $g_N=1.0$

Eingabe: Farbmétrisches Fernseh-Licht-System TLS00a

für Buntton  $h^* = lab^*h = 272/360 = 0.755$

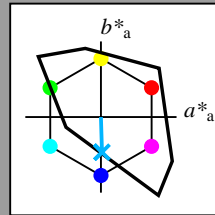
$lab^*tch$  und  $lab^*nch$

D65: Buntton B

LCH\*Ma: 65 49 272

olv\*Ma: 0.0 0.61 1.0

Dreiecks-Helligkeit  $t^*$



%Umfang

$u^*_{rel} = 158$

%Regularität

$g^*_{H,rel} = 20$

$g^*_{C,rel} = 37$

TLS00a; adaptierte CIELAB-Daten

	$L^*=L^*_a$	$a^*_a$	$b^*_a$	$C^*_{ab,a}$	$h^*_{ab,a}$
O <sub>Ma</sub>	50.5	76.92	64.55	100.42	40
Y <sub>Ma</sub>	92.66	-20.69	90.75	93.08	103
L <sub>Ma</sub>	83.63	-82.75	79.9	115.04	136
C <sub>Ma</sub>	86.88	-46.16	-13.55	48.12	196
V <sub>Ma</sub>	30.39	76.06	-103.59	128.52	306
M <sub>Ma</sub>	57.3	94.35	-58.41	110.97	328
N <sub>Ma</sub>	0.01	0.0	0.0	0.0	0
W <sub>Ma</sub>	95.41	0.0	0.0	0.0	0
R <sub>CIE</sub>	39.92	58.74	27.99	65.07	25
J <sub>CIE</sub>	81.26	-2.88	71.56	71.62	92
G <sub>CIE</sub>	52.23	-42.41	13.6	44.55	162
B <sub>CIE</sub>	30.57	1.41	-46.46	46.49	272

Ausgabe: Farbmétrisches Fernseh-Licht-System TLS00a

für Buntton  $h^* = lab^*h = 272/360 = 0.755$

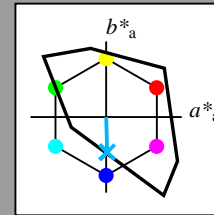
$lab^*tch$  und  $lab^*nch$

D65: Buntton B

LCH\*Ma: 65 49 272

olv\*Ma: 0.0 0.61 1.0

Dreiecks-Helligkeit  $t^*$



%Umfang

$u^*_{rel} = 158$

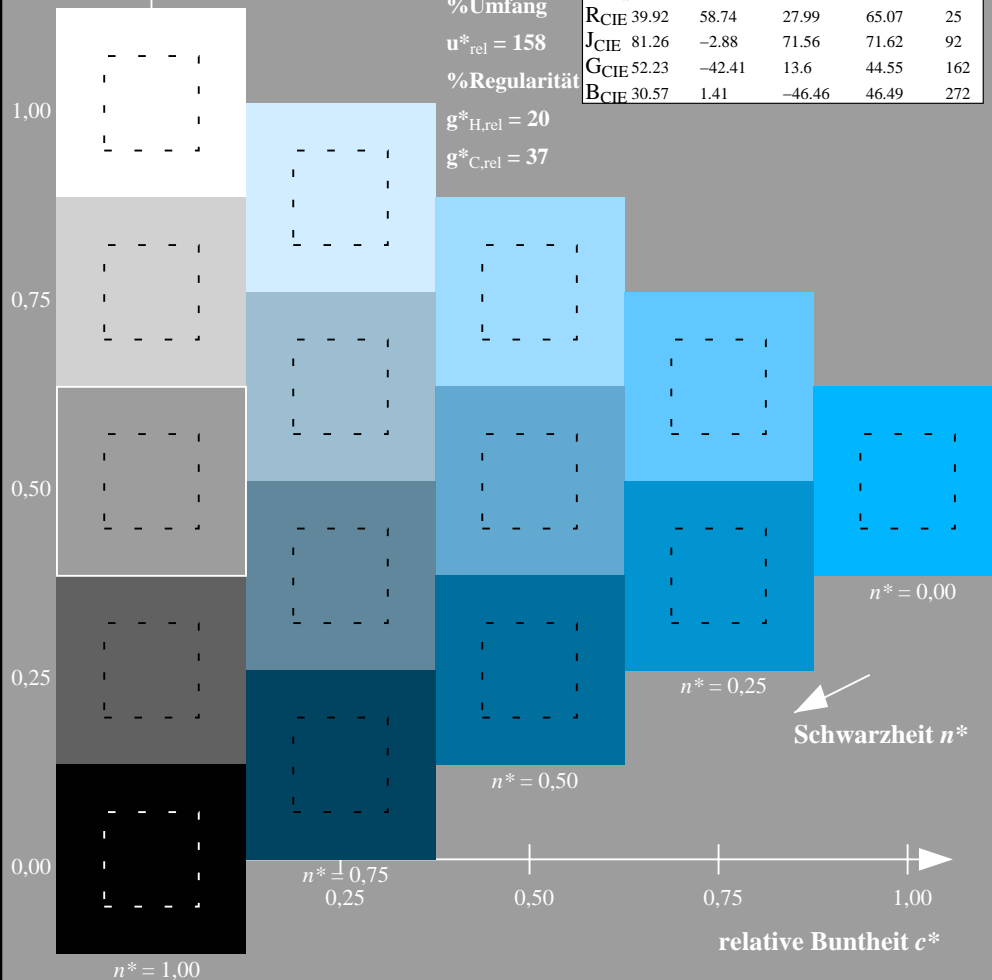
%Regularität

$g^*_{H,rel} = 20$

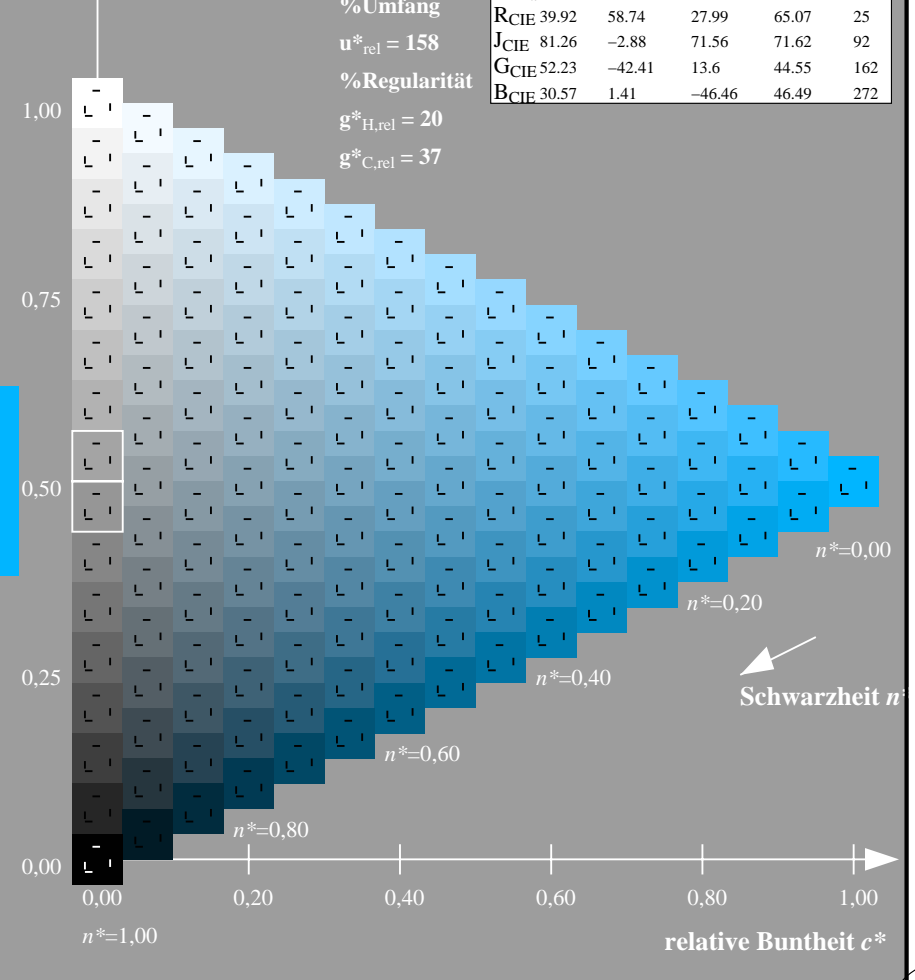
$g^*_{C,rel} = 37$

TLS00a; adaptierte CIELAB-Daten

	$L^*=L^*_a$	$a^*_a$	$b^*_a$	$C^*_{ab,a}$	$h^*_{ab,a}$
O <sub>Ma</sub>	50.5	76.92	64.55	100.42	40
Y <sub>Ma</sub>	92.66	-20.69	90.75	93.08	103
L <sub>Ma</sub>	83.63	-82.75	79.9	115.04	136
C <sub>Ma</sub>	86.88	-46.16	-13.55	48.12	196
V <sub>Ma</sub>	30.39	76.06	-103.59	128.52	306
M <sub>Ma</sub>	57.3	94.35	-58.41	110.97	328
N <sub>Ma</sub>	0.01	0.0	0.0	0.0	0
W <sub>Ma</sub>	95.41	0.0	0.0	0.0	0
R <sub>CIE</sub>	39.92	58.74	27.99	65.07	25
J <sub>CIE</sub>	81.26	-2.88	71.56	71.62	92
G <sub>CIE</sub>	52.23	-42.41	13.6	44.55	162
B <sub>CIE</sub>	30.57	1.41	-46.46	46.49	272



OG750-7N-134-9: 5-stufige Reihen für konstanten CIELAB Buntton 272/360 = 0.755 (links)

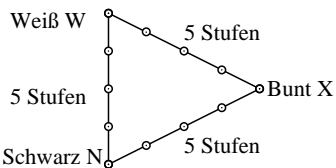


16-stufige Reihen für konstanten CIELAB Buntton 272/360 = 0.755 (rechts)

OG75: Prüfvorlage 1 nach DIN 33872-4, Buntton B; 1MR, DH Eingabe:  $cmY0$ -Infeld,  $rgb$ -Umfeld<sub>de</sub>  
Gleichheit für zwei Farbdefinitionen Ausgabe 134-9:  $g_P=0.7$ ;  $g_N=1.0$

### Gleichheit von 5-stufigen Farbreihen mit zwei Definitionen (Ja/Nein-Entscheidung)

Layoutbeispiel: drei 5-stufige Farbreihen



Es gibt drei Grundfarben auf jeder Seite:  
Schwarz N, Weiß W und Bunt X  
Zehn Seiten enthalten 10 Bunttonebenen  
X = OYLCVM und RJGB  
Jede Farbe ist definiert durch zwei verschiedene PS-Operatoren im In- und Umfeld

Alle Farben der drei Serien N-W, W-X and X-N sollten auf **allen** Seiten gleich sein  
Sind die In- und Umfeldfarben auf allen Seiten gleich? **unterstreiche: Ja/Nein**

Nur falls Nein:

Wieviel der 3x4=12 Stufen sind gleich?

- Seite 1: gleich sind von 12 Stufen: ..... Stufen von O = Orangerot  
Seite 2: gleich sind von 12 Stufen: ..... Stufen von Y = Gelb  
Seite 3: gleich sind von 12 Stufen: ..... Stufen von L = Laubgrün  
Seite 4: gleich sind von 12 Stufen: ..... Stufen von C = Cyanblau  
Seite 5: gleich sind von 12 Stufen: ..... Stufen von V = Violettblau  
Seite 6: gleich sind von 12 Stufen: ..... Stufen von M = Magentarot  
Seite 7: gleich sind von 12 Stufen: ..... Stufen von R = Elementarrot  
Seite 8: gleich sind von 12 Stufen: ..... Stufen von J = Elementargelb  
Seite 9: gleich sind von 12 Stufen: ..... Stufen von G = Elementargrün  
Seite 10: gleich sind von 12 Stufen: ..... Stufen von B = Elementarblau

Summe: Von gegebenen 3x4x10=120 Stufen sind ..... Stufen gleich

Teil 1

OG750-3N-134-10

### Dokumentation von Dateiformat, Hard- und Software für diese Prüfung:

PDF-Datei: <http://130.149.60.45/farbmetrik/OG75/OG75L0NP.PDF> **unterstreiche Ja/Nein**

PS-Datei: <http://130.149.60.45/farbmetrik/OG75/OG75L0NA.PS> **oder unterstreiche Ja/Nein**

#### benutztes Rechner-Betriebssystem:

nur eines von Windows/Mac/Unix/anderes und Version:.....

Die Beurteilung ist für die Geräteausgabe: **unterstreiche Monitor/Datenprojektor/Drucker**

Geräte-Modell, -Treiber und -Version:.....

Geräteausgabe mit PDF/PS-Datei: **unterstreiche PDF-/PS-Datei**

Für Geräteausgabe mit PDF-Datei OG75L0NP.PDF:

- entweder PDF-Dateitransfer "download, copy" nach PDF-Gerät.....  
oder mit Rechnersystem-Interpretation durch "Display-PDF":.....  
oder mit Software, z. B. Adobe-Reader/-Acrobat und Version:.....  
oder mit Software, z. B. Ghostscript und Version:.....

Für Geräteausgabe mit PS-Datei OG75L0NA.PS:

- entweder PS-Dateitransfer "download, copy" nach PS-Gerät.....  
oder mit Rechnersystem-Interpretation durch "Display-PS":.....  
oder mit Software, z. B. Ghostscript und Version:.....  
oder mit Software, z. B. Mac-Yap und Version:.....

Spezielle Anmerkungen:

.....  
.....  
.....

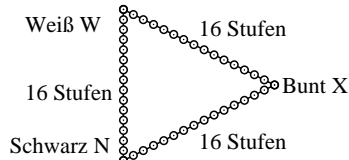
Teil 3

OG750-7N-134-10

OG75: Vordruck A für Prüfvorlage 1 nach DIN 33872-4; 1MR, DH, Ausgabe: *cmy0-Infeld, rgb-Umfeld*  
Gleichheit 2 Farbdefinitionen (Ja/Nein-Entscheidung) Ausgabe 134-10:  $g_p=0.7$ ;  $g_N=1.0$

### Gleichheit von 16-stufigen Farbreihen mit zwei Definitionen (Ja/Nein-Entscheidung)

Layoutbeispiel: drei 16-stufige Farbreihen



Es gibt drei Grundfarben auf jeder Seite:  
Schwarz N, Weiß W und Bunt X  
Zehn Seiten enthalten 10 Bunttonebenen  
X = OYLCVM und RJGB  
Jede Farbe ist definiert durch zwei verschiedene PS-Operatoren im In- und Umfeld

Alle Farben der drei Serien N-W, W-X and X-N sollten auf **allen** Seiten gleich sein  
Sind die In- und Umfeldfarben auf allen Seiten gleich? **unterstreiche: Ja/Nein**

Nur falls Nein:

Wieviel der 3x15=45 Stufen sind gleich?

- Seite 1: gleich sind von 45 Stufen: ..... Stufen von O = Orangerot  
Seite 2: gleich sind von 45 Stufen: ..... Stufen von Y = Gelb  
Seite 3: gleich sind von 45 Stufen: ..... Stufen von L = Laubgrün  
Seite 4: gleich sind von 45 Stufen: ..... Stufen von C = Cyanblau  
Seite 5: gleich sind von 45 Stufen: ..... Stufen von V = Violettblau  
Seite 6: gleich sind von 45 Stufen: ..... Stufen von M = Magentarot  
Seite 7: gleich sind von 45 Stufen: ..... Stufen von R = Elementarrot  
Seite 8: gleich sind von 45 Stufen: ..... Stufen von J = Elementargelb  
Seite 9: gleich sind von 45 Stufen: ..... Stufen von G = Elementargrün  
Seite 10: gleich sind von 45 Stufen: ..... Stufen von B = Elementarblau

Summe: Von gegebenen 3x15x10=450 Stufen sind ..... Stufen gleich

Teil 2

OG751-3N-134-10

### Dokumentation der Beurteiler-Farbseigenschaften für diese Prüfung:

Der Beurteiler hat **normales** Farbsehen nach einer Prüfung:  
entweder nach DIN 6160:1996 mit Anomaloskop nach *Nagel*  
oder mit Farbpunkt-Prüftafeln nach *Ishihara*  
oder mit, bitte nennen:.....

**unterstreiche Ja/Nein**  
**unterstreiche Ja/unbekannt**  
**unterstreiche Ja/unbekannt**  
**unterstreiche Ja/unbekannt**

#### Für visuelle Bewertung der Display(Monitor, Daten-Projektor)-Ausgabe

Büro-Arbeitsplatz-Beleuchtung ist Tageslicht (bedeckter/Nordhimmel)

**unterstreiche Ja/Nein**

PDF-Datei: <http://130.149.60.45/farbmetrik/OG75/OG75F1P2.PDF>

**unterstreiche Ja/Nein**

PS-Datei: <http://130.149.60.45/farbmetrik/OG75/OG75F1P2.PS>

**unterstreiche Ja/Nein**

Bild A7-134-2: **Kontastbereich:** (>F:0) (F:0) (E:0) (D:0) (C:0) (A:0) (9:0) (7:0) (5:0) (3:0) (<3:0)

**unterstreiche Bereich**

vergleiche Normdruckausgabe nach ISO/IEC 15775 mit Bereich F:0

Anmerkung: Bei Tageslichtbürobeleuchtung ist der Kontrastbereich oft:

am Display zwischen: >F:0 und E:0 (Monitor), D:0 und 3:0 (Datenprojektor)

#### Nur für optionale farbmetrische Kennzeichnung mit PDF/PS-Dateiausgabe

PDF-Datei: <http://130.149.60.45/farbmetrik/OG75/OG75F1P2.PDF>

Bild A7-134-2

**unterstreiche Ja/Nein**

PS-Datei: <http://130.149.60.45/farbmetrik/OG75/OG75F1P2.PS>

Bild A7-134-2

**oder unterstreiche Ja/Nein**

#### Farbmessung und Kennzeichnung für:

CIE-Normlichtart D65, CIE-2-Grad-Beobachter, CIE-45/0-Geometrie

**unterstreiche Ja/Nein**

Wenn Nein, bitte andere Parameter nennen: .....

#### Farbmetrische Kennzeichnung mit PS-Datei für Farben der Spalten A bis T

Ersatz der CIELAB-Daten in Datei [www.ps.bam.de/Dg17/10L/L17g00NP.PS](http://www.ps.bam.de/Dg17/10L/L17g00NP.PS) und Transfer

der PS-Datei L17g00NP.PS in PDF-Datei L17g00NP.PDF

**unterstreiche Ja/Nein**

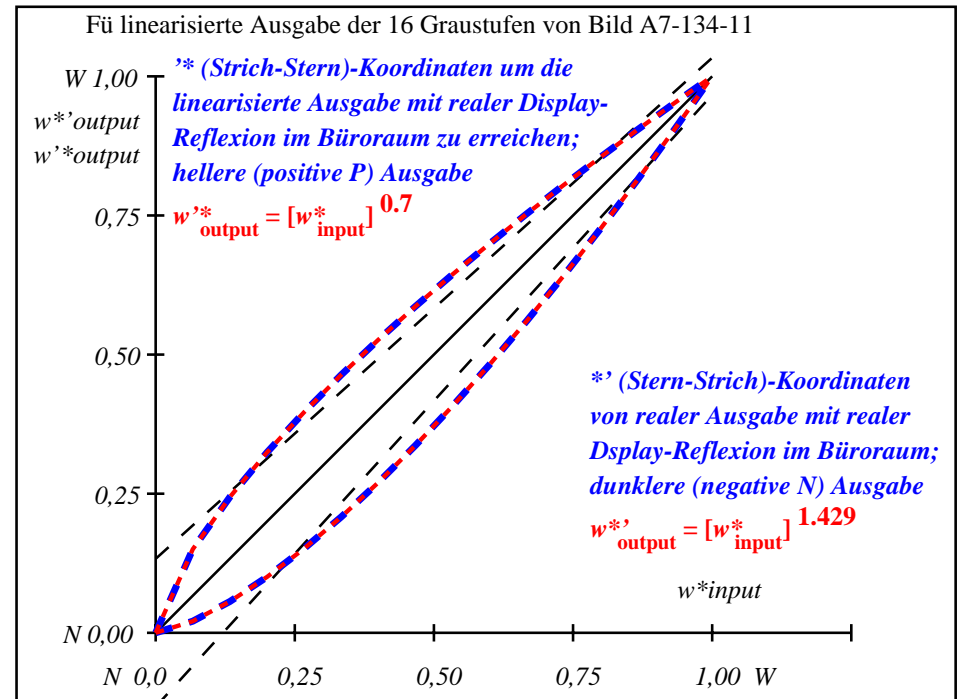
Wenn Nein, bitte andere Methode beschreiben: .....

Teil 4

OG751-7N-134-10

i	LAB*ref	l*out			LAB*out			LAB*out/c--ref			ΔE*	Start-Ausgabe S1 Kennzeichnung nach ISO/IEC 15775 Anhang G und DIN 33866-1 Anhang G
1	26.85 0.0 0.0	0.0	26.85 0.0 0.0	0.0	0.0	0.0	0.0	0.0 0.0 0.0	0.01			
2	31.42 0.0 0.0	0.0	0.15 37.15 0.0 0.0	5.73 0.0 0.0	5.73							
3	35.99 0.0 0.0	0.0	0.24 43.58 0.0 0.0	7.59 0.0 0.0	7.59							
4	40.56 0.0 0.0	0.0	0.32 49.07 0.0 0.0	8.51 0.0 0.0	8.51							
5	45.13 0.0 0.0	0.0	0.4 54.03 0.0 0.0	8.9 0.0 0.0	8.9							
6	49.7 0.0 0.0	0.0	0.46 58.62 0.0 0.0	8.92 0.0 0.0	8.92							
7	54.27 0.0 0.0	0.0	0.53 62.95 0.0 0.0	8.68 0.0 0.0	8.68							
8	58.84 0.0 0.0	0.0	0.59 67.06 0.0 0.0	8.22 0.0 0.0	8.22							
9	63.41 0.0 0.0	0.0	0.64 71.0 0.0 0.0	7.59 0.0 0.0	7.59							
10	67.99 0.0 0.0	0.0	0.7 74.8 0.0 0.0	6.81 0.0 0.0	6.81							
11	72.56 0.0 0.0	0.0	0.75 78.47 0.0 0.0	5.91 0.0 0.0	5.91							
12	77.13 0.0 0.0	0.0	0.8 82.03 0.0 0.0	4.9 0.0 0.0	4.9							
13	81.7 0.0 0.0	0.0	0.86 85.5 0.0 0.0	3.8 0.0 0.0	3.8							
14	86.27 0.0 0.0	0.0	0.9 88.87 0.0 0.0	2.61 0.0 0.0	2.61							
15	90.84 0.0 0.0	0.0	0.95 92.18 0.0 0.0	1.34 0.0 0.0	1.34	Mittlerer Helligkeitsabstand (16 Stufen)						
16	95.41 0.0 0.0	0.0	1.0 95.41 0.0 0.0	0.0 0.0 0.0	0.01	ΔE*CIELAB = 5.6						
17	26.85 0.0 0.0	0.0	0.0 26.85 0.0 0.0	0.0 0.0 0.0	0.01							
18	43.99 0.0 0.0	0.0	0.38 52.83 0.0 0.0	8.84 0.0 0.0	8.84							
19	61.13 0.0 0.0	0.0	0.62 69.05 0.0 0.0	7.92 0.0 0.0	7.92							
20	78.27 0.0 0.0	0.0	0.82 82.9 0.0 0.0	4.64 0.0 0.0	4.64	Mittlerer Helligkeitsabstand (5 Stufen)						
21	95.41 0.0 0.0	0.0	1.0 95.41 0.0 0.0	0.0 0.0 0.0	0.01	ΔL*CIELAB = 4.3						
Mittlerer Farbwiedergabe-Index: R*ab,m = 76												

OG750-3N-134-11: File: Measure unknown; Device: Device unknown; Date: Date unknown



OG751-3N-134-11: File: Measure unknown; Device: Device unknown; Date: Date unknown

$L^*/Y_{intended}$ (absolut)	26.8/5.0	31.4/6.8	36.0/9.0	40.6/11.6	45.1/14.6	49.7/18.2	54.3/22.2	58.8/26.9	63.4/32.1	68.0/38.0	72.6/44.5	77.1/51.7	81.7/59.7	86.3/68.5	90.8/78.1	95.4/88.6
$w^* w^* w^*$ setrgb $g_p=0.7$																
Nr. und Hex-Code	00;F	01;E	02;D	03;C	04;B	05;A	06;9	07;8	08;7	09;6	10;5	11;4	12;3	13;2	14;1	15;0
$w^* = l^*_{CIELAB, r}$ (relativ)																
$w^*_{intended}$	0.000	0.067	0.133	0.200	0.267	0.333	0.400	0.467	0.533	0.600	0.667	0.733	0.800	0.867	0.933	1.000
$w^*_{out}$	0.0	0.151	0.244	0.324	0.397	0.463	0.527	0.587	0.644	0.699	0.753	0.805	0.855	0.905	0.953	1.0

OG750-7N, Bild A7-134-11: 16 visuell gleichabständige  $L^*$ -Graustufen; PS-Operator:  $w^* w^* w^*_{setrgbcolor}$

OG75: Ein-Ausgabe-Beziehung nach ISO 9241-306; 1MR, DH Eingabe:  $cmy0$ -Infeld,  $rgb$ -Umfeld<sub>d</sub>  
Gesehener Y-Kontrast  $Y_W:Y_N=88,9:5$ ;  $Y_N$ -Bereich 3,75 to <7,5 Ausgabe 134-11:  $g_p=0.7$ ;  $g_N=1.0$

Eingabe: Farbmatisches Fernseh-Licht-System TLS00a

für Bunton  $h^* = lab^*h = 40/360 = 0.111$

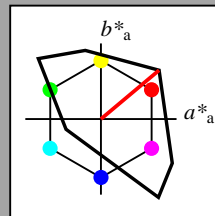
$lab^*tch$  und  $lab^*nch$

D65: Bunton O

LCH\*Ma: 51 100 40

olv\*Ma: 1.0 0.0 0.0

Dreiecks-Helligkeit  $t^*$



%Umfang

$u^*_{rel} = 158$

%Regularität

$g^*_{H,rel} = 20$

$g^*_{C,rel} = 37$

TLS00a; adaptierte CIELAB-Daten					
	$L^*=L^*_a$	$a^*_a$	$b^*_a$	$C^*_{ab,a}$	$h^*_{ab,a}$
O <sub>Ma</sub>	50.5	76.92	64.55	100.42	40
Y <sub>Ma</sub>	92.66	-20.69	90.75	93.08	103
L <sub>Ma</sub>	83.63	-82.75	79.9	115.04	136
C <sub>Ma</sub>	86.88	-46.16	-13.55	48.12	196
V <sub>Ma</sub>	30.39	76.06	-103.59	128.52	306
M <sub>Ma</sub>	57.3	94.35	-58.41	110.97	328
N <sub>Ma</sub>	0.01	0.0	0.0	0.0	0
W <sub>Ma</sub>	95.41	0.0	0.0	0.0	0
R <sub>CIE</sub>	39.92	58.74	27.99	65.07	25
J <sub>CIE</sub>	81.26	-2.88	71.56	71.62	92
G <sub>CIE</sub>	52.23	-42.41	13.6	44.55	162
B <sub>CIE</sub>	30.57	1.41	-46.46	46.49	272

Ausgabe: Farbmatisches Fernseh-Licht-System TLS00a

für Bunton  $h^* = lab^*h = 40/360 = 0.111$

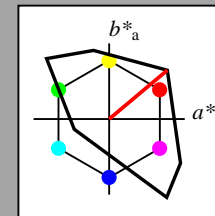
$lab^*tch$  und  $lab^*nch$

D65: Bunton O

LCH\*Ma: 51 100 40

olv\*Ma: 1.0 0.0 0.0

Dreiecks-Helligkeit  $t^*$



%Umfang

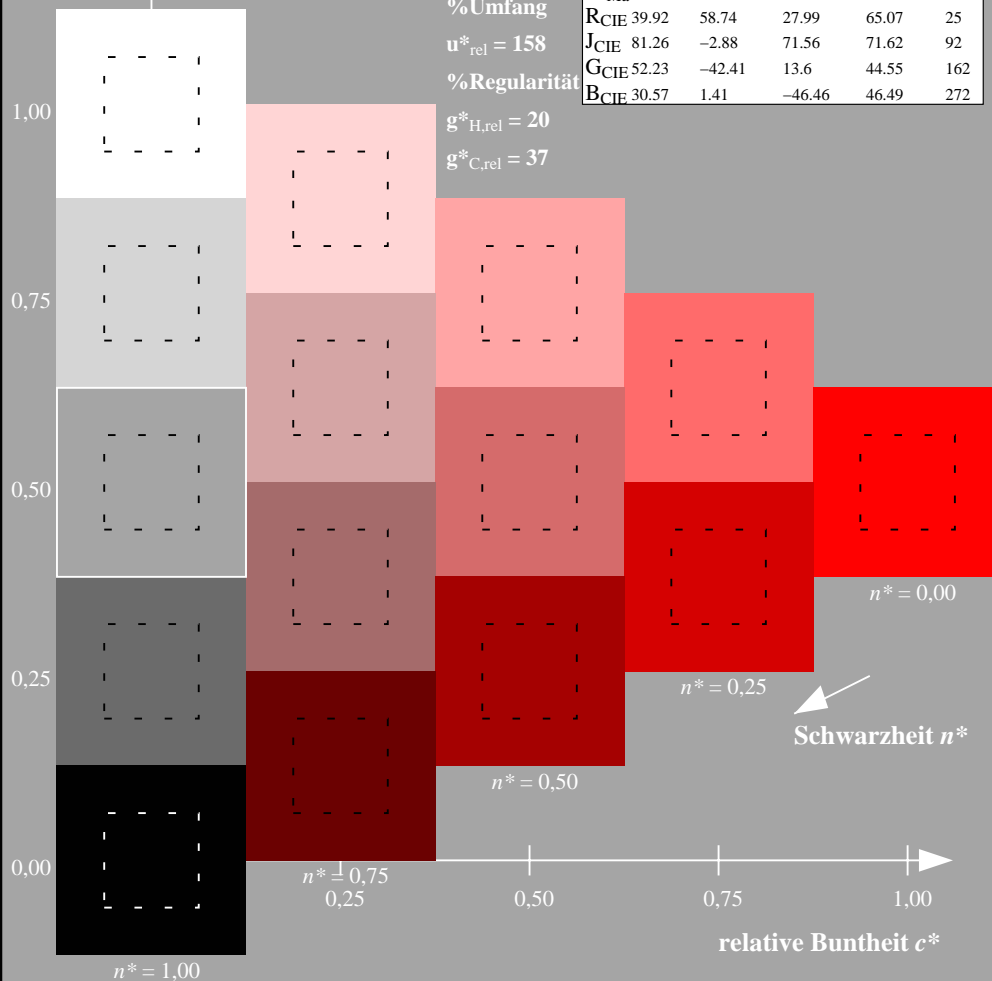
$u^*_{rel} = 158$

%Regularität

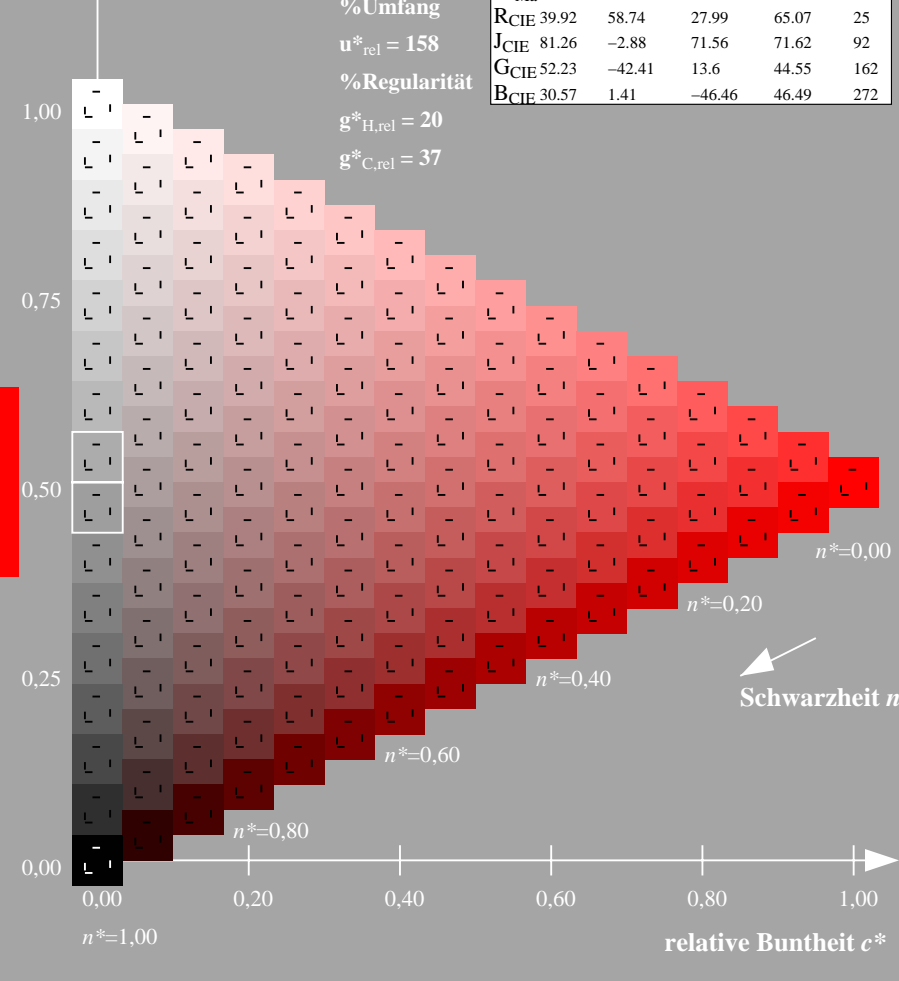
$g^*_{H,rel} = 20$

$g^*_{C,rel} = 37$

TLS00a; adaptierte CIELAB-Daten					
	$L^*=L^*_a$	$a^*_a$	$b^*_a$	$C^*_{ab,a}$	$h^*_{ab,a}$
O <sub>Ma</sub>	50.5	76.92	64.55	100.42	40
Y <sub>Ma</sub>	92.66	-20.69	90.75	93.08	103
L <sub>Ma</sub>	83.63	-82.75	79.9	115.04	136
C <sub>Ma</sub>	86.88	-46.16	-13.55	48.12	196
V <sub>Ma</sub>	30.39	76.06	-103.59	128.52	306
M <sub>Ma</sub>	57.3	94.35	-58.41	110.97	328
N <sub>Ma</sub>	0.01	0.0	0.0	0.0	0
W <sub>Ma</sub>	95.41	0.0	0.0	0.0	0
R <sub>CIE</sub>	39.92	58.74	27.99	65.07	25
J <sub>CIE</sub>	81.26	-2.88	71.56	71.62	92
G <sub>CIE</sub>	52.23	-42.41	13.6	44.55	162
B <sub>CIE</sub>	30.57	1.41	-46.46	46.49	272



OG75-7N-135-0: 5-stufige Reihen für konstanten CIELAB Bunton 40/360 = 0.111 (links)



OG75-16N-135-0: 16-stufige Reihen für konstanten CIELAB Bunton 40/360 = 0.111 (rechts)

OG75: Prüfvorlage 1 nach DIN 33872-4, Bunton O; 1MR, DH Eingabe:  $cmY0$ -Infeld,  $rgb$ -Umfeld<sub>d</sub>  
Gleichheit für zwei Farbdefinitionen Ausgabe 135-0:  $g_P=0.62$ ;  $g_N=1.0$



Eingabe: Farbmatisches Fernseh-Licht-System TLS00a

für Buntton  $h^* = lab^*h = 103/360 = 0.286$

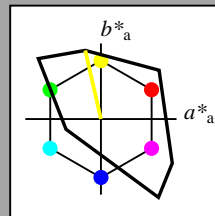
$lab^*tch$  und  $lab^*nch$

D65: Buntton Y

LCH\*Ma: 93 93 103

olv\*Ma: 1.0 1.0 0.0

Dreiecks-Helligkeit  $t^*$



%Umfang

$u^*_{rel} = 158$

%Regularität

$g^*_{H,rel} = 20$

$g^*_{C,rel} = 37$

TLS00a; adaptierte CIELAB-Daten

	$L^*=L^*_a$	$a^*_a$	$b^*_a$	$C^*_{ab,a}$	$h^*_{ab,a}$
O <sub>Ma</sub>	50.5	76.92	64.55	100.42	40
Y <sub>Ma</sub>	92.66	-20.69	90.75	93.08	103
L <sub>Ma</sub>	83.63	-82.75	79.9	115.04	136
C <sub>Ma</sub>	86.88	-46.16	-13.55	48.12	196
V <sub>Ma</sub>	30.39	76.06	-103.59	128.52	306
M <sub>Ma</sub>	57.3	94.35	-58.41	110.97	328
N <sub>Ma</sub>	0.01	0.0	0.0	0.0	0
W <sub>Ma</sub>	95.41	0.0	0.0	0.0	0
R <sub>CIE</sub>	39.92	58.74	27.99	65.07	25
J <sub>CIE</sub>	81.26	-2.88	71.56	71.62	92
G <sub>CIE</sub>	52.23	-42.41	13.6	44.55	162
B <sub>CIE</sub>	30.57	1.41	-46.46	46.49	272

Ausgabe: Farbmatisches Fernseh-Licht-System TLS00a

für Buntton  $h^* = lab^*h = 103/360 = 0.286$

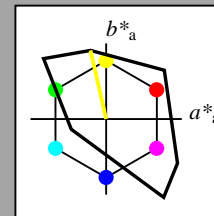
$lab^*tch$  und  $lab^*nch$

D65: Buntton Y

LCH\*Ma: 93 93 103

olv\*Ma: 1.0 1.0 0.0

Dreiecks-Helligkeit  $t^*$



%Umfang

$u^*_{rel} = 158$

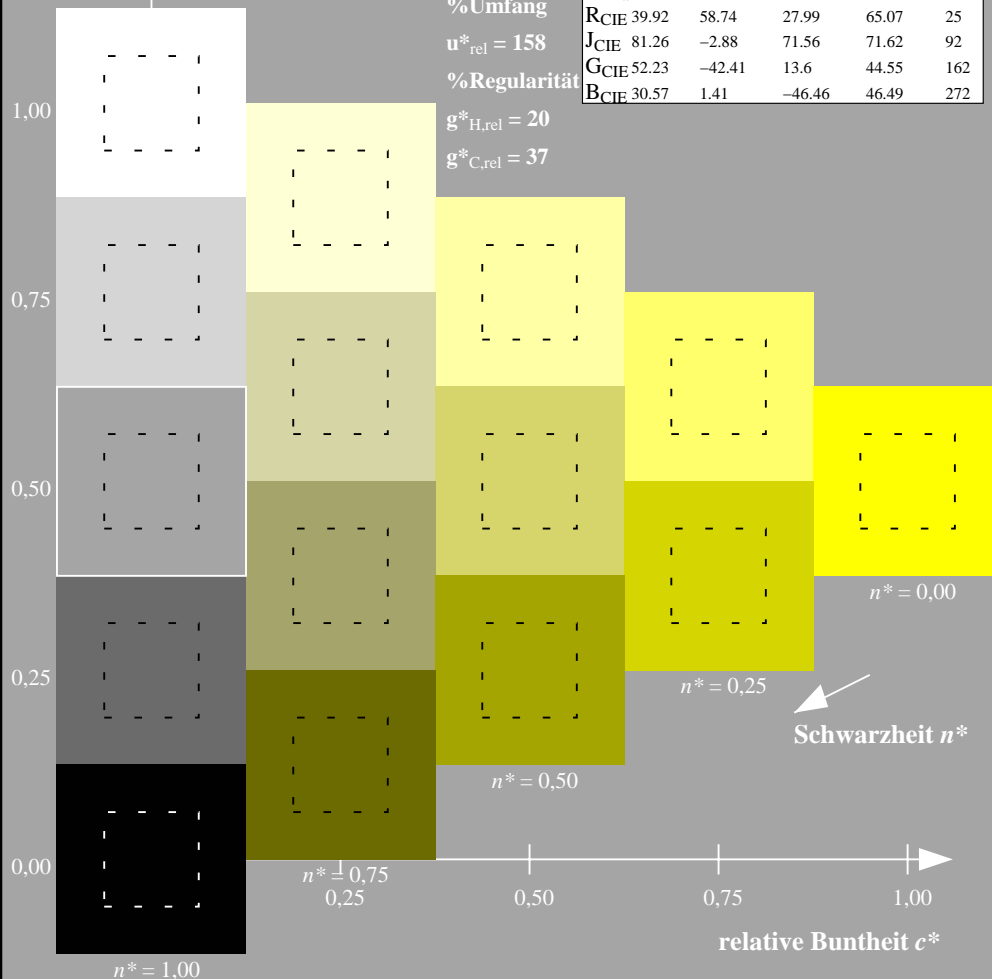
%Regularität

$g^*_{H,rel} = 20$

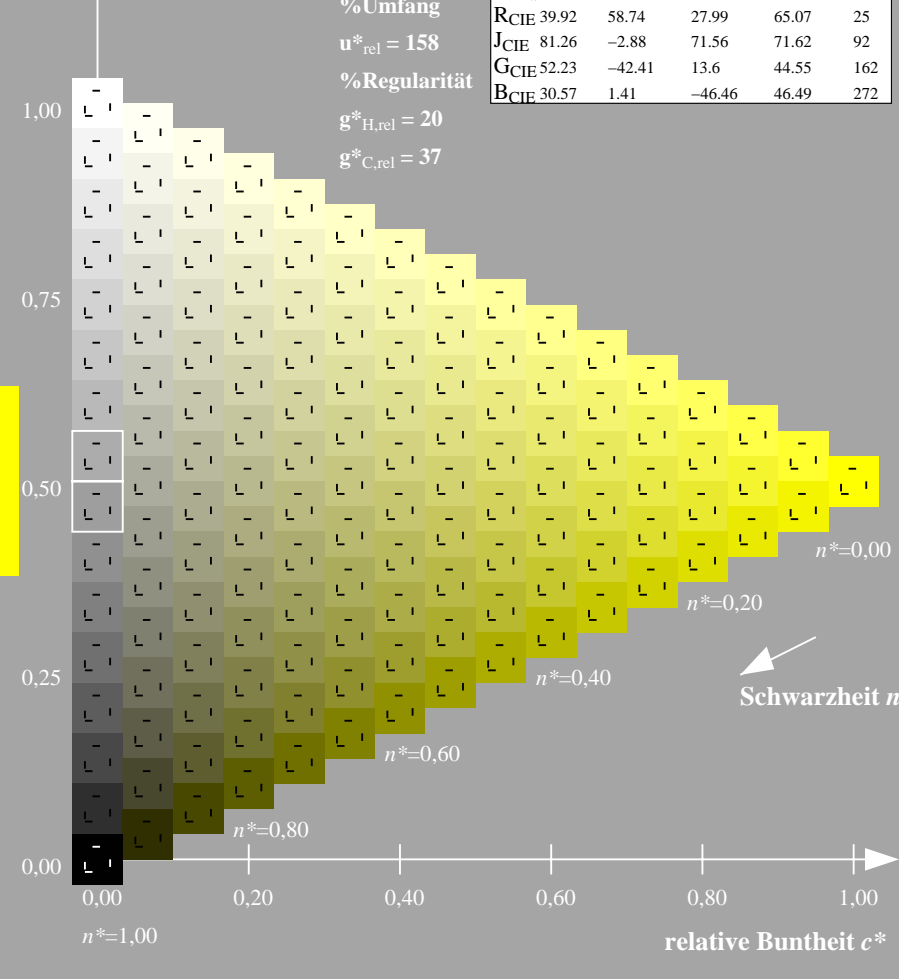
$g^*_{C,rel} = 37$

TLS00a; adaptierte CIELAB-Daten

	$L^*=L^*_a$	$a^*_a$	$b^*_a$	$C^*_{ab,a}$	$h^*_{ab,a}$
O <sub>Ma</sub>	50.5	76.92	64.55	100.42	40
Y <sub>Ma</sub>	92.66	-20.69	90.75	93.08	103
L <sub>Ma</sub>	83.63	-82.75	79.9	115.04	136
C <sub>Ma</sub>	86.88	-46.16	-13.55	48.12	196
V <sub>Ma</sub>	30.39	76.06	-103.59	128.52	306
M <sub>Ma</sub>	57.3	94.35	-58.41	110.97	328
N <sub>Ma</sub>	0.01	0.0	0.0	0.0	0
W <sub>Ma</sub>	95.41	0.0	0.0	0.0	0
R <sub>CIE</sub>	39.92	58.74	27.99	65.07	25
J <sub>CIE</sub>	81.26	-2.88	71.56	71.62	92
G <sub>CIE</sub>	52.23	-42.41	13.6	44.55	162
B <sub>CIE</sub>	30.57	1.41	-46.46	46.49	272



OG750-7N-135-1: 5-stufige Reihen für konstanten CIELAB Buntton 103/360 = 0.286 (links)



16-stufige Reihen für konstanten CIELAB Buntton 103/360 = 0.286 (rechts)

OG75: Prüfvorlage 1 nach DIN 33872-4, Buntton Y; 1MR, DH Eingabe:  $cmy0$ -Infeld,  $rgb$ -Umfeld<sub>d</sub>  
Gleichheit für zwei Farbdefinitionen Ausgabe 135-1:  $g_P=0.62$ ;  $g_N=1.0$



Eingabe: Farbmatisches Fernseh-Licht-System TLS00a

für Bunton  $h^* = lab^*h = 136/360 = 0.378$

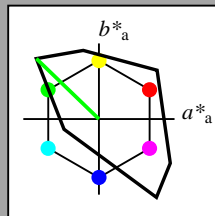
$lab^*tch$  und  $lab^*nch$

D65: Bunton L

LCH\*Ma: 84 115 136

olv\*Ma: 0.0 1.0 0.0

Dreiecks-Helligkeit  $t^*$



%Umfang

$u^*_{rel} = 158$

%Regularität

$g^*_{H,rel} = 20$

$g^*_{C,rel} = 37$

TLS00a; adaptierte CIELAB-Daten

	$L^*=L^*_a$	$a^*_a$	$b^*_a$	$C^*_{ab,a}$	$h^*_{ab,a}$
O <sub>Ma</sub>	50.5	76.92	64.55	100.42	40
Y <sub>Ma</sub>	92.66	-20.69	90.75	93.08	103
L <sub>Ma</sub>	83.63	-82.75	79.9	115.04	136
C <sub>Ma</sub>	86.88	-46.16	-13.55	48.12	196
V <sub>Ma</sub>	30.39	76.06	-103.59	128.52	306
M <sub>Ma</sub>	57.3	94.35	-58.41	110.97	328
N <sub>Ma</sub>	0.01	0.0	0.0	0.0	0
W <sub>Ma</sub>	95.41	0.0	0.0	0.0	0
R <sub>CIE</sub>	39.92	58.74	27.99	65.07	25
J <sub>CIE</sub>	81.26	-2.88	71.56	71.62	92
G <sub>CIE</sub>	52.23	-42.41	13.6	44.55	162
B <sub>CIE</sub>	30.57	1.41	-46.46	46.49	272

Ausgabe: Farbmatisches Fernseh-Licht-System TLS00a

für Bunton  $h^* = lab^*h = 136/360 = 0.378$

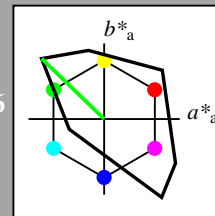
$lab^*tch$  und  $lab^*nch$

D65: Bunton L

LCH\*Ma: 84 115 136

olv\*Ma: 0.0 1.0 0.0

Dreiecks-Helligkeit  $t^*$



%Umfang

$u^*_{rel} = 158$

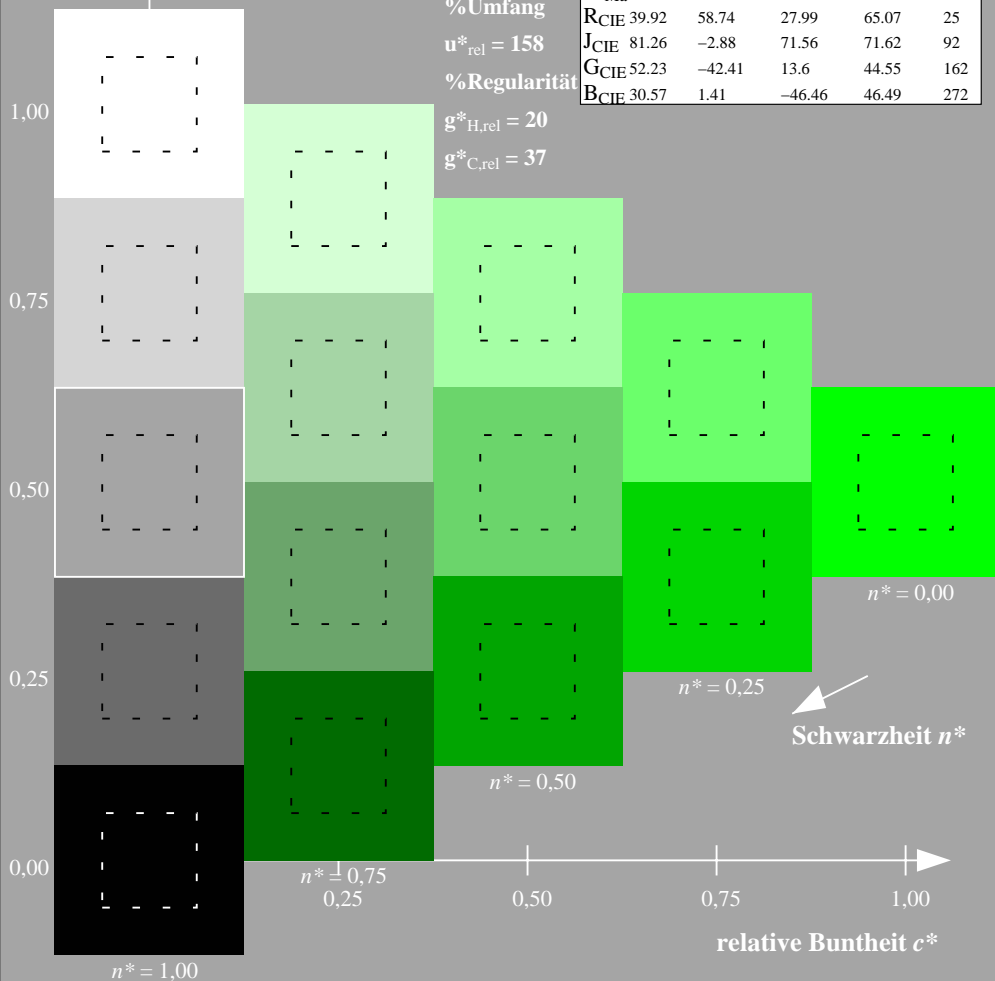
%Regularität

$g^*_{H,rel} = 20$

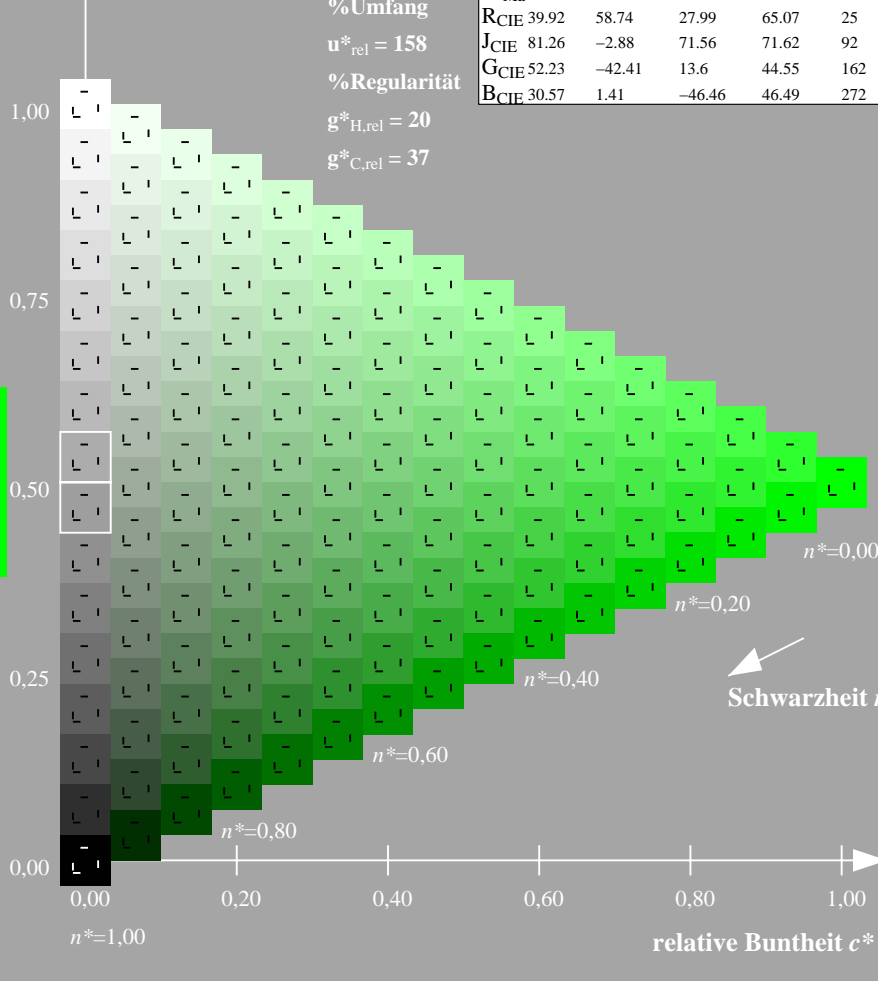
$g^*_{C,rel} = 37$

TLS00a; adaptierte CIELAB-Daten

	$L^*=L^*_a$	$a^*_a$	$b^*_a$	$C^*_{ab,a}$	$h^*_{ab,a}$
O <sub>Ma</sub>	50.5	76.92	64.55	100.42	40
Y <sub>Ma</sub>	92.66	-20.69	90.75	93.08	103
L <sub>Ma</sub>	83.63	-82.75	79.9	115.04	136
C <sub>Ma</sub>	86.88	-46.16	-13.55	48.12	196
V <sub>Ma</sub>	30.39	76.06	-103.59	128.52	306
M <sub>Ma</sub>	57.3	94.35	-58.41	110.97	328
N <sub>Ma</sub>	0.01	0.0	0.0	0.0	0
W <sub>Ma</sub>	95.41	0.0	0.0	0.0	0
R <sub>CIE</sub>	39.92	58.74	27.99	65.07	25
J <sub>CIE</sub>	81.26	-2.88	71.56	71.62	92
G <sub>CIE</sub>	52.23	-42.41	13.6	44.55	162
B <sub>CIE</sub>	30.57	1.41	-46.46	46.49	272



OG750-7N-135-2: 5-stufige Reihen für konstanten CIELAB Bunton 136/360 = 0.378 (links)



16-stufige Reihen für konstanten CIELAB Bunton 136/360 = 0.378 (rechts)

OG75: Prüfvorlage 1 nach DIN 33872-4, Bunton L; 1MR, DH Eingabe:  $cmY0$ -Infeld,  $rgb$ -Umfeld<sub>d</sub>  
Gleichheit für zwei Farbdefinitionen Ausgabe 135-2:  $g_P=0.62$ ;  $g_N=1.0$

Eingabe: Farbmatisches Fernseh-Licht-System TLS00a

für Bunton  $h^* = lab^*h = 196/360 = 0.545$

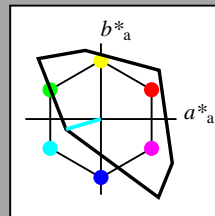
$lab^*tch$  und  $lab^*nch$

D65: Bunton C

LCH\*Ma: 87 48 196

olv\*Ma: 0.0 1.0 1.0

Dreiecks-Helligkeit  $t^*$



%Umfang

$u^*_{rel} = 158$

%Regularität

$g^*_{H,rel} = 20$

$g^*_{C,rel} = 37$

TLS00a; adaptierte CIELAB-Daten

	$L^*=L^*_a$	$a^*_a$	$b^*_a$	$C^*_{ab,a}$	$h^*_{ab,a}$
O <sub>Ma</sub>	50.5	76.92	64.55	100.42	40
Y <sub>Ma</sub>	92.66	-20.69	90.75	93.08	103
L <sub>Ma</sub>	83.63	-82.75	79.9	115.04	136
C <sub>Ma</sub>	86.88	-46.16	-13.55	48.12	196
V <sub>Ma</sub>	30.39	76.06	-103.59	128.52	306
M <sub>Ma</sub>	57.3	94.35	-58.41	110.97	328
N <sub>Ma</sub>	0.01	0.0	0.0	0.0	0
W <sub>Ma</sub>	95.41	0.0	0.0	0.0	0
R <sub>CIE</sub>	39.92	58.74	27.99	65.07	25
J <sub>CIE</sub>	81.26	-2.88	71.56	71.62	92
G <sub>CIE</sub>	52.23	-42.41	13.6	44.55	162
B <sub>CIE</sub>	30.57	1.41	-46.46	46.49	272

Ausgabe: Farbmatisches Fernseh-Licht-System TLS00a

für Bunton  $h^* = lab^*h = 196/360 = 0.545$

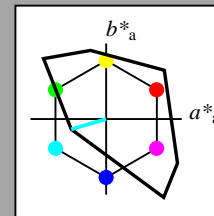
$lab^*tch$  und  $lab^*nch$

D65: Bunton C

LCH\*Ma: 87 48 196

olv\*Ma: 0.0 1.0 1.0

Dreiecks-Helligkeit  $t^*$



%Umfang

$u^*_{rel} = 158$

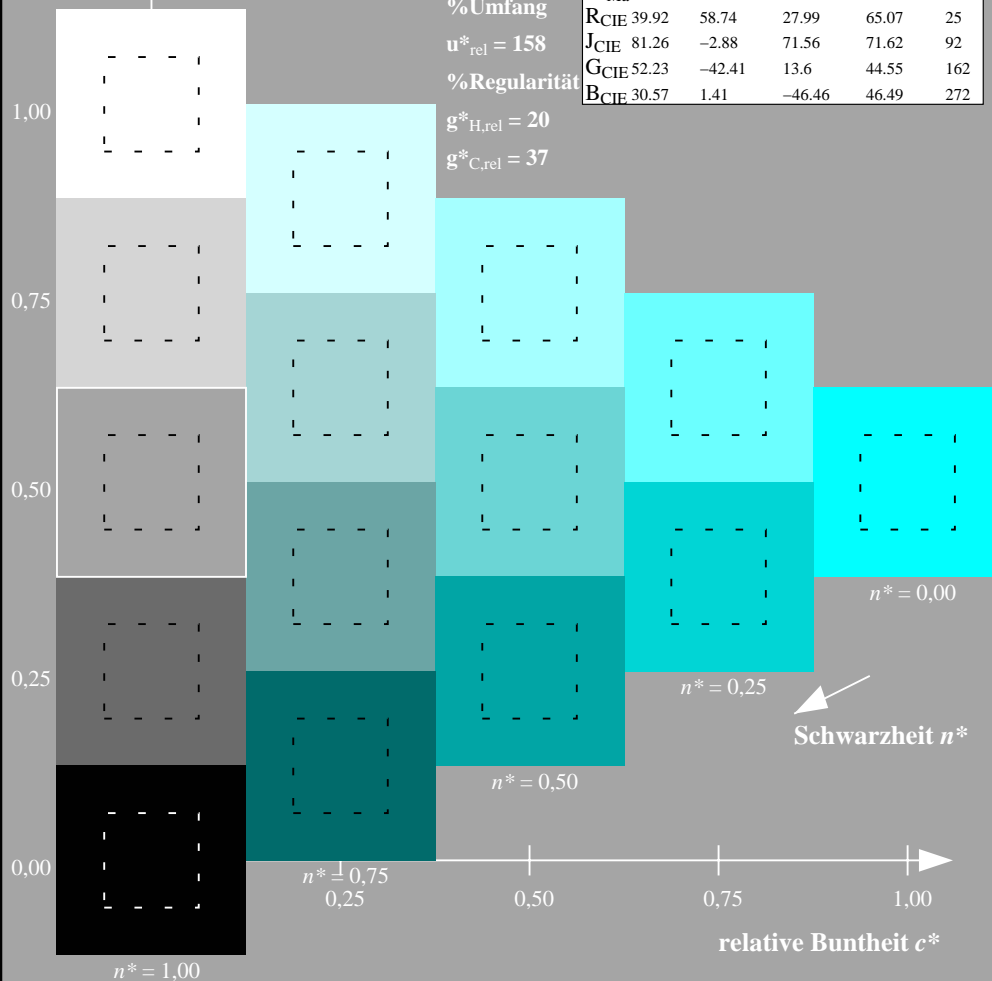
%Regularität

$g^*_{H,rel} = 20$

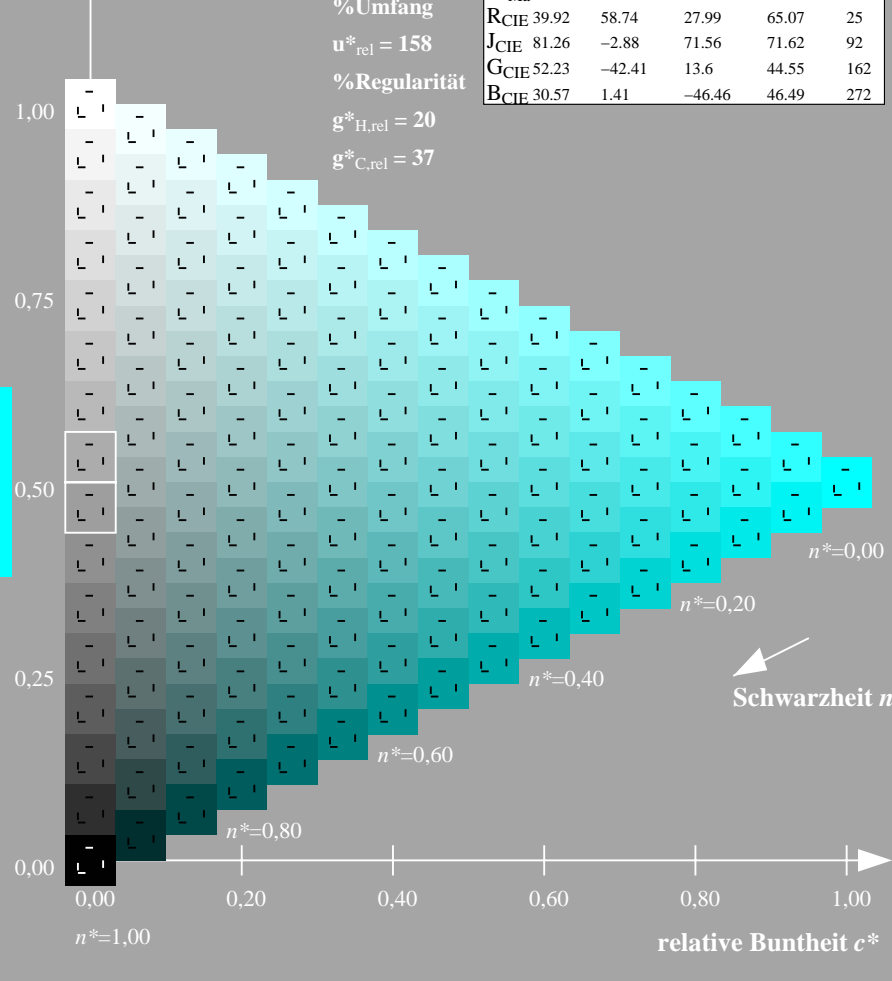
$g^*_{C,rel} = 37$

TLS00a; adaptierte CIELAB-Daten

	$L^*=L^*_a$	$a^*_a$	$b^*_a$	$C^*_{ab,a}$	$h^*_{ab,a}$
O <sub>Ma</sub>	50.5	76.92	64.55	100.42	40
Y <sub>Ma</sub>	92.66	-20.69	90.75	93.08	103
L <sub>Ma</sub>	83.63	-82.75	79.9	115.04	136
C <sub>Ma</sub>	86.88	-46.16	-13.55	48.12	196
V <sub>Ma</sub>	30.39	76.06	-103.59	128.52	306
M <sub>Ma</sub>	57.3	94.35	-58.41	110.97	328
N <sub>Ma</sub>	0.01	0.0	0.0	0.0	0
W <sub>Ma</sub>	95.41	0.0	0.0	0.0	0
R <sub>CIE</sub>	39.92	58.74	27.99	65.07	25
J <sub>CIE</sub>	81.26	-2.88	71.56	71.62	92
G <sub>CIE</sub>	52.23	-42.41	13.6	44.55	162
B <sub>CIE</sub>	30.57	1.41	-46.46	46.49	272



OG750-7N-135-3: 5-stufige Reihen für konstanten CIELAB Bunton 196/360 = 0.545 (links)



16-stufige Reihen für konstanten CIELAB Bunton 196/360 = 0.545 (rechts)

OG75: Prüfvorlage 1 nach DIN 33872-4, Bunton C; 1MR, DH Eingabe:  $cmY0$ -Infeld,  $rgb$ -Umfeld<sub>d</sub>  
Gleichheit für zwei Farbdefinitionen Ausgabe 135-3:  $g_P=0.62$ ;  $g_N=1.0$

Eingabe: Farbmatisches Fernseh-Licht-System TLS00a

für Buntton  $h^* = lab^*h = 306/360 = 0.851$

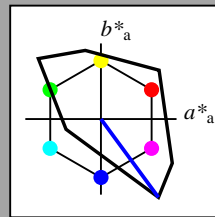
$lab^*tch$  und  $lab^*nch$

D65: Buntton V

LCH\*Ma: 30 129 306

olv\*Ma: 0.0 0.0 1.0

Dreiecks-Helligkeit  $t^*$



%Umfang

$u^*_{rel} = 158$

%Regularität

$g^*_{H,rel} = 20$

$g^*_{C,rel} = 37$

TLS00a; adaptierte CIELAB-Daten

	$L^*=L^*_a$	$a^*_a$	$b^*_a$	$C^*_{ab,a}$	$h^*_{ab,a}$
O <sub>Ma</sub>	50.5	76.92	64.55	100.42	40
Y <sub>Ma</sub>	92.66	-20.69	90.75	93.08	103
L <sub>Ma</sub>	83.63	-82.75	79.9	115.04	136
C <sub>Ma</sub>	86.88	-46.16	-13.55	48.12	196
V <sub>Ma</sub>	30.39	76.06	-103.59	128.52	306
M <sub>Ma</sub>	57.3	94.35	-58.41	110.97	328
N <sub>Ma</sub>	0.01	0.0	0.0	0.0	0
W <sub>Ma</sub>	95.41	0.0	0.0	0.0	0
R <sub>CIE</sub>	39.92	58.74	27.99	65.07	25
J <sub>CIE</sub>	81.26	-2.88	71.56	71.62	92
G <sub>CIE</sub>	52.23	-42.41	13.6	44.55	162
B <sub>CIE</sub>	30.57	1.41	-46.46	46.49	272

Ausgabe: Farbmatisches Fernseh-Licht-System TLS00a

für Buntton  $h^* = lab^*h = 306/360 = 0.851$

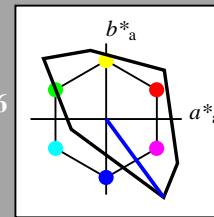
$lab^*tch$  und  $lab^*nch$

D65: Buntton V

LCH\*Ma: 30 129 306

olv\*Ma: 0.0 0.0 1.0

Dreiecks-Helligkeit  $t^*$



%Umfang

$u^*_{rel} = 158$

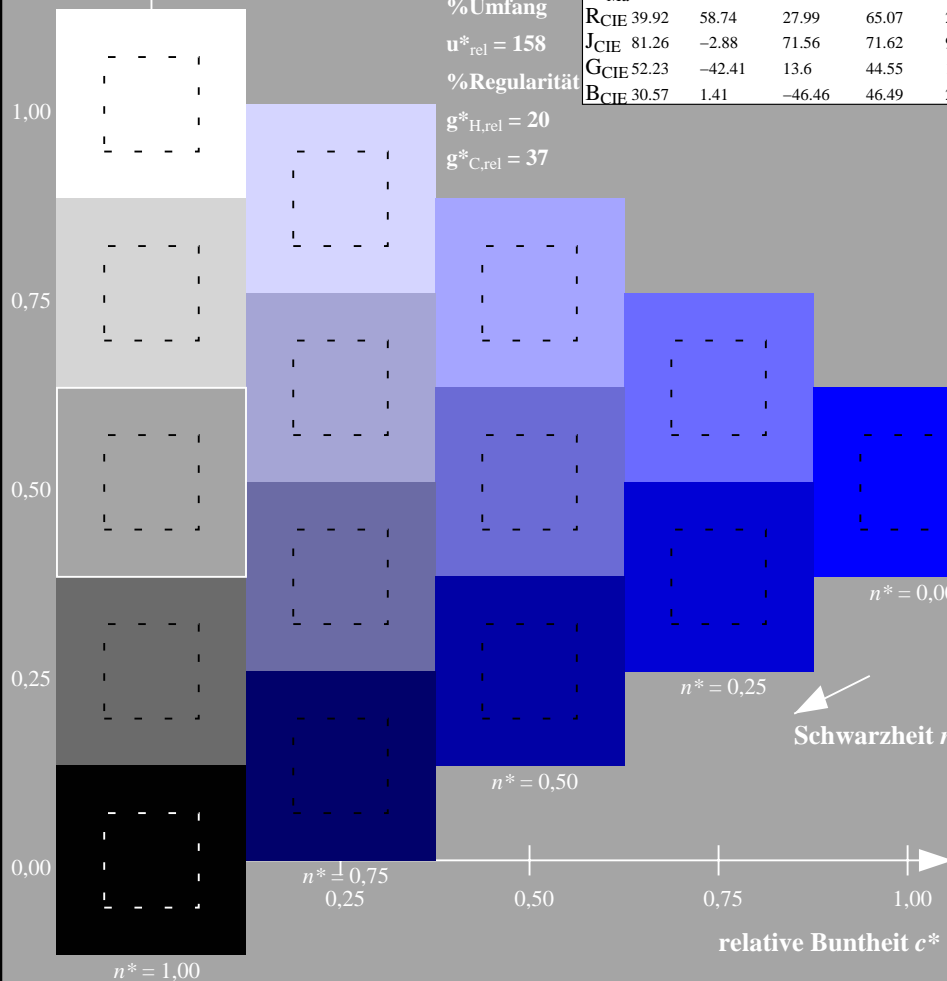
%Regularität

$g^*_{H,rel} = 20$

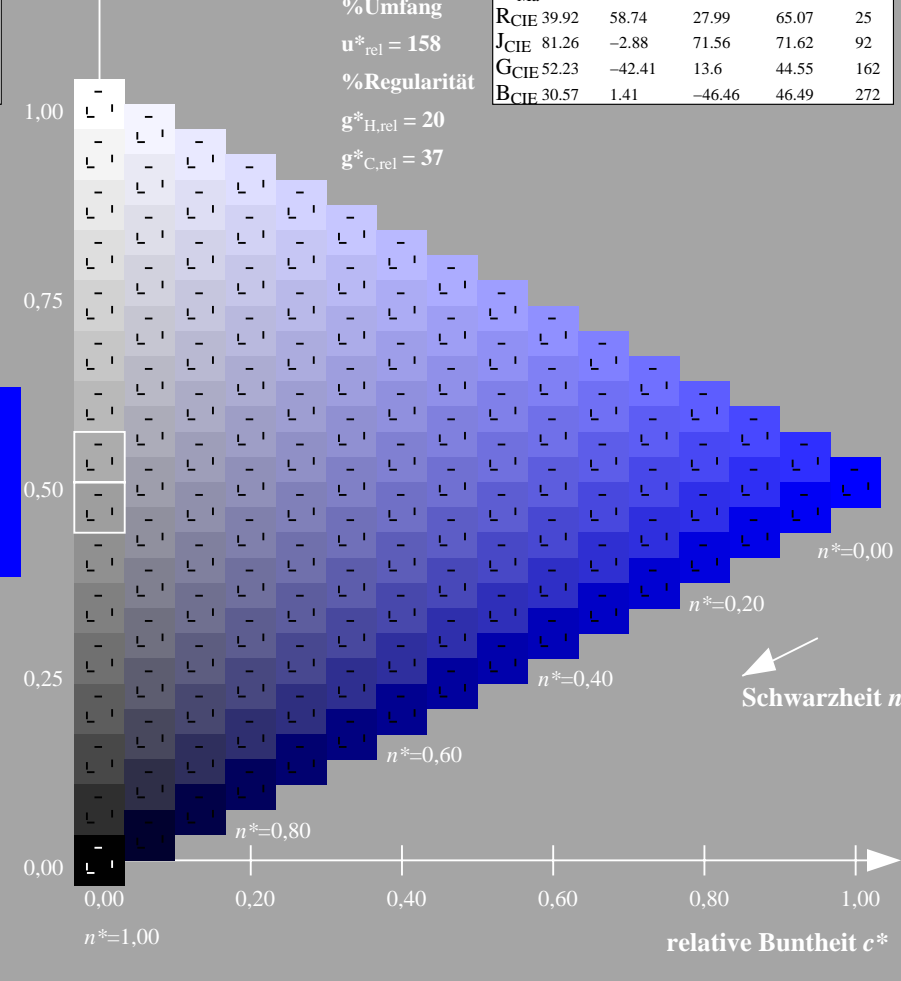
$g^*_{C,rel} = 37$

TLS00a; adaptierte CIELAB-Daten

	$L^*=L^*_a$	$a^*_a$	$b^*_a$	$C^*_{ab,a}$	$h^*_{ab,a}$
O <sub>Ma</sub>	50.5	76.92	64.55	100.42	40
Y <sub>Ma</sub>	92.66	-20.69	90.75	93.08	103
L <sub>Ma</sub>	83.63	-82.75	79.9	115.04	136
C <sub>Ma</sub>	86.88	-46.16	-13.55	48.12	196
V <sub>Ma</sub>	30.39	76.06	-103.59	128.52	306
M <sub>Ma</sub>	57.3	94.35	-58.41	110.97	328
N <sub>Ma</sub>	0.01	0.0	0.0	0.0	0
W <sub>Ma</sub>	95.41	0.0	0.0	0.0	0
R <sub>CIE</sub>	39.92	58.74	27.99	65.07	25
J <sub>CIE</sub>	81.26	-2.88	71.56	71.62	92
G <sub>CIE</sub>	52.23	-42.41	13.6	44.55	162
B <sub>CIE</sub>	30.57	1.41	-46.46	46.49	272



OG75-7N-135-4: 5-stufige Reihen für konstanten CIELAB Buntton 306/360 = 0.851 (links)



16-stufige Reihen für konstanten CIELAB Buntton 306/360 = 0.851 (rechts)

OG75: Prüfvorlage 1 nach DIN 33872-4, Buntton V; 1MR, DH Eingabe:  $cmY0$ -Infeld,  $rgb$ -Umfeld<sub>d</sub>  
Gleichheit für zwei Farbdefinitionen Ausgabe 135-4:  $g_P=0.62$ ;  $g_N=1.0$

Eingabe: Farbmétrisches Fernseh-Licht-System TLS00a

für Buntton  $h^* = lab^*h = 328/360 = 0.912$

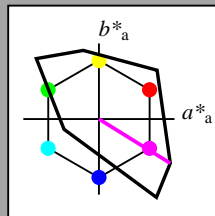
$lab^*tch$  und  $lab^*nch$

D65: Buntton M

LCH\*Ma: 57 111 328

olv\*Ma: 1.0 0.0 1.0

Dreiecks-Helligkeit  $t^*$



%Umfang

$u^*_{rel} = 158$

%Regularität

$g^*_{H,rel} = 20$

$g^*_{C,rel} = 37$

TLS00a; adaptierte CIELAB-Daten

	$L^*=L^*_a$	$a^*_a$	$b^*_a$	$C^*_{ab,a}$	$h^*_{ab,a}$
O <sub>Ma</sub>	50.5	76.92	64.55	100.42	40
Y <sub>Ma</sub>	92.66	-20.69	90.75	93.08	103
L <sub>Ma</sub>	83.63	-82.75	79.9	115.04	136
C <sub>Ma</sub>	86.88	-46.16	-13.55	48.12	196
V <sub>Ma</sub>	30.39	76.06	-103.59	128.52	306
M <sub>Ma</sub>	57.3	94.35	-58.41	110.97	328
N <sub>Ma</sub>	0.01	0.0	0.0	0.0	0
W <sub>Ma</sub>	95.41	0.0	0.0	0.0	0
R <sub>CIE</sub>	39.92	58.74	27.99	65.07	25
J <sub>CIE</sub>	81.26	-2.88	71.56	71.62	92
G <sub>CIE</sub>	52.23	-42.41	13.6	44.55	162
B <sub>CIE</sub>	30.57	1.41	-46.46	46.49	272

Ausgabe: Farbmétrisches Fernseh-Licht-System TLS00a

für Buntton  $h^* = lab^*h = 328/360 = 0.912$

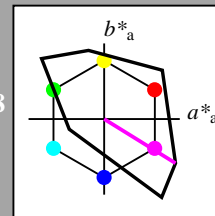
$lab^*tch$  und  $lab^*nch$

D65: Buntton M

LCH\*Ma: 57 111 328

olv\*Ma: 1.0 0.0 1.0

Dreiecks-Helligkeit  $t^*$



%Umfang

$u^*_{rel} = 158$

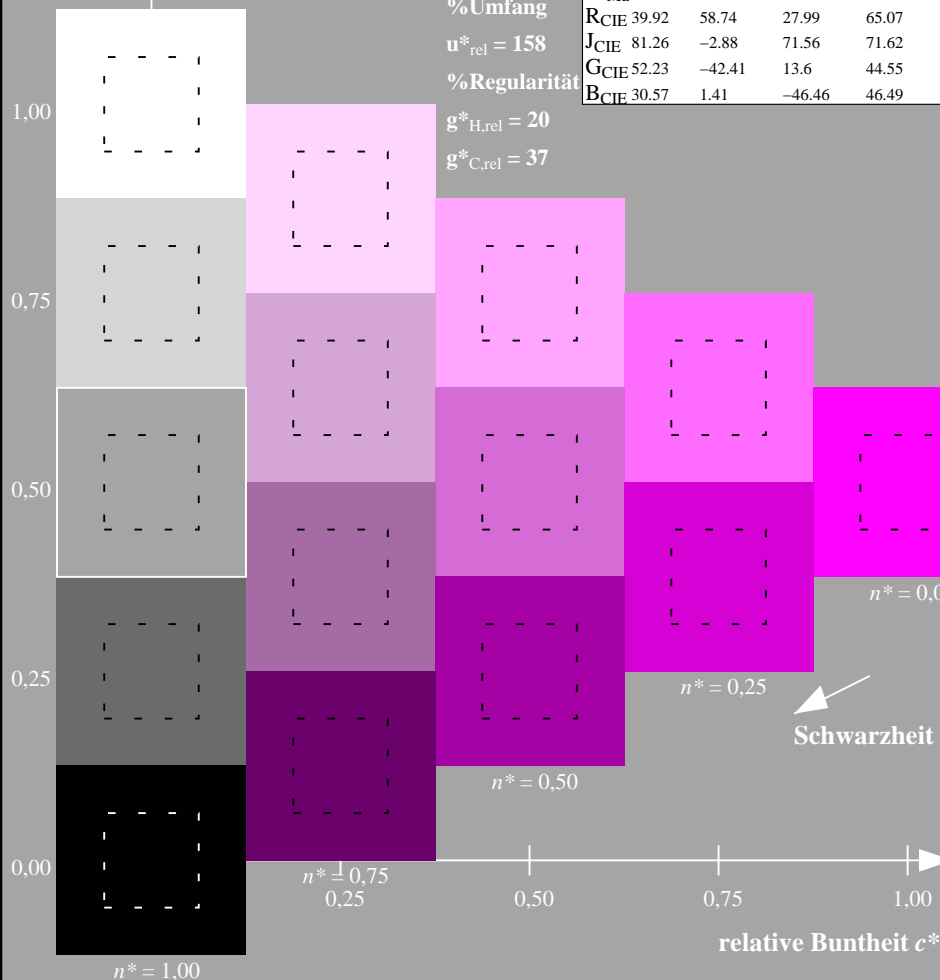
%Regularität

$g^*_{H,rel} = 20$

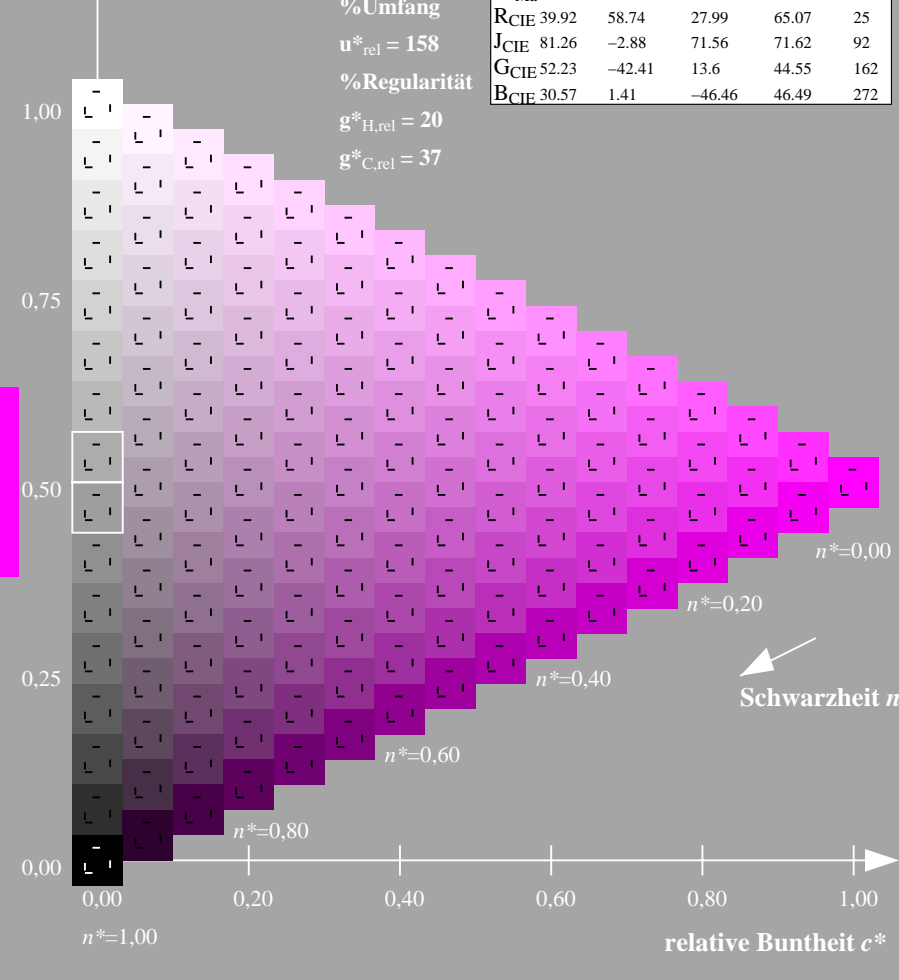
$g^*_{C,rel} = 37$

TLS00a; adaptierte CIELAB-Daten

	$L^*=L^*_a$	$a^*_a$	$b^*_a$	$C^*_{ab,a}$	$h^*_{ab,a}$
O <sub>Ma</sub>	50.5	76.92	64.55	100.42	40
Y <sub>Ma</sub>	92.66	-20.69	90.75	93.08	103
L <sub>Ma</sub>	83.63	-82.75	79.9	115.04	136
C <sub>Ma</sub>	86.88	-46.16	-13.55	48.12	196
V <sub>Ma</sub>	30.39	76.06	-103.59	128.52	306
M <sub>Ma</sub>	57.3	94.35	-58.41	110.97	328
N <sub>Ma</sub>	0.01	0.0	0.0	0.0	0
W <sub>Ma</sub>	95.41	0.0	0.0	0.0	0
R <sub>CIE</sub>	39.92	58.74	27.99	65.07	25
J <sub>CIE</sub>	81.26	-2.88	71.56	71.62	92
G <sub>CIE</sub>	52.23	-42.41	13.6	44.55	162
B <sub>CIE</sub>	30.57	1.41	-46.46	46.49	272



OG750-7N-135-5: 5-stufige Reihen für konstanten CIELAB Buntton 328/360 = 0.912 (links)



16-stufige Reihen für konstanten CIELAB Buntton 328/360 = 0.912 (rechts)

OG75: Prüfvorlage 1 nach DIN 33872-4, Buntton M; 1MR, DH Eingabe:  $cmY0$ -Infeld,  $rgb$ -Umfeld<sub>d</sub>  
Gleichheit für zwei Farbdefinitionen  
Ausgabe 135-5:  $g_P=0.62$ ;  $g_N=1.0$

Eingabe: Farbmétrisches Fernseh-Licht-System TLS00a

für Buntton  $h^* = lab^*h = 25/360 = 0.071$

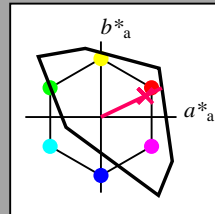
$lab^*tch$  und  $lab^*nch$

D65: Buntton R

LCH\*Ma: 52 89 25

olv\*Ma: 1.0 0.0 0.21

Dreiecks-Helligkeit  $t^*$



%Umfang

$u^*_{rel} = 158$

%Regularität

$g^*_{H,rel} = 20$

$g^*_{C,rel} = 37$

TLS00a; adaptierte CIELAB-Daten					
	$L^*=L^*_a$	$a^*_a$	$b^*_a$	$C^*_{ab,a}$	$h^*_{ab,a}$
O <sub>Ma</sub>	50.5	76.92	64.55	100.42	40
Y <sub>Ma</sub>	92.66	-20.69	90.75	93.08	103
L <sub>Ma</sub>	83.63	-82.75	79.9	115.04	136
C <sub>Ma</sub>	86.88	-46.16	-13.55	48.12	196
V <sub>Ma</sub>	30.39	76.06	-103.59	128.52	306
M <sub>Ma</sub>	57.3	94.35	-58.41	110.97	328
N <sub>Ma</sub>	0.01	0.0	0.0	0.0	0
W <sub>Ma</sub>	95.41	0.0	0.0	0.0	0
R <sub>CIE</sub>	39.92	58.74	27.99	65.07	25
J <sub>CIE</sub>	81.26	-2.88	71.56	71.62	92
G <sub>CIE</sub>	52.23	-42.41	13.6	44.55	162
B <sub>CIE</sub>	30.57	1.41	-46.46	46.49	272

Ausgabe: Farbmétrisches Fernseh-Licht-System TLS00a

für Buntton  $h^* = lab^*h = 25/360 = 0.071$

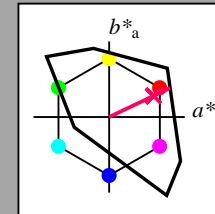
$lab^*tch$  und  $lab^*nch$

D65: Buntton R

LCH\*Ma: 52 89 25

olv\*Ma: 1.0 0.0 0.21

Dreiecks-Helligkeit  $t^*$



%Umfang

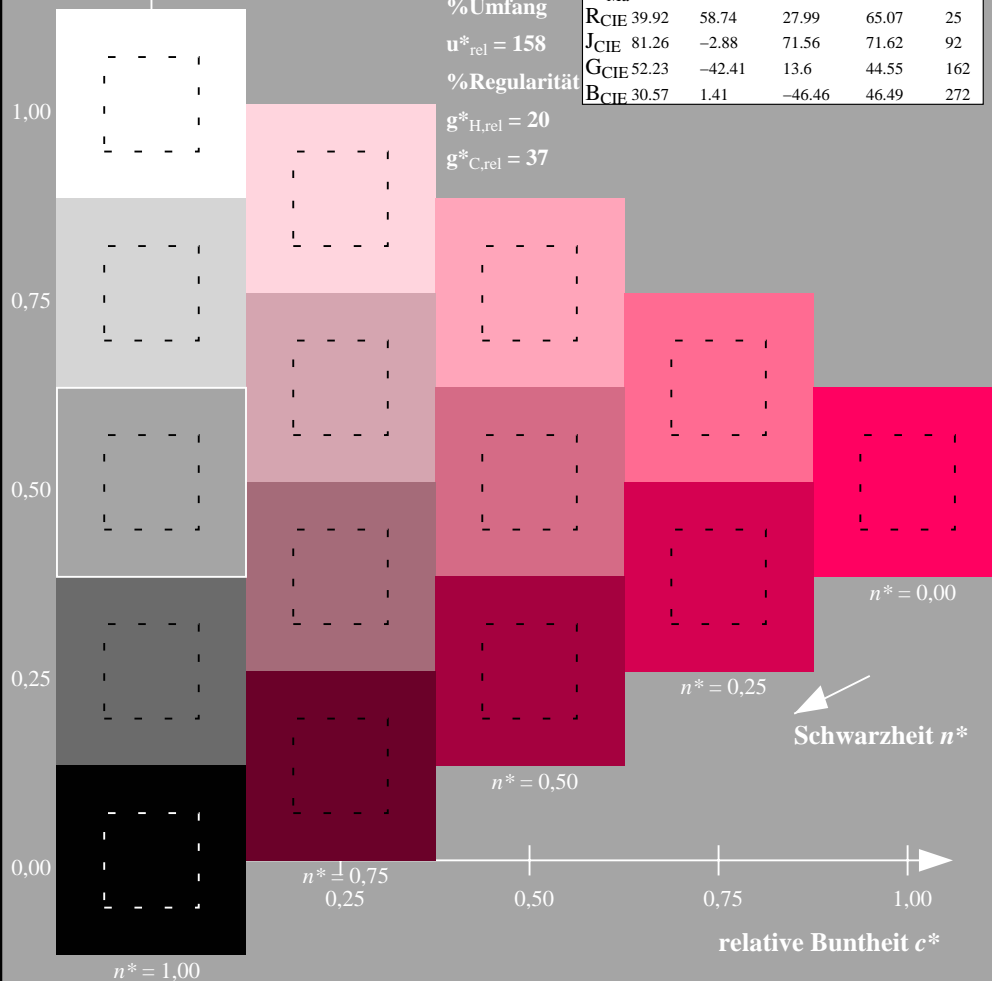
$u^*_{rel} = 158$

%Regularität

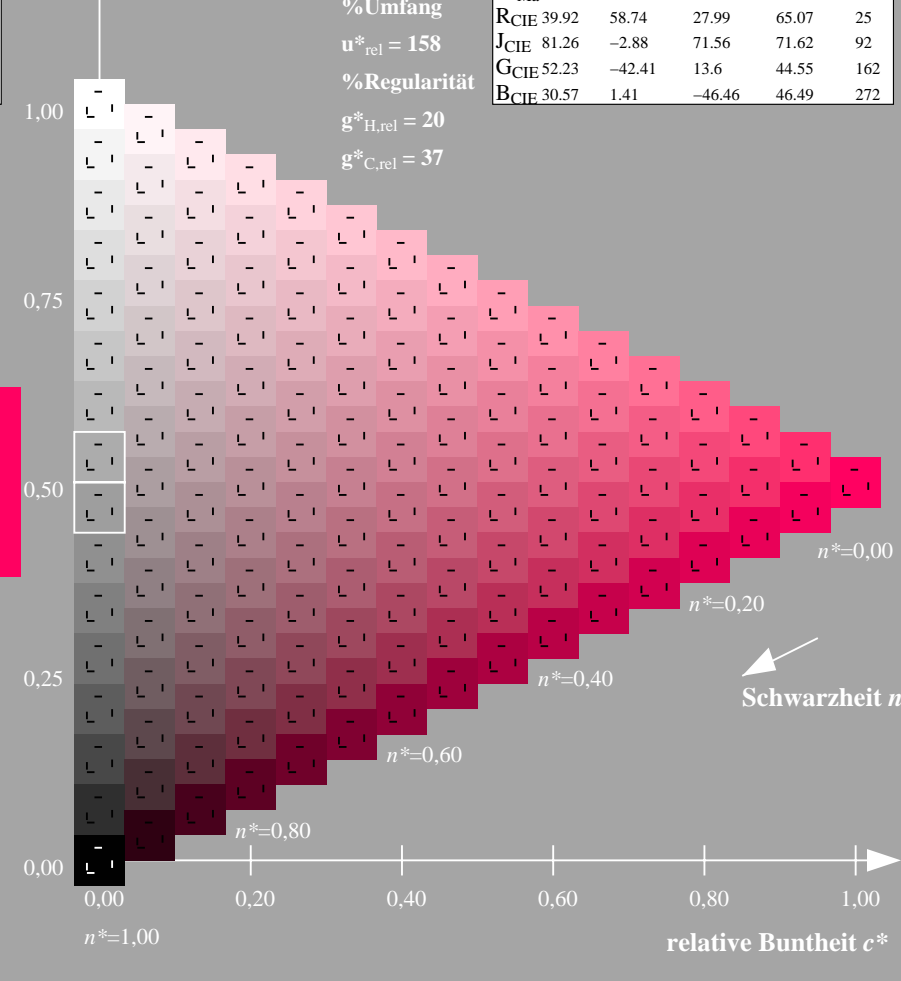
$g^*_{H,rel} = 20$

$g^*_{C,rel} = 37$

TLS00a; adaptierte CIELAB-Daten					
	$L^*=L^*_a$	$a^*_a$	$b^*_a$	$C^*_{ab,a}$	$h^*_{ab,a}$
O <sub>Ma</sub>	50.5	76.92	64.55	100.42	40
Y <sub>Ma</sub>	92.66	-20.69	90.75	93.08	103
L <sub>Ma</sub>	83.63	-82.75	79.9	115.04	136
C <sub>Ma</sub>	86.88	-46.16	-13.55	48.12	196
V <sub>Ma</sub>	30.39	76.06	-103.59	128.52	306
M <sub>Ma</sub>	57.3	94.35	-58.41	110.97	328
N <sub>Ma</sub>	0.01	0.0	0.0	0.0	0
W <sub>Ma</sub>	95.41	0.0	0.0	0.0	0
R <sub>CIE</sub>	39.92	58.74	27.99	65.07	25
J <sub>CIE</sub>	81.26	-2.88	71.56	71.62	92
G <sub>CIE</sub>	52.23	-42.41	13.6	44.55	162
B <sub>CIE</sub>	30.57	1.41	-46.46	46.49	272



OG75-7N-135-6: 5-stufige Reihen für konstanten CIELAB Buntton 25/360 = 0.071 (links)



16-stufige Reihen für konstanten CIELAB Buntton 25/360 = 0.071 (rechts)

OG75: Prüfvorlage 1 nach DIN 33872-4, Buntton R; 1MR, DH Eingabe:  $cmY0$ -Infeld,  $rgb$ -Umfeld<sub>de</sub>  
Gleichheit für zwei Farbdefinitionen Ausgabe 135-6:  $g_P=0.62$ ;  $g_N=1.0$

Eingabe: Farbmatisches Fernseh-Licht-System TLS00a

für Buntton  $h^* = lab^*h = 92/360 = 0.256$

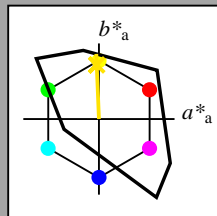
$lab^*tch$  und  $lab^*nch$

D65: Buntton J

LCH\*Ma: 85 86 92

olv\*Ma: 1.0 0.82 0.0

Dreiecks-Helligkeit  $t^*$



%Umfang

$u^*_{rel} = 158$

%Regularität

$g^*_{H,rel} = 20$

$g^*_{C,rel} = 37$

TLS00a; adaptierte CIELAB-Daten

	$L^*=L^*_a$	$a^*_a$	$b^*_a$	$C^*_{ab,a}$	$h^*_{ab,a}$
O <sub>Ma</sub>	50.5	76.92	64.55	100.42	40
Y <sub>Ma</sub>	92.66	-20.69	90.75	93.08	103
L <sub>Ma</sub>	83.63	-82.75	79.9	115.04	136
C <sub>Ma</sub>	86.88	-46.16	-13.55	48.12	196
V <sub>Ma</sub>	30.39	76.06	-103.59	128.52	306
M <sub>Ma</sub>	57.3	94.35	-58.41	110.97	328
N <sub>Ma</sub>	0.01	0.0	0.0	0.0	0
W <sub>Ma</sub>	95.41	0.0	0.0	0.0	0
R <sub>CIE</sub>	39.92	58.74	27.99	65.07	25
J <sub>CIE</sub>	81.26	-2.88	71.56	71.62	92
G <sub>CIE</sub>	52.23	-42.41	13.6	44.55	162
B <sub>CIE</sub>	30.57	1.41	-46.46	46.49	272

Ausgabe: Farbmatisches Fernseh-Licht-System TLS00a

für Buntton  $h^* = lab^*h = 92/360 = 0.256$

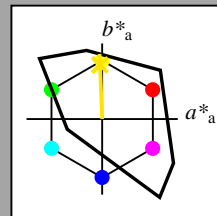
$lab^*tch$  und  $lab^*nch$

D65: Buntton J

LCH\*Ma: 85 86 92

olv\*Ma: 1.0 0.82 0.0

Dreiecks-Helligkeit  $t^*$



%Umfang

$u^*_{rel} = 158$

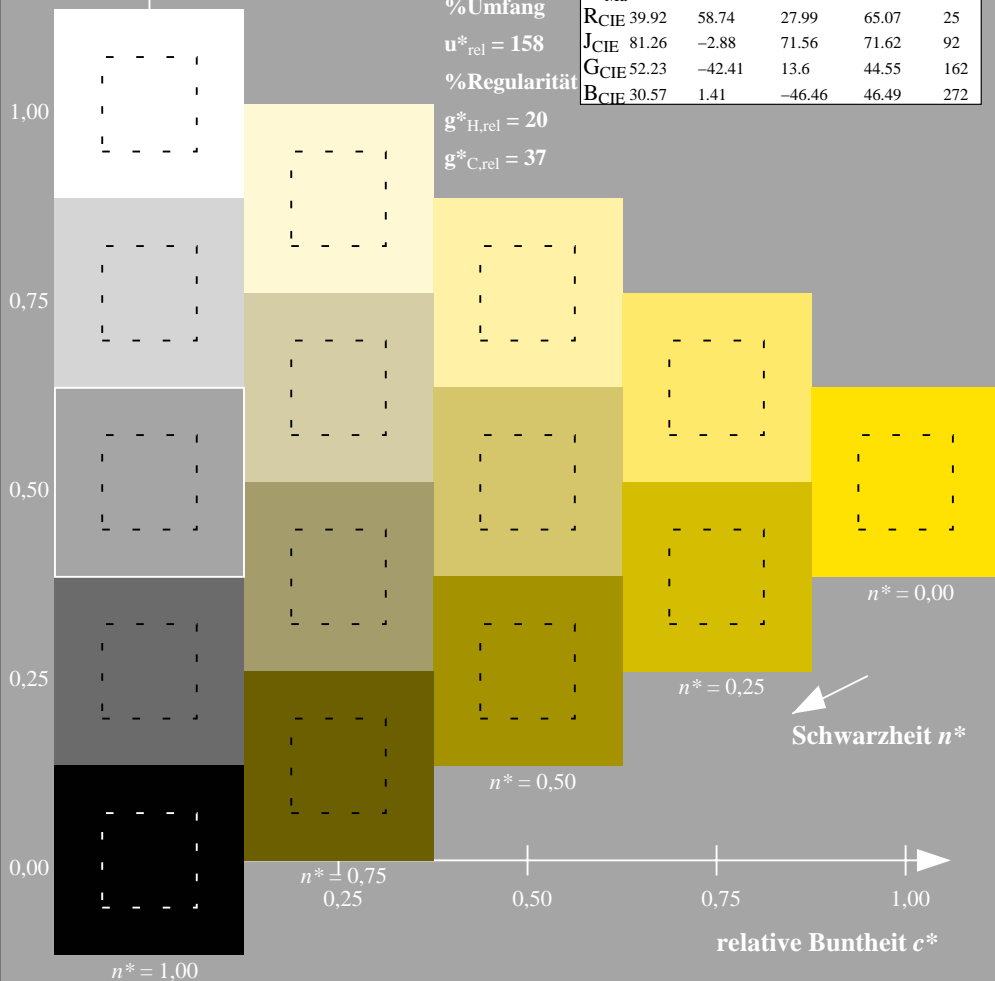
%Regularität

$g^*_{H,rel} = 20$

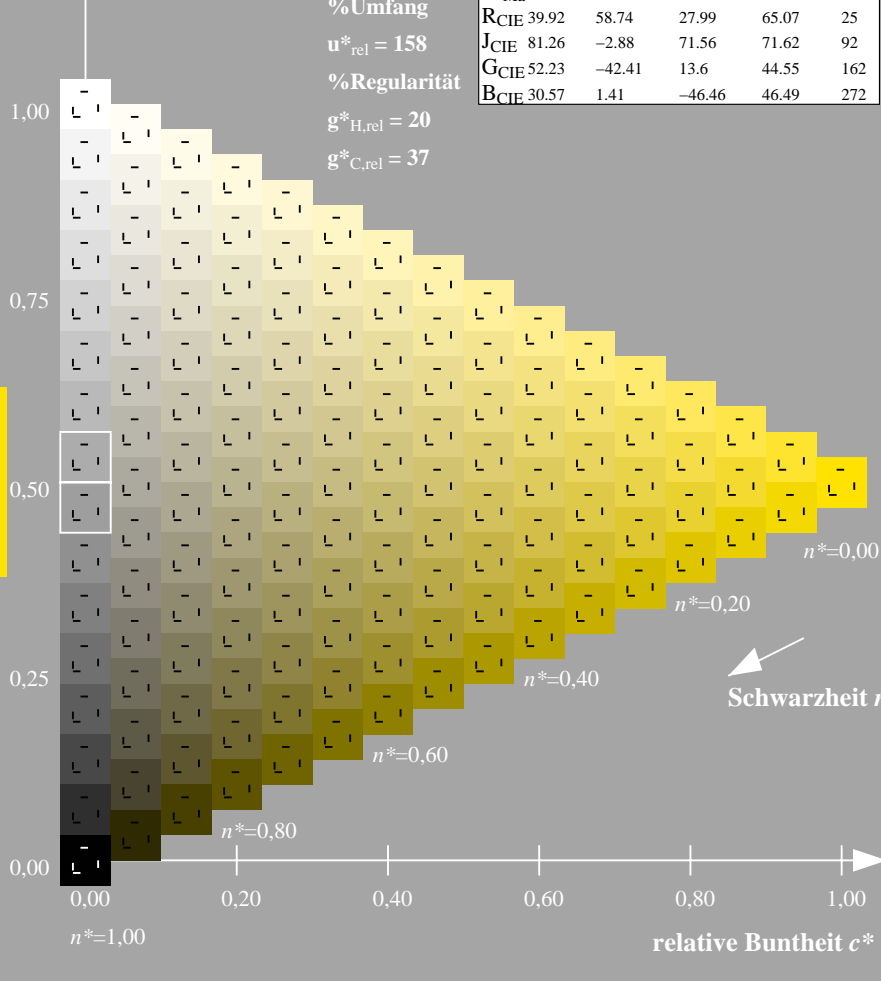
$g^*_{C,rel} = 37$

TLS00a; adaptierte CIELAB-Daten

	$L^*=L^*_a$	$a^*_a$	$b^*_a$	$C^*_{ab,a}$	$h^*_{ab,a}$
O <sub>Ma</sub>	50.5	76.92	64.55	100.42	40
Y <sub>Ma</sub>	92.66	-20.69	90.75	93.08	103
L <sub>Ma</sub>	83.63	-82.75	79.9	115.04	136
C <sub>Ma</sub>	86.88	-46.16	-13.55	48.12	196
V <sub>Ma</sub>	30.39	76.06	-103.59	128.52	306
M <sub>Ma</sub>	57.3	94.35	-58.41	110.97	328
N <sub>Ma</sub>	0.01	0.0	0.0	0.0	0
W <sub>Ma</sub>	95.41	0.0	0.0	0.0	0
R <sub>CIE</sub>	39.92	58.74	27.99	65.07	25
J <sub>CIE</sub>	81.26	-2.88	71.56	71.62	92
G <sub>CIE</sub>	52.23	-42.41	13.6	44.55	162
B <sub>CIE</sub>	30.57	1.41	-46.46	46.49	272



OG750-7N-135-7: 5-stufige Reihen für konstanten CIELAB Buntton 92/360 = 0.256 (links)



16-stufige Reihen für konstanten CIELAB Buntton 92/360 = 0.256 (rechts)

OG75: Prüfvorlage 1 nach DIN 33872-4, Buntton J; 1MR, DH  
Gleichheit für zwei Farbdefinitionen

Eingabe:  $cmy0$ -Infeld,  $rgb$ -Umfeld<sub>de</sub>  
Ausgabe 135-7:  $g_p=0.62$ ;  $g_N=1.0$



Eingabe: Farbmetrisches Fernseh-Licht-System TLS00a

für Buntton  $h^* = lab^*h = 162/360 = 0.451$

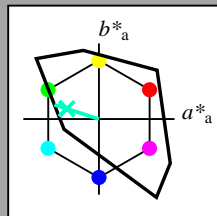
$lab^*tch$  und  $lab^*nch$

D65: Buntton G

LCH\*Ma: 86 62 162

olv\*Ma: 0.0 1.0 0.65

Dreiecks-Helligkeit  $t^*$



%Umfang

$u^*_{rel} = 158$

%Regularität

$g^*_{H,rel} = 20$

$g^*_{C,rel} = 37$

TLS00a; adaptierte CIELAB-Daten

	$L^*=L^*_a$	$a^*_a$	$b^*_a$	$C^*_{ab,a}$	$h^*_{ab,a}$
O <sub>Ma</sub>	50.5	76.92	64.55	100.42	40
Y <sub>Ma</sub>	92.66	-20.69	90.75	93.08	103
L <sub>Ma</sub>	83.63	-82.75	79.9	115.04	136
C <sub>Ma</sub>	86.88	-46.16	-13.55	48.12	196
V <sub>Ma</sub>	30.39	76.06	-103.59	128.52	306
M <sub>Ma</sub>	57.3	94.35	-58.41	110.97	328
N <sub>Ma</sub>	0.01	0.0	0.0	0.0	0
W <sub>Ma</sub>	95.41	0.0	0.0	0.0	0
R <sub>CIE</sub>	39.92	58.74	27.99	65.07	25
J <sub>CIE</sub>	81.26	-2.88	71.56	71.62	92
G <sub>CIE</sub>	52.23	-42.41	13.6	44.55	162
B <sub>CIE</sub>	30.57	1.41	-46.46	46.49	272

Ausgabe: Farbmetrisches Fernseh-Licht-System TLS00a

für Buntton  $h^* = lab^*h = 162/360 = 0.451$

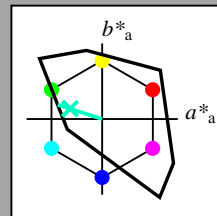
$lab^*tch$  und  $lab^*nch$

D65: Buntton G

LCH\*Ma: 86 62 162

olv\*Ma: 0.0 1.0 0.65

Dreiecks-Helligkeit  $t^*$



%Umfang

$u^*_{rel} = 158$

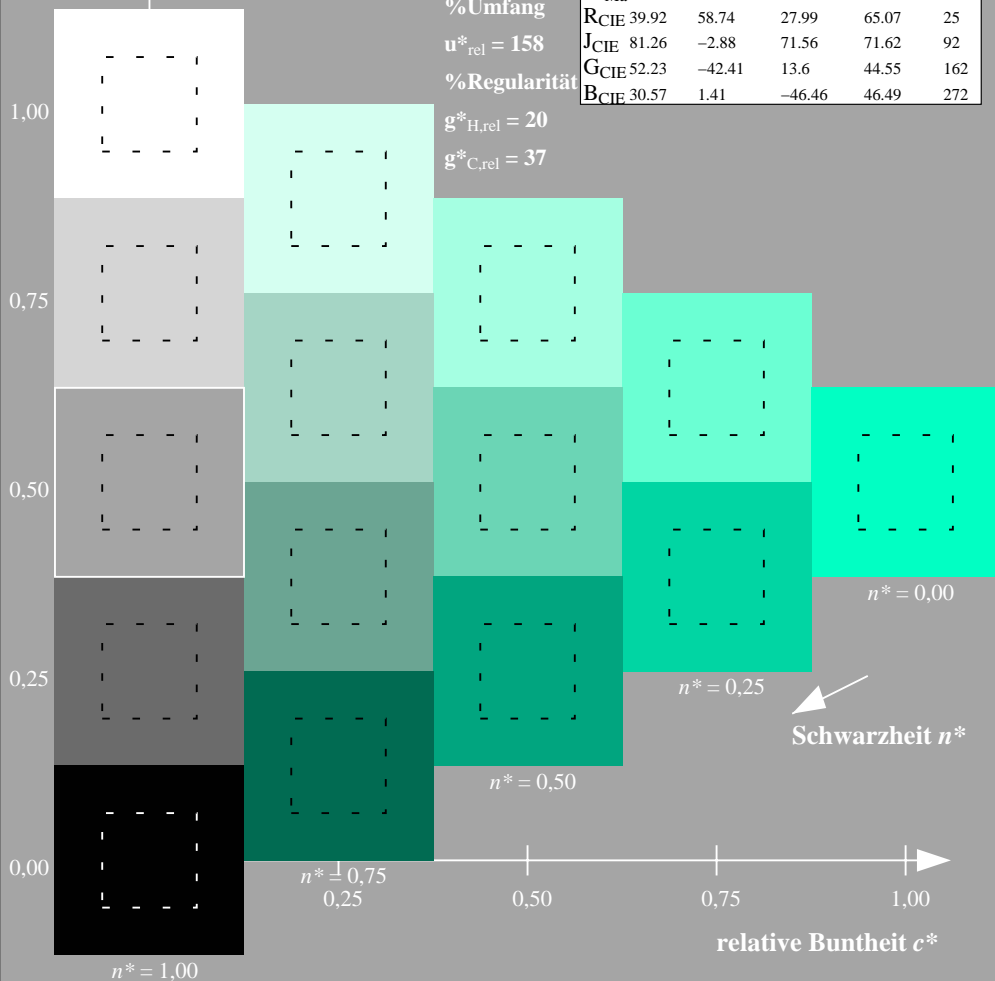
%Regularität

$g^*_{H,rel} = 20$

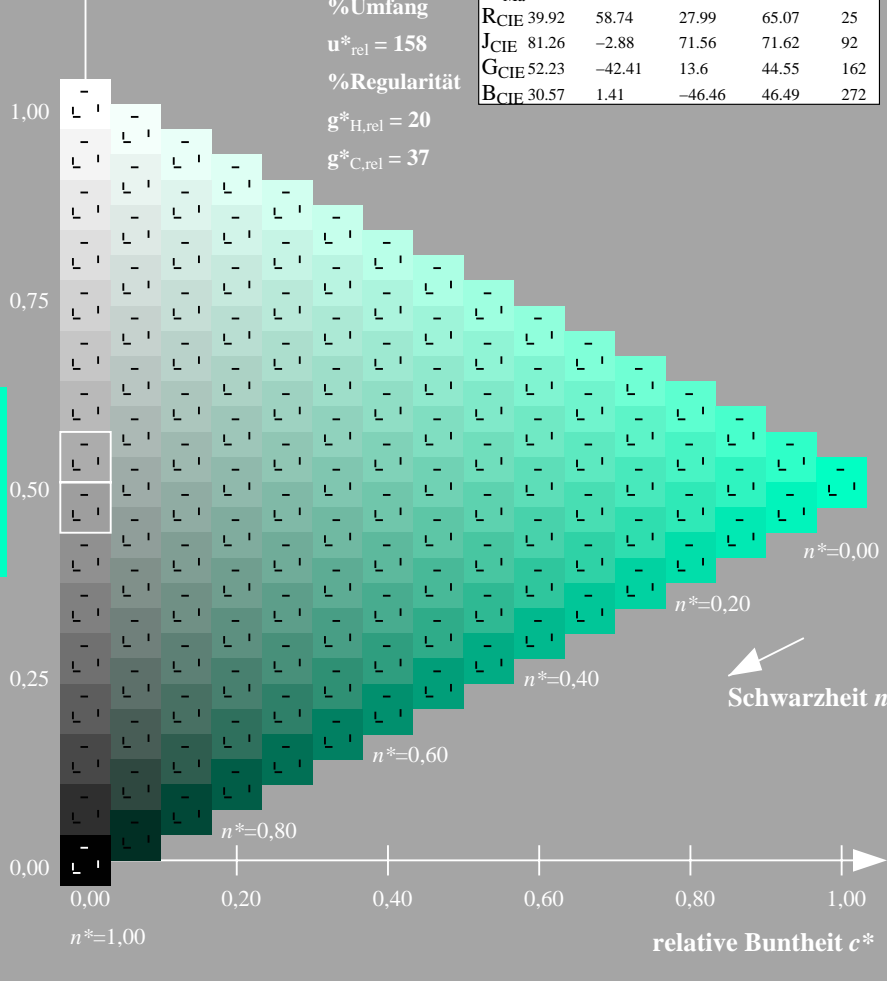
$g^*_{C,rel} = 37$

TLS00a; adaptierte CIELAB-Daten

	$L^*=L^*_a$	$a^*_a$	$b^*_a$	$C^*_{ab,a}$	$h^*_{ab,a}$
O <sub>Ma</sub>	50.5	76.92	64.55	100.42	40
Y <sub>Ma</sub>	92.66	-20.69	90.75	93.08	103
L <sub>Ma</sub>	83.63	-82.75	79.9	115.04	136
C <sub>Ma</sub>	86.88	-46.16	-13.55	48.12	196
V <sub>Ma</sub>	30.39	76.06	-103.59	128.52	306
M <sub>Ma</sub>	57.3	94.35	-58.41	110.97	328
N <sub>Ma</sub>	0.01	0.0	0.0	0.0	0
W <sub>Ma</sub>	95.41	0.0	0.0	0.0	0
R <sub>CIE</sub>	39.92	58.74	27.99	65.07	25
J <sub>CIE</sub>	81.26	-2.88	71.56	71.62	92
G <sub>CIE</sub>	52.23	-42.41	13.6	44.55	162
B <sub>CIE</sub>	30.57	1.41	-46.46	46.49	272



OG750-7N-135-8: 5-stufige Reihen für konstanten CIELAB Buntton 162/360 = 0.451 (links)



16-stufige Reihen für konstanten CIELAB Buntton 162/360 = 0.451 (rechts)

OG75: Prüfvorlage 1 nach DIN 33872-4, Buntton G; 1MR, DH Eingabe:  $cmY0$ -Infeld,  $rgb$ -Umfeld<sub>de</sub>  
Gleichheit für zwei Farbdefinitionen Ausgabe 135-8:  $g_P=0.62$ ;  $g_N=1.0$

Eingabe: Farbmatisches Fernseh-Licht-System TLS00a

für Buntton  $h^* = lab^*h = 272/360 = 0.755$

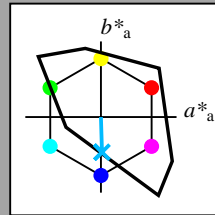
$lab^*tch$  und  $lab^*nch$

D65: Buntton B

LCH\*Ma: 65 49 272

olv\*Ma: 0.0 0.61 1.0

Dreiecks-Helligkeit  $t^*$



%Umfang

$u^*_{rel} = 158$

%Regularität

$g^*_{H,rel} = 20$

$g^*_{C,rel} = 37$

TLS00a; adaptierte CIELAB-Daten

	$L^*=L^*_a$	$a^*_a$	$b^*_a$	$C^*_{ab,a}$	$h^*_{ab,a}$
O <sub>Ma</sub>	50.5	76.92	64.55	100.42	40
Y <sub>Ma</sub>	92.66	-20.69	90.75	93.08	103
L <sub>Ma</sub>	83.63	-82.75	79.9	115.04	136
C <sub>Ma</sub>	86.88	-46.16	-13.55	48.12	196
V <sub>Ma</sub>	30.39	76.06	-103.59	128.52	306
M <sub>Ma</sub>	57.3	94.35	-58.41	110.97	328
N <sub>Ma</sub>	0.01	0.0	0.0	0.0	0
W <sub>Ma</sub>	95.41	0.0	0.0	0.0	0
R <sub>CIE</sub>	39.92	58.74	27.99	65.07	25
J <sub>CIE</sub>	81.26	-2.88	71.56	71.62	92
G <sub>CIE</sub>	52.23	-42.41	13.6	44.55	162
B <sub>CIE</sub>	30.57	1.41	-46.46	46.49	272

Ausgabe: Farbmatisches Fernseh-Licht-System TLS00a

für Buntton  $h^* = lab^*h = 272/360 = 0.755$

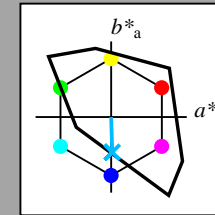
$lab^*tch$  und  $lab^*nch$

D65: Buntton B

LCH\*Ma: 65 49 272

olv\*Ma: 0.0 0.61 1.0

Dreiecks-Helligkeit  $t^*$



%Umfang

$u^*_{rel} = 158$

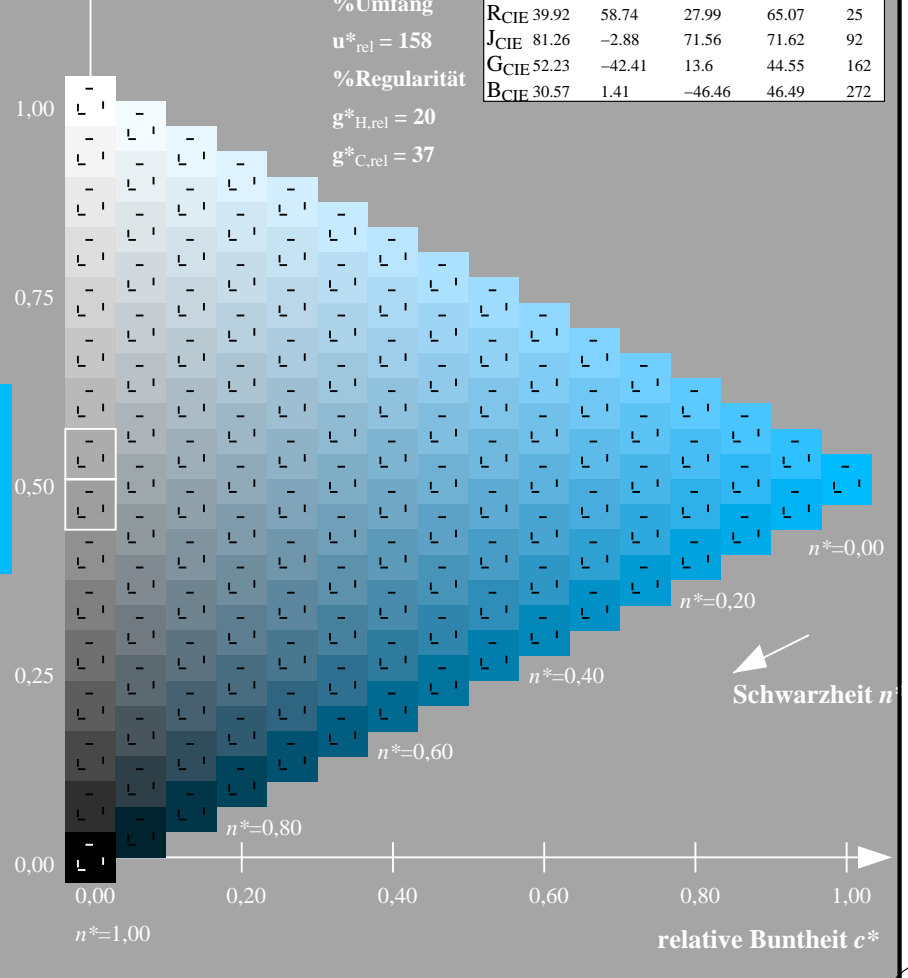
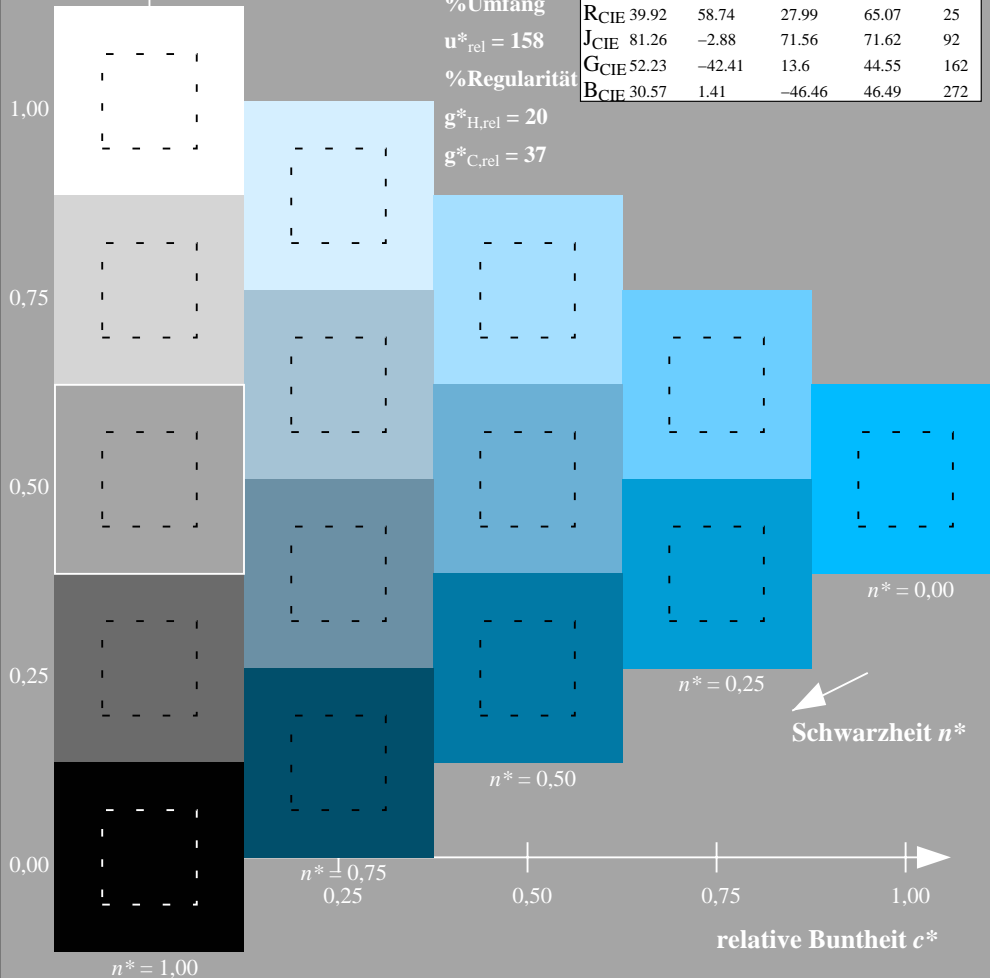
%Regularität

$g^*_{H,rel} = 20$

$g^*_{C,rel} = 37$

TLS00a; adaptierte CIELAB-Daten

	$L^*=L^*_a$	$a^*_a$	$b^*_a$	$C^*_{ab,a}$	$h^*_{ab,a}$
O <sub>Ma</sub>	50.5	76.92	64.55	100.42	40
Y <sub>Ma</sub>	92.66	-20.69	90.75	93.08	103
L <sub>Ma</sub>	83.63	-82.75	79.9	115.04	136
C <sub>Ma</sub>	86.88	-46.16	-13.55	48.12	196
V <sub>Ma</sub>	30.39	76.06	-103.59	128.52	306
M <sub>Ma</sub>	57.3	94.35	-58.41	110.97	328
N <sub>Ma</sub>	0.01	0.0	0.0	0.0	0
W <sub>Ma</sub>	95.41	0.0	0.0	0.0	0
R <sub>CIE</sub>	39.92	58.74	27.99	65.07	25
J <sub>CIE</sub>	81.26	-2.88	71.56	71.62	92
G <sub>CIE</sub>	52.23	-42.41	13.6	44.55	162
B <sub>CIE</sub>	30.57	1.41	-46.46	46.49	272




OG750-7N-135-9: 5-stufige Reihen für konstanten CIELAB Buntton 272/360 = 0.755 (links)

16-stufige Reihen für konstanten CIELAB Buntton 272/360 = 0.755 (rechts)

OG75: Prüfvorlage 1 nach DIN 33872-4, Buntton B; 1MR, DH Eingabe:  $cmY0$ -Infeld,  $rgb$ -Umfeld<sub>de</sub>  
Gleichheit für zwei Farbdefinitionen Ausgabe 135-9:  $g_P=0.62$ ;  $g_N=1.0$

### Gleichheit von 5-stufigen Farbreihen mit zwei Definitionen (Ja/Nein-Entscheidung)

Layoutbeispiel: drei 5-stufige Farbreihen



Es gibt drei Grundfarben auf jeder Seite:  
Schwarz N, Weiß W und Bunt X  
Zehn Seiten enthalten 10 Bunttonebenen  
X = OYLCVM und RJGB  
Jede Farbe ist definiert durch zwei verschiedene PS-Operatoren im In- und Umfeld

Alle Farben der drei Serien N-W, W-X and X-N sollten auf **allen** Seiten gleich sein  
Sind die In- und Umfeldfarben auf allen Seiten gleich? **unterstreiche: Ja/Nein**

Nur falls Nein:

Wieviel der 3x4=12 Stufen sind gleich?

- Seite 1: gleich sind von 12 Stufen: ..... Stufen von O = Orangerot  
Seite 2: gleich sind von 12 Stufen: ..... Stufen von Y = Gelb  
Seite 3: gleich sind von 12 Stufen: ..... Stufen von L = Laubgrün  
Seite 4: gleich sind von 12 Stufen: ..... Stufen von C = Cyanblau  
Seite 5: gleich sind von 12 Stufen: ..... Stufen von V = Violettblau  
Seite 6: gleich sind von 12 Stufen: ..... Stufen von M = Magentarot  
Seite 7: gleich sind von 12 Stufen: ..... Stufen von R = Elementarrot  
Seite 8: gleich sind von 12 Stufen: ..... Stufen von J = Elementargelb  
Seite 9: gleich sind von 12 Stufen: ..... Stufen von G = Elementargrün  
Seite 10: gleich sind von 12 Stufen: ..... Stufen von B = Elementarblau

Summe: Von gegebenen 3x4x10=120 Stufen sind ..... Stufen gleich

Teil 1

OG750-3N-135-10

### Dokumentation von Dateiformat, Hard- und Software für diese Prüfung:

PDF-Datei: <http://130.149.60.45/farbmetrik/OG75/OG75L0NP.PDF> **unterstreiche Ja/Nein**

PS-Datei: <http://130.149.60.45/farbmetrik/OG75/OG75L0NA.PS> **oder unterstreiche Ja/Nein**

#### benutztes Rechner-Betriebssystem:

nur eines von Windows/Mac/Unix/anderes und Version:.....

Die Beurteilung ist für die Geräteausgabe: **unterstreiche Monitor/Datenprojektor/Drucker**

Geräte-Modell, -Treiber und -Version:.....

Geräteausgabe mit PDF/PS-Datei: **unterstreiche PDF-/PS-Datei**

Für Geräteausgabe mit PDF-Datei OG75L0NP.PDF:

- entweder PDF-Dateitransfer "download, copy" nach PDF-Gerät.....  
oder mit Rechnersystem-Interpretation durch "Display-PDF":.....  
oder mit Software, z. B. Adobe-Reader/-Acrobat und Version:.....  
oder mit Software, z. B. Ghostscript und Version:.....

Für Geräteausgabe mit PS-Datei OG75L0NA.PS:

- entweder PS-Dateitransfer "download, copy" nach PS-Gerät.....  
oder mit Rechnersystem-Interpretation durch "Display-PS":.....  
oder mit Software, z. B. Ghostscript und Version:.....  
oder mit Software, z. B. Mac-Yap und Version:.....

Spezielle Anmerkungen:

.....  
.....  
.....


Teil 3

OG750-7N-135-10

OG75: Vordruck A für Prüfvorlage 1 nach DIN 33872-4; 1MR, DH, Ausgabe: *cmy0-Infeld, rgb-Umfeld<sub>d</sub>*  
Gleichheit 2 Farbdefinitionen (Ja/Nein-Entscheidung) Ausgabe 135-10: *g<sub>p</sub>=0.62; g<sub>N</sub>=1.0*

### Gleichheit von 16-stufigen Farbreihen mit zwei Definitionen (Ja/Nein-Entscheidung)

Layoutbeispiel: drei 16-stufige Farbreihen



Es gibt drei Grundfarben auf jeder Seite:  
Schwarz N, Weiß W und Bunt X  
Zehn Seiten enthalten 10 Bunttonebenen  
X = OYLCVM und RJGB  
Jede Farbe ist definiert durch zwei verschiedene PS-Operatoren im In- und Umfeld

Alle Farben der drei Serien N-W, W-X and X-N sollten auf **allen** Seiten gleich sein  
Sind die In- und Umfeldfarben auf allen Seiten gleich? **unterstreiche: Ja/Nein**

Nur falls Nein:

Wieviel der 3x15=45 Stufen sind gleich?

- Seite 1: gleich sind von 45 Stufen: ..... Stufen von O = Orangerot  
Seite 2: gleich sind von 45 Stufen: ..... Stufen von Y = Gelb  
Seite 3: gleich sind von 45 Stufen: ..... Stufen von L = Laubgrün  
Seite 4: gleich sind von 45 Stufen: ..... Stufen von C = Cyanblau  
Seite 5: gleich sind von 45 Stufen: ..... Stufen von V = Violettblau  
Seite 6: gleich sind von 45 Stufen: ..... Stufen von M = Magentarot  
Seite 7: gleich sind von 45 Stufen: ..... Stufen von R = Elementarrot  
Seite 8: gleich sind von 45 Stufen: ..... Stufen von J = Elementargelb  
Seite 9: gleich sind von 45 Stufen: ..... Stufen von G = Elementargrün  
Seite 10: gleich sind von 45 Stufen: ..... Stufen von B = Elementarblau

Summe: Von gegebenen 3x15x10=450 Stufen sind ..... Stufen sind gleich

Teil 2

OG751-3N-135-10

### Dokumentation der Beurteiler-Farbseigenschaften für diese Prüfung:

Der Beurteiler hat **normales** Farbsehen nach einer Prüfung:  
entweder nach DIN 6160:1996 mit Anomaloskop nach *Nagel*  
oder mit Farbpunkt-Prüftafeln nach *Ishihara*  
oder mit, bitte nennen:.....

**unterstreiche Ja/Nein**  
**unterstreiche Ja/unbekannt**  
**unterstreiche Ja/unbekannt**  
**unterstreiche Ja/unbekannt**

### Für visuelle Bewertung der Display(Monitor, Daten-Projektor)-Ausgabe

Büro-Arbeitsplatz-Beleuchtung ist Tageslicht (bedeckter/Nordhimmel)

**unterstreiche Ja/Nein**

PDF-Datei: <http://130.149.60.45/farbmetrik/OG75/OG75F1P2.PDF>

**unterstreiche Ja/Nein**

PS-Datei: <http://130.149.60.45/farbmetrik/OG75/OG75F1P2.PS>

**unterstreiche Ja/Nein**

Bild A7-135-2: **Kontastbereich:** (>F:0) (F:0) (E:0) (D:0) (C:0) (A:0) (9:0) (7:0) (5:0) (3:0) (<3:0)

**unterstreiche Bereich**

vergleiche Normdruckausgabe nach ISO/IEC 15775 mit Bereich F:0

Anmerkung: Bei Tageslichtbürobeleuchtung ist der Kontrastbereich oft:

am Display zwischen: >F:0 und E:0 (Monitor), D:0 und 3:0 (Datenprojektor)

### Nur für optionale farbmimetrische Kennzeichnung mit PDF/PS-Dateiausgabe

PDF-Datei: <http://130.149.60.45/farbmetrik/OG75/OG75F1P2.PDF>

Bild A7-135-2

**unterstreiche Ja/Nein**

PS-Datei: <http://130.149.60.45/farbmetrik/OG75/OG75F1P2.PS>

Bild A7-135-2

**oder unterstreiche Ja/Nein**

#### Farbmessung und Kennzeichnung für:

CIE-Normlichtart D65, CIE-2-Grad-Beobachter, CIE-45/0-Geometrie

**unterstreiche Ja/Nein**

Wenn Nein, bitte andere Parameter nennen: .....

#### Farbmimetrische Kennzeichnung mit PS-Datei für Farben der Spalten A bis T

Ersatz der CIELAB-Daten in Datei [www.ps.bam.de/Dg17/10L/L17g00NP.PS](http://www.ps.bam.de/Dg17/10L/L17g00NP.PS) und Transfer

der PS-Datei L17g00NP.PS in PDF-Datei L17g00NP.PDF

**unterstreiche Ja/Nein**

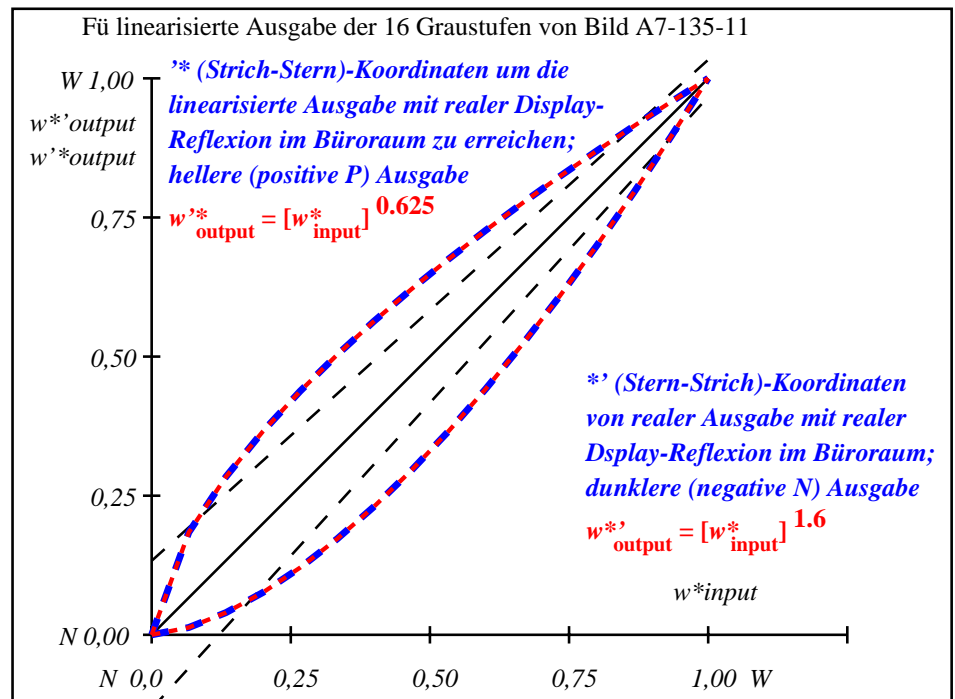
Wenn Nein, bitte andere Methode beschreiben: .....

Teil 4

OG751-7N-135-10

i	LAB*ref	l*out	LAB*out	LAB*out/c-ref	ΔE*	Start-Ausgabe S1
1	37.99 0.0 0.0	0.0 0.0 0.0	37.99 0.0 0.0	0.0 0.0 0.0	0.01	Kennzeichnung nach
2	41.81 0.0 0.0	0.0 0.18 48.55	0.0 0.0 0.0	6.74 0.0 0.0	6.74	ISO/IEC 15775 Anhang G
3	45.64 0.0 0.0	0.0 0.28 54.29	0.0 0.0 0.0	8.64 0.0 0.0	8.64	und DIN 33866-1 Anhang G
4	49.47 0.0 0.0	0.0 0.37 58.99	0.0 0.0 0.0	9.52 0.0 0.0	9.52	
5	53.3 0.0 0.0	0.0 0.44 63.12	0.0 0.0 0.0	9.82 0.0 0.0	9.82	
6	57.13 0.0 0.0	0.0 0.5 66.89	0.0 0.0 0.0	9.76 0.0 0.0	9.76	
7	60.96 0.0 0.0	0.0 0.56 70.37	0.0 0.0 0.0	9.42 0.0 0.0	9.42	
8	64.78 0.0 0.0	0.0 0.62 73.65	0.0 0.0 0.0	8.87 0.0 0.0	8.87	
9	68.61 0.0 0.0	0.0 0.68 76.75	0.0 0.0 0.0	8.14 0.0 0.0	8.14	
10	72.44 0.0 0.0	0.0 0.73 79.71	0.0 0.0 0.0	7.27 0.0 0.0	7.27	
11	76.27 0.0 0.0	0.0 0.78 82.56	0.0 0.0 0.0	6.29 0.0 0.0	6.29	
12	80.1 0.0 0.0	0.0 0.82 85.29	0.0 0.0 0.0	5.19 0.0 0.0	5.19	
13	83.93 0.0 0.0	0.0 0.87 87.93	0.0 0.0 0.0	4.01 0.0 0.0	4.01	
14	87.75 0.0 0.0	0.0 0.91 90.5 0.0 0.0	0.0 0.0 0.0	2.74 0.0 0.0	2.74	
15	91.58 0.0 0.0	0.0 0.96 92.99	0.0 0.0 0.0	1.4 0.0 0.0	1.4	Mittlerer Helligkeitsabstand (16 Stufen)
16	95.41 0.0 0.0	0.0 1.0 95.41	0.0 0.0 0.0	0.0 0.0 0.0	0.01	$\Delta E^*_{CIELAB} = 6.1$
17	37.99 0.0 0.0	0.0 0.0 37.99	0.0 0.0 0.0	0.0 0.0 0.0	0.01	
18	52.34 0.0 0.0	0.0 0.42 62.13	0.0 0.0 0.0	9.79 0.0 0.0	9.79	
19	66.7 0.0 0.0	0.0 0.65 75.22	0.0 0.0 0.0	8.52 0.0 0.0	8.52	
20	81.05 0.0 0.0	0.0 0.84 85.96	0.0 0.0 0.0	4.91 0.0 0.0	4.91	Mittlerer Helligkeitsabstand (5 Stufen)
21	95.41 0.0 0.0	0.0 1.0 95.41	0.0 0.0 0.0	0.0 0.0 0.0	0.01	$\Delta L^*_{CIELAB} = 4.6$
Mittlerer Farbwiedergabe-Index:					$R^*_{ab,m} = 73$	

OG750-3N-135-11: File: Measure unknown; Device: Device unknown; Date: Date unknown



OG751-3N-135-11: File: Measure unknown; Device: Device unknown; Date: Date unknown

$L^*/Y_{intended}$ (absolut)	38.0/10.1	41.8/12.4	45.6/15.0	49.5/18.0	53.3/21.3	57.1/25.1	61.0/29.2	64.8/33.8	68.6/38.8	72.4/44.3	76.3/50.3	80.1/56.9	83.9/63.9	87.8/71.6	91.6/79.8	95.4/88.6
$w^* w^* w^*$ setrgb $g_P=0.63$																
Nr. und Hex-Code	00;F	01;E	02;D	03;C	04;B	05;A	06;9	07;8	08;7	09;6	10;5	11;4	12;3	13;2	14;1	15;0
$w^* = l^*_{CIELAB, r}$ (relativ)																
$w^*_{intended}$	0.000	0.067	0.133	0.200	0.267	0.333	0.400	0.467	0.533	0.600	0.667	0.733	0.800	0.867	0.933	1.000
$w^*_{out}$	0.0	0.185	0.283	0.366	0.438	0.503	0.564	0.621	0.675	0.727	0.776	0.824	0.87	0.915	0.958	1.0

OG750-7N, Bild A7-135-11: 16 visuell gleichabständige  $L^*$ -Graustufen; PS-Operator:  $w^* w^* w^* \text{setrgbcolor}$

OG75: Ein-Ausgabe-Beziehung nach ISO 9241-306; 1MR, DH Eingabe:  $cmy0$ -Infeld,  $rgb$ -Umfeld<sub>d</sub>  
Gesehener Y-Kontrast  $Y_W:Y_N=88,9:10$ ;  $Y_N$ -Bereich 7,5 to <15 Ausgabe 135-11:  $g_P=0.62$ ;  $g_N=1.0$

Eingabe: Farbmatisches Fernseh-Licht-System TLS00a

für Bunton  $h^* = lab^*h = 40/360 = 0.111$

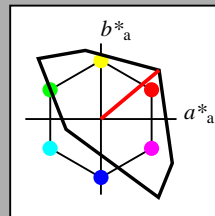
$lab^*tch$  und  $lab^*nch$

D65: Bunton O

LCH\*Ma: 51 100 40

olv\*Ma: 1.0 0.0 0.0

Dreiecks-Helligkeit  $t^*$



%Umfang

$u^*_{rel} = 158$

%Regularität

$g^*_{H,rel} = 20$

$g^*_{C,rel} = 37$

TLS00a; adaptierte CIELAB-Daten					
	$L^*=L^*_a$	$a^*_a$	$b^*_a$	$C^*_{ab,a}$	$h^*_{ab,a}$
O <sub>Ma</sub>	50.5	76.92	64.55	100.42	40
Y <sub>Ma</sub>	92.66	-20.69	90.75	93.08	103
L <sub>Ma</sub>	83.63	-82.75	79.9	115.04	136
C <sub>Ma</sub>	86.88	-46.16	-13.55	48.12	196
V <sub>Ma</sub>	30.39	76.06	-103.59	128.52	306
M <sub>Ma</sub>	57.3	94.35	-58.41	110.97	328
N <sub>Ma</sub>	0.01	0.0	0.0	0.0	0
W <sub>Ma</sub>	95.41	0.0	0.0	0.0	0
R <sub>CIE</sub>	39.92	58.74	27.99	65.07	25
J <sub>CIE</sub>	81.26	-2.88	71.56	71.62	92
G <sub>CIE</sub>	52.23	-42.41	13.6	44.55	162
B <sub>CIE</sub>	30.57	1.41	-46.46	46.49	272

Ausgabe: Farbmatisches Fernseh-Licht-System TLS00a

für Bunton  $h^* = lab^*h = 40/360 = 0.111$

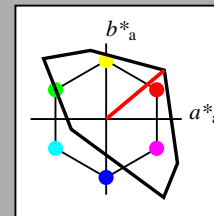
$lab^*tch$  und  $lab^*nch$

D65: Bunton O

LCH\*Ma: 51 100 40

olv\*Ma: 1.0 0.0 0.0

Dreiecks-Helligkeit  $t^*$



%Umfang

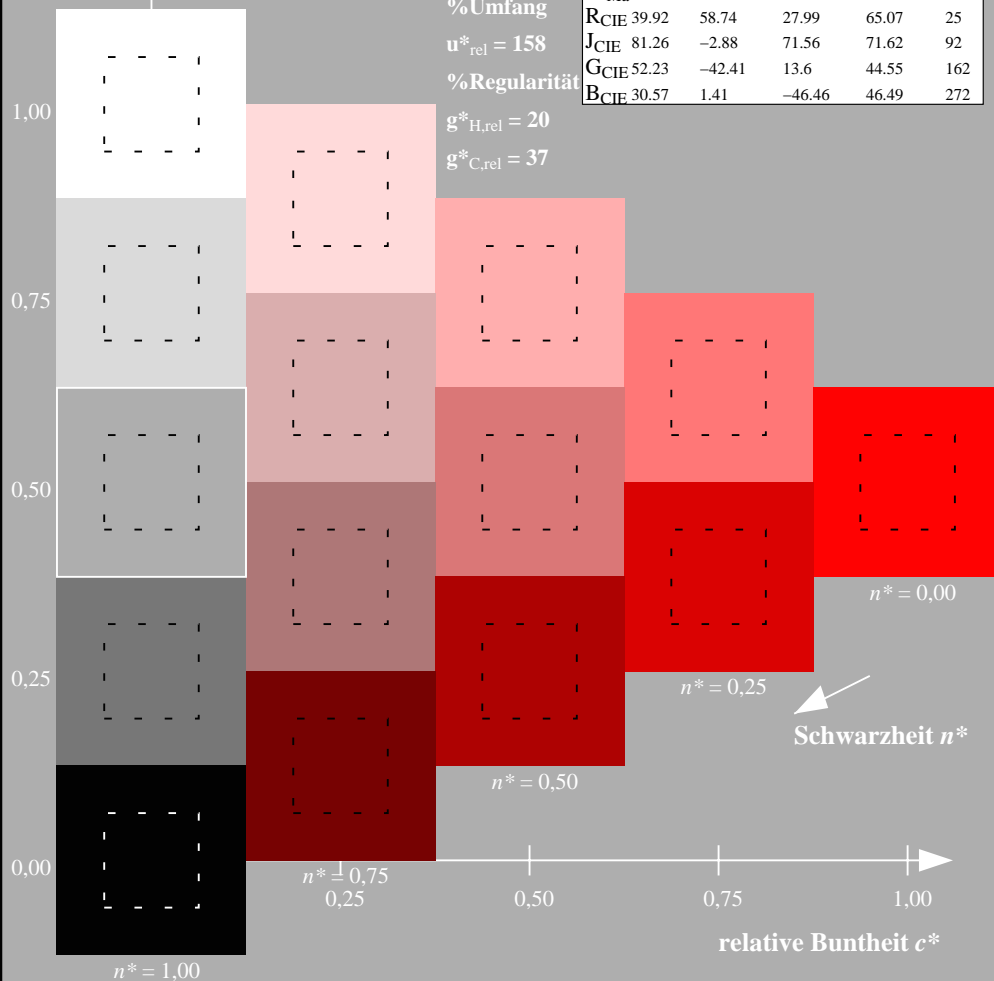
$u^*_{rel} = 158$

%Regularität

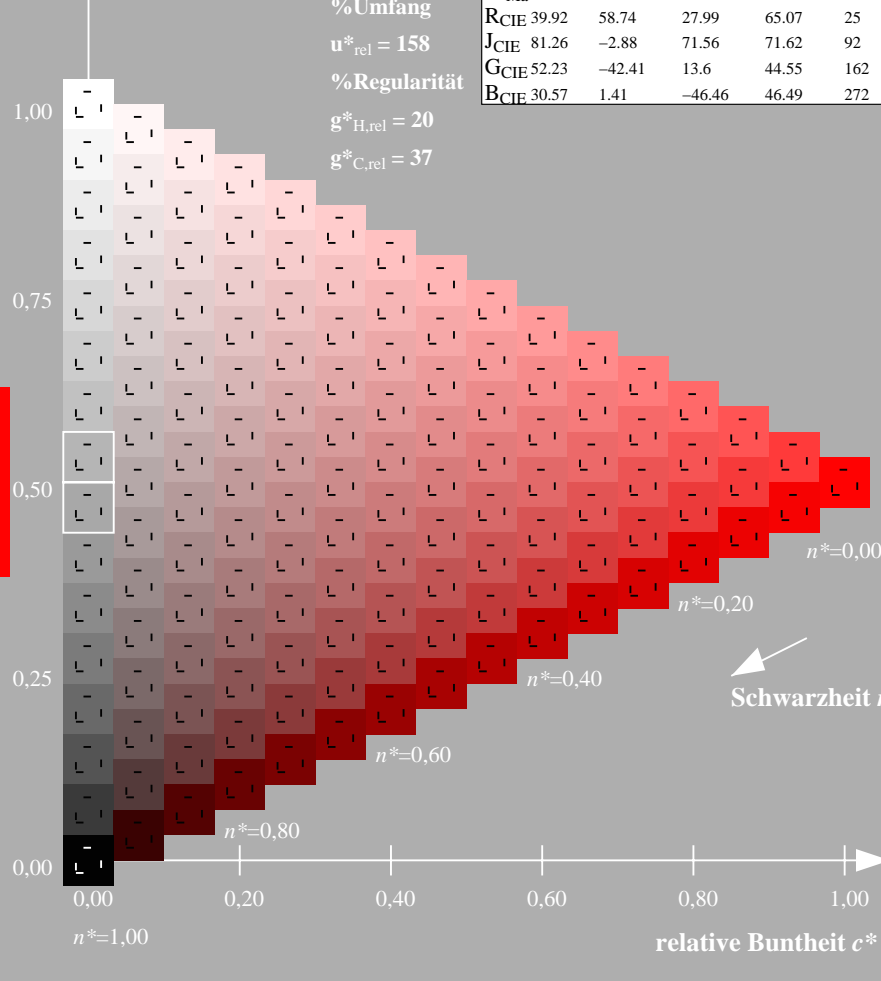
$g^*_{H,rel} = 20$

$g^*_{C,rel} = 37$

TLS00a; adaptierte CIELAB-Daten					
	$L^*=L^*_a$	$a^*_a$	$b^*_a$	$C^*_{ab,a}$	$h^*_{ab,a}$
O <sub>Ma</sub>	50.5	76.92	64.55	100.42	40
Y <sub>Ma</sub>	92.66	-20.69	90.75	93.08	103
L <sub>Ma</sub>	83.63	-82.75	79.9	115.04	136
C <sub>Ma</sub>	86.88	-46.16	-13.55	48.12	196
V <sub>Ma</sub>	30.39	76.06	-103.59	128.52	306
M <sub>Ma</sub>	57.3	94.35	-58.41	110.97	328
N <sub>Ma</sub>	0.01	0.0	0.0	0.0	0
W <sub>Ma</sub>	95.41	0.0	0.0	0.0	0
R <sub>CIE</sub>	39.92	58.74	27.99	65.07	25
J <sub>CIE</sub>	81.26	-2.88	71.56	71.62	92
G <sub>CIE</sub>	52.23	-42.41	13.6	44.55	162
B <sub>CIE</sub>	30.57	1.41	-46.46	46.49	272



OG750-7N-136-0: 5-stufige Reihen für konstanten CIELAB Bunton 40/360 = 0.111 (links)



16-stufige Reihen für konstanten CIELAB Bunton 40/360 = 0.111 (rechts)

OG75: Prüfvorlage 1 nach DIN 33872-4, Bunton O; 1MR, DH Eingabe:  $cmY0$ -Infeld,  $rgb$ -Umfeld<sub>d</sub>  
Gleichheit für zwei Farbdefinitionen Ausgabe 136-0:  $g_P=0.55$ ;  $g_N=1.0$



Eingabe: Farbmatisches Fernseh-Licht-System TLS00a

für Buntton  $h^* = lab^*h = 103/360 = 0.286$

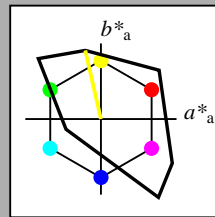
$lab^*tch$  und  $lab^*nch$

D65: Buntton Y

LCH\*Ma: 93 93 103

olv\*Ma: 1.0 1.0 0.0

Dreiecks-Helligkeit  $t^*$



%Umfang

$u^*_{rel} = 158$

%Regularität

$g^*_{H,rel} = 20$

$g^*_{C,rel} = 37$

TLS00a; adaptierte CIELAB-Daten

	$L^*=L^*_a$	$a^*_a$	$b^*_a$	$C^*_{ab,a}$	$h^*_{ab,a}$
O <sub>Ma</sub>	50.5	76.92	64.55	100.42	40
Y <sub>Ma</sub>	92.66	-20.69	90.75	93.08	103
L <sub>Ma</sub>	83.63	-82.75	79.9	115.04	136
C <sub>Ma</sub>	86.88	-46.16	-13.55	48.12	196
V <sub>Ma</sub>	30.39	76.06	-103.59	128.52	306
M <sub>Ma</sub>	57.3	94.35	-58.41	110.97	328
N <sub>Ma</sub>	0.01	0.0	0.0	0.0	0
W <sub>Ma</sub>	95.41	0.0	0.0	0.0	0
R <sub>CIE</sub>	39.92	58.74	27.99	65.07	25
J <sub>CIE</sub>	81.26	-2.88	71.56	71.62	92
G <sub>CIE</sub>	52.23	-42.41	13.6	44.55	162
B <sub>CIE</sub>	30.57	1.41	-46.46	46.49	272

Ausgabe: Farbmatisches Fernseh-Licht-System TLS00a

für Buntton  $h^* = lab^*h = 103/360 = 0.286$

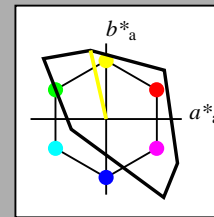
$lab^*tch$  und  $lab^*nch$

D65: Buntton Y

LCH\*Ma: 93 93 103

olv\*Ma: 1.0 1.0 0.0

Dreiecks-Helligkeit  $t^*$



%Umfang

$u^*_{rel} = 158$

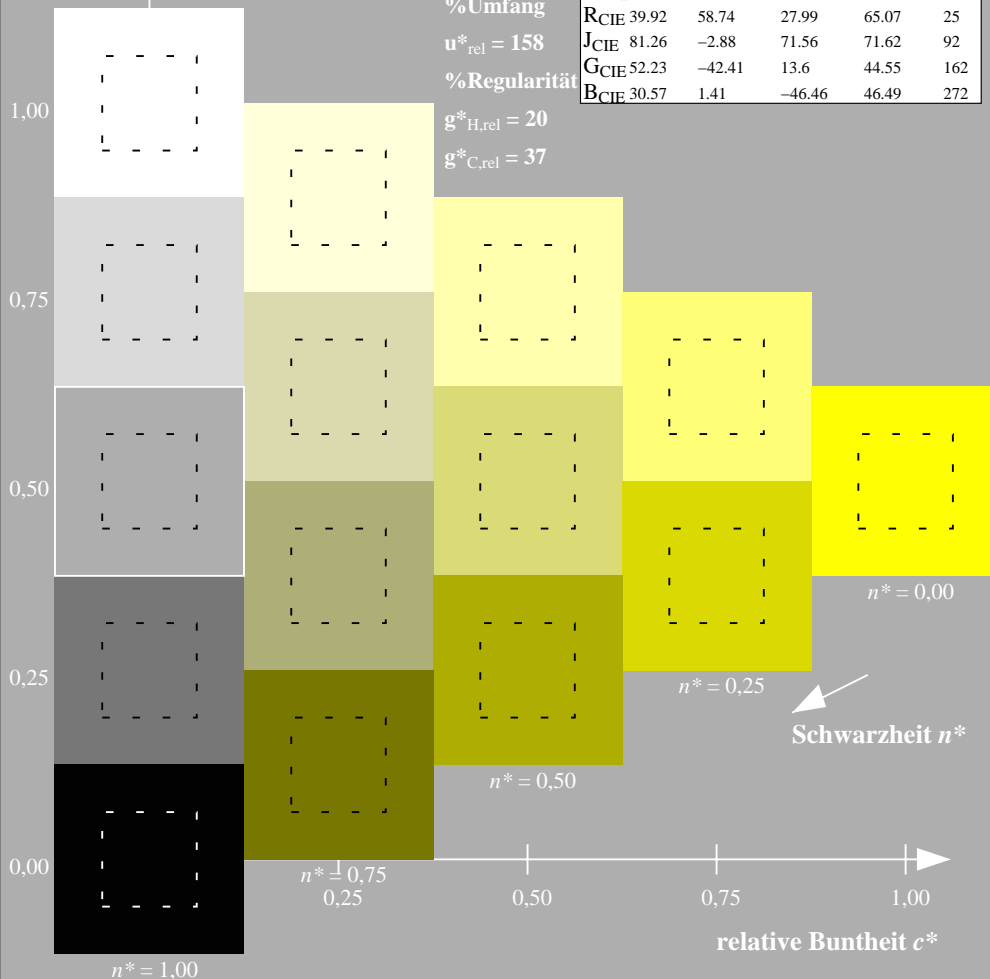
%Regularität

$g^*_{H,rel} = 20$

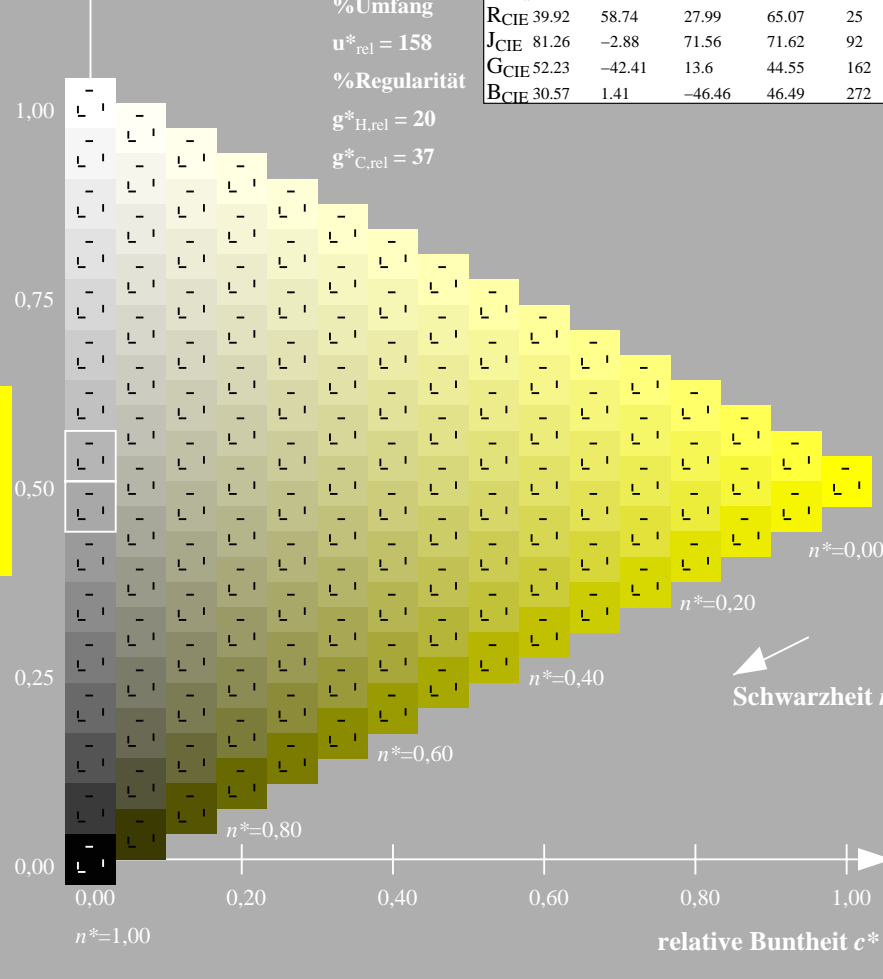
$g^*_{C,rel} = 37$

TLS00a; adaptierte CIELAB-Daten

	$L^*=L^*_a$	$a^*_a$	$b^*_a$	$C^*_{ab,a}$	$h^*_{ab,a}$
O <sub>Ma</sub>	50.5	76.92	64.55	100.42	40
Y <sub>Ma</sub>	92.66	-20.69	90.75	93.08	103
L <sub>Ma</sub>	83.63	-82.75	79.9	115.04	136
C <sub>Ma</sub>	86.88	-46.16	-13.55	48.12	196
V <sub>Ma</sub>	30.39	76.06	-103.59	128.52	306
M <sub>Ma</sub>	57.3	94.35	-58.41	110.97	328
N <sub>Ma</sub>	0.01	0.0	0.0	0.0	0
W <sub>Ma</sub>	95.41	0.0	0.0	0.0	0
R <sub>CIE</sub>	39.92	58.74	27.99	65.07	25
J <sub>CIE</sub>	81.26	-2.88	71.56	71.62	92
G <sub>CIE</sub>	52.23	-42.41	13.6	44.55	162
B <sub>CIE</sub>	30.57	1.41	-46.46	46.49	272



OG750-7N-136-1: 5-stufige Reihen für konstanten CIELAB Buntton 103/360 = 0.286 (links)



16-stufige Reihen für konstanten CIELAB Buntton 103/360 = 0.286 (rechts)

OG75: Prüfvorlage 1 nach DIN 33872-4, Buntton Y; 1MR, DH Eingabe:  $cmY0$ -Infeld,  $rgb$ -Umfeld<sub>d</sub>  
Gleichheit für zwei Farbdefinitionen Ausgabe 136-1:  $g_P=0.55$ ;  $g_N=1.0$



Eingabe: Farbmatisches Fernseh-Licht-System TLS00a

für Bunton  $h^* = lab^*h = 136/360 = 0.378$

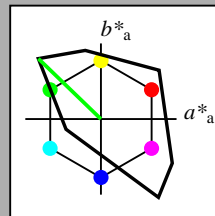
$lab^*tch$  und  $lab^*nch$

D65: Bunton L

LCH\*Ma: 84 115 136

olv\*Ma: 0.0 1.0 0.0

Dreiecks-Helligkeit  $t^*$



%Umfang

$u^*_{rel} = 158$

%Regularität

$g^*_{H,rel} = 20$

$g^*_{C,rel} = 37$

TLS00a; adaptierte CIELAB-Daten

	$L^*=L^*_a$	$a^*_a$	$b^*_a$	$C^*_{ab,a}$	$h^*_{ab,a}$
O <sub>Ma</sub>	50.5	76.92	64.55	100.42	40
Y <sub>Ma</sub>	92.66	-20.69	90.75	93.08	103
L <sub>Ma</sub>	83.63	-82.75	79.9	115.04	136
C <sub>Ma</sub>	86.88	-46.16	-13.55	48.12	196
V <sub>Ma</sub>	30.39	76.06	-103.59	128.52	306
M <sub>Ma</sub>	57.3	94.35	-58.41	110.97	328
N <sub>Ma</sub>	0.01	0.0	0.0	0.0	0
W <sub>Ma</sub>	95.41	0.0	0.0	0.0	0
R <sub>CIE</sub>	39.92	58.74	27.99	65.07	25
J <sub>CIE</sub>	81.26	-2.88	71.56	71.62	92
G <sub>CIE</sub>	52.23	-42.41	13.6	44.55	162
B <sub>CIE</sub>	30.57	1.41	-46.46	46.49	272

Ausgabe: Farbmatisches Fernseh-Licht-System TLS00a

für Bunton  $h^* = lab^*h = 136/360 = 0.378$

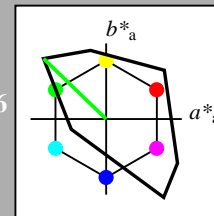
$lab^*tch$  und  $lab^*nch$

D65: Bunton L

LCH\*Ma: 84 115 136

olv\*Ma: 0.0 1.0 0.0

Dreiecks-Helligkeit  $t^*$



%Umfang

$u^*_{rel} = 158$

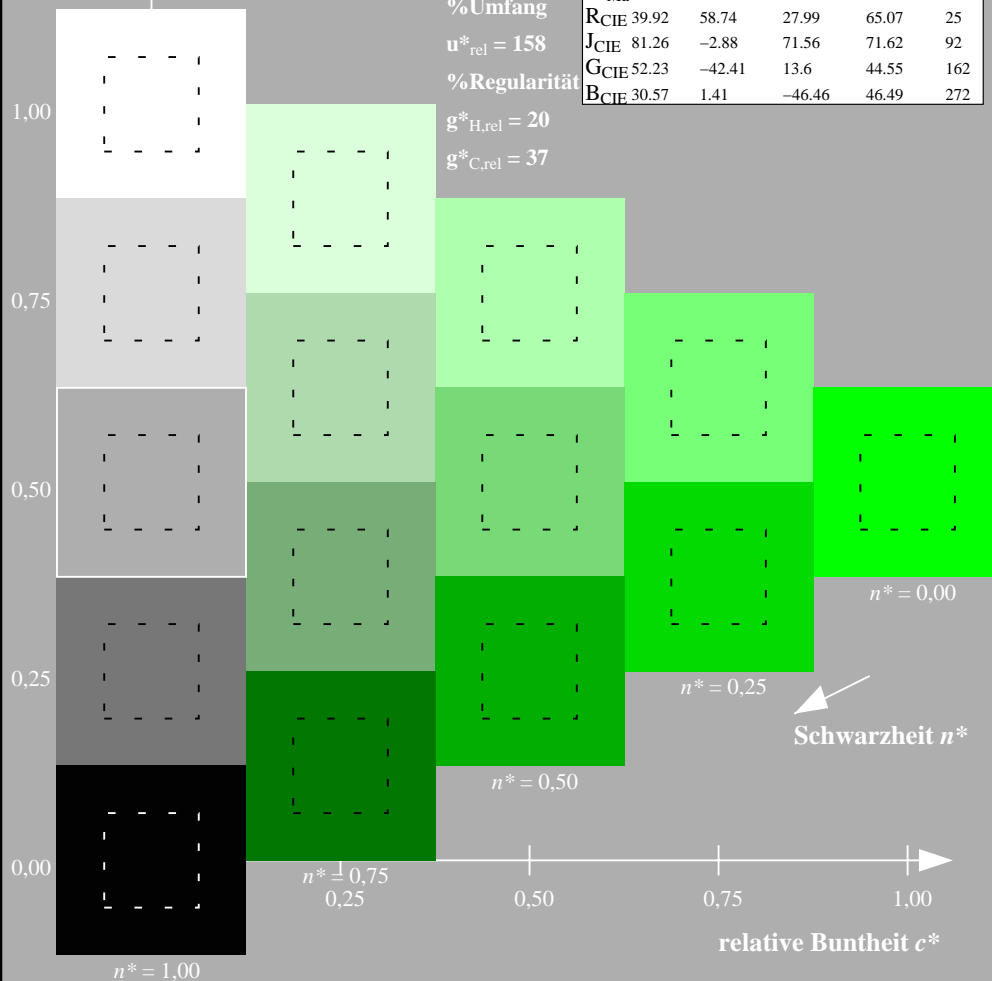
%Regularität

$g^*_{H,rel} = 20$

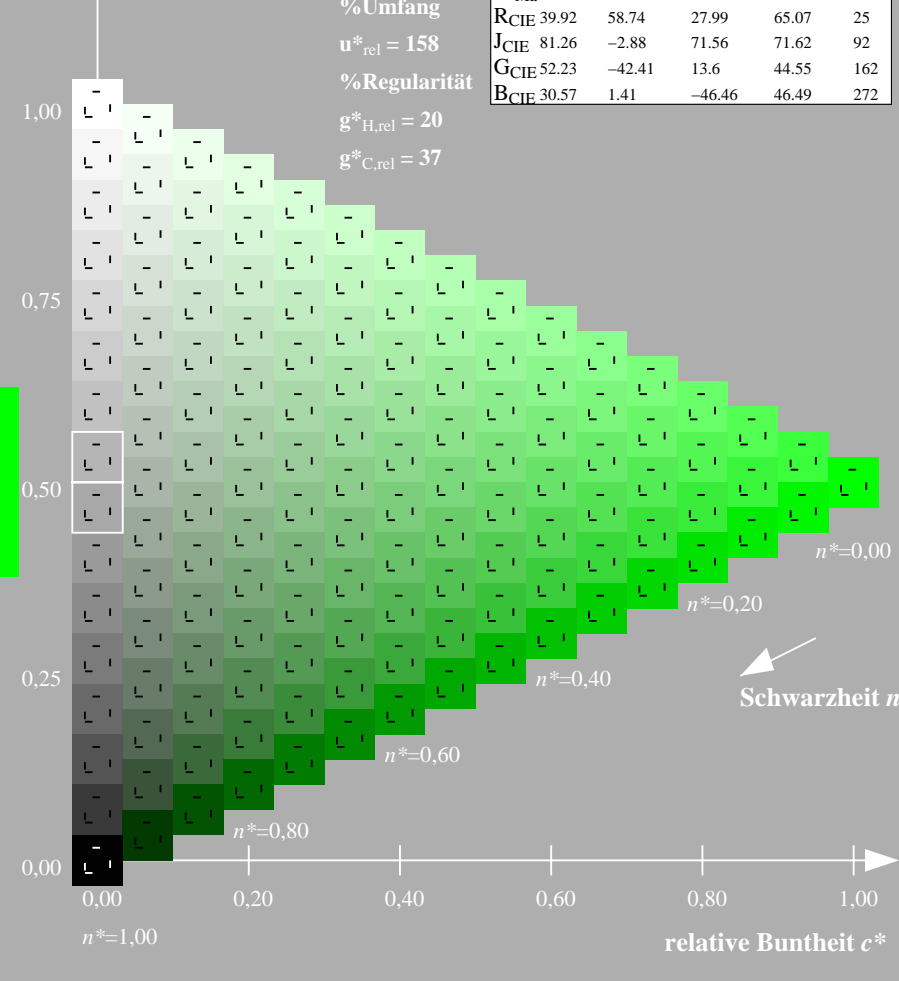
$g^*_{C,rel} = 37$

TLS00a; adaptierte CIELAB-Daten

	$L^*=L^*_a$	$a^*_a$	$b^*_a$	$C^*_{ab,a}$	$h^*_{ab,a}$
O <sub>Ma</sub>	50.5	76.92	64.55	100.42	40
Y <sub>Ma</sub>	92.66	-20.69	90.75	93.08	103
L <sub>Ma</sub>	83.63	-82.75	79.9	115.04	136
C <sub>Ma</sub>	86.88	-46.16	-13.55	48.12	196
V <sub>Ma</sub>	30.39	76.06	-103.59	128.52	306
M <sub>Ma</sub>	57.3	94.35	-58.41	110.97	328
N <sub>Ma</sub>	0.01	0.0	0.0	0.0	0
W <sub>Ma</sub>	95.41	0.0	0.0	0.0	0
R <sub>CIE</sub>	39.92	58.74	27.99	65.07	25
J <sub>CIE</sub>	81.26	-2.88	71.56	71.62	92
G <sub>CIE</sub>	52.23	-42.41	13.6	44.55	162
B <sub>CIE</sub>	30.57	1.41	-46.46	46.49	272



OG750-7N-136-2: 5-stufige Reihen für konstanten CIELAB Bunton 136/360 = 0.378 (links)



16-stufige Reihen für konstanten CIELAB Bunton 136/360 = 0.378 (rechts)

OG75: Prüfvorlage 1 nach DIN 33872-4, Bunton L; 1MR, DH Eingabe:  $cmY0$ -Infeld,  $rgb$ -Umfeld<sub>d</sub>  
Gleichheit für zwei Farbdefinitionen Ausgabe 136-2:  $g_P=0.55$ ;  $g_N=1.0$

Eingabe: Farbmatisches Fernseh-Licht-System TLS00a

für Buntton  $h^* = lab^*h = 196/360 = 0.545$

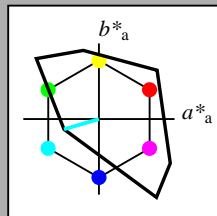
$lab^*tch$  und  $lab^*nch$

D65: Buntton C

LCH\*Ma: 87 48 196

olv\*Ma: 0.0 1.0 1.0

Dreiecks-Helligkeit  $t^*$



%Umfang

$u^*_{rel} = 158$

%Regularität

$g^*_{H,rel} = 20$

$g^*_{C,rel} = 37$

TLS00a; adaptierte CIELAB-Daten

	$L^*=L^*_a$	$a^*_a$	$b^*_a$	$C^*_{ab,a}$	$h^*_{ab,a}$
O <sub>Ma</sub>	50.5	76.92	64.55	100.42	40
Y <sub>Ma</sub>	92.66	-20.69	90.75	93.08	103
L <sub>Ma</sub>	83.63	-82.75	79.9	115.04	136
C <sub>Ma</sub>	86.88	-46.16	-13.55	48.12	196
V <sub>Ma</sub>	30.39	76.06	-103.59	128.52	306
M <sub>Ma</sub>	57.3	94.35	-58.41	110.97	328
N <sub>Ma</sub>	0.01	0.0	0.0	0.0	0
W <sub>Ma</sub>	95.41	0.0	0.0	0.0	0
R <sub>CIE</sub>	39.92	58.74	27.99	65.07	25
J <sub>CIE</sub>	81.26	-2.88	71.56	71.62	92
G <sub>CIE</sub>	52.23	-42.41	13.6	44.55	162
B <sub>CIE</sub>	30.57	1.41	-46.46	46.49	272

Ausgabe: Farbmatisches Fernseh-Licht-System TLS00a

für Buntton  $h^* = lab^*h = 196/360 = 0.545$

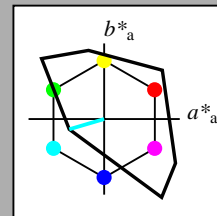
$lab^*tch$  und  $lab^*nch$

D65: Buntton C

LCH\*Ma: 87 48 196

olv\*Ma: 0.0 1.0 1.0

Dreiecks-Helligkeit  $t^*$



%Umfang

$u^*_{rel} = 158$

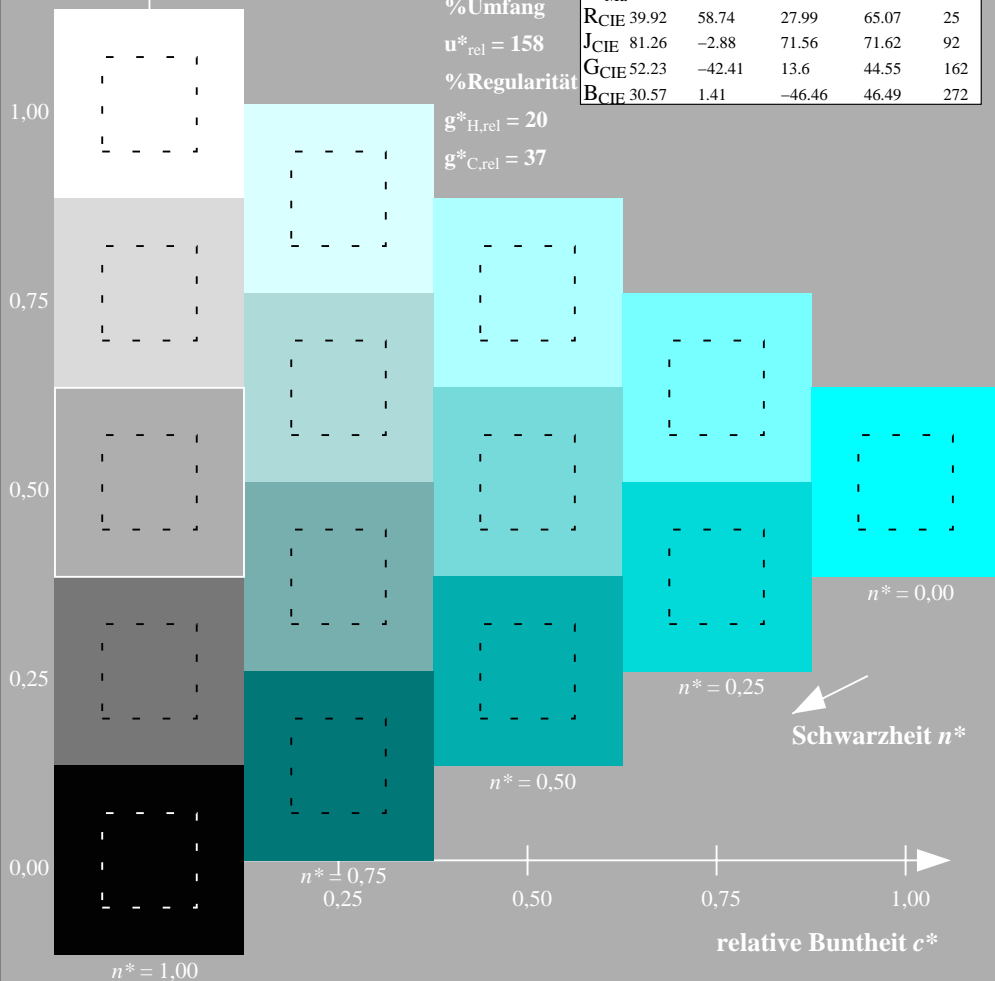
%Regularität

$g^*_{H,rel} = 20$

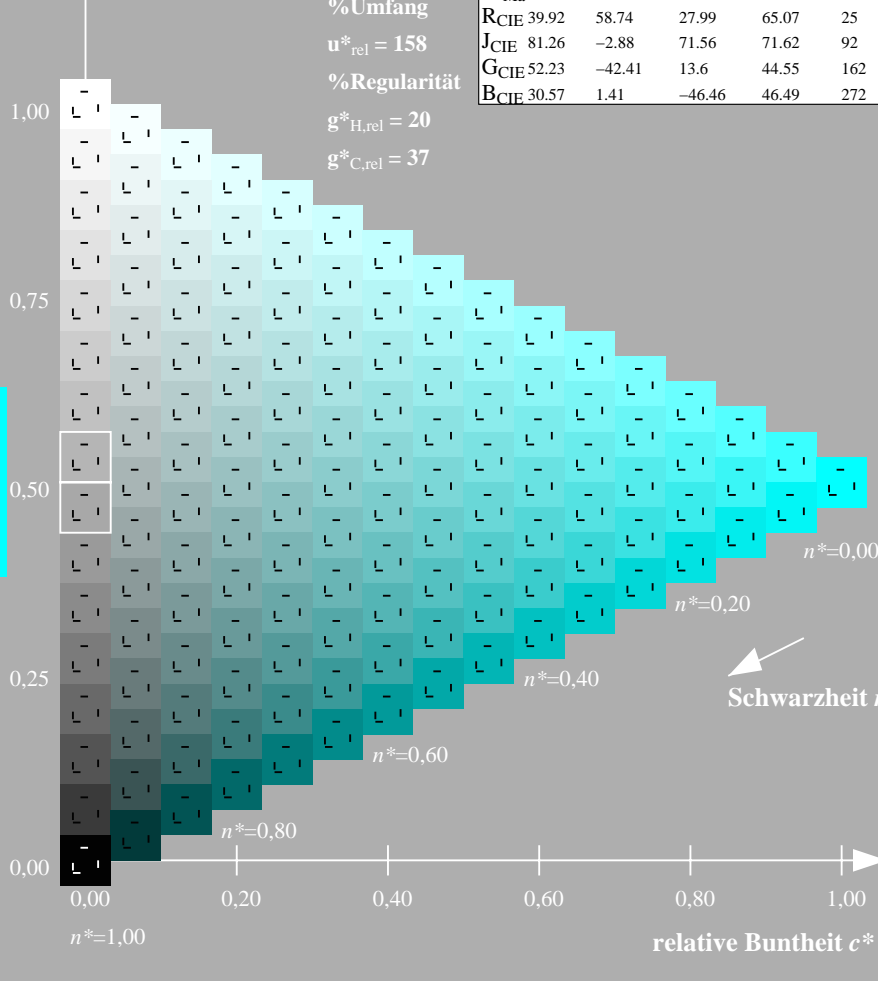
$g^*_{C,rel} = 37$

TLS00a; adaptierte CIELAB-Daten

	$L^*=L^*_a$	$a^*_a$	$b^*_a$	$C^*_{ab,a}$	$h^*_{ab,a}$
O <sub>Ma</sub>	50.5	76.92	64.55	100.42	40
Y <sub>Ma</sub>	92.66	-20.69	90.75	93.08	103
L <sub>Ma</sub>	83.63	-82.75	79.9	115.04	136
C <sub>Ma</sub>	86.88	-46.16	-13.55	48.12	196
V <sub>Ma</sub>	30.39	76.06	-103.59	128.52	306
M <sub>Ma</sub>	57.3	94.35	-58.41	110.97	328
N <sub>Ma</sub>	0.01	0.0	0.0	0.0	0
W <sub>Ma</sub>	95.41	0.0	0.0	0.0	0
R <sub>CIE</sub>	39.92	58.74	27.99	65.07	25
J <sub>CIE</sub>	81.26	-2.88	71.56	71.62	92
G <sub>CIE</sub>	52.23	-42.41	13.6	44.55	162
B <sub>CIE</sub>	30.57	1.41	-46.46	46.49	272



OG750-7N-136-3: 5-stufige Reihen für konstanten CIELAB Buntton 196/360 = 0.545 (links)



16-stufige Reihen für konstanten CIELAB Buntton 196/360 = 0.545 (rechts)

OG75: Prüfvorlage 1 nach DIN 33872-4, Buntton C; 1MR, DH Eingabe:  $cmY0$ -Infeld,  $rgb$ -Umfeld<sub>d</sub>  
Gleichheit für zwei Farbdefinitionen Ausgabe 136-3:  $g_P=0.55$ ;  $g_N=1.0$

Eingabe: Farbmatisches Fernseh-Licht-System TLS00a

für Bunton  $h^* = lab^*h = 306/360 = 0.851$

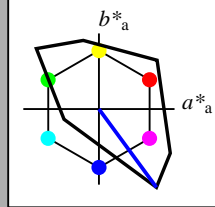
$lab^*tch$  und  $lab^*nch$

D65: Bunton V

LCH\*Ma: 30 129 306

olv\*Ma: 0.0 0.0 1.0

Dreiecks-Helligkeit  $t^*$



%Umfang

$u^*_{rel} = 158$

%Regularität

$g^*_{H,rel} = 20$

$g^*_{C,rel} = 37$

TLS00a; adaptierte CIELAB-Daten

	$L^*=L^*_a$	$a^*_a$	$b^*_a$	$C^*_{ab,a}$	$h^*_{ab,a}$
O <sub>Ma</sub>	50.5	76.92	64.55	100.42	40
Y <sub>Ma</sub>	92.66	-20.69	90.75	93.08	103
L <sub>Ma</sub>	83.63	-82.75	79.9	115.04	136
C <sub>Ma</sub>	86.88	-46.16	-13.55	48.12	196
V <sub>Ma</sub>	30.39	76.06	-103.59	128.52	306
M <sub>Ma</sub>	57.3	94.35	-58.41	110.97	328
N <sub>Ma</sub>	0.01	0.0	0.0	0.0	0
W <sub>Ma</sub>	95.41	0.0	0.0	0.0	0
R <sub>CIE</sub>	39.92	58.74	27.99	65.07	25
J <sub>CIE</sub>	81.26	-2.88	71.56	71.62	92
G <sub>CIE</sub>	52.23	-42.41	13.6	44.55	162
B <sub>CIE</sub>	30.57	1.41	-46.46	46.49	272

Ausgabe: Farbmatisches Fernseh-Licht-System TLS00a

für Bunton  $h^* = lab^*h = 306/360 = 0.851$

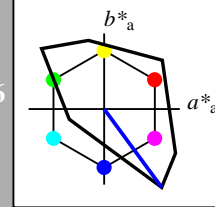
$lab^*tch$  und  $lab^*nch$

D65: Bunton V

LCH\*Ma: 30 129 306

olv\*Ma: 0.0 0.0 1.0

Dreiecks-Helligkeit  $t^*$



%Umfang

$u^*_{rel} = 158$

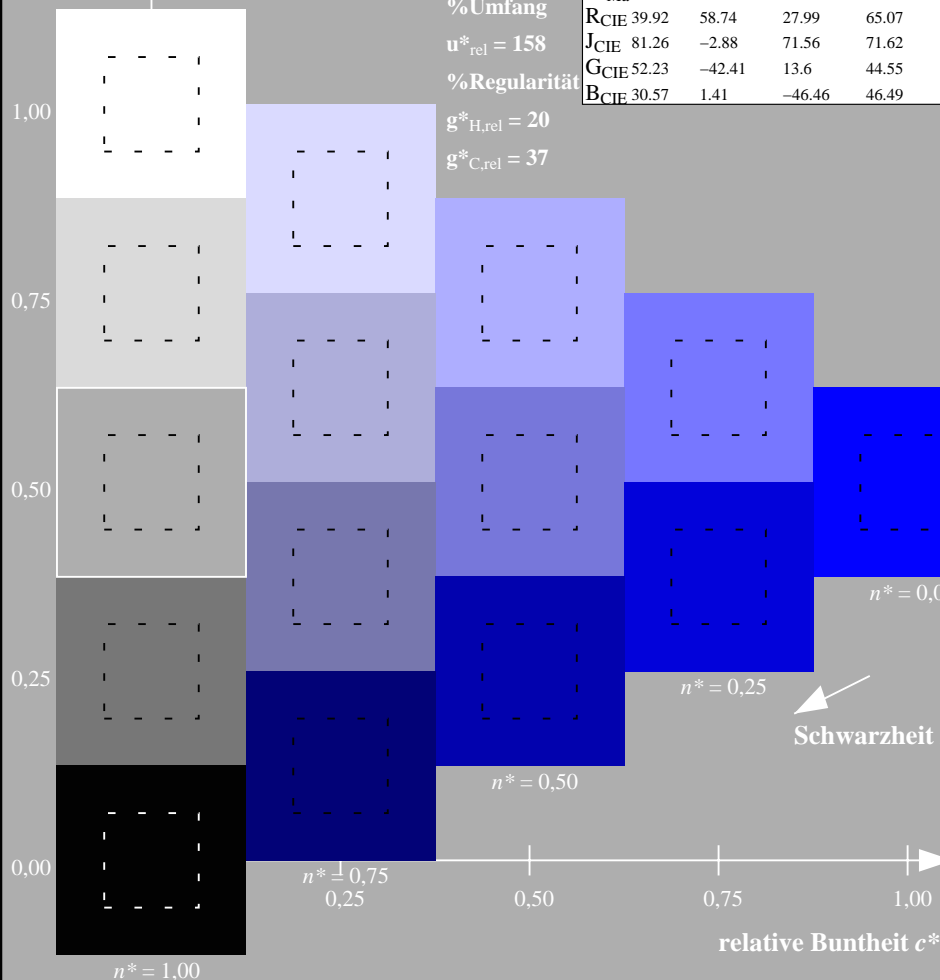
%Regularität

$g^*_{H,rel} = 20$

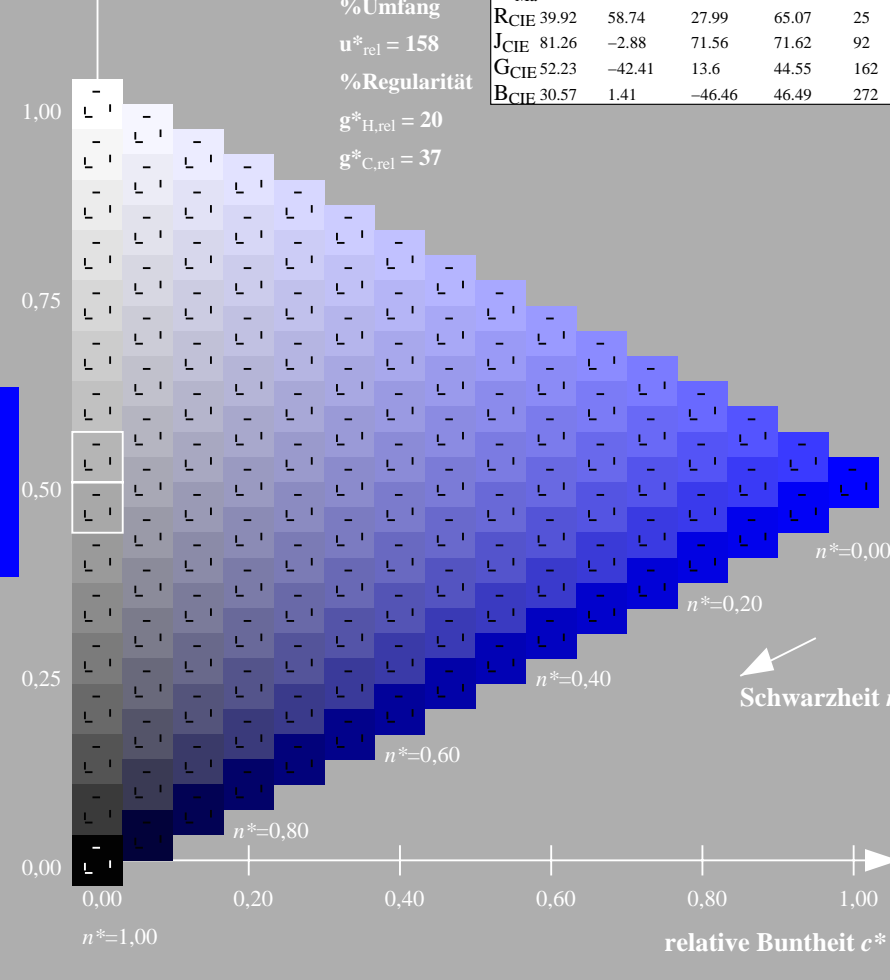
$g^*_{C,rel} = 37$

TLS00a; adaptierte CIELAB-Daten

	$L^*=L^*_a$	$a^*_a$	$b^*_a$	$C^*_{ab,a}$	$h^*_{ab,a}$
O <sub>Ma</sub>	50.5	76.92	64.55	100.42	40
Y <sub>Ma</sub>	92.66	-20.69	90.75	93.08	103
L <sub>Ma</sub>	83.63	-82.75	79.9	115.04	136
C <sub>Ma</sub>	86.88	-46.16	-13.55	48.12	196
V <sub>Ma</sub>	30.39	76.06	-103.59	128.52	306
M <sub>Ma</sub>	57.3	94.35	-58.41	110.97	328
N <sub>Ma</sub>	0.01	0.0	0.0	0.0	0
W <sub>Ma</sub>	95.41	0.0	0.0	0.0	0
R <sub>CIE</sub>	39.92	58.74	27.99	65.07	25
J <sub>CIE</sub>	81.26	-2.88	71.56	71.62	92
G <sub>CIE</sub>	52.23	-42.41	13.6	44.55	162
B <sub>CIE</sub>	30.57	1.41	-46.46	46.49	272



OG750-7N-136-4: 5-stufige Reihen für konstanten CIELAB Bunton 306/360 = 0.851 (links)



16-stufige Reihen für konstanten CIELAB Bunton 306/360 = 0.851 (rechts)

OG75: Prüfvorlage 1 nach DIN 33872-4, Bunton V; 1MR, DH Eingabe:  $cmy0$ -Infeld,  $rgb$ -Umfeld<sub>d</sub>  
Gleichheit für zwei Farbdefinitionen Ausgabe 136-4:  $g_P=0.55$ ;  $g_N=1.0$

Eingabe: Farbmétrisches Fernseh-Licht-System TLS00a

für Buntton  $h^* = lab^*h = 328/360 = 0.912$

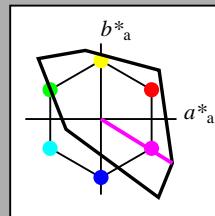
$lab^*tch$  und  $lab^*nch$

D65: Buntton M

LCH\*Ma: 57 111 328

olv\*Ma: 1.0 0.0 1.0

Dreiecks-Helligkeit  $t^*$



%Umfang

$u^*_{rel} = 158$

%Regularität

$g^*_{H,rel} = 20$

$g^*_{C,rel} = 37$

TLS00a; adaptierte CIELAB-Daten

	$L^*=L^*_a$	$a^*_a$	$b^*_a$	$C^*_{ab,a}$	$h^*_{ab,a}$
O <sub>Ma</sub>	50.5	76.92	64.55	100.42	40
Y <sub>Ma</sub>	92.66	-20.69	90.75	93.08	103
L <sub>Ma</sub>	83.63	-82.75	79.9	115.04	136
C <sub>Ma</sub>	86.88	-46.16	-13.55	48.12	196
V <sub>Ma</sub>	30.39	76.06	-103.59	128.52	306
M <sub>Ma</sub>	57.3	94.35	-58.41	110.97	328
N <sub>Ma</sub>	0.01	0.0	0.0	0.0	0
W <sub>Ma</sub>	95.41	0.0	0.0	0.0	0
R <sub>CIE</sub>	39.92	58.74	27.99	65.07	25
J <sub>CIE</sub>	81.26	-2.88	71.56	71.62	92
G <sub>CIE</sub>	52.23	-42.41	13.6	44.55	162
B <sub>CIE</sub>	30.57	1.41	-46.46	46.49	272

Ausgabe: Farbmétrisches Fernseh-Licht-System TLS00a

für Buntton  $h^* = lab^*h = 328/360 = 0.912$

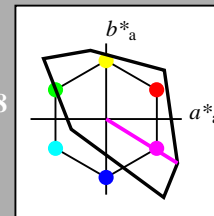
$lab^*tch$  und  $lab^*nch$

D65: Buntton M

LCH\*Ma: 57 111 328

olv\*Ma: 1.0 0.0 1.0

Dreiecks-Helligkeit  $t^*$



%Umfang

$u^*_{rel} = 158$

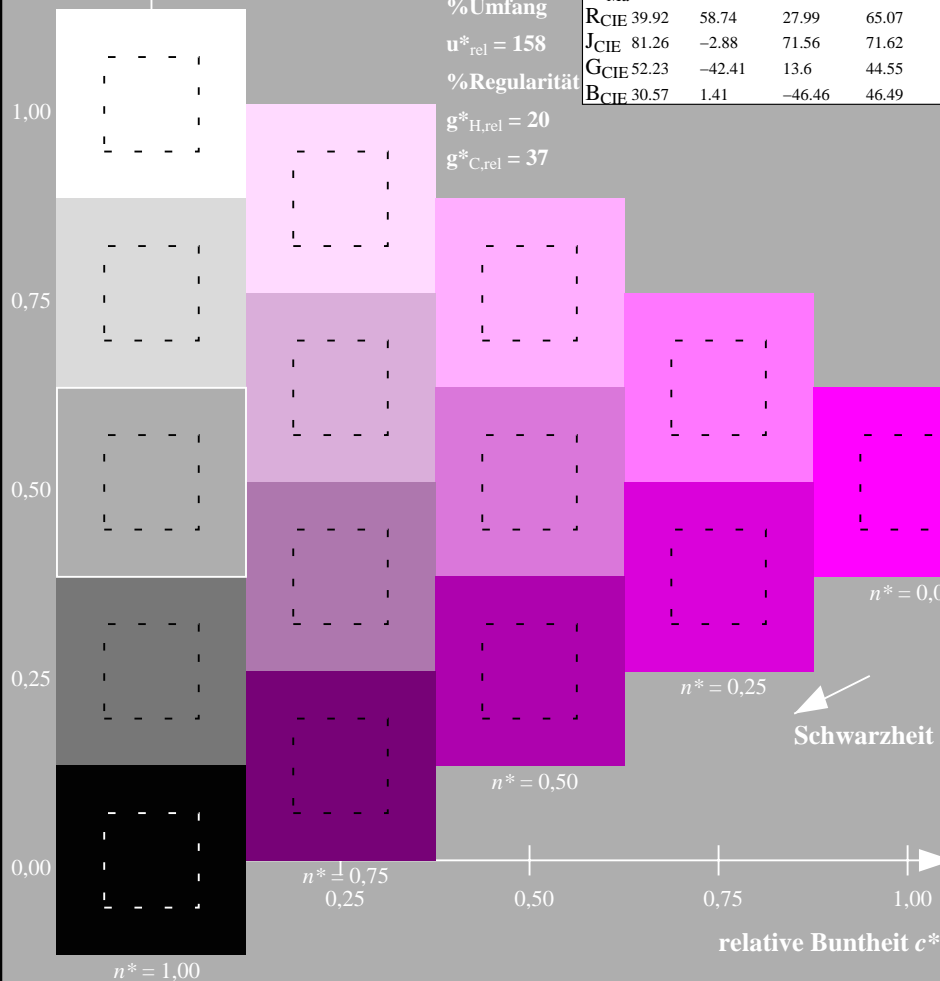
%Regularität

$g^*_{H,rel} = 20$

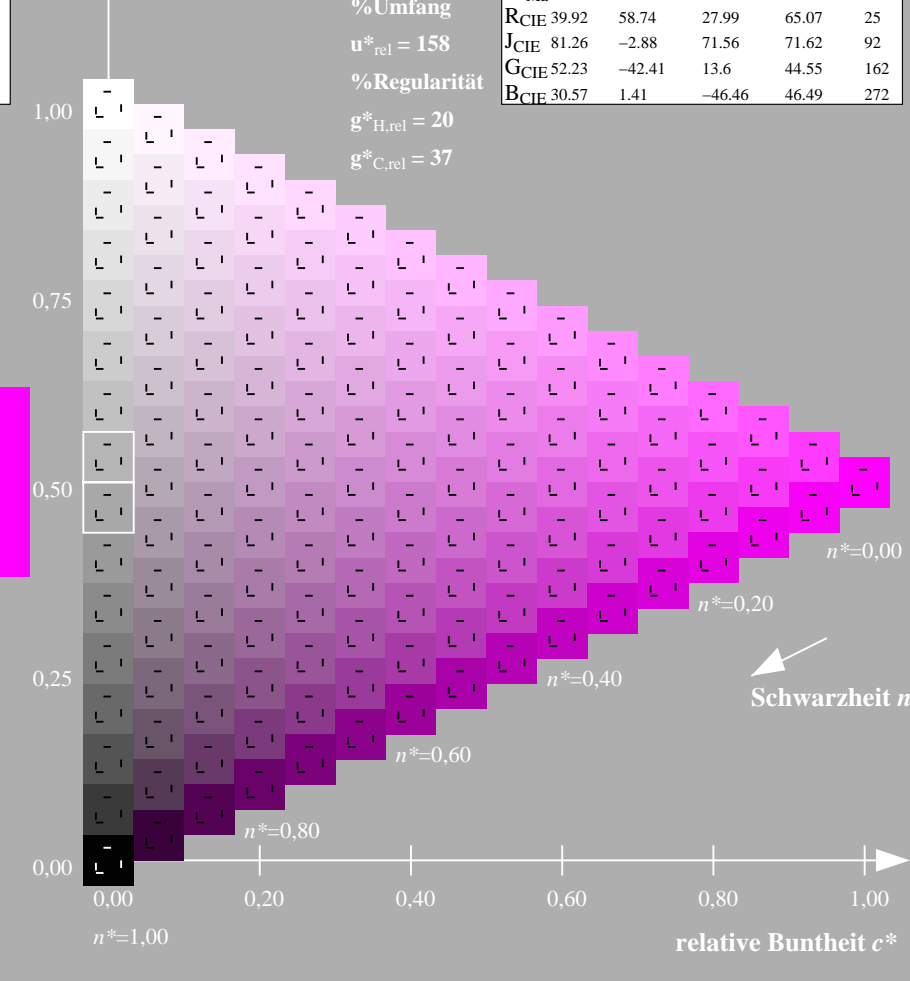
$g^*_{C,rel} = 37$

TLS00a; adaptierte CIELAB-Daten

	$L^*=L^*_a$	$a^*_a$	$b^*_a$	$C^*_{ab,a}$	$h^*_{ab,a}$
O <sub>Ma</sub>	50.5	76.92	64.55	100.42	40
Y <sub>Ma</sub>	92.66	-20.69	90.75	93.08	103
L <sub>Ma</sub>	83.63	-82.75	79.9	115.04	136
C <sub>Ma</sub>	86.88	-46.16	-13.55	48.12	196
V <sub>Ma</sub>	30.39	76.06	-103.59	128.52	306
M <sub>Ma</sub>	57.3	94.35	-58.41	110.97	328
N <sub>Ma</sub>	0.01	0.0	0.0	0.0	0
W <sub>Ma</sub>	95.41	0.0	0.0	0.0	0
R <sub>CIE</sub>	39.92	58.74	27.99	65.07	25
J <sub>CIE</sub>	81.26	-2.88	71.56	71.62	92
G <sub>CIE</sub>	52.23	-42.41	13.6	44.55	162
B <sub>CIE</sub>	30.57	1.41	-46.46	46.49	272



OG750-7N-136-5: 5-stufige Reihen für konstanten CIELAB Buntton 328/360 = 0.912 (links)



16-stufige Reihen für konstanten CIELAB Buntton 328/360 = 0.912 (rechts)

OG75: Prüfvorlage 1 nach DIN 33872-4, Buntton M; 1MR, DH Eingabe:  $cmy0$ -Infeld,  $rgb$ -Umfeld<sub>d</sub>  
Gleichheit für zwei Farbdefinitionen  
Ausgabe 136-5:  $g_p=0.55$ ;  $g_N=1.0$

Eingabe: Farbmatisches Fernseh-Licht-System TLS00a

für Buntton  $h^* = lab^*h = 25/360 = 0.071$

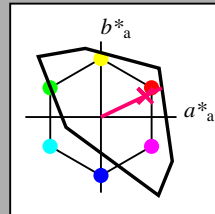
$lab^*tch$  und  $lab^*nch$

D65: Buntton R

LCH\*Ma: 52 89 25

olv\*Ma: 1.0 0.0 0.21

Dreiecks-Helligkeit  $t^*$



%Umfang

$u^*_{rel} = 158$

%Regularität

$g^*_{H,rel} = 20$

$g^*_{C,rel} = 37$

TLS00a; adaptierte CIELAB-Daten					
	$L^*=L^*_a$	$a^*_a$	$b^*_a$	$C^*_{ab,a}$	$h^*_{ab,a}$
O <sub>Ma</sub>	50.5	76.92	64.55	100.42	40
Y <sub>Ma</sub>	92.66	-20.69	90.75	93.08	103
L <sub>Ma</sub>	83.63	-82.75	79.9	115.04	136
C <sub>Ma</sub>	86.88	-46.16	-13.55	48.12	196
V <sub>Ma</sub>	30.39	76.06	-103.59	128.52	306
M <sub>Ma</sub>	57.3	94.35	-58.41	110.97	328
N <sub>Ma</sub>	0.01	0.0	0.0	0.0	0
W <sub>Ma</sub>	95.41	0.0	0.0	0.0	0
R <sub>CIE</sub>	39.92	58.74	27.99	65.07	25
J <sub>CIE</sub>	81.26	-2.88	71.56	71.62	92
G <sub>CIE</sub>	52.23	-42.41	13.6	44.55	162
B <sub>CIE</sub>	30.57	1.41	-46.46	46.49	272

Ausgabe: Farbmatisches Fernseh-Licht-System TLS00a

für Buntton  $h^* = lab^*h = 25/360 = 0.071$

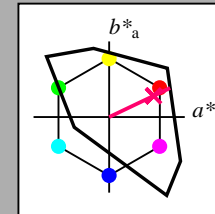
$lab^*tch$  und  $lab^*nch$

D65: Buntton R

LCH\*Ma: 52 89 25

olv\*Ma: 1.0 0.0 0.21

Dreiecks-Helligkeit  $t^*$



%Umfang

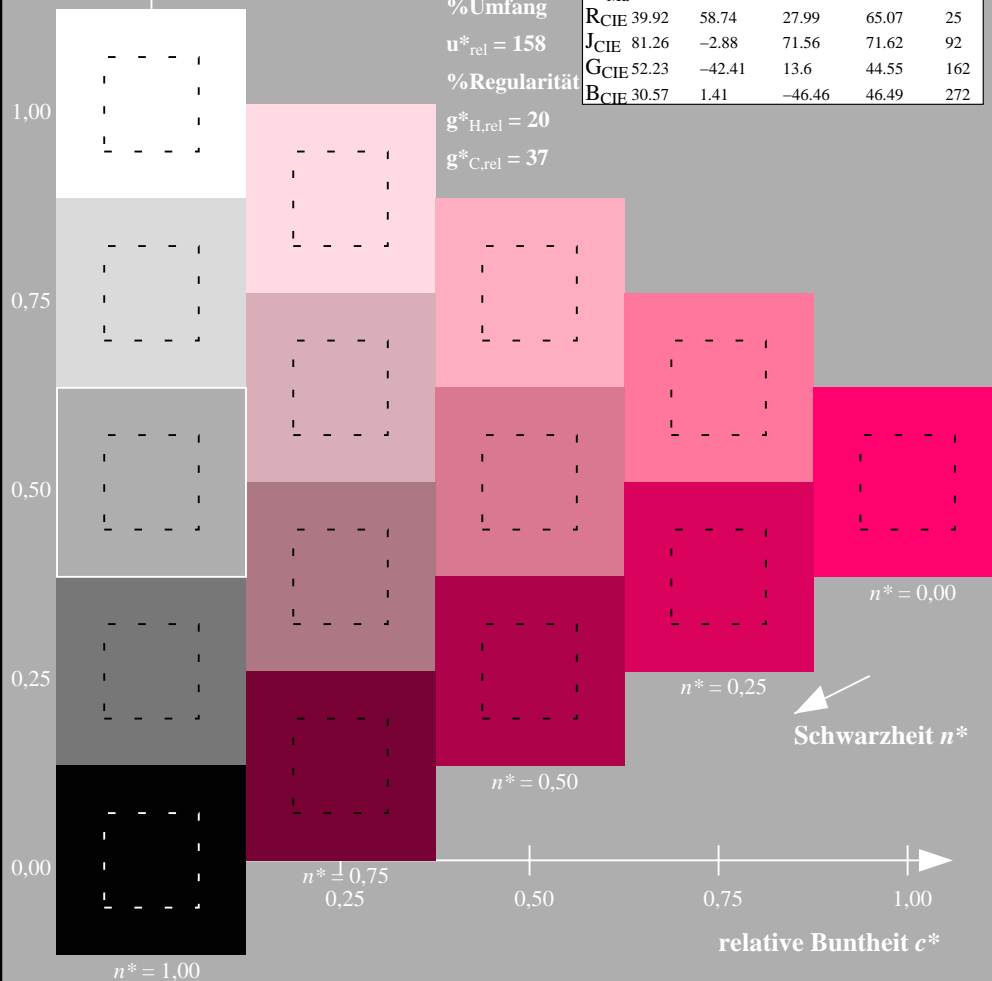
$u^*_{rel} = 158$

%Regularität

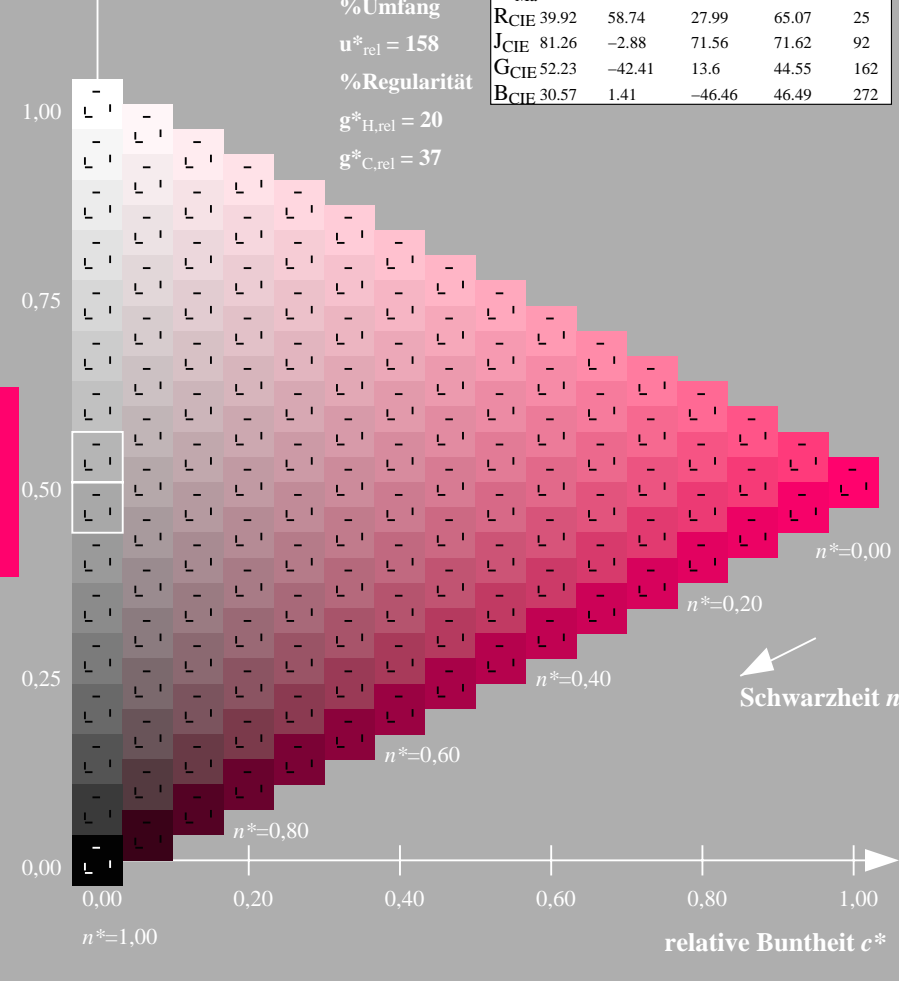
$g^*_{H,rel} = 20$

$g^*_{C,rel} = 37$

TLS00a; adaptierte CIELAB-Daten					
	$L^*=L^*_a$	$a^*_a$	$b^*_a$	$C^*_{ab,a}$	$h^*_{ab,a}$
O <sub>Ma</sub>	50.5	76.92	64.55	100.42	40
Y <sub>Ma</sub>	92.66	-20.69	90.75	93.08	103
L <sub>Ma</sub>	83.63	-82.75	79.9	115.04	136
C <sub>Ma</sub>	86.88	-46.16	-13.55	48.12	196
V <sub>Ma</sub>	30.39	76.06	-103.59	128.52	306
M <sub>Ma</sub>	57.3	94.35	-58.41	110.97	328
N <sub>Ma</sub>	0.01	0.0	0.0	0.0	0
W <sub>Ma</sub>	95.41	0.0	0.0	0.0	0
R <sub>CIE</sub>	39.92	58.74	27.99	65.07	25
J <sub>CIE</sub>	81.26	-2.88	71.56	71.62	92
G <sub>CIE</sub>	52.23	-42.41	13.6	44.55	162
B <sub>CIE</sub>	30.57	1.41	-46.46	46.49	272



OG750-7N-136-6: 5-stufige Reihen für konstanten CIELAB Buntton 25/360 = 0.071 (links)



16-stufige Reihen für konstanten CIELAB Buntton 25/360 = 0.071 (rechts)

OG75: Prüfvorlage 1 nach DIN 33872-4, Buntton R; 1MR, DH Eingabe:  $cmY0$ -Infeld,  $rgb$ -Umfeld<sub>de</sub>  
Gleichheit für zwei Farbdefinitionen Ausgabe 136-6:  $g_P=0.55$ ;  $g_N=1.0$

Eingabe: Farbmétrisches Fernseh-Licht-System TLS00a

für Buntton  $h^* = lab^*h = 92/360 = 0.256$

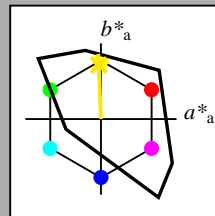
$lab^*tch$  und  $lab^*nch$

D65: Buntton J

LCH\*Ma: 85 86 92

olv\*Ma: 1.0 0.82 0.0

Dreiecks-Helligkeit  $t^*$



%Umfang

$u^*_{rel} = 158$

%Regularität

$g^*_{H,rel} = 20$

$g^*_{C,rel} = 37$

TLS00a; adaptierte CIELAB-Daten					
	$L^*=L^*_a$	$a^*_a$	$b^*_a$	$C^*_{ab,a}$	$h^*_{ab,a}$
O <sub>Ma</sub>	50.5	76.92	64.55	100.42	40
Y <sub>Ma</sub>	92.66	-20.69	90.75	93.08	103
L <sub>Ma</sub>	83.63	-82.75	79.9	115.04	136
C <sub>Ma</sub>	86.88	-46.16	-13.55	48.12	196
V <sub>Ma</sub>	30.39	76.06	-103.59	128.52	306
M <sub>Ma</sub>	57.3	94.35	-58.41	110.97	328
N <sub>Ma</sub>	0.01	0.0	0.0	0.0	0
W <sub>Ma</sub>	95.41	0.0	0.0	0.0	0
R <sub>CIE</sub>	39.92	58.74	27.99	65.07	25
J <sub>CIE</sub>	81.26	-2.88	71.56	71.62	92
G <sub>CIE</sub>	52.23	-42.41	13.6	44.55	162
B <sub>CIE</sub>	30.57	1.41	-46.46	46.49	272

Ausgabe: Farbmétrisches Fernseh-Licht-System TLS00a

für Buntton  $h^* = lab^*h = 92/360 = 0.256$

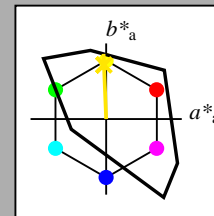
$lab^*tch$  und  $lab^*nch$

D65: Buntton J

LCH\*Ma: 85 86 92

olv\*Ma: 1.0 0.82 0.0

Dreiecks-Helligkeit  $t^*$



%Umfang

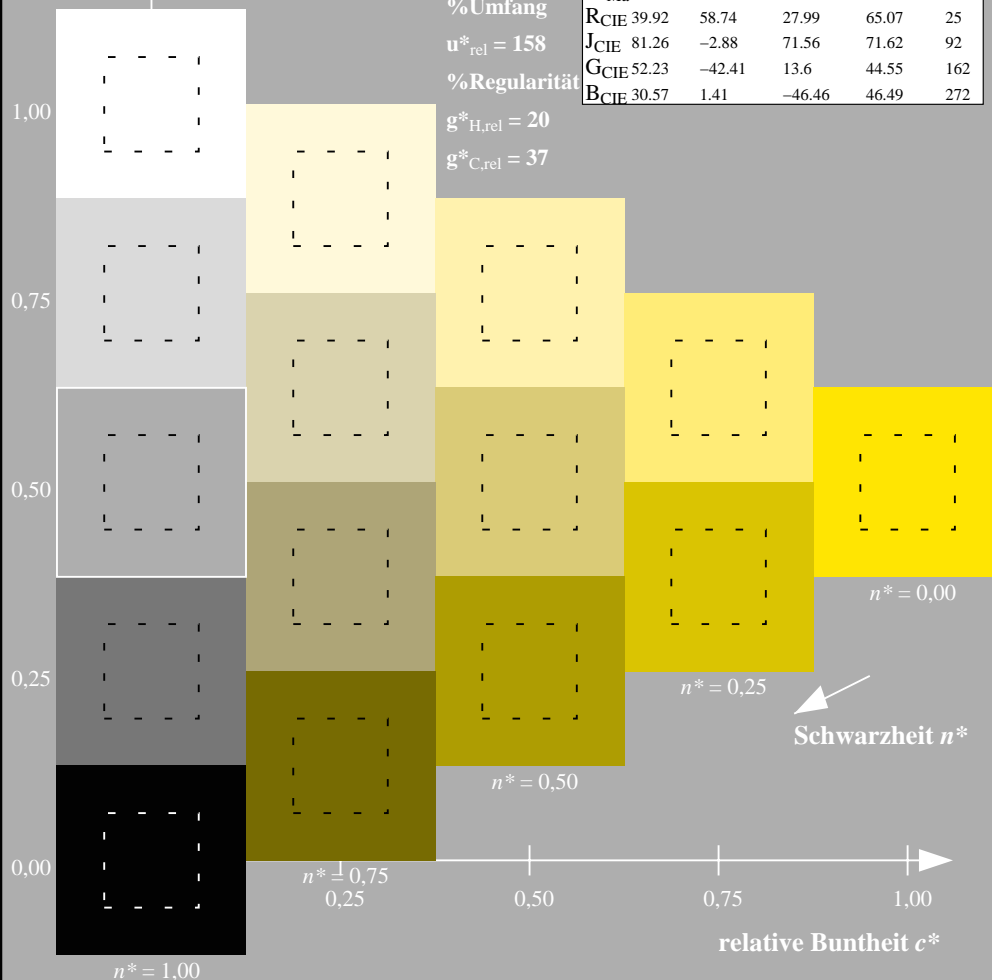
$u^*_{rel} = 158$

%Regularität

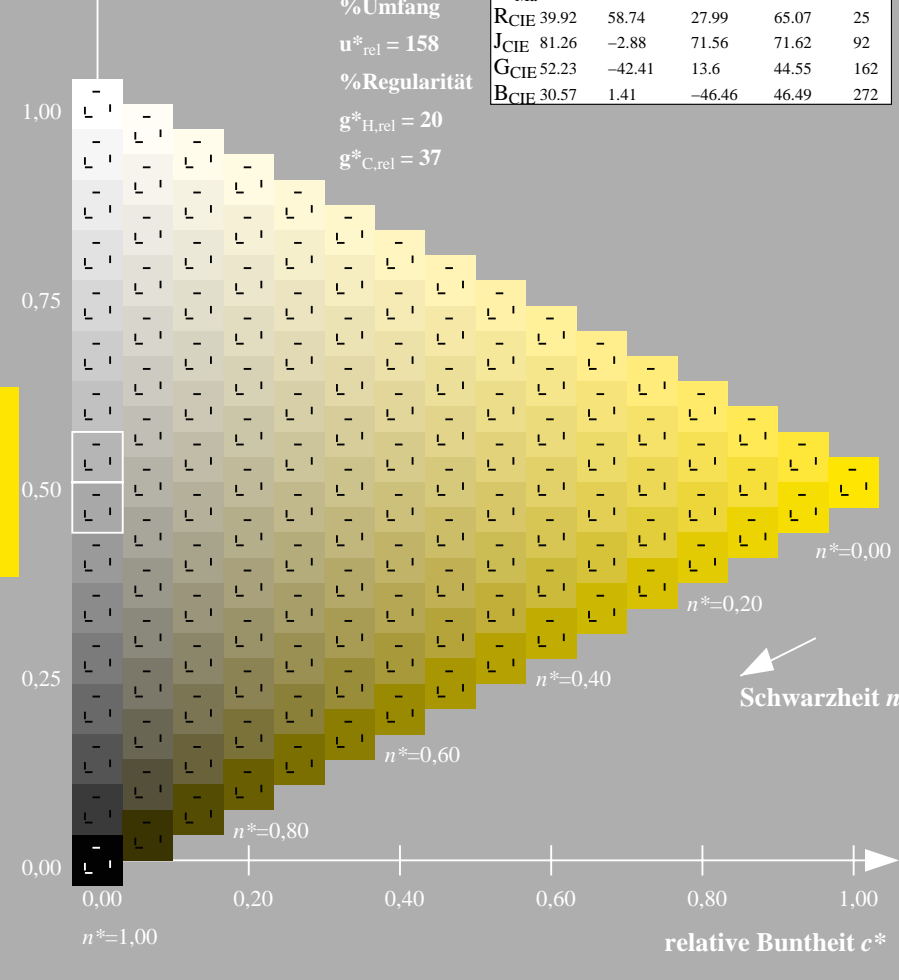
$g^*_{H,rel} = 20$

$g^*_{C,rel} = 37$

TLS00a; adaptierte CIELAB-Daten					
	$L^*=L^*_a$	$a^*_a$	$b^*_a$	$C^*_{ab,a}$	$h^*_{ab,a}$
O <sub>Ma</sub>	50.5	76.92	64.55	100.42	40
Y <sub>Ma</sub>	92.66	-20.69	90.75	93.08	103
L <sub>Ma</sub>	83.63	-82.75	79.9	115.04	136
C <sub>Ma</sub>	86.88	-46.16	-13.55	48.12	196
V <sub>Ma</sub>	30.39	76.06	-103.59	128.52	306
M <sub>Ma</sub>	57.3	94.35	-58.41	110.97	328
N <sub>Ma</sub>	0.01	0.0	0.0	0.0	0
W <sub>Ma</sub>	95.41	0.0	0.0	0.0	0
R <sub>CIE</sub>	39.92	58.74	27.99	65.07	25
J <sub>CIE</sub>	81.26	-2.88	71.56	71.62	92
G <sub>CIE</sub>	52.23	-42.41	13.6	44.55	162
B <sub>CIE</sub>	30.57	1.41	-46.46	46.49	272



OG750-7N-136-7: 5-stufige Reihen für konstanten CIELAB Buntton 92/360 = 0.256 (links)



16-stufige Reihen für konstanten CIELAB Buntton 92/360 = 0.256 (rechts)

OG75: Prüfvorlage 1 nach DIN 33872-4, Buntton J; 1MR, DH  
Gleichheit für zwei Farbdefinitionen

Eingabe:  $cmy0$ -Infeld,  $rgb$ -Umfeld<sub>de</sub>  
Ausgabe 136-7:  $g_p=0.55$ ;  $g_N=1.0$



Eingabe: Farbmetrisches Fernseh-Licht-System TLS00a

für Buntton  $h^* = lab^*h = 162/360 = 0.451$

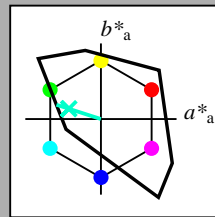
$lab^*tch$  und  $lab^*nch$

D65: Buntton G

LCH\*Ma: 86 62 162

olv\*Ma: 0.0 1.0 0.65

Dreiecks-Helligkeit  $t^*$



%Umfang

$u^*_{rel} = 158$

%Regularität

$g^*_{H,rel} = 20$

$g^*_{C,rel} = 37$

TLS00a; adaptierte CIELAB-Daten

	$L^*=L^*_a$	$a^*_a$	$b^*_a$	$C^*_{ab,a}$	$h^*_{ab,a}$
O <sub>Ma</sub>	50.5	76.92	64.55	100.42	40
Y <sub>Ma</sub>	92.66	-20.69	90.75	93.08	103
L <sub>Ma</sub>	83.63	-82.75	79.9	115.04	136
C <sub>Ma</sub>	86.88	-46.16	-13.55	48.12	196
V <sub>Ma</sub>	30.39	76.06	-103.59	128.52	306
M <sub>Ma</sub>	57.3	94.35	-58.41	110.97	328
N <sub>Ma</sub>	0.01	0.0	0.0	0.0	0
W <sub>Ma</sub>	95.41	0.0	0.0	0.0	0
R <sub>CIE</sub>	39.92	58.74	27.99	65.07	25
J <sub>CIE</sub>	81.26	-2.88	71.56	71.62	92
G <sub>CIE</sub>	52.23	-42.41	13.6	44.55	162
B <sub>CIE</sub>	30.57	1.41	-46.46	46.49	272

Ausgabe: Farbmetrisches Fernseh-Licht-System TLS00a

für Buntton  $h^* = lab^*h = 162/360 = 0.451$

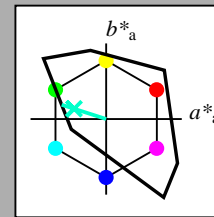
$lab^*tch$  und  $lab^*nch$

D65: Buntton G

LCH\*Ma: 86 62 162

olv\*Ma: 0.0 1.0 0.65

Dreiecks-Helligkeit  $t^*$



%Umfang

$u^*_{rel} = 158$

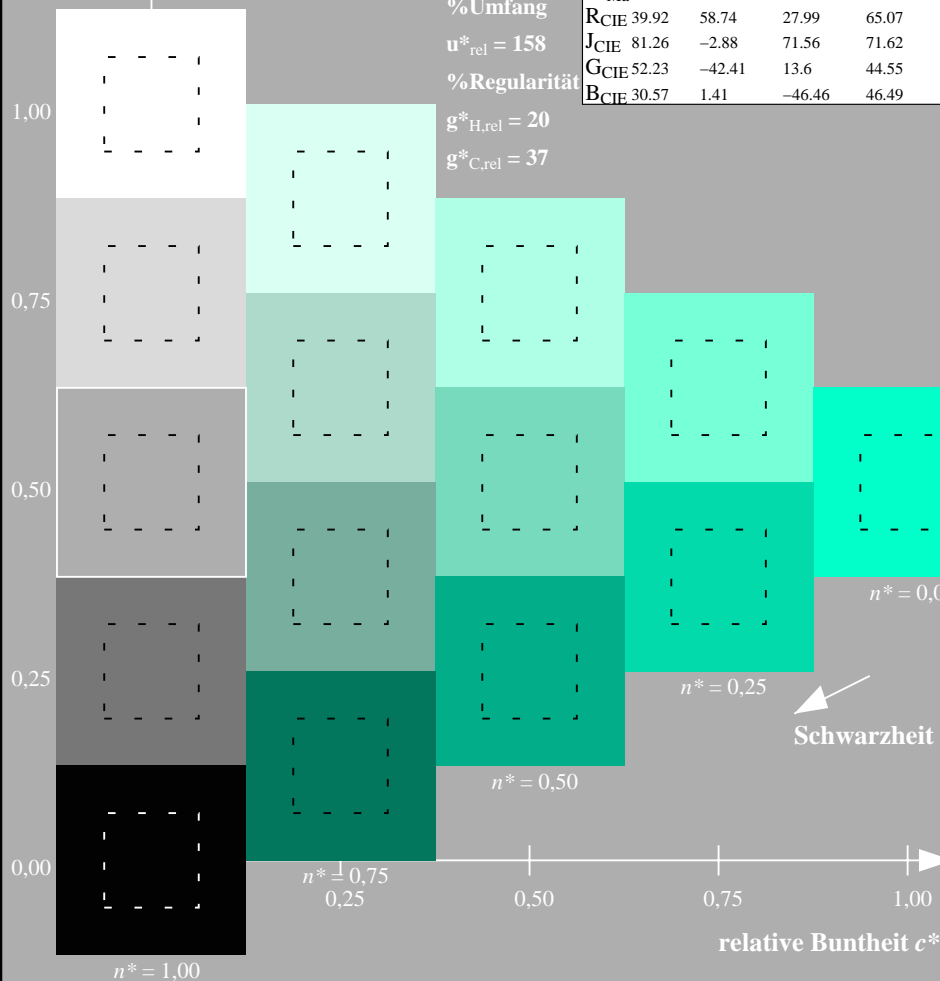
%Regularität

$g^*_{H,rel} = 20$

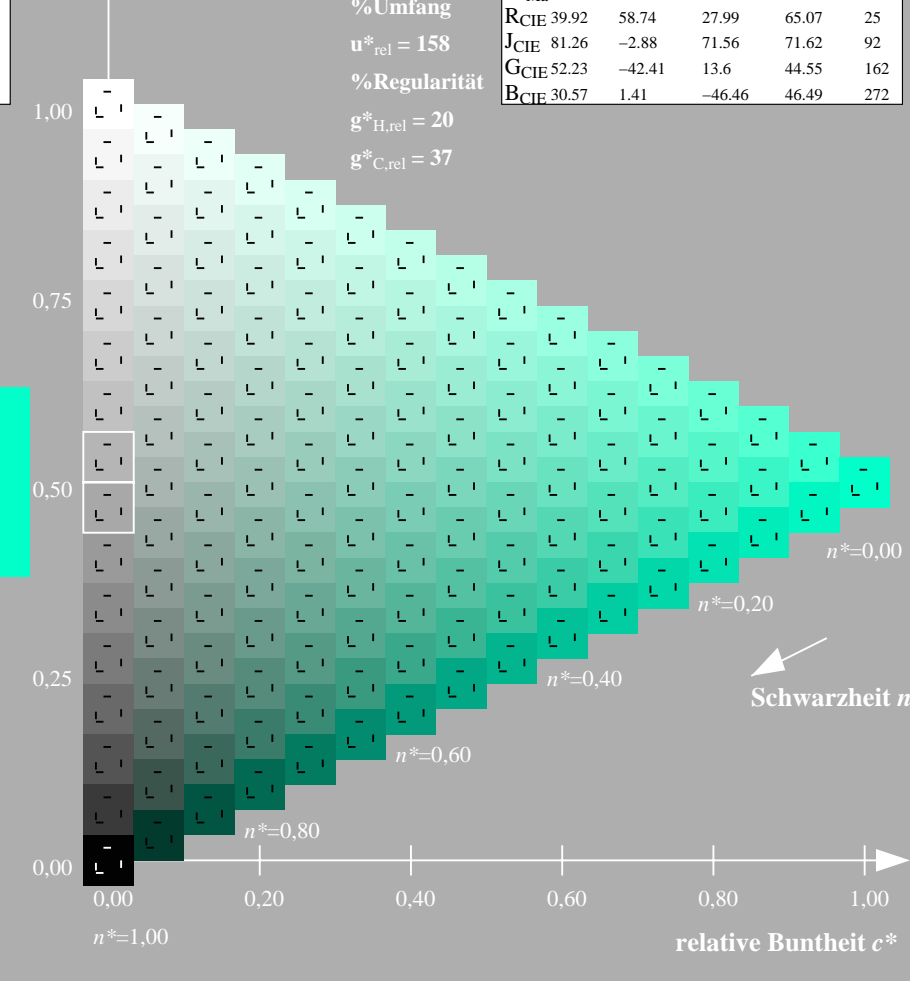
$g^*_{C,rel} = 37$

TLS00a; adaptierte CIELAB-Daten

	$L^*=L^*_a$	$a^*_a$	$b^*_a$	$C^*_{ab,a}$	$h^*_{ab,a}$
O <sub>Ma</sub>	50.5	76.92	64.55	100.42	40
Y <sub>Ma</sub>	92.66	-20.69	90.75	93.08	103
L <sub>Ma</sub>	83.63	-82.75	79.9	115.04	136
C <sub>Ma</sub>	86.88	-46.16	-13.55	48.12	196
V <sub>Ma</sub>	30.39	76.06	-103.59	128.52	306
M <sub>Ma</sub>	57.3	94.35	-58.41	110.97	328
N <sub>Ma</sub>	0.01	0.0	0.0	0.0	0
W <sub>Ma</sub>	95.41	0.0	0.0	0.0	0
R <sub>CIE</sub>	39.92	58.74	27.99	65.07	25
J <sub>CIE</sub>	81.26	-2.88	71.56	71.62	92
G <sub>CIE</sub>	52.23	-42.41	13.6	44.55	162
B <sub>CIE</sub>	30.57	1.41	-46.46	46.49	272



OG750-7N-136-8: 5-stufige Reihen für konstanten CIELAB Buntton 162/360 = 0.451 (links)



16-stufige Reihen für konstanten CIELAB Buntton 162/360 = 0.451 (rechts)

OG75: Prüfvorlage 1 nach DIN 33872-4, Buntton G; 1MR, DH Eingabe:  $cmY0$ -Infeld,  $rgb$ -Umfeld<sub>de</sub>  
Gleichheit für zwei Farbdefinitionen Ausgabe 136-8:  $g_P=0.55$ ;  $g_N=1.0$

Eingabe: Farbmatisches Fernseh-Licht-System TLS00a

für Buntton  $h^* = lab^*h = 272/360 = 0.755$

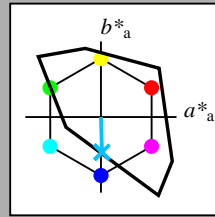
$lab^*tch$  und  $lab^*nch$

D65: Buntton B

LCH\*Ma: 65 49 272

olv\*Ma: 0.0 0.61 1.0

Dreiecks-Helligkeit  $t^*$



%Umfang

$u^*_{rel} = 158$

%Regularität

$g^*_{H,rel} = 20$

$g^*_{C,rel} = 37$

TLS00a; adaptierte CIELAB-Daten

	$L^*=L^*_a$	$a^*_a$	$b^*_a$	$C^*_{ab,a}$	$h^*_{ab,a}$
O <sub>Ma</sub>	50.5	76.92	64.55	100.42	40
Y <sub>Ma</sub>	92.66	-20.69	90.75	93.08	103
L <sub>Ma</sub>	83.63	-82.75	79.9	115.04	136
C <sub>Ma</sub>	86.88	-46.16	-13.55	48.12	196
V <sub>Ma</sub>	30.39	76.06	-103.59	128.52	306
M <sub>Ma</sub>	57.3	94.35	-58.41	110.97	328
N <sub>Ma</sub>	0.01	0.0	0.0	0.0	0
W <sub>Ma</sub>	95.41	0.0	0.0	0.0	0
R <sub>CIE</sub>	39.92	58.74	27.99	65.07	25
J <sub>CIE</sub>	81.26	-2.88	71.56	71.62	92
G <sub>CIE</sub>	52.23	-42.41	13.6	44.55	162
B <sub>CIE</sub>	30.57	1.41	-46.46	46.49	272

Ausgabe: Farbmatisches Fernseh-Licht-System TLS00a

für Buntton  $h^* = lab^*h = 272/360 = 0.755$

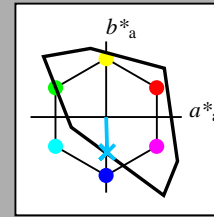
$lab^*tch$  und  $lab^*nch$

D65: Buntton B

LCH\*Ma: 65 49 272

olv\*Ma: 0.0 0.61 1.0

Dreiecks-Helligkeit  $t^*$



%Umfang

$u^*_{rel} = 158$

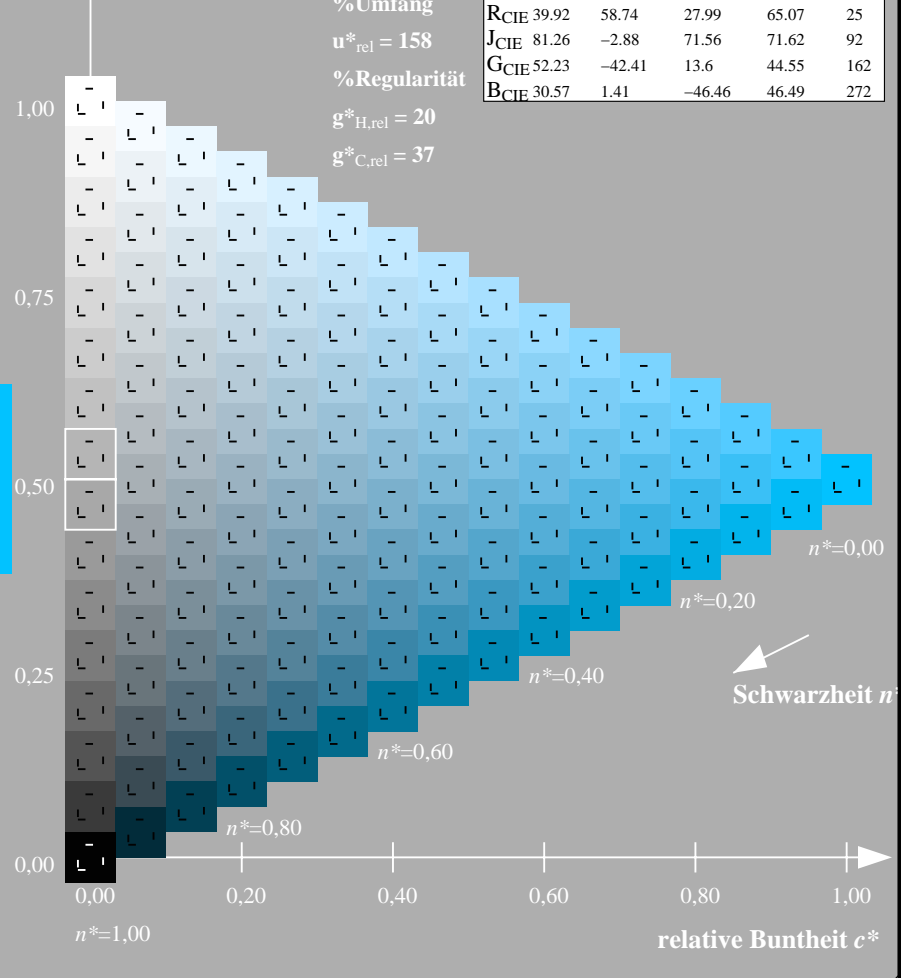
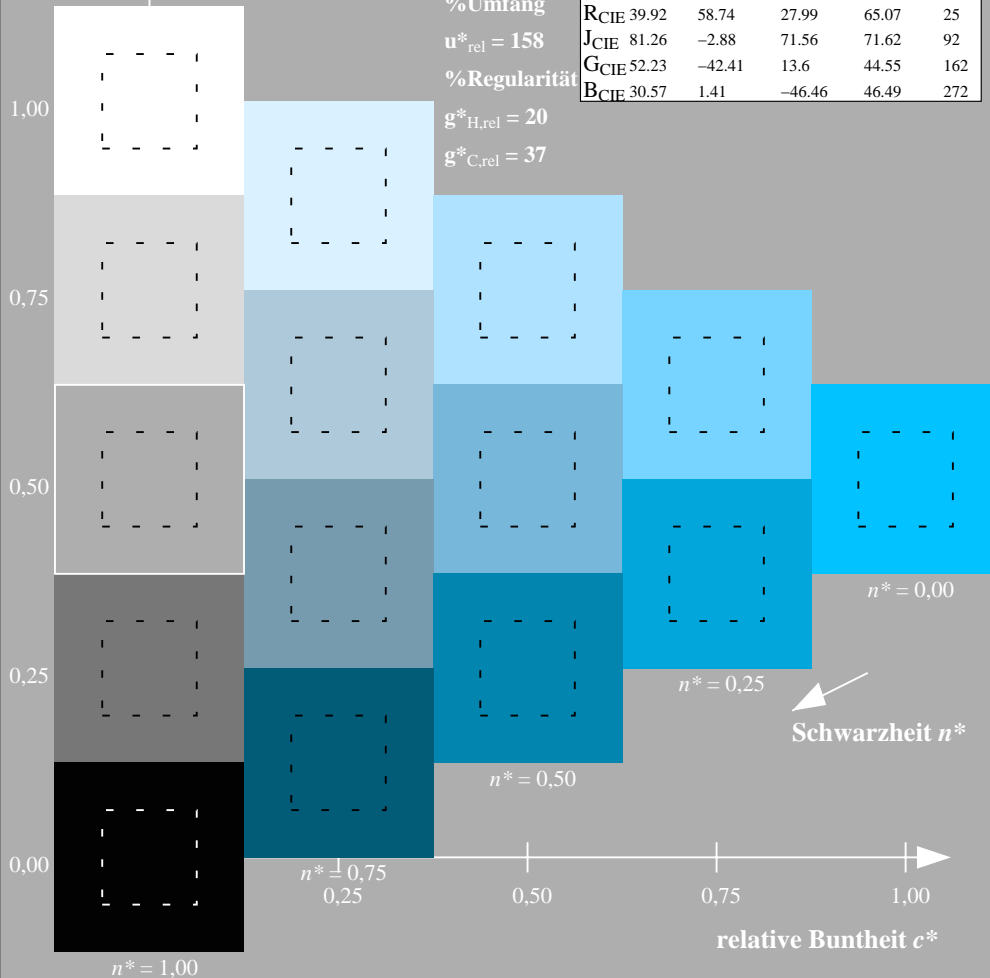
%Regularität

$g^*_{H,rel} = 20$

$g^*_{C,rel} = 37$

TLS00a; adaptierte CIELAB-Daten

	$L^*=L^*_a$	$a^*_a$	$b^*_a$	$C^*_{ab,a}$	$h^*_{ab,a}$
O <sub>Ma</sub>	50.5	76.92	64.55	100.42	40
Y <sub>Ma</sub>	92.66	-20.69	90.75	93.08	103
L <sub>Ma</sub>	83.63	-82.75	79.9	115.04	136
C <sub>Ma</sub>	86.88	-46.16	-13.55	48.12	196
V <sub>Ma</sub>	30.39	76.06	-103.59	128.52	306
M <sub>Ma</sub>	57.3	94.35	-58.41	110.97	328
N <sub>Ma</sub>	0.01	0.0	0.0	0.0	0
W <sub>Ma</sub>	95.41	0.0	0.0	0.0	0
R <sub>CIE</sub>	39.92	58.74	27.99	65.07	25
J <sub>CIE</sub>	81.26	-2.88	71.56	71.62	92
G <sub>CIE</sub>	52.23	-42.41	13.6	44.55	162
B <sub>CIE</sub>	30.57	1.41	-46.46	46.49	272



OG750-7N-136-9: 5-stufige Reihen für konstanten CIELAB Buntton 272/360 = 0.755 (links)

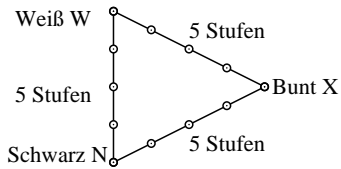
16-stufige Reihen für konstanten CIELAB Buntton 272/360 = 0.755 (rechts)

OG75: Prüfvorlage 1 nach DIN 33872-4, Buntton B; 1MR, DH  
Gleichheit für zwei Farbdefinitionen

Eingabe:  $cmY0$ -Infeld,  $rgb$ -Umfeld<sub>de</sub>  
Ausgabe 136-9:  $g_P=0.55$ ;  $g_N=1.0$

### Gleichheit von 5-stufigen Farbreihen mit zwei Definitionen (Ja/Nein-Entscheidung)

Layoutbeispiel: drei 5-stufige Farbreihen



Es gibt drei Grundfarben auf jeder Seite:  
Schwarz N, Weiß W und Bunt X  
Zehn Seiten enthalten 10 Bunttonebenen  
X = OYLCVM und RJGB  
Jede Farbe ist definiert durch zwei verschiedene PS-Operatoren im In- und Umfeld

Alle Farben der drei Serien N-W, W-X and X-N sollten auf **allen** Seiten gleich sein  
**Sind die In- und Umfeldfarben auf allen Seiten gleich?** unterstreiche: Ja/Nein

Nur falls Nein:

Wieviel der 3x4=12 Stufen sind gleich?

- Seite 1: gleich sind von 12 Stufen: ..... Stufen von O = Orangerot  
Seite 2: gleich sind von 12 Stufen: ..... Stufen von Y = Gelb  
Seite 3: gleich sind von 12 Stufen: ..... Stufen von L = Laubgrün  
Seite 4: gleich sind von 12 Stufen: ..... Stufen von C = Cyanblau  
Seite 5: gleich sind von 12 Stufen: ..... Stufen von V = Violettblau  
Seite 6: gleich sind von 12 Stufen: ..... Stufen von M = Magentarot  
Seite 7: gleich sind von 12 Stufen: ..... Stufen von R = Elementarrot  
Seite 8: gleich sind von 12 Stufen: ..... Stufen von J = Elementargelb  
Seite 9: gleich sind von 12 Stufen: ..... Stufen von G = Elementargrün  
Seite 10: gleich sind von 12 Stufen: ..... Stufen von B = Elementarblau

Summe: Von gegebenen 3x4x10=120 Stufen sind ..... Stufen gleich

Teil 1

OG750-3N-136-10

### Dokumentation von Dateiformat, Hard- und Software für diese Prüfung:

**PDF-Datei:** <http://130.149.60.45/farbmetrik/OG75/OG75L0NP.PDF> unterstreiche Ja/Nein

**PS-Datei:** <http://130.149.60.45/farbmetrik/OG75/OG75L0NA.PS> oder unterstreiche Ja/Nein

#### benutztes Rechner-Betriebssystem:

nur eines von Windows/Mac/Unix/anderes und Version:.....

**Die Beurteilung ist für die Geräteausgabe:** unterstreiche Monitor/Datenprojektor/Drucker

Geräte-Modell, -Treiber und -Version:.....

**Geräteausgabe mit PDF/PS-Datei:** unterstreiche PDF-/PS-Datei

**Für Geräteausgabe mit PDF-Datei OG75L0NP.PDF:**

- entweder PDF-Dateitransfer "download, copy" nach PDF-Gerät.....  
oder mit Rechnersystem-Interpretation durch "Display-PDF":.....  
oder mit Software, z. B. Adobe-Reader/-Acrobat und Version:.....  
oder mit Software, z. B. Ghostscript und Version:.....

**Für Geräteausgabe mit PS-Datei OG75L0NA.PS:**

- entweder PS-Dateitransfer "download, copy" nach PS-Gerät.....  
oder mit Rechnersystem-Interpretation durch "Display-PS":.....  
oder mit Software, z. B. Ghostscript und Version:.....  
oder mit Software, z. B. Mac-Yap und Version:.....

Spezielle Anmerkungen:

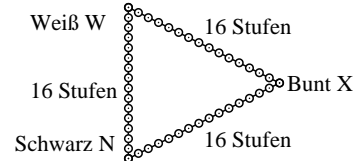
.....  
.....  
.....

Teil 3

OG750-7N-136-10

### Gleichheit von 16-stufigen Farbreihen mit zwei Definitionen (Ja/Nein-Entscheidung)

Layoutbeispiel: drei 16-stufige Farbreihen



Es gibt drei Grundfarben auf jeder Seite:  
Schwarz N, Weiß W und Bunt X  
Zehn Seiten enthalten 10 Bunttonebenen  
X = OYLCVM und RJGB  
Jede Farbe ist definiert durch zwei verschiedene PS-Operatoren im In- und Umfeld

Alle Farben der drei Serien N-W, W-X and X-N sollten auf **allen** Seiten gleich sein  
**Sind die In- und Umfeldfarben auf allen Seiten gleich?** unterstreiche: Ja/Nein

Nur falls Nein:

Wieviel der 3x15=45 Stufen sind gleich?

- Seite 1: gleich sind von 45 Stufen: ..... Stufen von O = Orangerot  
Seite 2: gleich sind von 45 Stufen: ..... Stufen von Y = Gelb  
Seite 3: gleich sind von 45 Stufen: ..... Stufen von L = Laubgrün  
Seite 4: gleich sind von 45 Stufen: ..... Stufen von C = Cyanblau  
Seite 5: gleich sind von 45 Stufen: ..... Stufen von V = Violettblau  
Seite 6: gleich sind von 45 Stufen: ..... Stufen von M = Magentarot  
Seite 7: gleich sind von 45 Stufen: ..... Stufen von R = Elementarrot  
Seite 8: gleich sind von 45 Stufen: ..... Stufen von J = Elementargelb  
Seite 9: gleich sind von 45 Stufen: ..... Stufen von G = Elementargrün  
Seite 10: gleich sind von 45 Stufen: ..... Stufen von B = Elementarblau

Summe: Von gegebenen 3x15x10=450 Stufen sind ..... Stufen gleich

Teil 2

OG751-3N-136-10

### Dokumentation der Beurteiler-Farbseheigenschaften für diese Prüfung:

Der Beurteiler hat **normales** Farbsehen nach einer Prüfung:  
entweder nach DIN 6160:1996 mit Anomaloskop nach *Nagel*  
oder mit Farbpunkt-Prüftafeln nach *Ishihara*  
oder mit, bitte nennen:.....

unterstreiche Ja/Nein  
unterstreiche Ja/unbekannt  
unterstreiche Ja/unbekannt  
unterstreiche Ja/unbekannt

### Für visuelle Bewertung der Display(Monitor, Daten-Projektor)-Ausgabe

Büro-Arbeitsplatz-Beleuchtung ist Tageslicht (bedeckter/Nordhimmel)

unterstreiche Ja/Nein

**PDF-Datei:** <http://130.149.60.45/farbmetrik/OG75/OG75F1P2.PDF>

unterstreiche Ja/Nein

**PS-Datei:** <http://130.149.60.45/farbmetrik/OG75/OG75F1P2.PS>

unterstreiche Ja/Nein

**Bild A7-136-2: Konstastbereich:** (>F:0) (F:0) (E:0) (D:0) (C:0) (A:0) (9:0) (7:0) (5:0) (3:0) (<3:0)

unterstreiche Bereich

vergleiche Normdruckausgabe nach ISO/IEC 15775 mit Bereich F:0

Anmerkung: Bei Tageslichtbürobeleuchtung ist der Kontrastbereich oft:

am Display zwischen: >F:0 und E:0 (Monitor), D:0 und 3:0 (Datenprojektor)

### Nur für optionale farbmimetrische Kennzeichnung mit PDF/PS-Dateiausgabe

**PDF-Datei:** <http://130.149.60.45/farbmetrik/OG75/OG75F1P2.PDF>

**Bild A7-136-2**

unterstreiche Ja/Nein

**PS-Datei:** <http://130.149.60.45/farbmetrik/OG75/OG75F1P2.PS>

**Bild A7-136-2**

oder unterstreiche Ja/Nein

### Farbmessung und Kennzeichnung für:

CIE-Normlichtart D65, CIE-2-Grad-Beobachter, CIE-45/0-Geometrie

unterstreiche Ja/Nein

Wenn Nein, bitte andere Parameter nennen: .....

### Farbmimetrische Kennzeichnung mit PS-Datei für Farben der Spalten A bis T

Ersatz der CIELAB-Daten in Datei [www.ps.bam.de/Dg17/10L/L17g00NP.PS](http://www.ps.bam.de/Dg17/10L/L17g00NP.PS) und Transfer

der PS-Datei L17g00NP.PS in PDF-Datei L17g00NP.PDF

unterstreiche Ja/Nein

Wenn Nein, bitte andere Methode beschreiben: .....

Teil 4

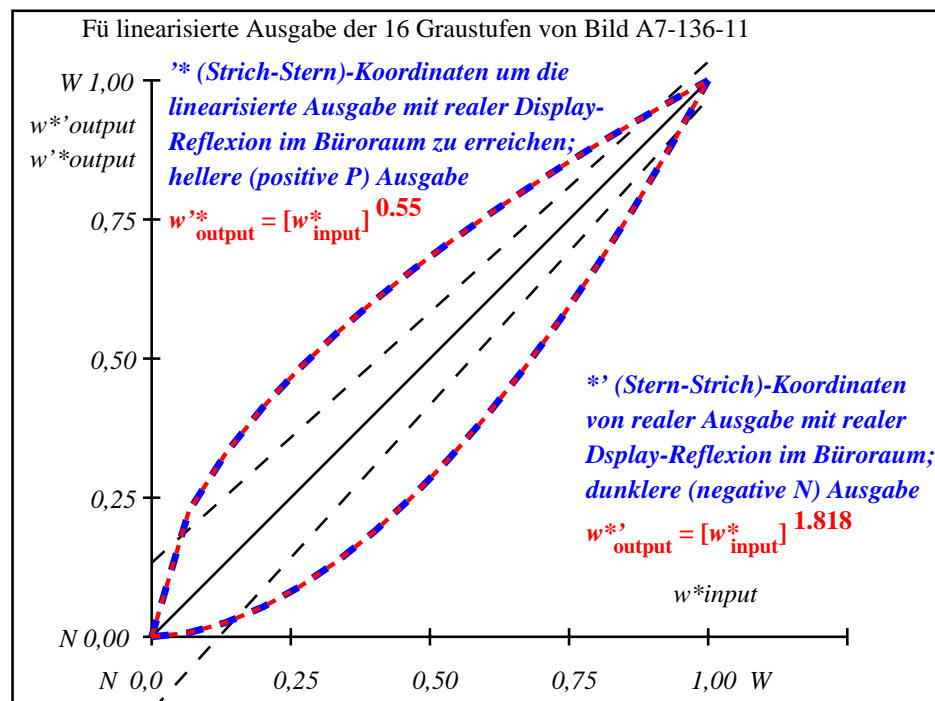
OG751-7N-136-10

OG75: Vordruck A für Prüfvorlage 1 nach DIN 33872-4; 1MR, DH, Ausgabe: *cmy0-Infeld, rgb-Umfeld*  
Gleichheit 2 Farbdefinitionen (Ja/Nein-Entscheidung) Ausgabe 136-10: *g<sub>p</sub>=0.55; g<sub>N</sub>=1.0*

94 ähnliche ISO-Prüfvorlagen: <http://www.ps.bam.de/24705T>, <http://www.ps.bam.de/9241>  
Technische Information: <http://www.ps.bam.de/33872> Version 2.1, io=1,1, CIELAB

i	LAB*ref	l*out	LAB*out	LAB*out/c-ref	ΔE*	Start-Ausgabe S1
1	52.02 0.0 0.0	0.0 52.02 0.0	0.0 0.0 0.0	0.0 0.0 0.0	0.01	Kennzeichnung nach
2	54.91 0.0 0.0	0.23 61.8 0.0	0.0 0.0 0.0	6.89 0.0 0.0	6.89	ISO/IEC 15775 Anhang G
3	57.8 0.0 0.0	0.33 66.34 0.0	0.0 0.0 0.0	8.54 0.0 0.0	8.54	und DIN 33866-1 Anhang G
4	60.7 0.0 0.0	0.41 69.92 0.0	0.0 0.0 0.0	9.23 0.0 0.0	9.23	
5	63.59 0.0 0.0	0.48 72.99 0.0	0.0 0.0 0.0	9.4 0.0 0.0	9.4	
6	66.48 0.0 0.0	0.55 75.73 0.0	0.0 0.0 0.0	9.25 0.0 0.0	9.25	
7	69.37 0.0 0.0	0.6 78.23 0.0	0.0 0.0 0.0	8.86 0.0 0.0	8.86	
8	72.27 0.0 0.0	0.66 80.55 0.0	0.0 0.0 0.0	8.28 0.0 0.0	8.28	
9	75.16 0.0 0.0	0.71 82.73 0.0	0.0 0.0 0.0	7.57 0.0 0.0	7.57	
10	78.05 0.0 0.0	0.76 84.78 0.0	0.0 0.0 0.0	6.73 0.0 0.0	6.73	
11	80.95 0.0 0.0	0.8 86.74 0.0	0.0 0.0 0.0	5.79 0.0 0.0	5.79	
12	83.84 0.0 0.0	0.84 88.6 0.0	0.0 0.0 0.0	4.77 0.0 0.0	4.77	
13	86.73 0.0 0.0	0.88 90.4 0.0	0.0 0.0 0.0	3.67 0.0 0.0	3.67	
14	89.62 0.0 0.0	0.92 92.13 0.0	0.0 0.0 0.0	2.5 0.0 0.0	2.5	
15	92.52 0.0 0.0	0.96 93.79 0.0	0.0 0.0 0.0	1.28 0.0 0.0	1.28	Mittlerer Helligkeitsabstand (16 Stufen)
16	95.41 0.0 0.0	1.0 95.41 0.0	0.0 0.0 0.0	0.0 0.0 0.0	0.01	ΔE* <sub>CIELAB</sub> = 5.8
17	52.02 0.0 0.0	0.0 52.02 0.0	0.0 0.0 0.0	0.0 0.0 0.0	0.01	
18	62.87 0.0 0.0	0.47 72.26 0.0	0.0 0.0 0.0	9.4 0.0 0.0	9.4	
19	73.71 0.0 0.0	0.68 81.66 0.0	0.0 0.0 0.0	7.94 0.0 0.0	7.94	
20	84.56 0.0 0.0	0.85 89.06 0.0	0.0 0.0 0.0	4.5 0.0 0.0	4.5	Mittlerer Helligkeitsabstand (5 Stufen)
21	95.41 0.0 0.0	1.0 95.41 0.0	0.0 0.0 0.0	0.0 0.0 0.0	0.01	ΔL* <sub>CIELAB</sub> = 4.4
Mittlerer Farbwiedergabe-Index:					R* <sub>ab,m</sub> = 75	

OG750-3N-136-11: File: Measure unknown; Device: Device unknown; Date: Date unknown



OG751-3N-136-11: File: Measure unknown; Device: Device unknown; Date: Date unknown

$L^*/Y_{\text{intended}}$ (absolut)	52.0/20.2	54.9/22.8	57.8/25.8	60.7/28.9	63.6/32.3	66.5/36.0	69.4/39.9	72.3/44.1	75.2/48.5	78.1/53.3	80.9/58.4	83.8/63.8	86.7/69.5	89.6/75.5	92.5/81.9	95.4/88.6
$w^* w^* w^*$ setrgb gp=0.55																
Nr. und Hex-Code	00;F	01;E	02;D	03;C	04;B	05;A	06;9	07;8	08;7	09;6	10;5	11;4	12;3	13;2	14;1	15;0
$w^* = l^*$ CIELAB, r (relativ)																
$w^*_{\text{intended}}$	0,000	0,067	0,133	0,200	0,267	0,333	0,400	0,467	0,533	0,600	0,667	0,733	0,800	0,867	0,933	1,000
$w^*_{\text{out}}$	0,0	0,226	0,33	0,413	0,484	0,546	0,604	0,658	0,707	0,755	0,8	0,843	0,885	0,925	0,963	1,0

OG750-7N, Bild A7-136-11: 16 visuell gleichabständige  $L^*$ -Graustufen; PS-Operator:  $w^* w^* w^* \text{setrgbcolor}$

OG75: Ein-Ausgabe-Beziehung nach ISO 9241-306; 1MR, DH Eingabe:  $\text{cmy0-Infeld}$ ,  $\text{rgb-Umfeld}_d$   
Gesehener Y-Kontrast  $Y_W:Y_N=88,9:20$ ;  $Y_N$ -Bereich 15 to <30 Ausgabe 136-11:  $g_P=0.55$ ;  $g_N=1.0$

Eingabe: Farbmétrisches Fernseh-Licht-System TLS00a

für Buntton  $h^* = lab^*h = 40/360 = 0.111$

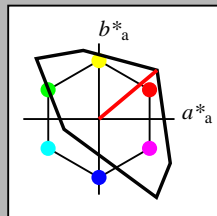
$lab^*tch$  und  $lab^*nch$

D65: Buntton O

LCH\*Ma: 51 100 40

olv\*Ma: 1.0 0.0 0.0

Dreiecks-Helligkeit  $t^*$



%Umfang

$u^*_{rel} = 158$

%Regularität

$g^*_{H,rel} = 20$

$g^*_{C,rel} = 37$

TLS00a; adaptierte CIELAB-Daten

	$L^*=L^*_a$	$a^*_a$	$b^*_a$	$C^*_{ab,a}$	$h^*_{ab,a}$
O <sub>Ma</sub>	50.5	76.92	64.55	100.42	40
Y <sub>Ma</sub>	92.66	-20.69	90.75	93.08	103
L <sub>Ma</sub>	83.63	-82.75	79.9	115.04	136
C <sub>Ma</sub>	86.88	-46.16	-13.55	48.12	196
V <sub>Ma</sub>	30.39	76.06	-103.59	128.52	306
M <sub>Ma</sub>	57.3	94.35	-58.41	110.97	328
N <sub>Ma</sub>	0.01	0.0	0.0	0.0	0
W <sub>Ma</sub>	95.41	0.0	0.0	0.0	0
R <sub>CIE</sub>	39.92	58.74	27.99	65.07	25
J <sub>CIE</sub>	81.26	-2.88	71.56	71.62	92
G <sub>CIE</sub>	52.23	-42.41	13.6	44.55	162
B <sub>CIE</sub>	30.57	1.41	-46.46	46.49	272

Ausgabe: Farbmétrisches Fernseh-Licht-System TLS00a

für Buntton  $h^* = lab^*h = 40/360 = 0.111$

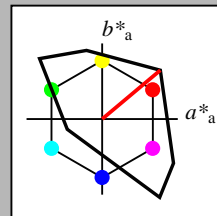
$lab^*tch$  und  $lab^*nch$

D65: Buntton O

LCH\*Ma: 51 100 40

olv\*Ma: 1.0 0.0 0.0

Dreiecks-Helligkeit  $t^*$



%Umfang

$u^*_{rel} = 158$

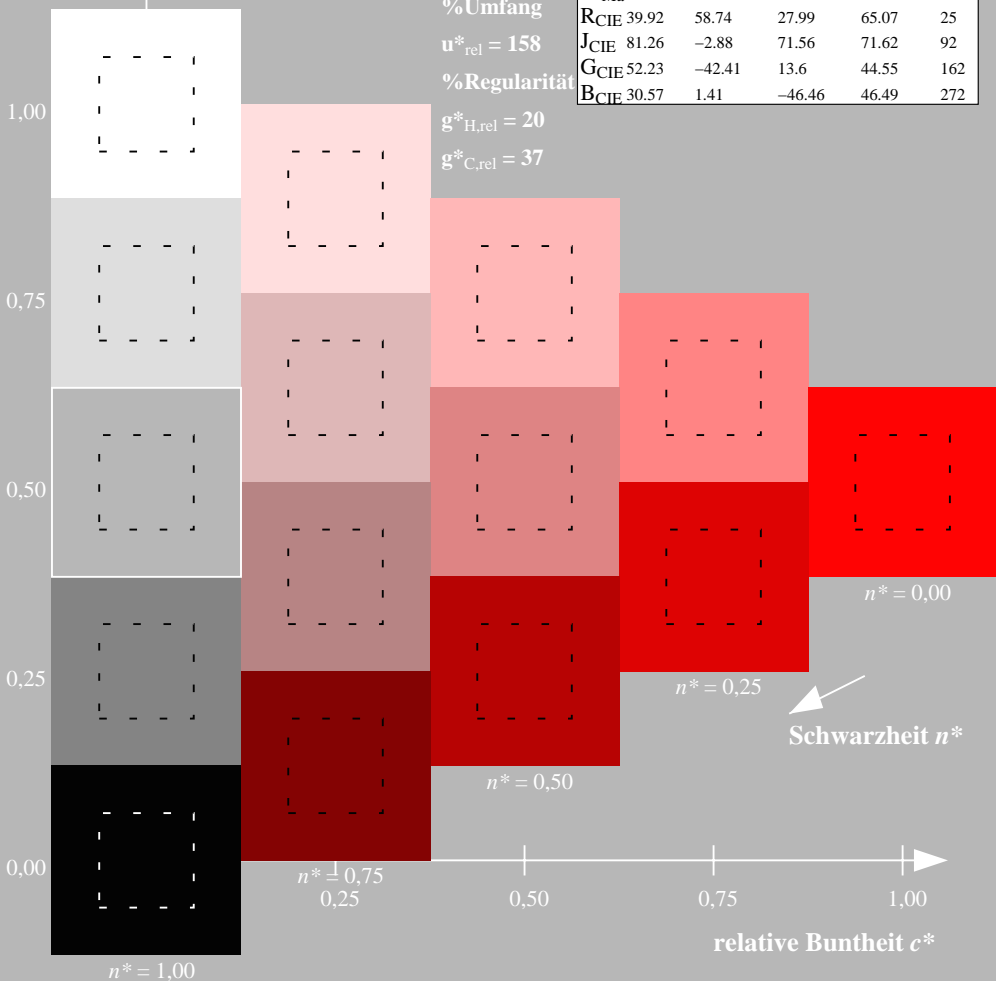
%Regularität

$g^*_{H,rel} = 20$

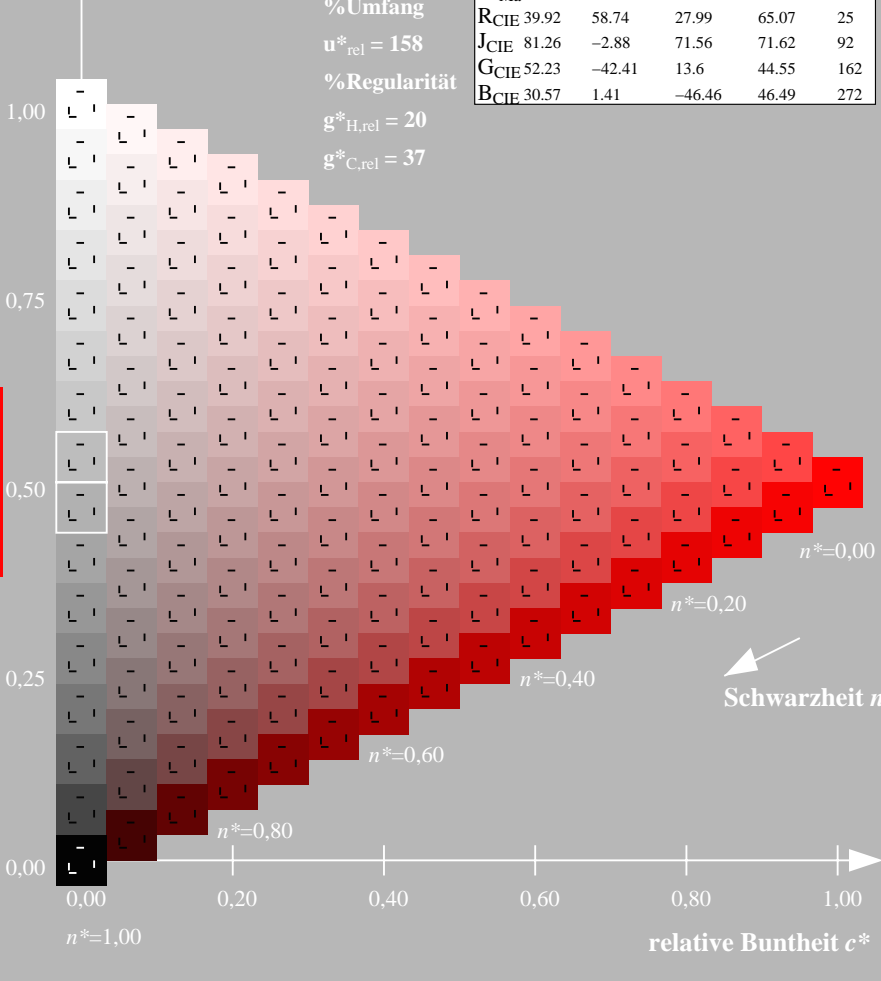
$g^*_{C,rel} = 37$

TLS00a; adaptierte CIELAB-Daten

	$L^*=L^*_a$	$a^*_a$	$b^*_a$	$C^*_{ab,a}$	$h^*_{ab,a}$
O <sub>Ma</sub>	50.5	76.92	64.55	100.42	40
Y <sub>Ma</sub>	92.66	-20.69	90.75	93.08	103
L <sub>Ma</sub>	83.63	-82.75	79.9	115.04	136
C <sub>Ma</sub>	86.88	-46.16	-13.55	48.12	196
V <sub>Ma</sub>	30.39	76.06	-103.59	128.52	306
M <sub>Ma</sub>	57.3	94.35	-58.41	110.97	328
N <sub>Ma</sub>	0.01	0.0	0.0	0.0	0
W <sub>Ma</sub>	95.41	0.0	0.0	0.0	0
R <sub>CIE</sub>	39.92	58.74	27.99	65.07	25
J <sub>CIE</sub>	81.26	-2.88	71.56	71.62	92
G <sub>CIE</sub>	52.23	-42.41	13.6	44.55	162
B <sub>CIE</sub>	30.57	1.41	-46.46	46.49	272



OG75-7N-137-0: 5-stufige Reihen für konstanten CIELAB Buntton 40/360 = 0.111 (links)



OG75-16N-137-0: 16-stufige Reihen für konstanten CIELAB Buntton 40/360 = 0.111 (rechts)

OG75: Prüfvorlage 1 nach DIN 33872-4, Buntton O; 1MR, DH Eingabe:  $cmY0$ -Infeld,  $rgb$ -Umfeld<sub>d</sub>  
Gleichheit für zwei Farbdefinitionen Ausgabe 137-0:  $g_P=0.47$ ;  $g_N=1.0$



Eingabe: Farbmatisches Fernseh-Licht-System TLS00a

für Bunton  $h^* = lab^*h = 103/360 = 0.286$

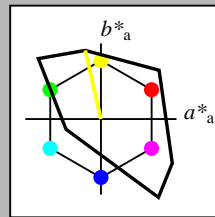
$lab^*tch$  und  $lab^*nch$

D65: Bunton Y

LCH\*Ma: 93 93 103

olv\*Ma: 1.0 1.0 0.0

Dreiecks-Helligkeit  $t^*$



%Umfang

$u^*_{rel} = 158$

%Regularität

$g^*_{H,rel} = 20$

$g^*_{C,rel} = 37$

TLS00a; adaptierte CIELAB-Daten

	$L^*=L^*_a$	$a^*_a$	$b^*_a$	$C^*_{ab,a}$	$h^*_{ab,a}$
O <sub>Ma</sub>	50.5	76.92	64.55	100.42	40
Y <sub>Ma</sub>	92.66	-20.69	90.75	93.08	103
L <sub>Ma</sub>	83.63	-82.75	79.9	115.04	136
C <sub>Ma</sub>	86.88	-46.16	-13.55	48.12	196
V <sub>Ma</sub>	30.39	76.06	-103.59	128.52	306
M <sub>Ma</sub>	57.3	94.35	-58.41	110.97	328
N <sub>Ma</sub>	0.01	0.0	0.0	0.0	0
W <sub>Ma</sub>	95.41	0.0	0.0	0.0	0
R <sub>CIE</sub>	39.92	58.74	27.99	65.07	25
J <sub>CIE</sub>	81.26	-2.88	71.56	71.62	92
G <sub>CIE</sub>	52.23	-42.41	13.6	44.55	162
B <sub>CIE</sub>	30.57	1.41	-46.46	46.49	272

Ausgabe: Farbmatisches Fernseh-Licht-System TLS00a

für Bunton  $h^* = lab^*h = 103/360 = 0.286$

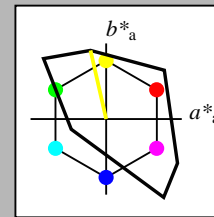
$lab^*tch$  und  $lab^*nch$

D65: Bunton Y

LCH\*Ma: 93 93 103

olv\*Ma: 1.0 1.0 0.0

Dreiecks-Helligkeit  $t^*$



%Umfang

$u^*_{rel} = 158$

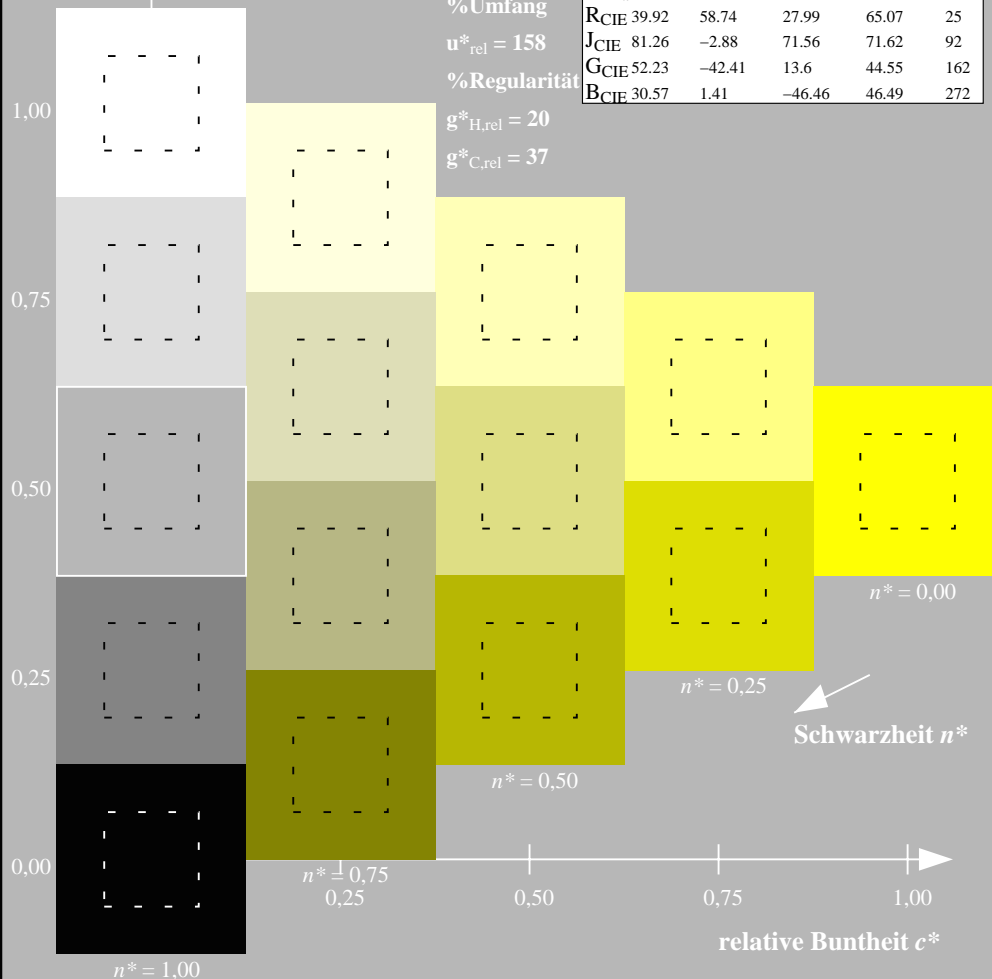
%Regularität

$g^*_{H,rel} = 20$

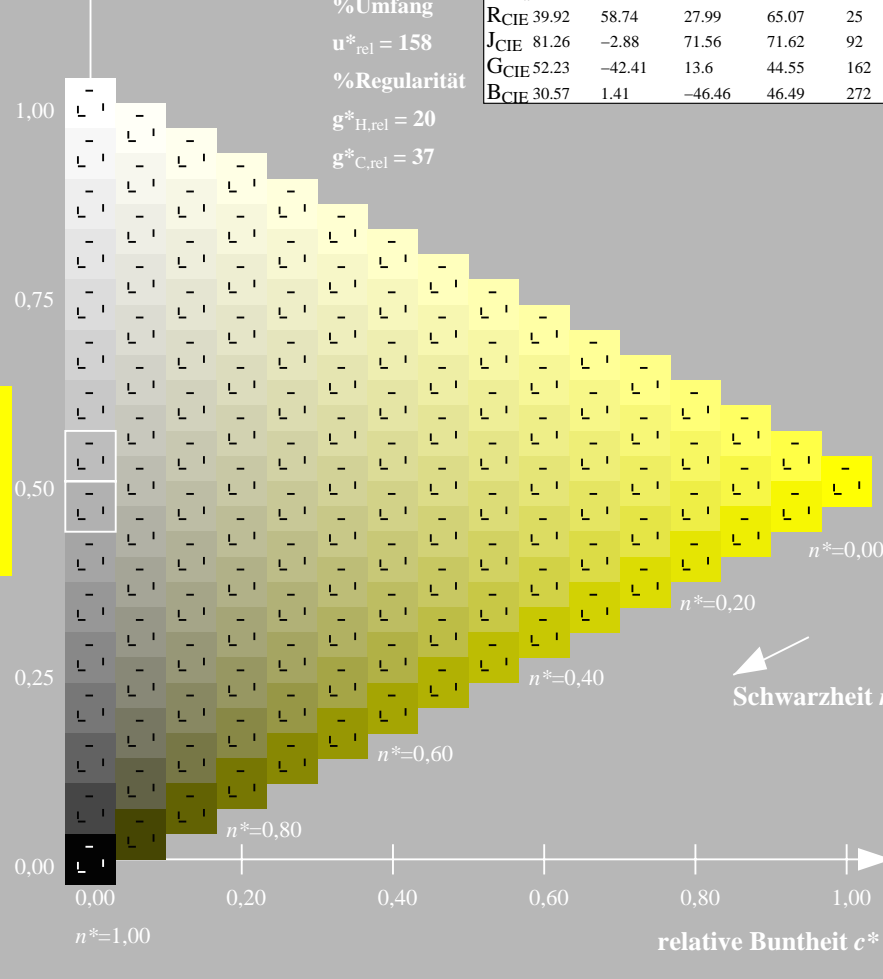
$g^*_{C,rel} = 37$

TLS00a; adaptierte CIELAB-Daten

	$L^*=L^*_a$	$a^*_a$	$b^*_a$	$C^*_{ab,a}$	$h^*_{ab,a}$
O <sub>Ma</sub>	50.5	76.92	64.55	100.42	40
Y <sub>Ma</sub>	92.66	-20.69	90.75	93.08	103
L <sub>Ma</sub>	83.63	-82.75	79.9	115.04	136
C <sub>Ma</sub>	86.88	-46.16	-13.55	48.12	196
V <sub>Ma</sub>	30.39	76.06	-103.59	128.52	306
M <sub>Ma</sub>	57.3	94.35	-58.41	110.97	328
N <sub>Ma</sub>	0.01	0.0	0.0	0.0	0
W <sub>Ma</sub>	95.41	0.0	0.0	0.0	0
R <sub>CIE</sub>	39.92	58.74	27.99	65.07	25
J <sub>CIE</sub>	81.26	-2.88	71.56	71.62	92
G <sub>CIE</sub>	52.23	-42.41	13.6	44.55	162
B <sub>CIE</sub>	30.57	1.41	-46.46	46.49	272



OG750-7N-137-1: 5-stufige Reihen für konstanten CIELAB Bunton 103/360 = 0.286 (links)



16-stufige Reihen für konstanten CIELAB Bunton 103/360 = 0.286 (rechts)

OG75: Prüfvorlage 1 nach DIN 33872-4, Bunton Y; 1MR, DH Eingabe:  $cmy0$ -Infeld,  $rgb$ -Umfeld<sub>d</sub>  
Gleichheit für zwei Farbdefinitionen Ausgabe 137-1:  $g_P=0.47$ ;  $g_N=1.0$



Eingabe: Farbmatisches Fernseh-Licht-System TLS00a

für Bunton  $h^* = lab^*h = 136/360 = 0.378$

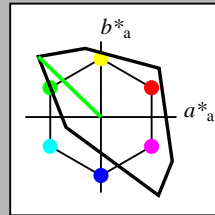
$lab^*tch$  und  $lab^*nch$

D65: Bunton L

LCH\*Ma: 84 115 136

olv\*Ma: 0.0 1.0 0.0

Dreiecks-Helligkeit  $t^*$



%Umfang

$u^*_{rel} = 158$

%Regularität

$g^*_{H,rel} = 20$

$g^*_{C,rel} = 37$

TLS00a; adaptierte CIELAB-Daten

	$L^*=L^*_a$	$a^*_a$	$b^*_a$	$C^*_{ab,a}$	$h^*_{ab,a}$
O <sub>Ma</sub>	50.5	76.92	64.55	100.42	40
Y <sub>Ma</sub>	92.66	-20.69	90.75	93.08	103
L <sub>Ma</sub>	83.63	-82.75	79.9	115.04	136
C <sub>Ma</sub>	86.88	-46.16	-13.55	48.12	196
V <sub>Ma</sub>	30.39	76.06	-103.59	128.52	306
M <sub>Ma</sub>	57.3	94.35	-58.41	110.97	328
N <sub>Ma</sub>	0.01	0.0	0.0	0.0	0
W <sub>Ma</sub>	95.41	0.0	0.0	0.0	0
R <sub>CIE</sub>	39.92	58.74	27.99	65.07	25
J <sub>CIE</sub>	81.26	-2.88	71.56	71.62	92
G <sub>CIE</sub>	52.23	-42.41	13.6	44.55	162
B <sub>CIE</sub>	30.57	1.41	-46.46	46.49	272

Ausgabe: Farbmatisches Fernseh-Licht-System TLS00a

für Bunton  $h^* = lab^*h = 136/360 = 0.378$

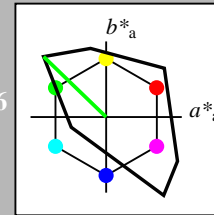
$lab^*tch$  und  $lab^*nch$

D65: Bunton L

LCH\*Ma: 84 115 136

olv\*Ma: 0.0 1.0 0.0

Dreiecks-Helligkeit  $t^*$



%Umfang

$u^*_{rel} = 158$

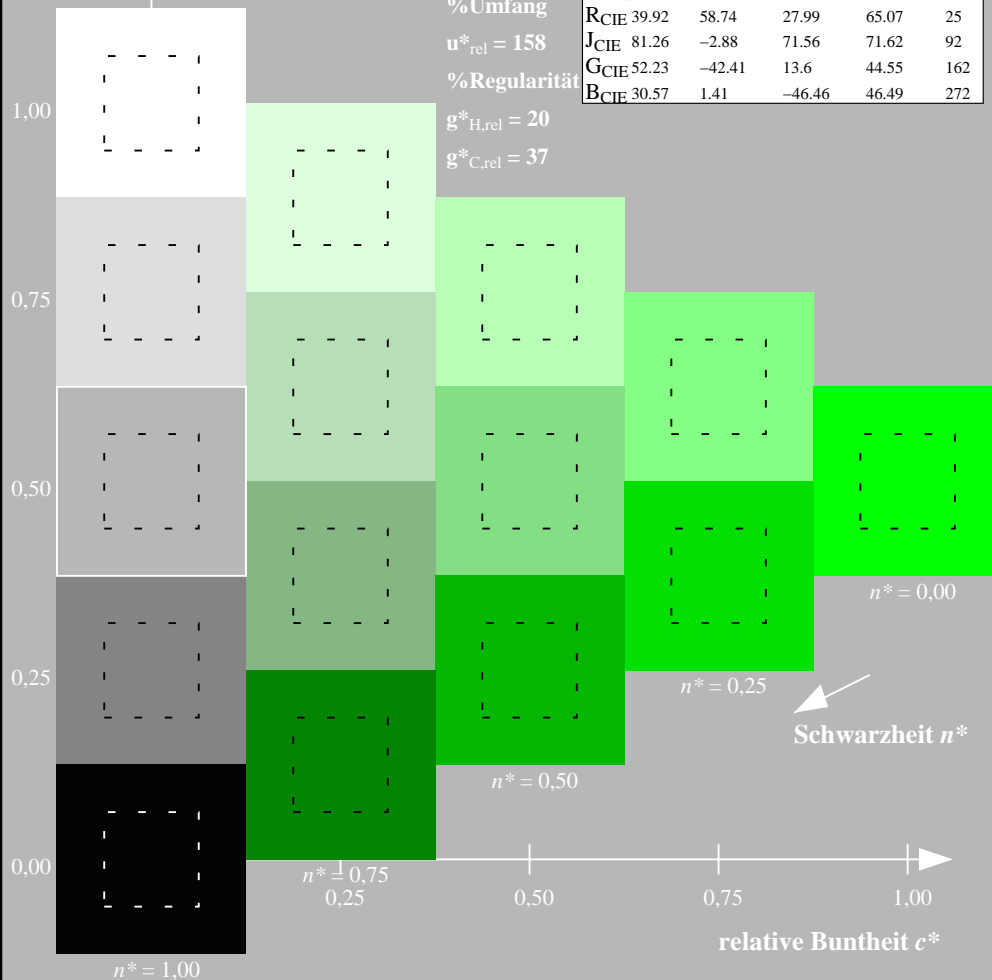
%Regularität

$g^*_{H,rel} = 20$

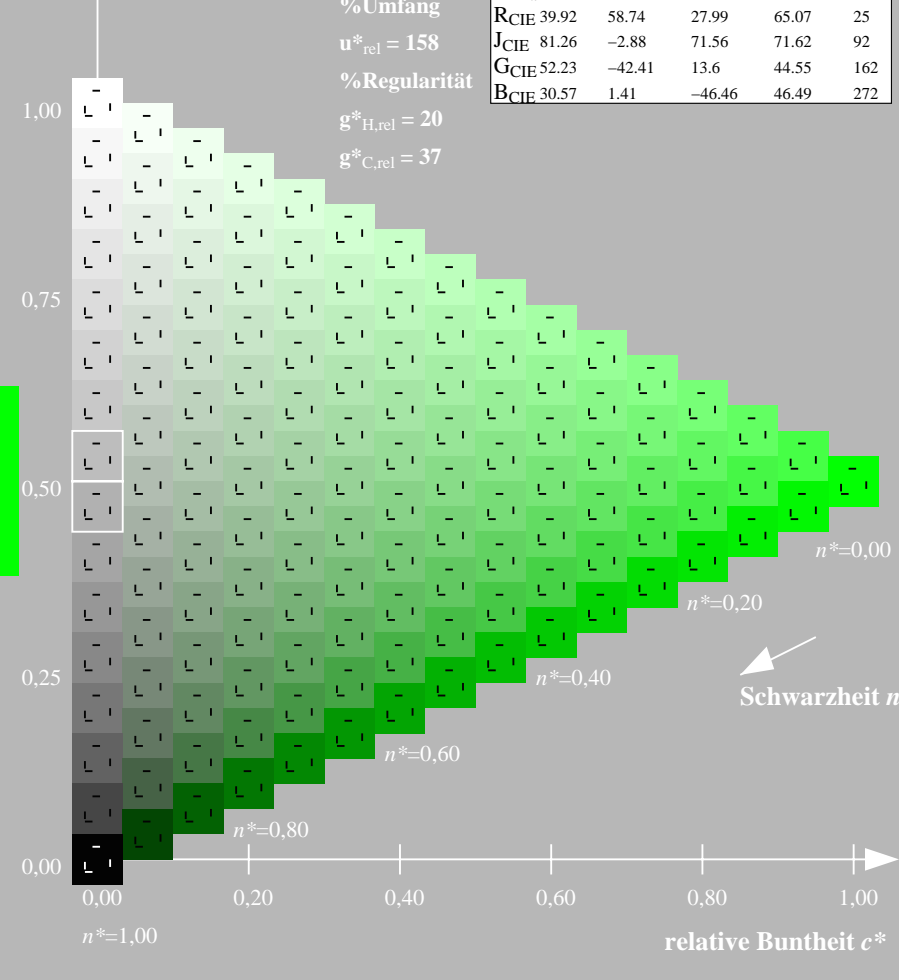
$g^*_{C,rel} = 37$

TLS00a; adaptierte CIELAB-Daten

	$L^*=L^*_a$	$a^*_a$	$b^*_a$	$C^*_{ab,a}$	$h^*_{ab,a}$
O <sub>Ma</sub>	50.5	76.92	64.55	100.42	40
Y <sub>Ma</sub>	92.66	-20.69	90.75	93.08	103
L <sub>Ma</sub>	83.63	-82.75	79.9	115.04	136
C <sub>Ma</sub>	86.88	-46.16	-13.55	48.12	196
V <sub>Ma</sub>	30.39	76.06	-103.59	128.52	306
M <sub>Ma</sub>	57.3	94.35	-58.41	110.97	328
N <sub>Ma</sub>	0.01	0.0	0.0	0.0	0
W <sub>Ma</sub>	95.41	0.0	0.0	0.0	0
R <sub>CIE</sub>	39.92	58.74	27.99	65.07	25
J <sub>CIE</sub>	81.26	-2.88	71.56	71.62	92
G <sub>CIE</sub>	52.23	-42.41	13.6	44.55	162
B <sub>CIE</sub>	30.57	1.41	-46.46	46.49	272



OG750-7N-137-2: 5-stufige Reihen für konstanten CIELAB Bunton 136/360 = 0.378 (links)



16-stufige Reihen für konstanten CIELAB Bunton 136/360 = 0.378 (rechts)

OG75: Prüfvorlage 1 nach DIN 33872-4, Bunton L; 1MR, DH Eingabe:  $cmY0$ -Infeld,  $rgb$ -Umfeld<sub>d</sub>  
Gleichheit für zwei Farbdefinitionen Ausgabe 137-2:  $g_P=0.47$ ;  $g_N=1.0$

Eingabe: Farbmetrisches Fernseh-Licht-System TLS00a

für Buntton  $h^* = lab^*h = 196/360 = 0.545$

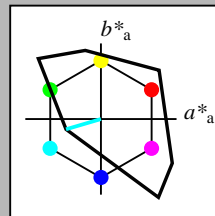
$lab^*tch$  und  $lab^*nch$

D65: Buntton C

LCH\*Ma: 87 48 196

olv\*Ma: 0.0 1.0 1.0

Dreiecks-Helligkeit  $t^*$



%Umfang

$u^*_{rel} = 158$

%Regularität

$g^*_{H,rel} = 20$

$g^*_{C,rel} = 37$

TLS00a; adaptierte CIELAB-Daten					
	$L^*=L^*_a$	$a^*_a$	$b^*_a$	$C^*_{ab,a}$	$h^*_{ab,a}$
O <sub>Ma</sub>	50.5	76.92	64.55	100.42	40
Y <sub>Ma</sub>	92.66	-20.69	90.75	93.08	103
L <sub>Ma</sub>	83.63	-82.75	79.9	115.04	136
C <sub>Ma</sub>	86.88	-46.16	-13.55	48.12	196
V <sub>Ma</sub>	30.39	76.06	-103.59	128.52	306
M <sub>Ma</sub>	57.3	94.35	-58.41	110.97	328
N <sub>Ma</sub>	0.01	0.0	0.0	0.0	0
W <sub>Ma</sub>	95.41	0.0	0.0	0.0	0
R <sub>CIE</sub>	39.92	58.74	27.99	65.07	25
J <sub>CIE</sub>	81.26	-2.88	71.56	71.62	92
G <sub>CIE</sub>	52.23	-42.41	13.6	44.55	162
B <sub>CIE</sub>	30.57	1.41	-46.46	46.49	272

Ausgabe: Farbmetrisches Fernseh-Licht-System TLS00a

für Buntton  $h^* = lab^*h = 196/360 = 0.545$

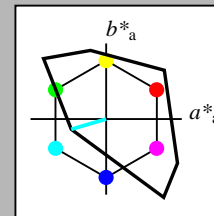
$lab^*tch$  und  $lab^*nch$

D65: Buntton C

LCH\*Ma: 87 48 196

olv\*Ma: 0.0 1.0 1.0

Dreiecks-Helligkeit  $t^*$



%Umfang

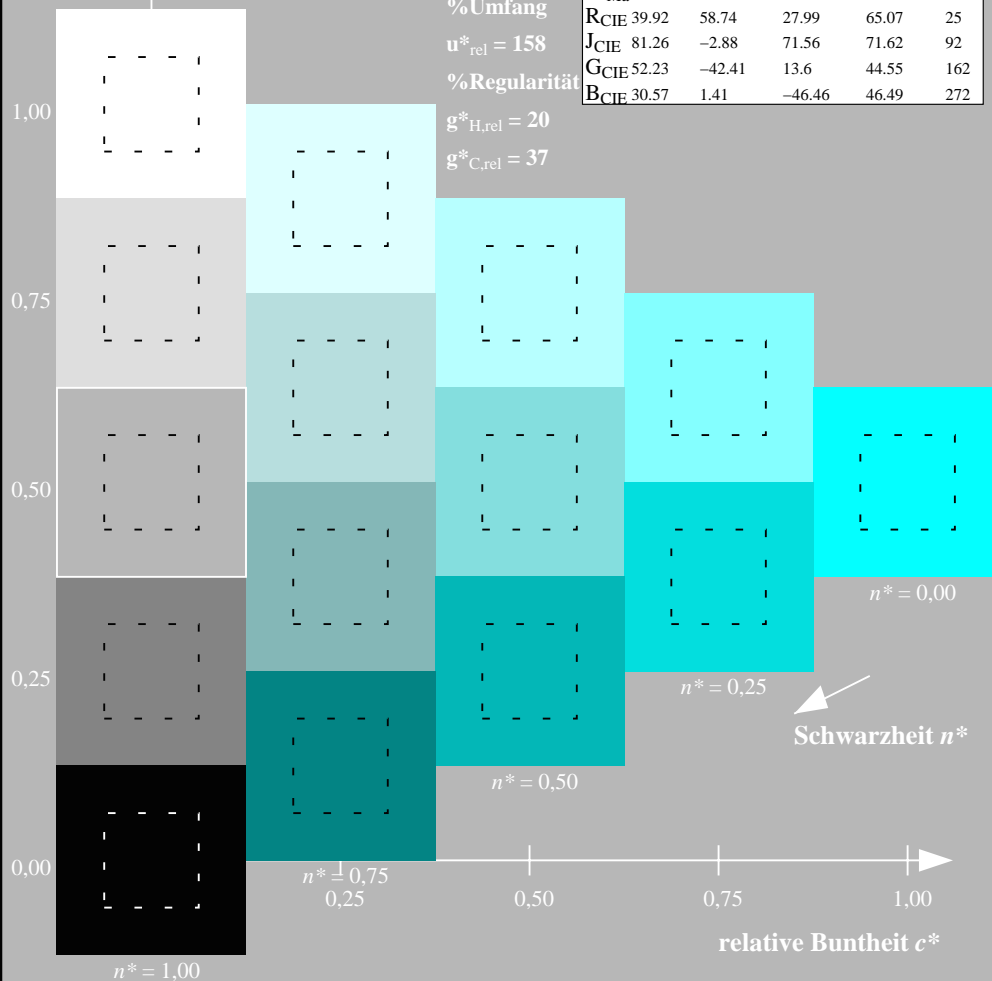
$u^*_{rel} = 158$

%Regularität

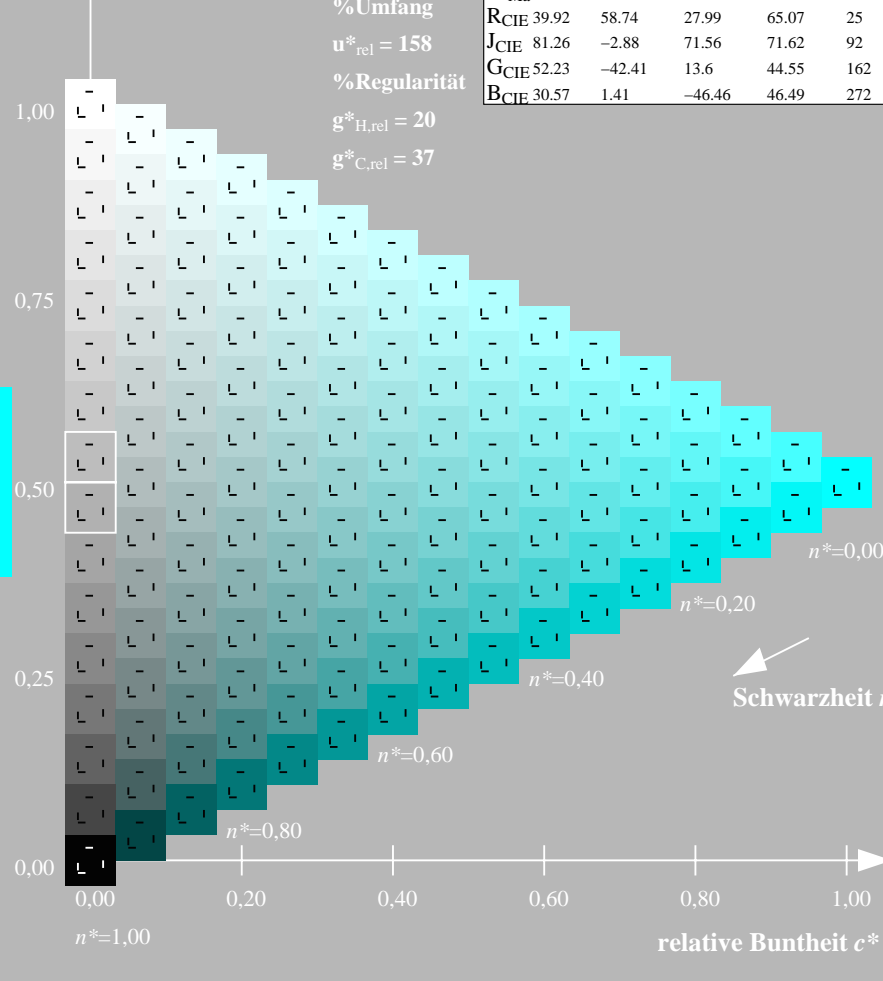
$g^*_{H,rel} = 20$

$g^*_{C,rel} = 37$

TLS00a; adaptierte CIELAB-Daten					
	$L^*=L^*_a$	$a^*_a$	$b^*_a$	$C^*_{ab,a}$	$h^*_{ab,a}$
O <sub>Ma</sub>	50.5	76.92	64.55	100.42	40
Y <sub>Ma</sub>	92.66	-20.69	90.75	93.08	103
L <sub>Ma</sub>	83.63	-82.75	79.9	115.04	136
C <sub>Ma</sub>	86.88	-46.16	-13.55	48.12	196
V <sub>Ma</sub>	30.39	76.06	-103.59	128.52	306
M <sub>Ma</sub>	57.3	94.35	-58.41	110.97	328
N <sub>Ma</sub>	0.01	0.0	0.0	0.0	0
W <sub>Ma</sub>	95.41	0.0	0.0	0.0	0
R <sub>CIE</sub>	39.92	58.74	27.99	65.07	25
J <sub>CIE</sub>	81.26	-2.88	71.56	71.62	92
G <sub>CIE</sub>	52.23	-42.41	13.6	44.55	162
B <sub>CIE</sub>	30.57	1.41	-46.46	46.49	272



OG750-7N-137-3: 5-stufige Reihen für konstanten CIELAB Buntton 196/360 = 0.545 (links)



16-stufige Reihen für konstanten CIELAB Buntton 196/360 = 0.545 (rechts)

OG75: Prüfvorlage 1 nach DIN 33872-4, Buntton C; 1MR, DH Eingabe:  $cmY0$ -Infeld,  $rgb$ -Umfeld<sub>d</sub>  
Gleichheit für zwei Farbdefinitionen Ausgabe 137-3:  $g_P=0.47$ ;  $g_N=1.0$

Eingabe: Farbmatisches Fernseh-Licht-System TLS00a

für Bunton  $h^* = lab^*h = 306/360 = 0.851$

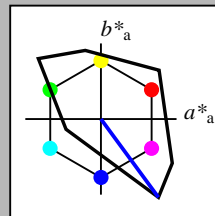
$lab^*tch$  und  $lab^*nch$

D65: Bunton V

LCH\*Ma: 30 129 306

olv\*Ma: 0.0 0.0 1.0

Dreiecks-Helligkeit  $t^*$



%Umfang

$u^*_{rel} = 158$

%Regularität

$g^*_{H,rel} = 20$

$g^*_{C,rel} = 37$

TLS00a; adaptierte CIELAB-Daten

	$L^*=L^*_a$	$a^*_a$	$b^*_a$	$C^*_{ab,a}$	$h^*_{ab,a}$
O <sub>Ma</sub>	50.5	76.92	64.55	100.42	40
Y <sub>Ma</sub>	92.66	-20.69	90.75	93.08	103
L <sub>Ma</sub>	83.63	-82.75	79.9	115.04	136
C <sub>Ma</sub>	86.88	-46.16	-13.55	48.12	196
V <sub>Ma</sub>	30.39	76.06	-103.59	128.52	306
M <sub>Ma</sub>	57.3	94.35	-58.41	110.97	328
N <sub>Ma</sub>	0.01	0.0	0.0	0.0	0
W <sub>Ma</sub>	95.41	0.0	0.0	0.0	0
R <sub>CIE</sub>	39.92	58.74	27.99	65.07	25
J <sub>CIE</sub>	81.26	-2.88	71.56	71.62	92
G <sub>CIE</sub>	52.23	-42.41	13.6	44.55	162
B <sub>CIE</sub>	30.57	1.41	-46.46	46.49	272

Ausgabe: Farbmatisches Fernseh-Licht-System TLS00a

für Bunton  $h^* = lab^*h = 306/360 = 0.851$

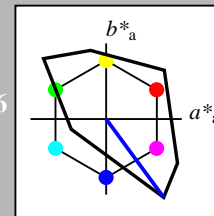
$lab^*tch$  und  $lab^*nch$

D65: Bunton V

LCH\*Ma: 30 129 306

olv\*Ma: 0.0 0.0 1.0

Dreiecks-Helligkeit  $t^*$



%Umfang

$u^*_{rel} = 158$

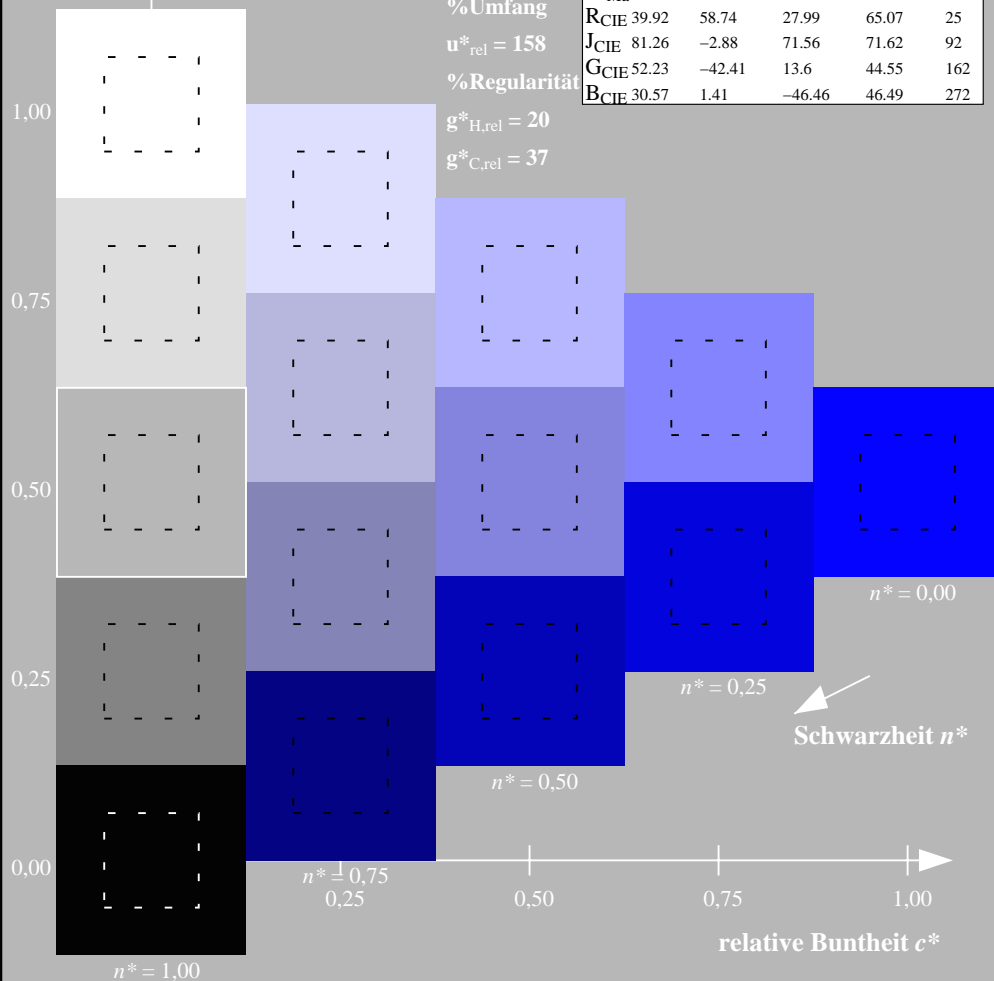
%Regularität

$g^*_{H,rel} = 20$

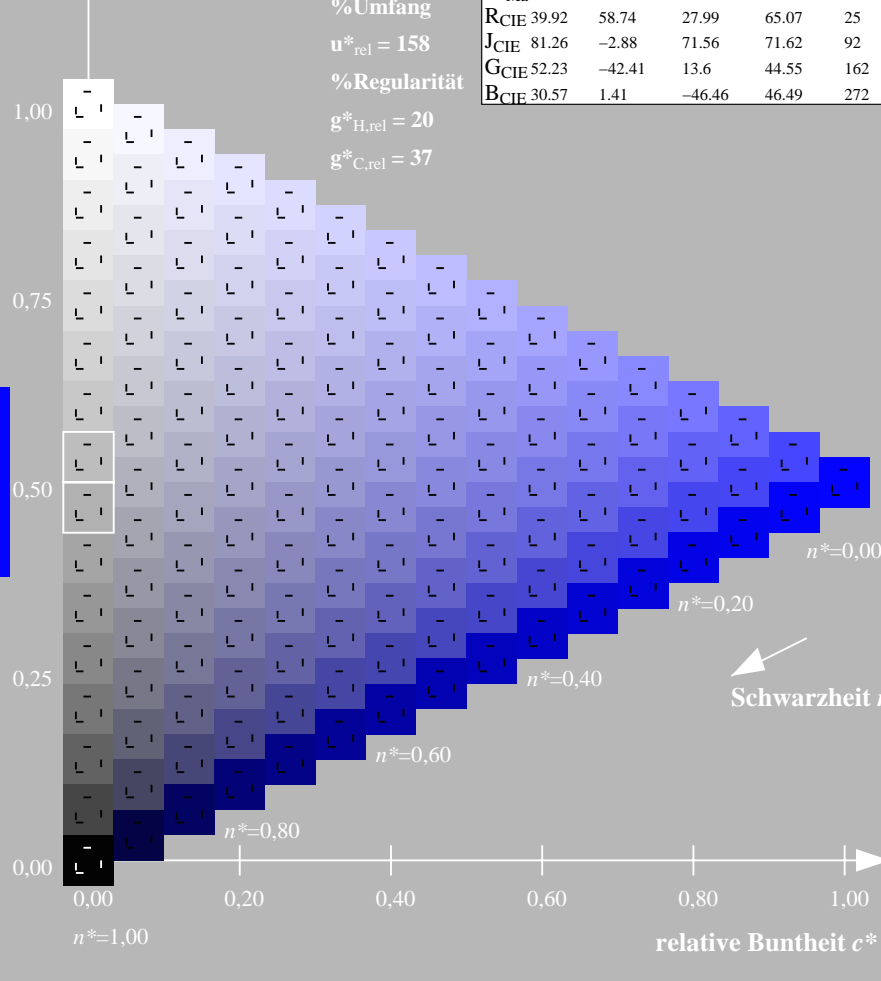
$g^*_{C,rel} = 37$

TLS00a; adaptierte CIELAB-Daten

	$L^*=L^*_a$	$a^*_a$	$b^*_a$	$C^*_{ab,a}$	$h^*_{ab,a}$
O <sub>Ma</sub>	50.5	76.92	64.55	100.42	40
Y <sub>Ma</sub>	92.66	-20.69	90.75	93.08	103
L <sub>Ma</sub>	83.63	-82.75	79.9	115.04	136
C <sub>Ma</sub>	86.88	-46.16	-13.55	48.12	196
V <sub>Ma</sub>	30.39	76.06	-103.59	128.52	306
M <sub>Ma</sub>	57.3	94.35	-58.41	110.97	328
N <sub>Ma</sub>	0.01	0.0	0.0	0.0	0
W <sub>Ma</sub>	95.41	0.0	0.0	0.0	0
R <sub>CIE</sub>	39.92	58.74	27.99	65.07	25
J <sub>CIE</sub>	81.26	-2.88	71.56	71.62	92
G <sub>CIE</sub>	52.23	-42.41	13.6	44.55	162
B <sub>CIE</sub>	30.57	1.41	-46.46	46.49	272



OG75-7N-137-4: 5-stufige Reihen für konstanten CIELAB Bunton 306/360 = 0.851 (links)



16-stufige Reihen für konstanten CIELAB Bunton 306/360 = 0.851 (rechts)

OG75: Prüfvorlage 1 nach DIN 33872-4, Bunton V; 1MR, DH Eingabe:  $cmY0$ -Infeld,  $rgb$ -Umfeld<sub>d</sub>  
Gleichheit für zwei Farbdefinitionen Ausgabe 137-4:  $g_P=0.47$ ;  $g_N=1.0$

Eingabe: Farbmétrisches Fernseh-Licht-System TLS00a

für Buntton  $h^* = lab^*h = 328/360 = 0.912$

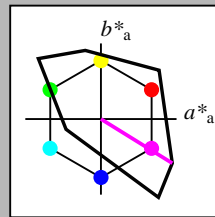
$lab^*tch$  und  $lab^*nch$

D65: Buntton M

LCH\*Ma: 57 111 328

olv\*Ma: 1.0 0.0 1.0

Dreiecks-Helligkeit  $t^*$



%Umfang

$u^*_{rel} = 158$

%Regularität

$g^*_{H,rel} = 20$

$g^*_{C,rel} = 37$

TLS00a; adaptierte CIELAB-Daten

	$L^*=L^*_a$	$a^*_a$	$b^*_a$	$C^*_{ab,a}$	$h^*_{ab,a}$
O <sub>Ma</sub>	50.5	76.92	64.55	100.42	40
Y <sub>Ma</sub>	92.66	-20.69	90.75	93.08	103
L <sub>Ma</sub>	83.63	-82.75	79.9	115.04	136
C <sub>Ma</sub>	86.88	-46.16	-13.55	48.12	196
V <sub>Ma</sub>	30.39	76.06	-103.59	128.52	306
M <sub>Ma</sub>	57.3	94.35	-58.41	110.97	328
N <sub>Ma</sub>	0.01	0.0	0.0	0.0	0
W <sub>Ma</sub>	95.41	0.0	0.0	0.0	0
R <sub>CIE</sub>	39.92	58.74	27.99	65.07	25
J <sub>CIE</sub>	81.26	-2.88	71.56	71.62	92
G <sub>CIE</sub>	52.23	-42.41	13.6	44.55	162
B <sub>CIE</sub>	30.57	1.41	-46.46	46.49	272

Ausgabe: Farbmétrisches Fernseh-Licht-System TLS00a

für Buntton  $h^* = lab^*h = 328/360 = 0.912$

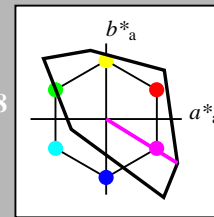
$lab^*tch$  und  $lab^*nch$

D65: Buntton M

LCH\*Ma: 57 111 328

olv\*Ma: 1.0 0.0 1.0

Dreiecks-Helligkeit  $t^*$



%Umfang

$u^*_{rel} = 158$

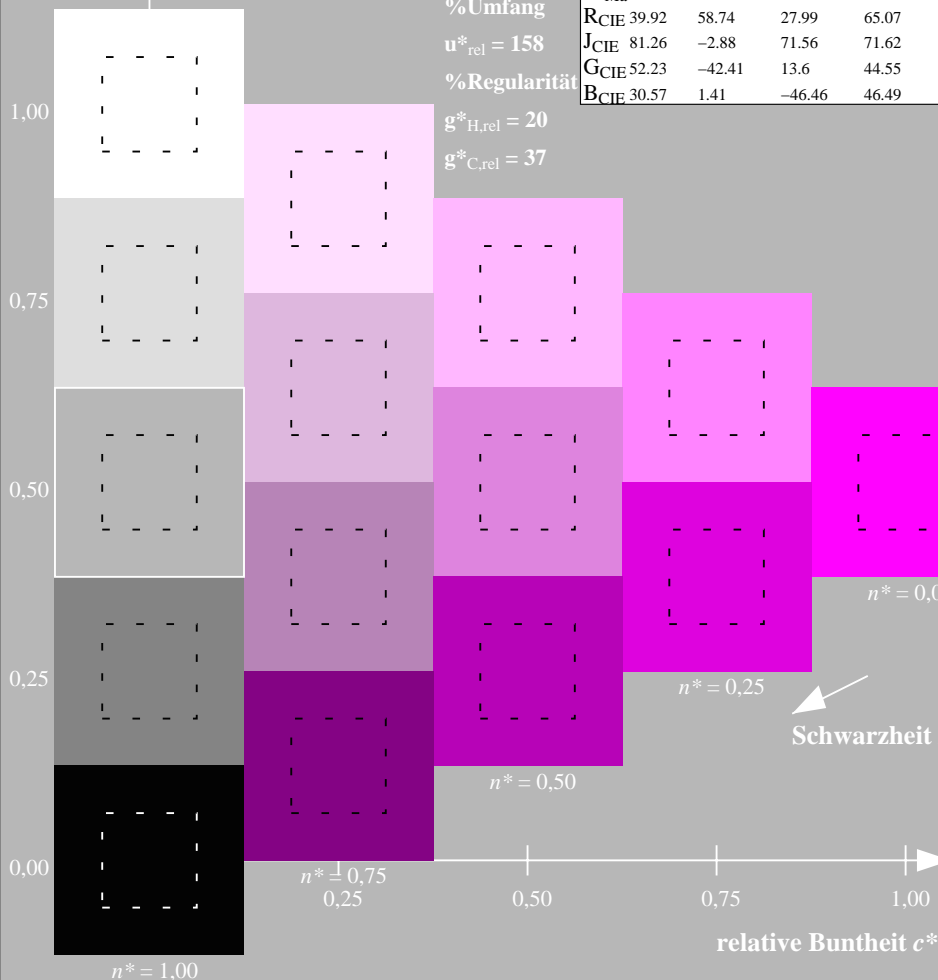
%Regularität

$g^*_{H,rel} = 20$

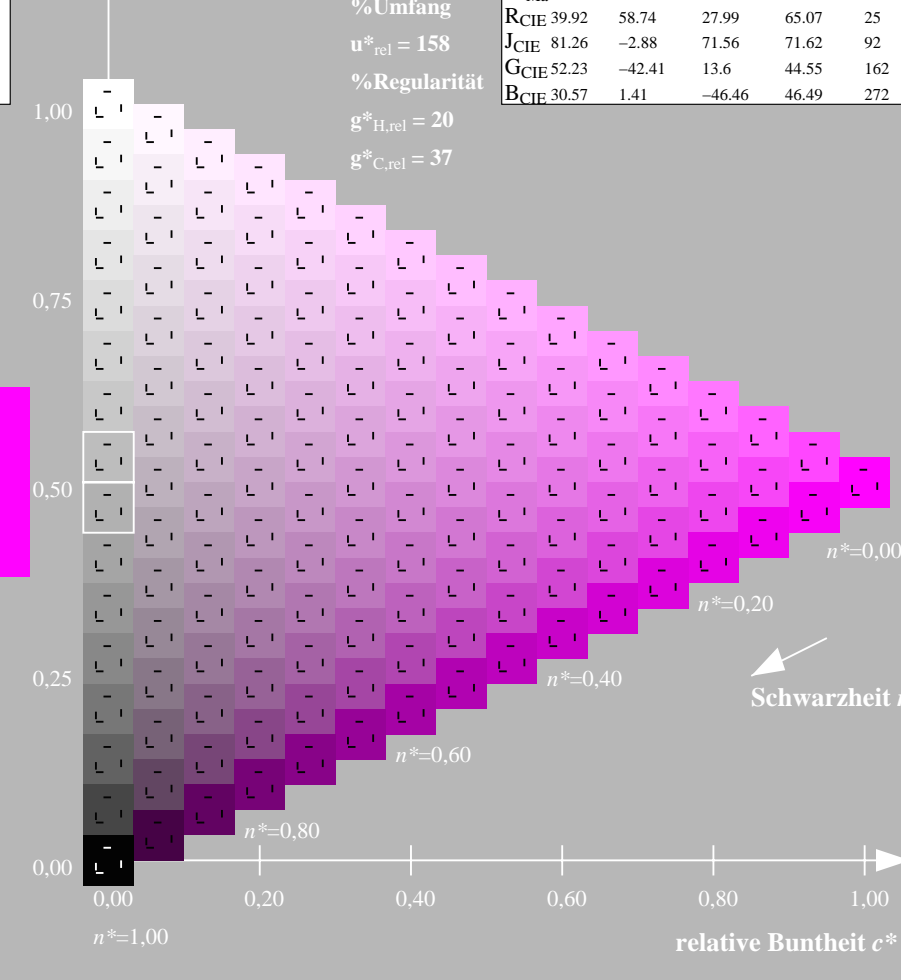
$g^*_{C,rel} = 37$

TLS00a; adaptierte CIELAB-Daten

	$L^*=L^*_a$	$a^*_a$	$b^*_a$	$C^*_{ab,a}$	$h^*_{ab,a}$
O <sub>Ma</sub>	50.5	76.92	64.55	100.42	40
Y <sub>Ma</sub>	92.66	-20.69	90.75	93.08	103
L <sub>Ma</sub>	83.63	-82.75	79.9	115.04	136
C <sub>Ma</sub>	86.88	-46.16	-13.55	48.12	196
V <sub>Ma</sub>	30.39	76.06	-103.59	128.52	306
M <sub>Ma</sub>	57.3	94.35	-58.41	110.97	328
N <sub>Ma</sub>	0.01	0.0	0.0	0.0	0
W <sub>Ma</sub>	95.41	0.0	0.0	0.0	0
R <sub>CIE</sub>	39.92	58.74	27.99	65.07	25
J <sub>CIE</sub>	81.26	-2.88	71.56	71.62	92
G <sub>CIE</sub>	52.23	-42.41	13.6	44.55	162
B <sub>CIE</sub>	30.57	1.41	-46.46	46.49	272



OG750-7N-137-5: 5-stufige Reihen für konstanten CIELAB Buntton 328/360 = 0.912 (links)



16-stufige Reihen für konstanten CIELAB Buntton 328/360 = 0.912 (rechts)

OG75: Prüfvorlage 1 nach DIN 33872-4, Buntton M; 1MR, DH Eingabe:  $cmY0$ -Infeld,  $rgb$ -Umfeld<sub>d</sub>  
Gleichheit für zwei Farbdefinitionen  
Ausgabe 137-5:  $g_P=0.47$ ;  $g_N=1.0$

Eingabe: Farbmétrisches Fernseh-Licht-System TLS00a

für Buntton  $h^* = lab^*h = 25/360 = 0.071$

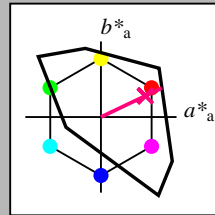
$lab^*tch$  und  $lab^*nch$

D65: Buntton R

LCH\*Ma: 52 89 25

olv\*Ma: 1.0 0.0 0.21

Dreiecks-Helligkeit  $t^*$



%Umfang

$u^*_{rel} = 158$

%Regularität

$g^*_{H,rel} = 20$

$g^*_{C,rel} = 37$

TLS00a; adaptierte CIELAB-Daten					
	$L^*=L^*_a$	$a^*_a$	$b^*_a$	$C^*_{ab,a}$	$h^*_{ab,a}$
O <sub>Ma</sub>	50.5	76.92	64.55	100.42	40
Y <sub>Ma</sub>	92.66	-20.69	90.75	93.08	103
L <sub>Ma</sub>	83.63	-82.75	79.9	115.04	136
C <sub>Ma</sub>	86.88	-46.16	-13.55	48.12	196
V <sub>Ma</sub>	30.39	76.06	-103.59	128.52	306
M <sub>Ma</sub>	57.3	94.35	-58.41	110.97	328
N <sub>Ma</sub>	0.01	0.0	0.0	0.0	0
W <sub>Ma</sub>	95.41	0.0	0.0	0.0	0
R <sub>CIE</sub>	39.92	58.74	27.99	65.07	25
J <sub>CIE</sub>	81.26	-2.88	71.56	71.62	92
G <sub>CIE</sub>	52.23	-42.41	13.6	44.55	162
B <sub>CIE</sub>	30.57	1.41	-46.46	46.49	272

Ausgabe: Farbmétrisches Fernseh-Licht-System TLS00a

für Buntton  $h^* = lab^*h = 25/360 = 0.071$

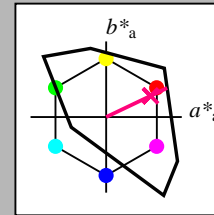
$lab^*tch$  und  $lab^*nch$

D65: Buntton R

LCH\*Ma: 52 89 25

olv\*Ma: 1.0 0.0 0.21

Dreiecks-Helligkeit  $t^*$



%Umfang

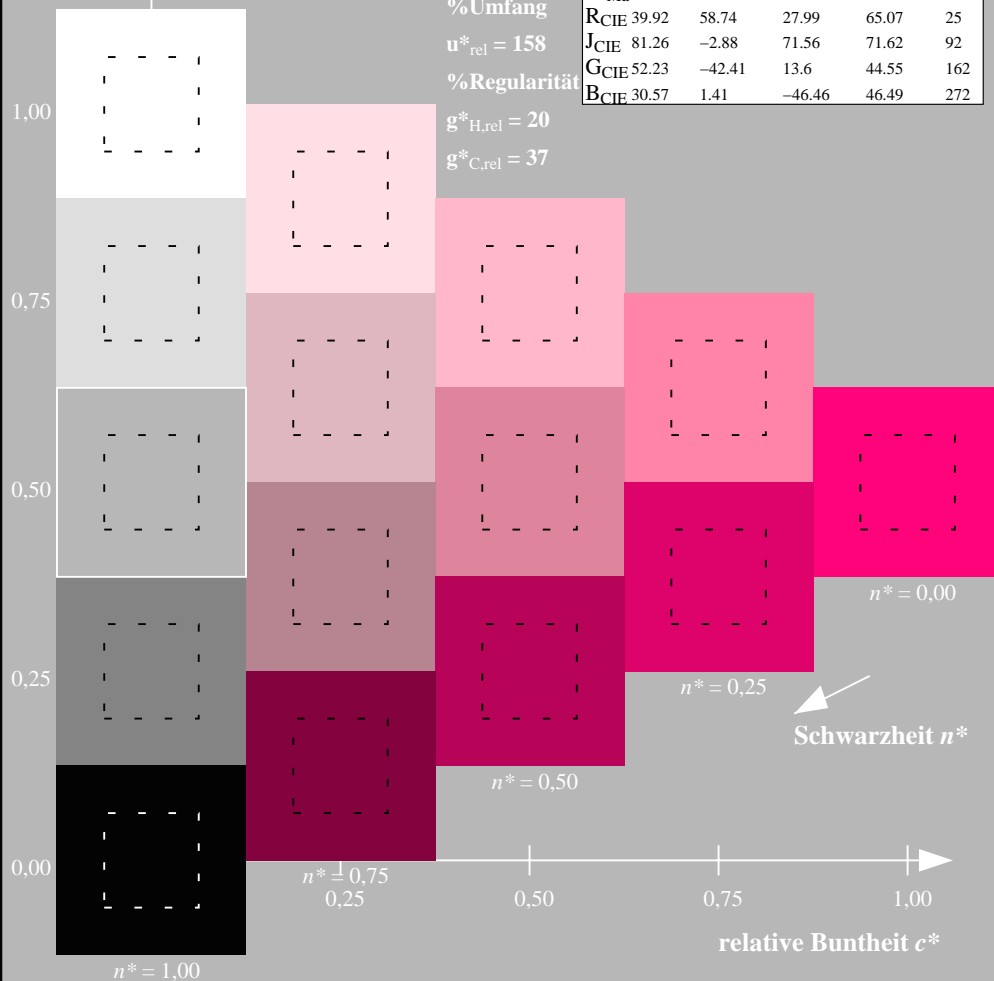
$u^*_{rel} = 158$

%Regularität

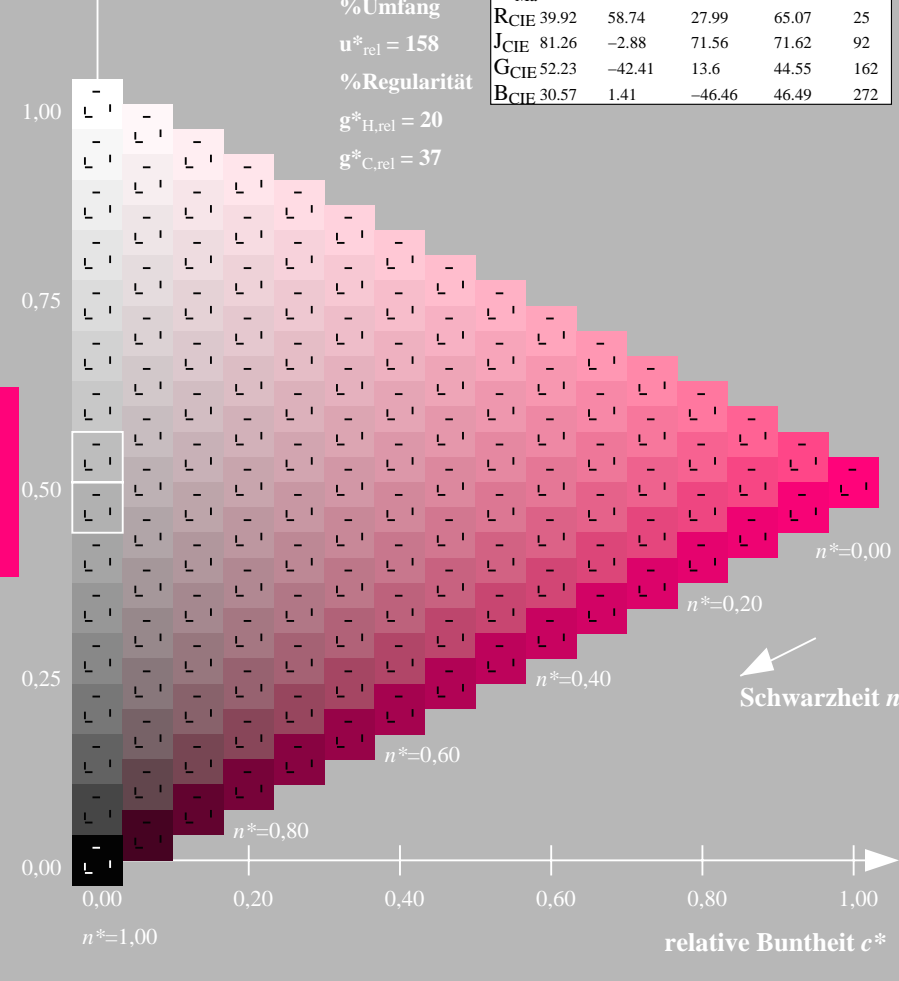
$g^*_{H,rel} = 20$

$g^*_{C,rel} = 37$

TLS00a; adaptierte CIELAB-Daten					
	$L^*=L^*_a$	$a^*_a$	$b^*_a$	$C^*_{ab,a}$	$h^*_{ab,a}$
O <sub>Ma</sub>	50.5	76.92	64.55	100.42	40
Y <sub>Ma</sub>	92.66	-20.69	90.75	93.08	103
L <sub>Ma</sub>	83.63	-82.75	79.9	115.04	136
C <sub>Ma</sub>	86.88	-46.16	-13.55	48.12	196
V <sub>Ma</sub>	30.39	76.06	-103.59	128.52	306
M <sub>Ma</sub>	57.3	94.35	-58.41	110.97	328
N <sub>Ma</sub>	0.01	0.0	0.0	0.0	0
W <sub>Ma</sub>	95.41	0.0	0.0	0.0	0
R <sub>CIE</sub>	39.92	58.74	27.99	65.07	25
J <sub>CIE</sub>	81.26	-2.88	71.56	71.62	92
G <sub>CIE</sub>	52.23	-42.41	13.6	44.55	162
B <sub>CIE</sub>	30.57	1.41	-46.46	46.49	272



OG750-7N-137-6: 5-stufige Reihen für konstanten CIELAB Buntton 25/360 = 0.071 (links)



16-stufige Reihen für konstanten CIELAB Buntton 25/360 = 0.071 (rechts)

OG75: Prüfvorlage 1 nach DIN 33872-4, Buntton R; 1MR, DH Eingabe:  $cmY0$ -Infeld,  $rgb$ -Umfeld<sub>de</sub>  
Gleichheit für zwei Farbdefinitionen Ausgabe 137-6:  $g_P=0.47$ ;  $g_N=1.0$

Eingabe: Farbmétrisches Fernseh-Licht-System TLS00a

für Buntton  $h^* = lab^*h = 92/360 = 0.256$

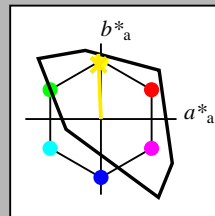
$lab^*tch$  und  $lab^*nch$

D65: Buntton J

LCH\*Ma: 85 86 92

olv\*Ma: 1.0 0.82 0.0

Dreiecks-Helligkeit  $t^*$



%Umfang

$u^*_{rel} = 158$

%Regularität

$g^*_{H,rel} = 20$

$g^*_{C,rel} = 37$

TLS00a; adaptierte CIELAB-Daten					
	$L^*=L^*_a$	$a^*_a$	$b^*_a$	$C^*_{ab,a}$	$h^*_{ab,a}$
O <sub>Ma</sub>	50.5	76.92	64.55	100.42	40
Y <sub>Ma</sub>	92.66	-20.69	90.75	93.08	103
L <sub>Ma</sub>	83.63	-82.75	79.9	115.04	136
C <sub>Ma</sub>	86.88	-46.16	-13.55	48.12	196
V <sub>Ma</sub>	30.39	76.06	-103.59	128.52	306
M <sub>Ma</sub>	57.3	94.35	-58.41	110.97	328
N <sub>Ma</sub>	0.01	0.0	0.0	0.0	0
W <sub>Ma</sub>	95.41	0.0	0.0	0.0	0
R <sub>CIE</sub>	39.92	58.74	27.99	65.07	25
J <sub>CIE</sub>	81.26	-2.88	71.56	71.62	92
G <sub>CIE</sub>	52.23	-42.41	13.6	44.55	162
B <sub>CIE</sub>	30.57	1.41	-46.46	46.49	272

Ausgabe: Farbmétrisches Fernseh-Licht-System TLS00a

für Buntton  $h^* = lab^*h = 92/360 = 0.256$

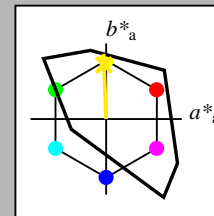
$lab^*tch$  und  $lab^*nch$

D65: Buntton J

LCH\*Ma: 85 86 92

olv\*Ma: 1.0 0.82 0.0

Dreiecks-Helligkeit  $t^*$



%Umfang

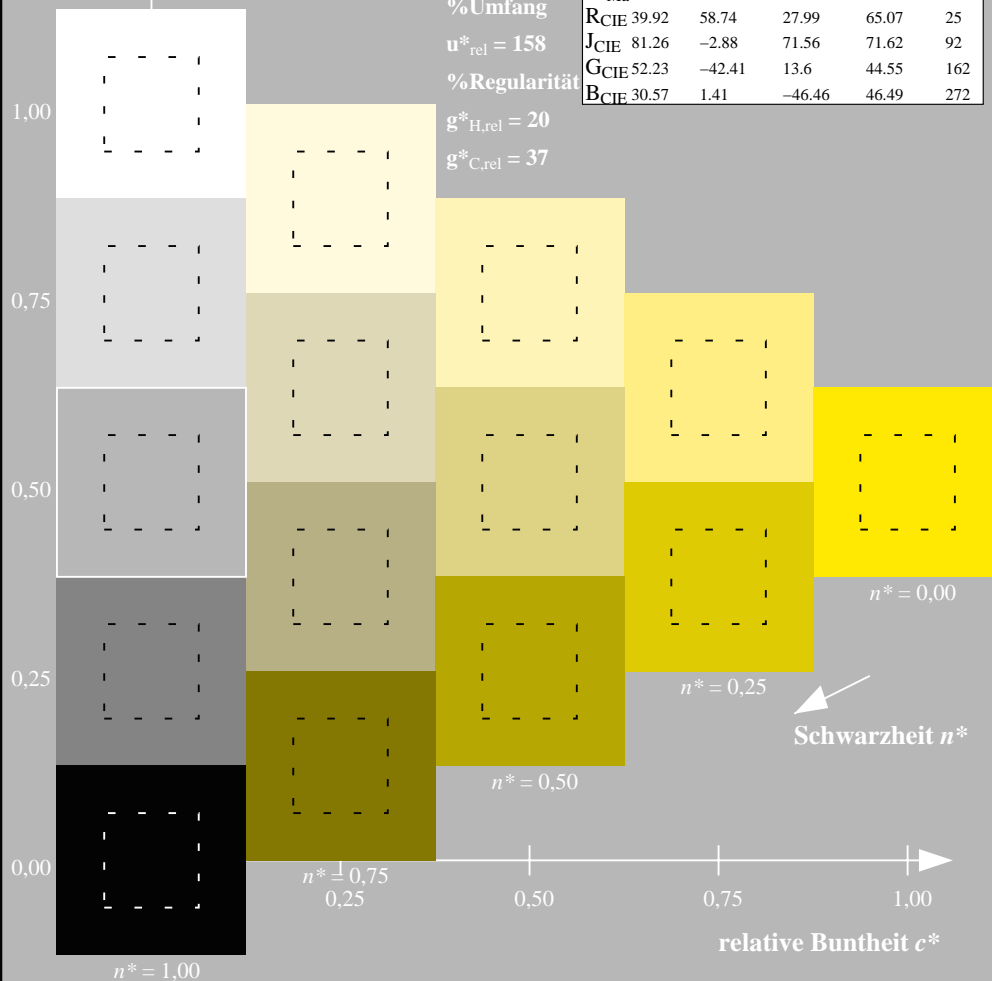
$u^*_{rel} = 158$

%Regularität

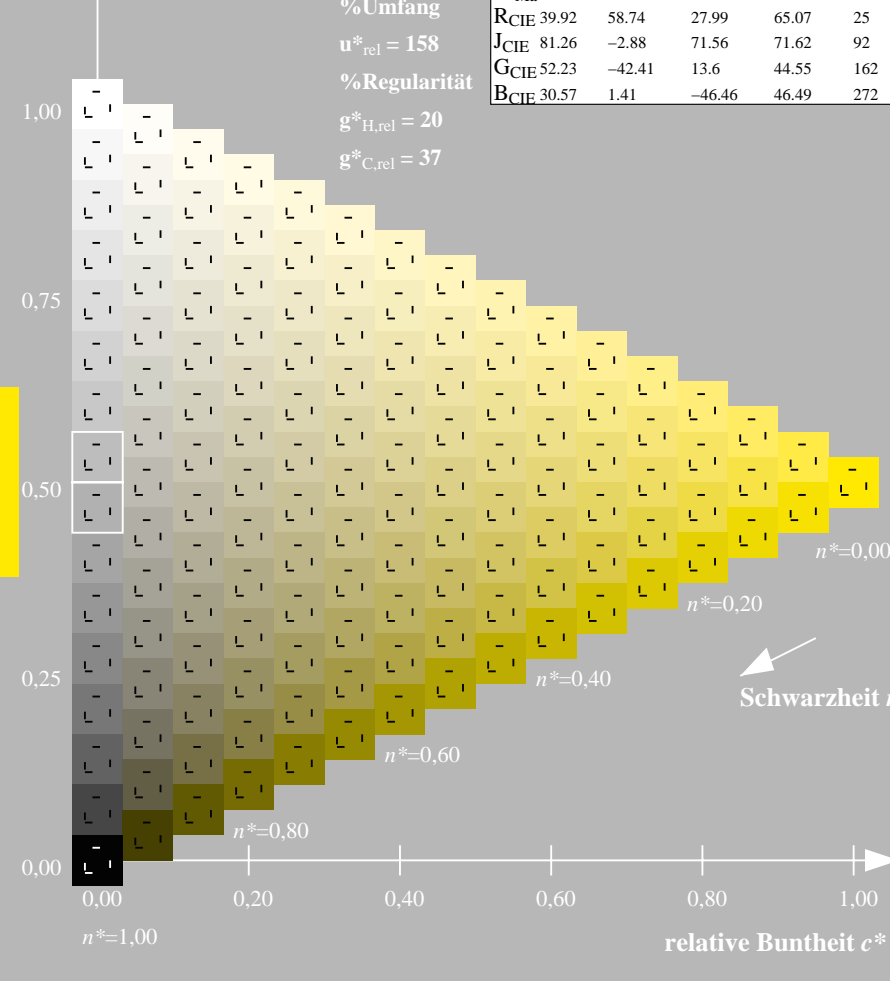
$g^*_{H,rel} = 20$

$g^*_{C,rel} = 37$

TLS00a; adaptierte CIELAB-Daten					
	$L^*=L^*_a$	$a^*_a$	$b^*_a$	$C^*_{ab,a}$	$h^*_{ab,a}$
O <sub>Ma</sub>	50.5	76.92	64.55	100.42	40
Y <sub>Ma</sub>	92.66	-20.69	90.75	93.08	103
L <sub>Ma</sub>	83.63	-82.75	79.9	115.04	136
C <sub>Ma</sub>	86.88	-46.16	-13.55	48.12	196
V <sub>Ma</sub>	30.39	76.06	-103.59	128.52	306
M <sub>Ma</sub>	57.3	94.35	-58.41	110.97	328
N <sub>Ma</sub>	0.01	0.0	0.0	0.0	0
W <sub>Ma</sub>	95.41	0.0	0.0	0.0	0
R <sub>CIE</sub>	39.92	58.74	27.99	65.07	25
J <sub>CIE</sub>	81.26	-2.88	71.56	71.62	92
G <sub>CIE</sub>	52.23	-42.41	13.6	44.55	162
B <sub>CIE</sub>	30.57	1.41	-46.46	46.49	272



OG75-7N-137-7: 5-stufige Reihen für konstanten CIELAB Buntton 92/360 = 0.256 (links)



OG75-7N-137-7: 16-stufige Reihen für konstanten CIELAB Buntton 92/360 = 0.256 (rechts)

OG75: Prüfvorlage 1 nach DIN 33872-4, Buntton J; 1MR, DH  
Gleichheit für zwei Farbdefinitionen

Eingabe:  $cmY0$ -Infeld,  $rgb$ -Umfeld<sub>de</sub>  
Ausgabe 137-7:  $g_P=0.47$ ;  $g_N=1.0$



Eingabe: Farbmetrisches Fernseh-Licht-System TLS00a

für Buntton  $h^* = lab^*h = 162/360 = 0.451$

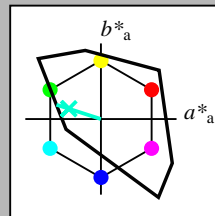
$lab^*tch$  und  $lab^*nch$

D65: Buntton G

LCH\*Ma: 86 62 162

olv\*Ma: 0.0 1.0 0.65

Dreiecks-Helligkeit  $t^*$



%Umfang

$u^*_{rel} = 158$

%Regularität

$g^*_{H,rel} = 20$

$g^*_{C,rel} = 37$

TLS00a; adaptierte CIELAB-Daten

	$L^*=L^*_a$	$a^*_a$	$b^*_a$	$C^*_{ab,a}$	$h^*_{ab,a}$
O <sub>Ma</sub>	50.5	76.92	64.55	100.42	40
Y <sub>Ma</sub>	92.66	-20.69	90.75	93.08	103
L <sub>Ma</sub>	83.63	-82.75	79.9	115.04	136
C <sub>Ma</sub>	86.88	-46.16	-13.55	48.12	196
V <sub>Ma</sub>	30.39	76.06	-103.59	128.52	306
M <sub>Ma</sub>	57.3	94.35	-58.41	110.97	328
N <sub>Ma</sub>	0.01	0.0	0.0	0.0	0
W <sub>Ma</sub>	95.41	0.0	0.0	0.0	0
R <sub>CIE</sub>	39.92	58.74	27.99	65.07	25
J <sub>CIE</sub>	81.26	-2.88	71.56	71.62	92
G <sub>CIE</sub>	52.23	-42.41	13.6	44.55	162
B <sub>CIE</sub>	30.57	1.41	-46.46	46.49	272

Ausgabe: Farbmetrisches Fernseh-Licht-System TLS00a

für Buntton  $h^* = lab^*h = 162/360 = 0.451$

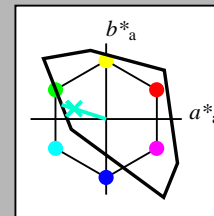
$lab^*tch$  und  $lab^*nch$

D65: Buntton G

LCH\*Ma: 86 62 162

olv\*Ma: 0.0 1.0 0.65

Dreiecks-Helligkeit  $t^*$



%Umfang

$u^*_{rel} = 158$

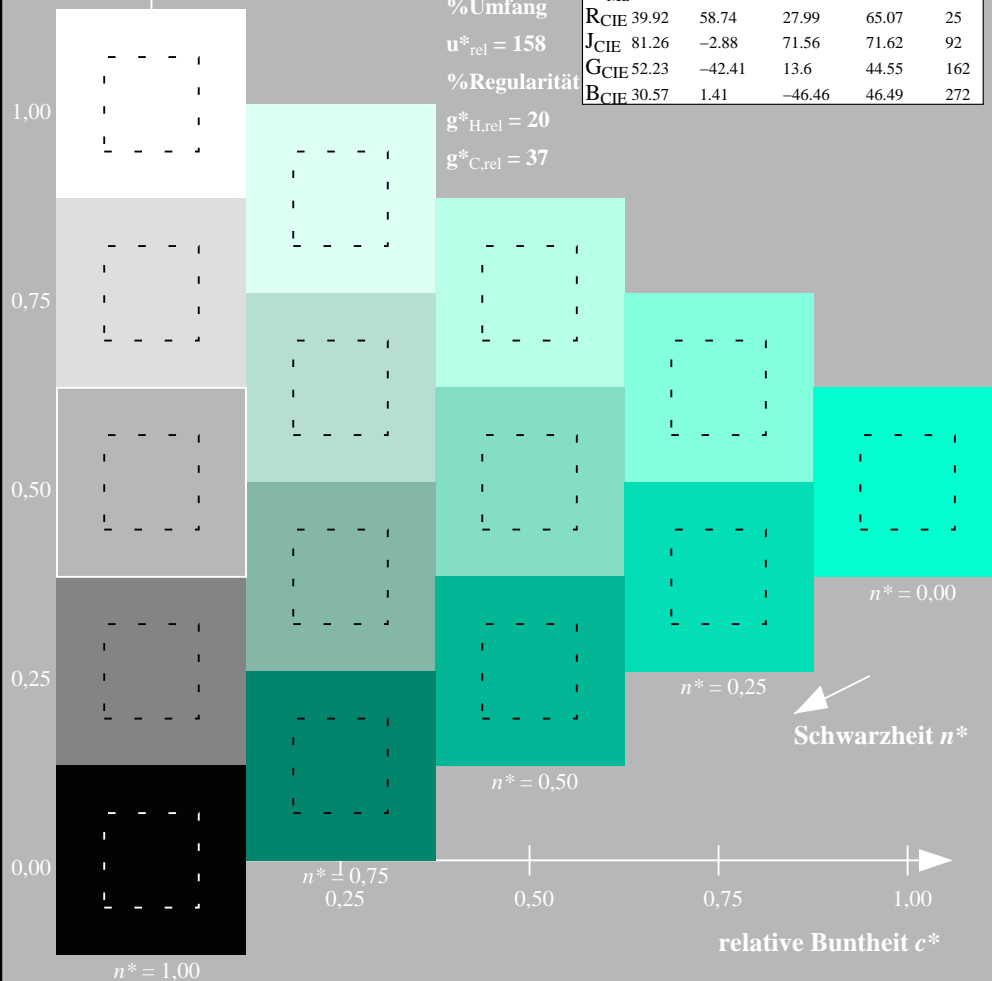
%Regularität

$g^*_{H,rel} = 20$

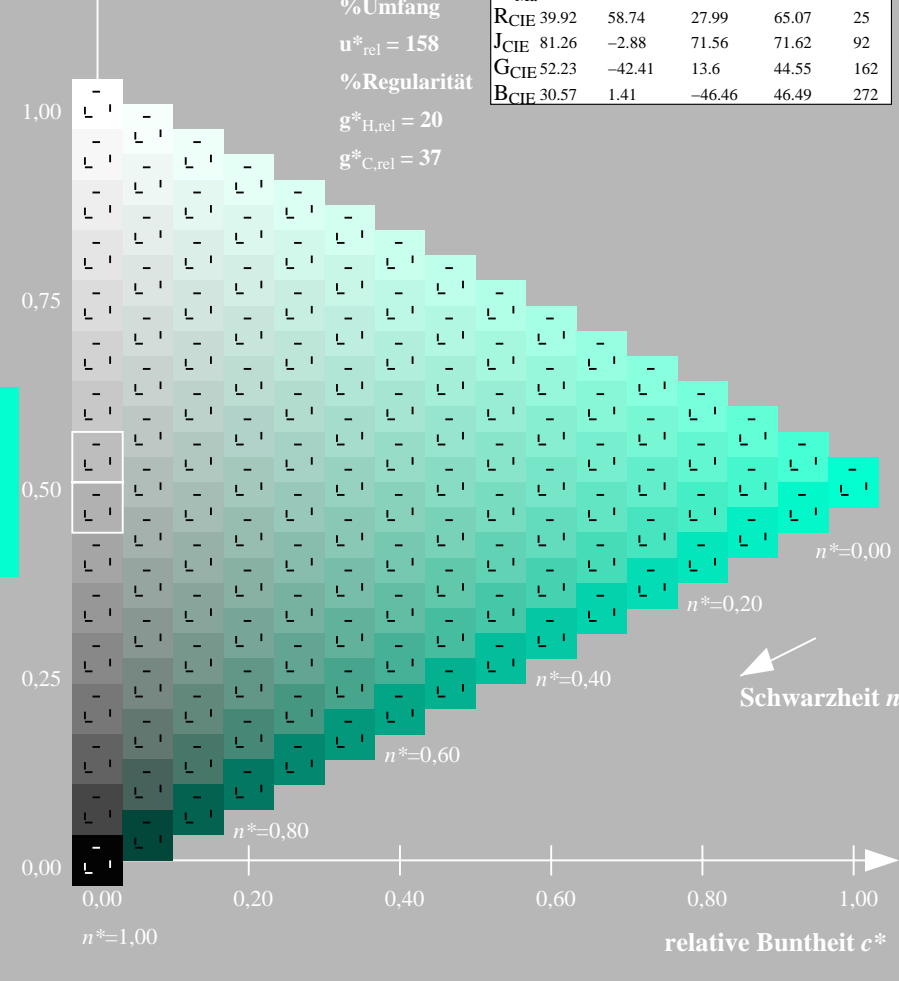
$g^*_{C,rel} = 37$

TLS00a; adaptierte CIELAB-Daten

	$L^*=L^*_a$	$a^*_a$	$b^*_a$	$C^*_{ab,a}$	$h^*_{ab,a}$
O <sub>Ma</sub>	50.5	76.92	64.55	100.42	40
Y <sub>Ma</sub>	92.66	-20.69	90.75	93.08	103
L <sub>Ma</sub>	83.63	-82.75	79.9	115.04	136
C <sub>Ma</sub>	86.88	-46.16	-13.55	48.12	196
V <sub>Ma</sub>	30.39	76.06	-103.59	128.52	306
M <sub>Ma</sub>	57.3	94.35	-58.41	110.97	328
N <sub>Ma</sub>	0.01	0.0	0.0	0.0	0
W <sub>Ma</sub>	95.41	0.0	0.0	0.0	0
R <sub>CIE</sub>	39.92	58.74	27.99	65.07	25
J <sub>CIE</sub>	81.26	-2.88	71.56	71.62	92
G <sub>CIE</sub>	52.23	-42.41	13.6	44.55	162
B <sub>CIE</sub>	30.57	1.41	-46.46	46.49	272



OG750-7N-137-8: 5-stufige Reihen für konstanten CIELAB Buntton 162/360 = 0.451 (links)



16-stufige Reihen für konstanten CIELAB Buntton 162/360 = 0.451 (rechts)

OG75: Prüfvorlage 1 nach DIN 33872-4, Buntton G; 1MR, DH Eingabe:  $cmy0$ -Infeld,  $rgb$ -Umfeld<sub>de</sub>  
Gleichheit für zwei Farbdefinitionen Ausgabe 137-8:  $g_P=0.47$ ;  $g_N=1.0$

94hnliche ISO-Prüfvorlagen: <http://www.ps.bam.de/24705T>, <http://www.ps.bam.de/9241>  
Technische Information: <http://www.ps.bam.de/33872> Version 2.1, io=1,1, CIELAB

TUB-Registrierung: 20110801-OG75/OG75L0NA.TXT /.PS TUB-Material: Code=rha4ta  
Anwendung für Ausgabe von Displays: Monitor- oder Datenprojektor-System

Eingabe: Farbmetrisches Fernseh-Licht-System TLS00a

für Buntton  $h^* = lab^*h = 272/360 = 0.755$

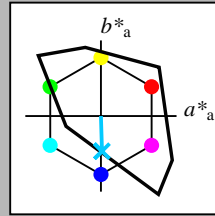
$lab^*tch$  und  $lab^*nch$

D65: Buntton B

LCH\*Ma: 65 49 272

olv\*Ma: 0.0 0.61 1.0

Dreiecks-Helligkeit  $t^*$



%Umfang

$u^*_{rel} = 158$

%Regularität

$g^*_{H,rel} = 20$

$g^*_{C,rel} = 37$

TLS00a; adaptierte CIELAB-Daten

	$L^*=L^*_a$	$a^*_a$	$b^*_a$	$C^*_{ab,a}$	$h^*_{ab,a}$
O <sub>Ma</sub>	50.5	76.92	64.55	100.42	40
Y <sub>Ma</sub>	92.66	-20.69	90.75	93.08	103
L <sub>Ma</sub>	83.63	-82.75	79.9	115.04	136
C <sub>Ma</sub>	86.88	-46.16	-13.55	48.12	196
V <sub>Ma</sub>	30.39	76.06	-103.59	128.52	306
M <sub>Ma</sub>	57.3	94.35	-58.41	110.97	328
N <sub>Ma</sub>	0.01	0.0	0.0	0.0	0
W <sub>Ma</sub>	95.41	0.0	0.0	0.0	0
R <sub>CIE</sub>	39.92	58.74	27.99	65.07	25
J <sub>CIE</sub>	81.26	-2.88	71.56	71.62	92
G <sub>CIE</sub>	52.23	-42.41	13.6	44.55	162
B <sub>CIE</sub>	30.57	1.41	-46.46	46.49	272

Ausgabe: Farbmetrisches Fernseh-Licht-System TLS00a

für Buntton  $h^* = lab^*h = 272/360 = 0.755$

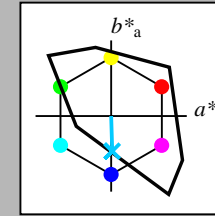
$lab^*tch$  und  $lab^*nch$

D65: Buntton B

LCH\*Ma: 65 49 272

olv\*Ma: 0.0 0.61 1.0

Dreiecks-Helligkeit  $t^*$



%Umfang

$u^*_{rel} = 158$

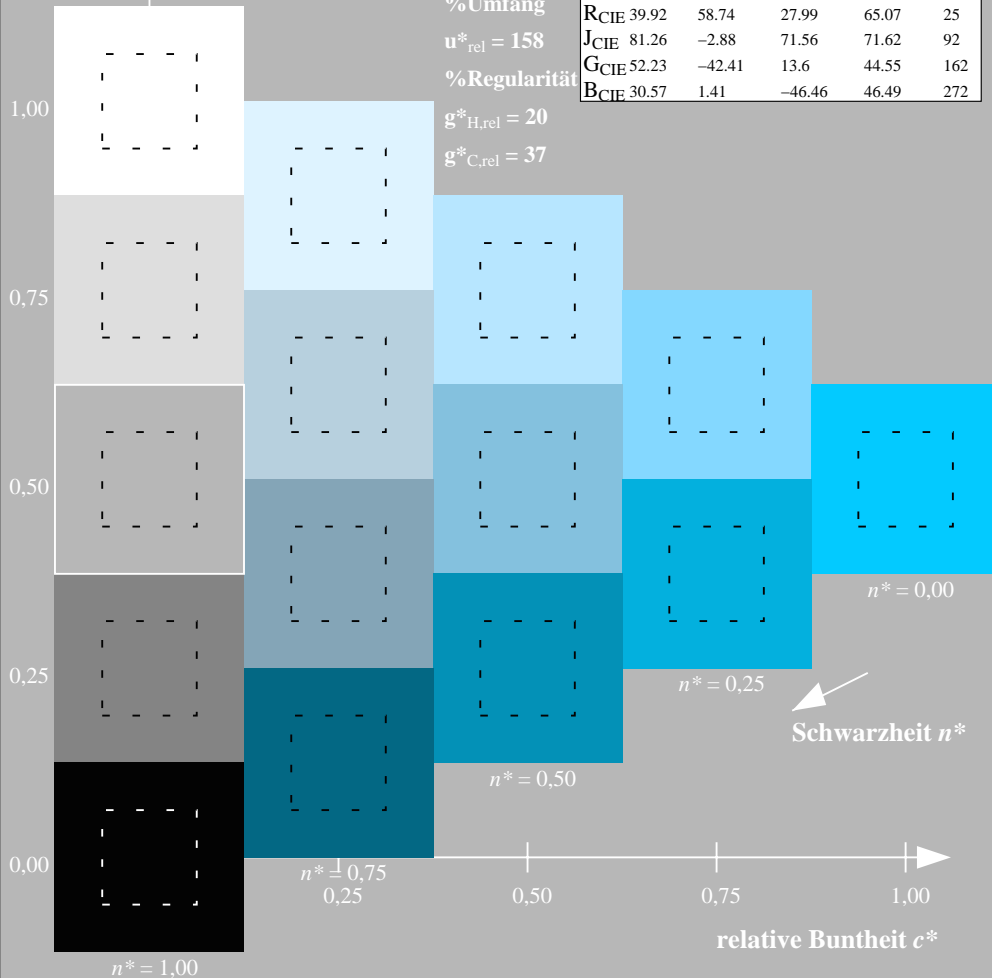
%Regularität

$g^*_{H,rel} = 20$

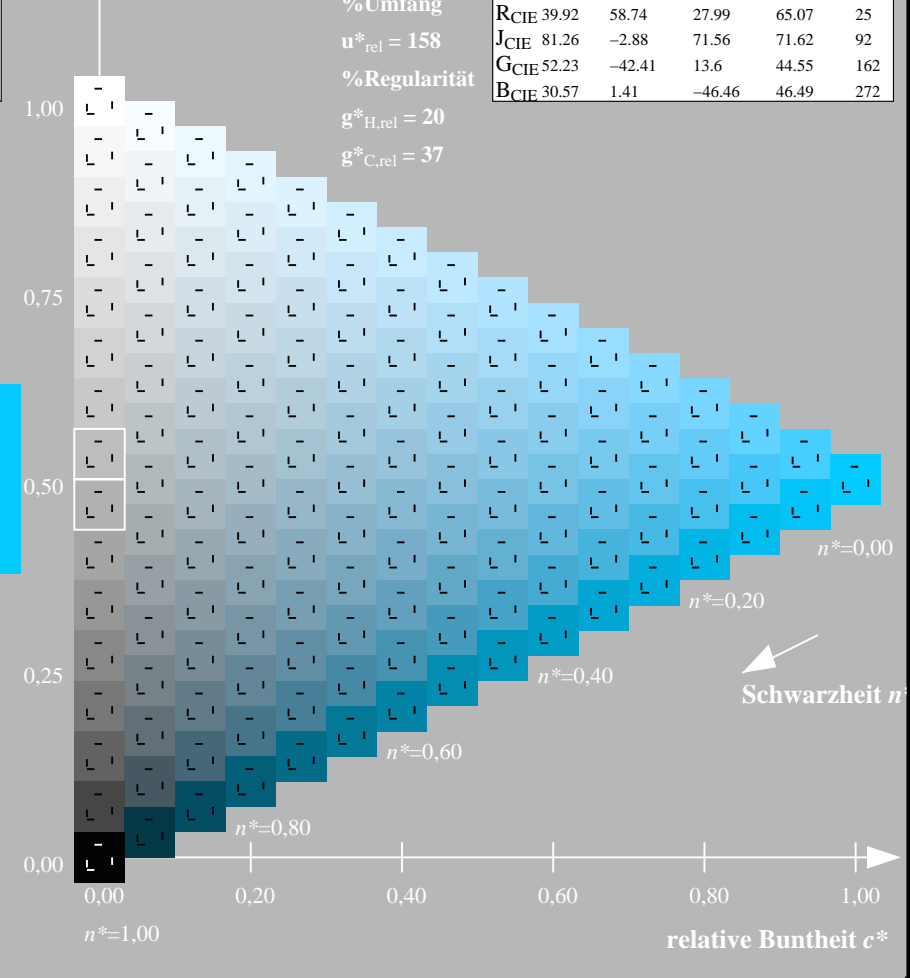
$g^*_{C,rel} = 37$

TLS00a; adaptierte CIELAB-Daten

	$L^*=L^*_a$	$a^*_a$	$b^*_a$	$C^*_{ab,a}$	$h^*_{ab,a}$
O <sub>Ma</sub>	50.5	76.92	64.55	100.42	40
Y <sub>Ma</sub>	92.66	-20.69	90.75	93.08	103
L <sub>Ma</sub>	83.63	-82.75	79.9	115.04	136
C <sub>Ma</sub>	86.88	-46.16	-13.55	48.12	196
V <sub>Ma</sub>	30.39	76.06	-103.59	128.52	306
M <sub>Ma</sub>	57.3	94.35	-58.41	110.97	328
N <sub>Ma</sub>	0.01	0.0	0.0	0.0	0
W <sub>Ma</sub>	95.41	0.0	0.0	0.0	0
R <sub>CIE</sub>	39.92	58.74	27.99	65.07	25
J <sub>CIE</sub>	81.26	-2.88	71.56	71.62	92
G <sub>CIE</sub>	52.23	-42.41	13.6	44.55	162
B <sub>CIE</sub>	30.57	1.41	-46.46	46.49	272



OG75-7N-137-9: 5-stufige Reihen für konstanten CIELAB Buntton 272/360 = 0.755 (links)

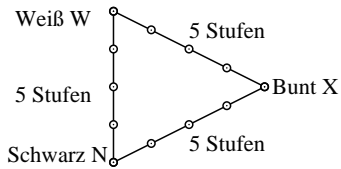


OG75-7N-137-9: 16-stufige Reihen für konstanten CIELAB Buntton 272/360 = 0.755 (rechts)

OG75: Prüfvorlage 1 nach DIN 33872-4, Buntton B; 1MR, DH Eingabe:  $cmY0$ -Infeld,  $rgb$ -Umfeld<sub>de</sub>  
Gleichheit für zwei Farbdefinitionen Ausgabe 137-9:  $g_P=0.47$ ;  $g_N=1.0$

### Gleichheit von 5-stufigen Farbreihen mit zwei Definitionen (Ja/Nein-Entscheidung)

Layoutbeispiel: drei 5-stufige Farbreihen



Es gibt drei Grundfarben auf jeder Seite:  
Schwarz N, Weiß W und Bunt X  
Zehn Seiten enthalten 10 Bunttonebenen  
X = OYLCVM und RJGB  
Jede Farbe ist definiert durch zwei verschiedene PS-Operatoren im In- und Umfeld

Alle Farben der drei Serien N-W, W-X and X-N sollten auf **allen** Seiten gleich sein  
Sind die In- und Umfeldfarben auf allen Seiten gleich? **unterstreiche: Ja/Nein**

Nur falls Nein:

Wieviel der 3x4=12 Stufen sind gleich?

- Seite 1: gleich sind von 12 Stufen: ..... Stufen von O = Orangerot  
Seite 2: gleich sind von 12 Stufen: ..... Stufen von Y = Gelb  
Seite 3: gleich sind von 12 Stufen: ..... Stufen von L = Laubgrün  
Seite 4: gleich sind von 12 Stufen: ..... Stufen von C = Cyanblau  
Seite 5: gleich sind von 12 Stufen: ..... Stufen von V = Violettblau  
Seite 6: gleich sind von 12 Stufen: ..... Stufen von M = Magentarot  
Seite 7: gleich sind von 12 Stufen: ..... Stufen von R = Elementarrot  
Seite 8: gleich sind von 12 Stufen: ..... Stufen von J = Elementargelb  
Seite 9: gleich sind von 12 Stufen: ..... Stufen von G = Elementargrün  
Seite 10: gleich sind von 12 Stufen: ..... Stufen von B = Elementarblau

Summe: Von gegebenen 3x4x10=120 Stufen sind ..... Stufen gleich

Teil 1

OG750-3N-137-10

### Dokumentation von Dateiformat, Hard- und Software für diese Prüfung:

PDF-Datei: <http://130.149.60.45/farbmetrik/OG75/OG75L0NP.PDF> **unterstreiche Ja/Nein**

PS-Datei: <http://130.149.60.45/farbmetrik/OG75/OG75L0NA.PS> **oder unterstreiche Ja/Nein**

#### benutztes Rechner-Betriebssystem:

nur eines von Windows/Mac/Unix/anderes und Version:.....

Die Beurteilung ist für die Geräteausgabe: **unterstreiche Monitor/Datenprojektor/Drucker**

Geräte-Modell, -Treiber und -Version:.....

Geräteausgabe mit PDF/PS-Datei: **unterstreiche PDF-/PS-Datei**

Für Geräteausgabe mit PDF-Datei OG75L0NP.PDF:

- entweder PDF-Dateitransfer "download, copy" nach PDF-Gerät.....  
oder mit Rechnersystem-Interpretation durch "Display-PDF":.....  
oder mit Software, z. B. Adobe-Reader/-Acrobat und Version:.....  
oder mit Software, z. B. Ghostscript und Version:.....

Für Geräteausgabe mit PS-Datei OG75L0NA.PS:

- entweder PS-Dateitransfer "download, copy" nach PS-Gerät.....  
oder mit Rechnersystem-Interpretation durch "Display-PS":.....  
oder mit Software, z. B. Ghostscript und Version:.....  
oder mit Software, z. B. Mac-Yap und Version:.....

Spezielle Anmerkungen:

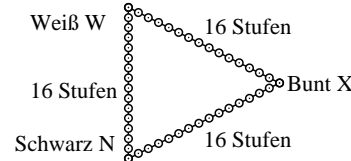
.....  
.....  
.....

Teil 3

OG750-7N-137-10

### Gleichheit von 16-stufigen Farbreihen mit zwei Definitionen (Ja/Nein-Entscheidung)

Layoutbeispiel: drei 16-stufige Farbreihen



Es gibt drei Grundfarben auf jeder Seite:  
Schwarz N, Weiß W und Bunt X  
Zehn Seiten enthalten 10 Bunttonebenen  
X = OYLCVM und RJGB  
Jede Farbe ist definiert durch zwei verschiedene PS-Operatoren im In- und Umfeld

Alle Farben der drei Serien N-W, W-X and X-N sollten auf **allen** Seiten gleich sein  
Sind die In- und Umfeldfarben auf allen Seiten gleich? **unterstreiche: Ja/Nein**

Nur falls Nein:

Wieviel der 3x15=45 Stufen sind gleich?

- Seite 1: gleich sind von 45 Stufen: ..... Stufen von O = Orangerot  
Seite 2: gleich sind von 45 Stufen: ..... Stufen von Y = Gelb  
Seite 3: gleich sind von 45 Stufen: ..... Stufen von L = Laubgrün  
Seite 4: gleich sind von 45 Stufen: ..... Stufen von C = Cyanblau  
Seite 5: gleich sind von 45 Stufen: ..... Stufen von V = Violettblau  
Seite 6: gleich sind von 45 Stufen: ..... Stufen von M = Magentarot  
Seite 7: gleich sind von 45 Stufen: ..... Stufen von R = Elementarrot  
Seite 8: gleich sind von 45 Stufen: ..... Stufen von J = Elementargelb  
Seite 9: gleich sind von 45 Stufen: ..... Stufen von G = Elementargrün  
Seite 10: gleich sind von 45 Stufen: ..... Stufen von B = Elementarblau

Summe: Von gegebenen 3x15x10=450 Stufen sind ..... Stufen gleich

Teil 2

OG751-3N-137-10

### Dokumentation der Beurteiler-Farbseigenschaften für diese Prüfung:

Der Beurteiler hat **normales** Farbsehen nach einer Prüfung:  
entweder nach DIN 6160:1996 mit Anomaloskop nach Nagel  
oder mit Farbpunkt-Prüftafeln nach Ishihara  
oder mit, bitte nennen:.....

**unterstreiche Ja/Nein**  
**unterstreiche Ja/unbekannt**  
**unterstreiche Ja/unbekannt**  
**unterstreiche Ja/unbekannt**

### Für visuelle Bewertung der Display(Monitor, Daten-Projektor)-Ausgabe

Büro-Arbeitsplatz-Beleuchtung ist Tageslicht (bedeckter/Nordhimmel)

**unterstreiche Ja/Nein**

PDF-Datei: <http://130.149.60.45/farbmetrik/OG75/OG75F1P2.PDF>

**unterstreiche Ja/Nein**

PS-Datei: <http://130.149.60.45/farbmetrik/OG75/OG75F1P2.PS>

**unterstreiche Ja/Nein**

Bild A7-137-2: **Kontastbereich:** (>F:0) (F:0) (E:0) (D:0) (C:0) (A:0) (9:0) (7:0) (5:0) (3:0) (<3:0)

**unterstreiche Bereich**

vergleiche Normdruckausgabe nach ISO/IEC 15775 mit Bereich F:0

Anmerkung: Bei Tageslichtbürobeleuchtung ist der Kontrastbereich oft:

am Display zwischen: >F:0 und E:0 (Monitor), D:0 und 3:0 (Datenprojektor)

### Nur für optionale farbmetrische Kennzeichnung mit PDF/PS-Dateiausgabe

PDF-Datei: <http://130.149.60.45/farbmetrik/OG75/OG75F1P2.PDF>

Bild A7-137-2

**unterstreiche Ja/Nein**

PS-Datei: <http://130.149.60.45/farbmetrik/OG75/OG75F1P2.PS>

Bild A7-137-2

**oder unterstreiche Ja/Nein**

### Farbmessung und Kennzeichnung für:

CIE-Normlichtart D65, CIE-2-Grad-Beobachter, CIE-45/0-Geometrie

**unterstreiche Ja/Nein**

Wenn Nein, bitte andere Parameter nennen: .....

### Farbmetrische Kennzeichnung mit PS-Datei für Farben der Spalten A bis T

Ersatz der CIELAB-Daten in Datei [www.ps.bam.de/Dg17/10L/L17g00NP.PS](http://www.ps.bam.de/Dg17/10L/L17g00NP.PS) und Transfer

der PS-Datei L17g00NP.PS in PDF-Datei L17g00NP.PDF

**unterstreiche Ja/Nein**

Wenn Nein, bitte andere Methode beschreiben: .....

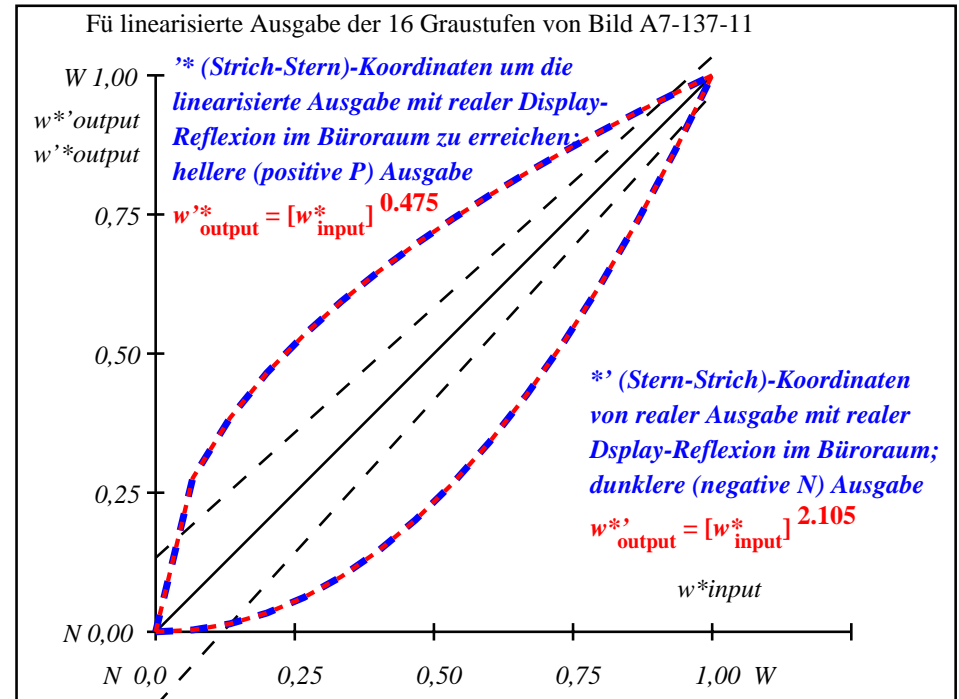
Teil 4

OG751-7N-137-10

OG75: Vordruck A für Prüfvorlage 1 nach DIN 33872-4; 1MR, DH Ausgabe: *cmy0-Infeld, rgb-Umfeld*  
Gleichheit 2 Farbdefinitionen (Ja/Nein-Entscheidung) Ausgabe 137-10:  $g_p=0.47$ ;  $g_N=1.0$

i	LAB*ref	l*out	LAB*out	LAB*out/c-ref	ΔE*	Start-Ausgabe S1
1	69.7 0.0 0.0	0.0 69.7 0.0	0.0 0.0 0.0	0.0 0.0 0.0	0.01	Kennzeichnung nach
2	71.41 0.0 0.0	0.28 76.8 0.0	0.0 0.0 0.0	5.39 0.0 0.0	5.39	ISO/IEC 15775 Anhang G
3	73.13 0.0 0.0	0.38 79.57 0.0	0.0 0.0 0.0	6.45 0.0 0.0	6.45	und DIN 33866-1 Anhang G
4	74.84 0.0 0.0	0.47 81.67 0.0	0.0 0.0 0.0	6.83 0.0 0.0	6.83	
5	76.55 0.0 0.0	0.53 83.42 0.0	0.0 0.0 0.0	6.87 0.0 0.0	6.87	
6	78.27 0.0 0.0	0.59 84.96 0.0	0.0 0.0 0.0	6.69 0.0 0.0	6.69	
7	79.98 0.0 0.0	0.65 86.34 0.0	0.0 0.0 0.0	6.35 0.0 0.0	6.35	
8	81.7 0.0 0.0	0.7 87.6 0.0	0.0 0.0 0.0	5.9 0.0 0.0	5.9	
9	83.41 0.0 0.0	0.74 88.77 0.0	0.0 0.0 0.0	5.36 0.0 0.0	5.36	
10	85.12 0.0 0.0	0.78 89.87 0.0	0.0 0.0 0.0	4.75 0.0 0.0	4.75	
11	86.84 0.0 0.0	0.82 90.91 0.0	0.0 0.0 0.0	4.07 0.0 0.0	4.07	
12	88.55 0.0 0.0	0.86 91.89 0.0	0.0 0.0 0.0	3.33 0.0 0.0	3.33	
13	90.27 0.0 0.0	0.9 92.82 0.0	0.0 0.0 0.0	2.56 0.0 0.0	2.56	
14	91.98 0.0 0.0	0.93 93.72 0.0	0.0 0.0 0.0	1.74 0.0 0.0	1.74	
15	93.7 0.0 0.0	0.97 94.58 0.0	0.0 0.0 0.0	0.89 0.0 0.0	0.89	Mittlerer Helligkeitsabstand (16 Stufen)
16	95.41 0.0 0.0	1.0 95.41 0.0	0.0 0.0 0.0	0.0 0.0 0.0	0.01	ΔE*CIELAB = 4.2
17	69.7 0.0 0.0	0.0 69.7 0.0	0.0 0.0 0.0	0.0 0.0 0.0	0.01	
18	76.13 0.0 0.0	0.52 83.01 0.0	0.0 0.0 0.0	6.88 0.0 0.0	6.88	
19	82.55 0.0 0.0	0.72 88.2 0.0	0.0 0.0 0.0	5.64 0.0 0.0	5.64	
20	88.98 0.0 0.0	0.87 92.13 0.0	0.0 0.0 0.0	3.14 0.0 0.0	3.14	Mittlerer Helligkeitsabstand (5 Stufen)
21	95.41 0.0 0.0	1.0 95.41 0.0	0.0 0.0 0.0	0.0 0.0 0.0	0.01	ΔL*CIELAB = 3.1
Mittlerer Farbwiedergabe-Index:					R* <sub>ab,m</sub> = 82	

OG750-3N-137-11: File: Measure unknown; Device: Device unknown; Date: Date unknown



OG751-3N-137-11: File: Measure unknown; Device: Device unknown; Date: Date unknown

$L^*/Y_{\text{intended}}$ (absolut)	69.7/40.3	71.4/42.8	73.1/45.4	74.8/48.0	76.6/50.8	78.3/53.7	80.0/56.6	81.7/59.7	83.4/62.9	85.1/66.3	86.8/69.7	88.6/73.2	90.3/76.9	92.0/80.7	93.7/84.6	95.4/88.6
$w^* w^* w^*$ setrgb gp=0.48																
Nr. und Hex-Code	00;F	01;E	02;D	03;C	04;B	05;A	06;9	07;8	08;7	09;6	10;5	11;4	12;3	13;2	14;1	15;0
$w^* = l^*$ CIELAB, r (relativ)																
$w^*_{\text{intended}}$	0.000	0.067	0.133	0.200	0.267	0.333	0.400	0.467	0.533	0.600	0.667	0.733	0.800	0.867	0.933	1.000
$w^*_{\text{out}}$	0.0	0.277	0.384	0.466	0.534	0.593	0.647	0.697	0.742	0.785	0.825	0.863	0.899	0.934	0.968	1.0

OG750-7N, Bild A7-137-11: 16 visuell gleichabständige  $L^*$ -Graustufen; PS-Operator:  $w^* w^* w^* \text{setrgbcolor}$

OG75: Ein-Ausgabe-Beziehung nach ISO 9241-306; 1MR, DH Eingabe:  $\text{cmy0-Infeld}$ ,  $\text{rgb-Umfeld}_d$   
Gesehener Y-Kontrast  $Y_W:Y_N=88,9:40$ ;  $Y_N$ -Bereich 30 to <60 Ausgabe 137-11:  $g_P=0.47$ ;  $g_N=1.0$